

Bug foi encontrado: “O botão do nome do produto não é atualizado correto (remove na página de detalhes do produto)”

1. Descrição:

- Ao remover um produto do carrinho na página de detalhes do produto, o botão muda de "REMOVE" para "ADD TO CART" corretamente nesta página. No entanto, ao voltar para a página principal (com a lista de produtos), o botão do mesmo produto permanece como "REMOVE".

2. Passo-a-Passo:

1. Navegar na página de login.
2. Preencher no campo do 'Username' (standard_user).
3. Preencher no campo do 'Password' (secret_sauce).
4. Clicar no botão de 'LOGIN'.
5. Na página principal, escolhe um produto 'Sauce Labs Bike Light' e clica no botão 'ADD TO CART'
6. Clicar mesmo o produto para acessar a página de detalhes.
7. Na página de detalhes, clicar no botão 'REMOVE'.
8. Clicar no botão 'BACK' e voltar na página principal.
9. Verificar o estado no botão do produto selecionado.

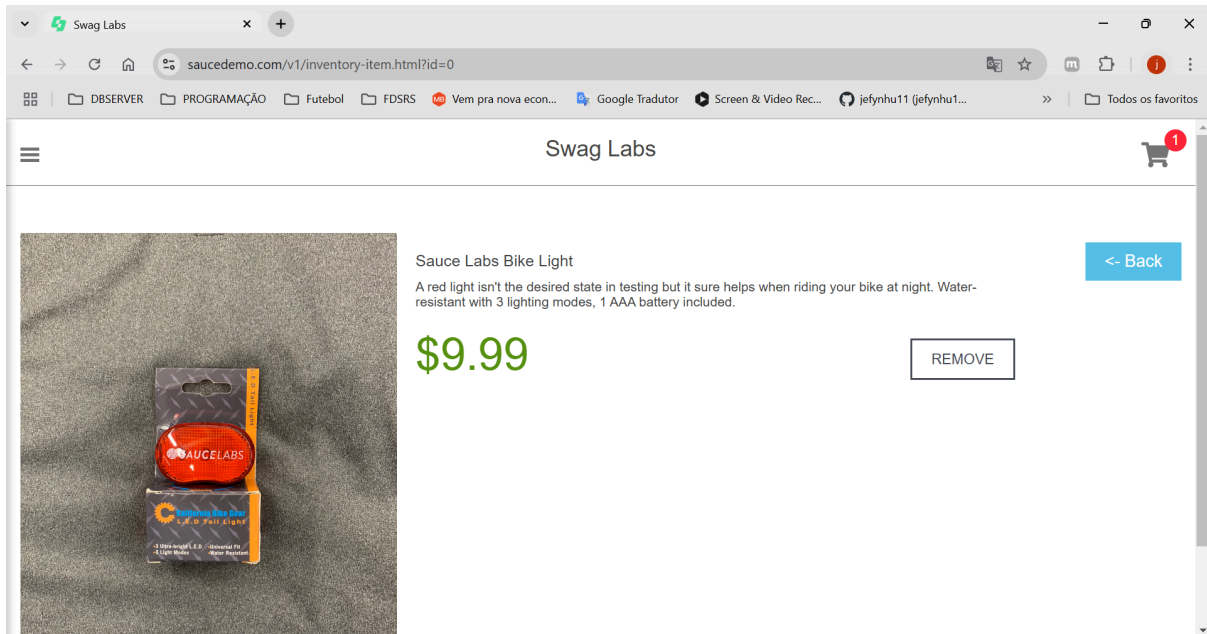
Resultado esperado: Na página principal, o botão do produto 'Sauce Labs Bike Light' deve ser 'ADD TO CART'.

Resultado atual: Na página principal, o botão do produto 'Sauce Labs Bike Light' permanece 'REMOVE'.

3. Evidências:

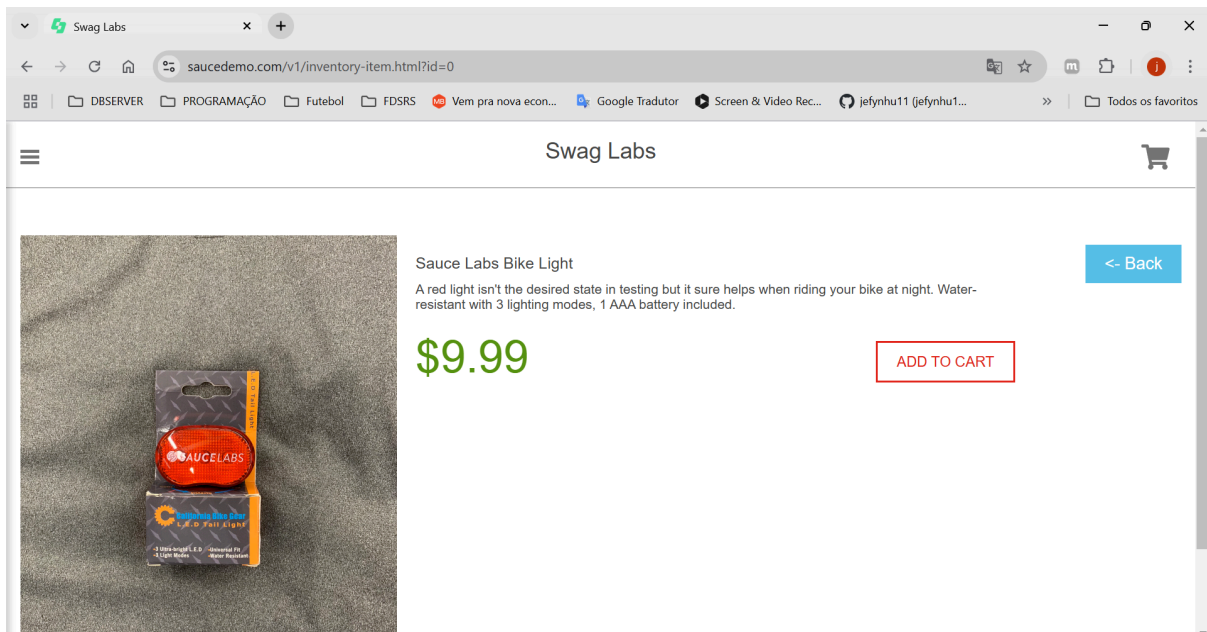
1. Antes de remover o produto na página de detalhes:

O botão é exibido como “REMOVE”



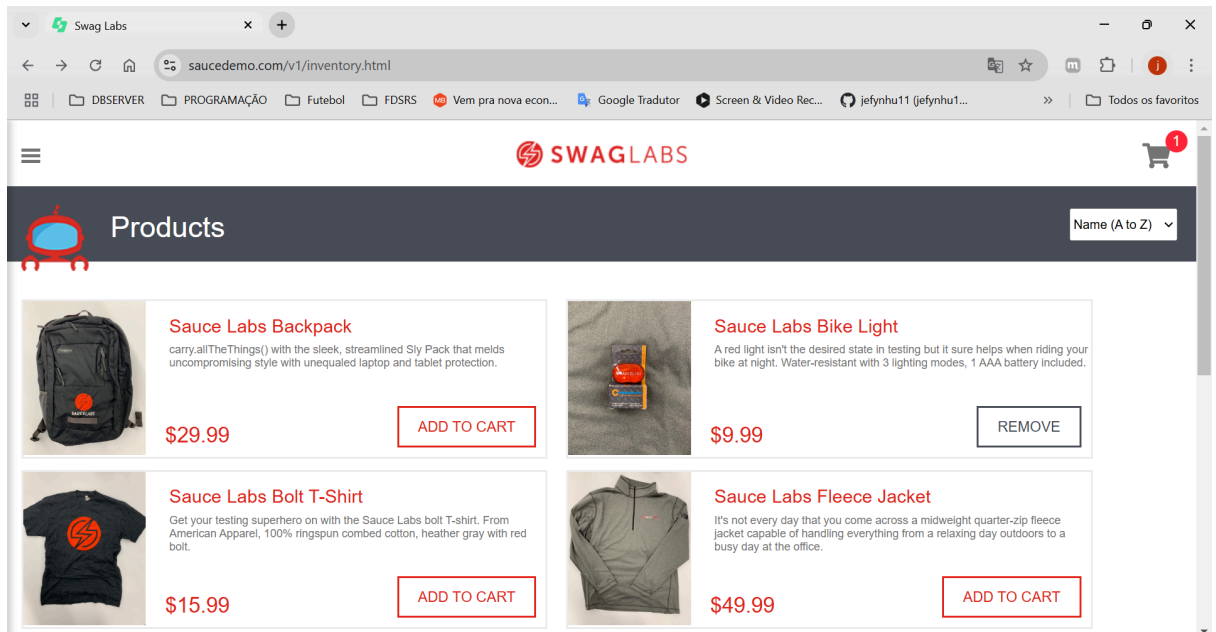
2. Após remover o produto na página de detalhes:

O botão muda para “ADD TO CART”



3. Ao retornar a página principal:

O botão do produto “Sauce Labs Bike Light” ainda aparece como “REMOVE”



4. Prioridade e severidade:

Prioridade: Média - O botão muda de estado incorretamente.

Severidade: Leve - Incorreto o nome do botão.

5. Sistema:

- **Ambiente de teste:**

Sistema Operacional: Windows 11 Pro

Navegador: Google Chrome 131.0

Resolução: 1920x1080