

# Dashboard Analisis Kinerja Bisnis Kimia Farma 2020-2023



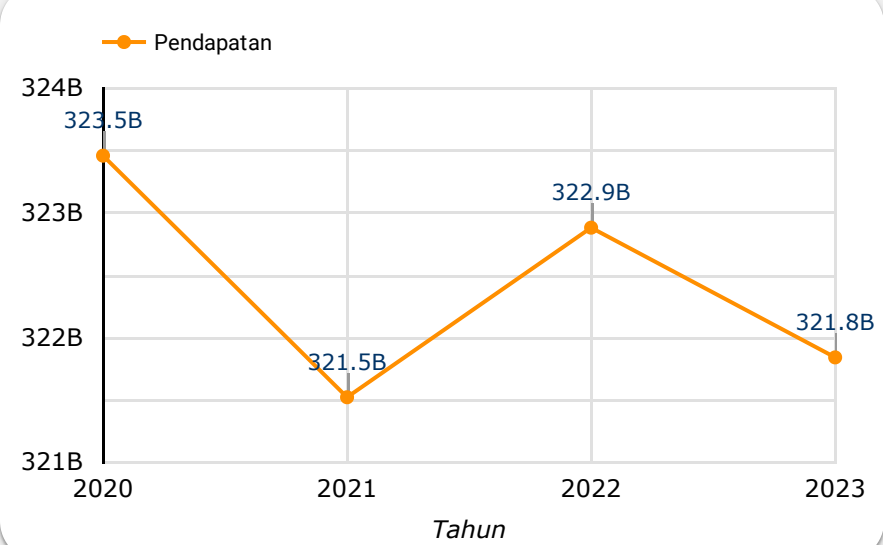
Provinsi

Kota

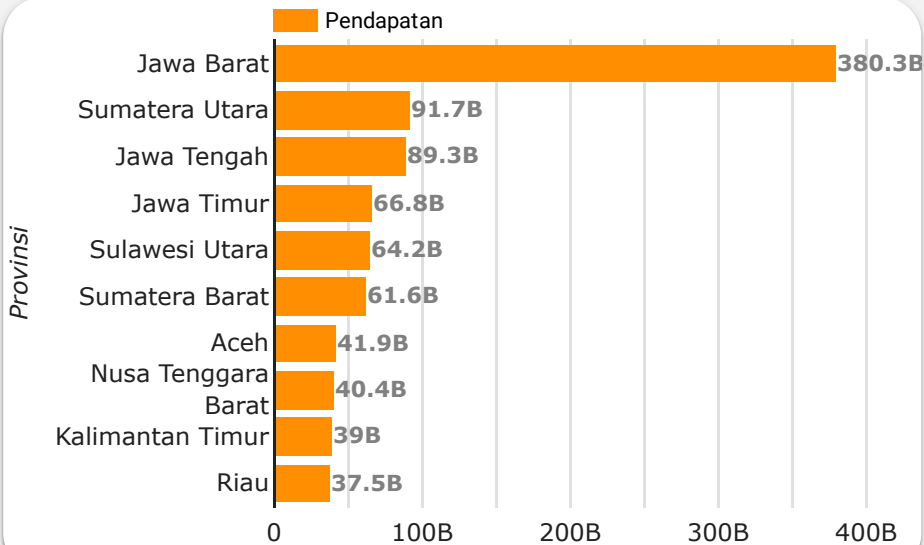
Cabang

Select date range

Perbandingan Pendapatan Tahunan Kimia Farma



Top 10 Cabang Provinsi dengan Pendapatan Tertinggi



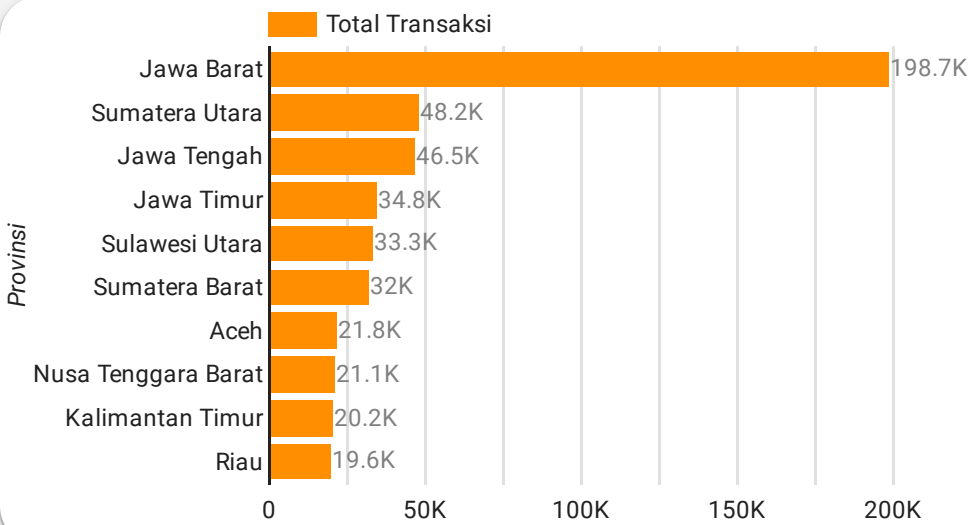
## Overview

Total Pendapatan  
1.3T

Total Profit  
366.3B

Total Transaksi  
672.5K

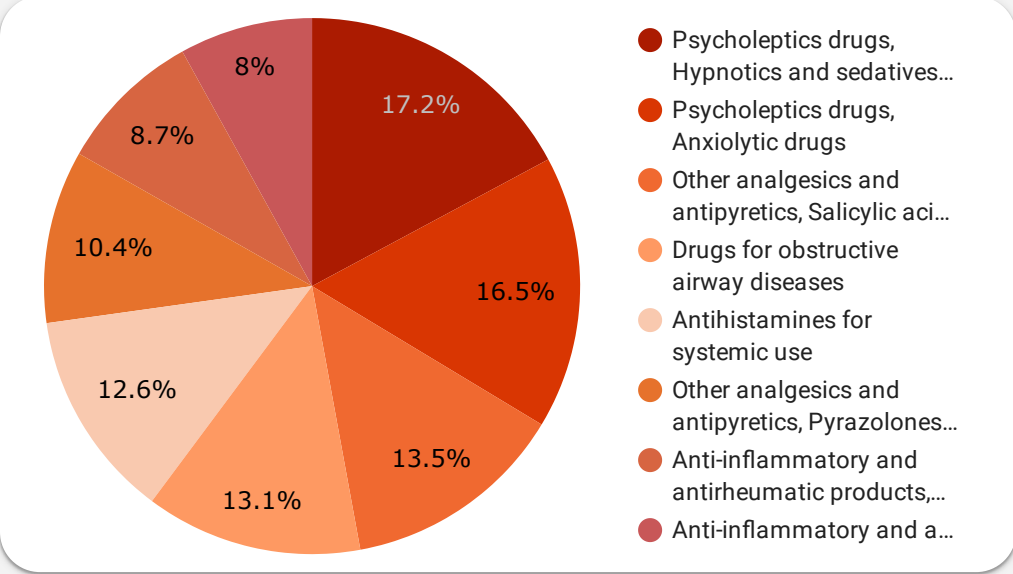
Top 10 Cabang Provinsi dengan Total Transaksi Tertinggi



Top 5 Cabang dengan Rating Cabang Tertinggi namun Rating Transaksi Terendah

Nama Cabang			Provinsi	Kota	Rating Cabang ①	Rating Transaksi ②
1.	Kimia Farma - Klinik-Aptek-Laboratorium		Sumatera Utara	Pematangsiantar	4.84	3.99
2.	Kimia Farma - Klinik & Apotek		Jambi	Jambi	4.78	4.01
3.	Kimia Farma - Apotek		Papua Barat	Sorong	4.73	3.99
4.	Kimia Farma - Klinik-Aptek-Laboratorium		Kepulauan Riau	Batam	4.72	4
5.	Kimia Farma - Klinik-Aptek-Laboratorium		Jawa Tengah	Cilacap	4.72	4

Kontribusi Persentase Produk terhadap Total Penjualan Bersih



Total Profit Masing-masing Provinsi di Indonesia

