

IDG3009

Informasjonsarkitektur

Designmanual

Fredrik Forsberg, Jenny Ngo Luong,
Asma Abdarrahman Al-Sahli & Mia Helén Tomren

Innhold

01 Logo

02 Layout

Layout desktop

Layout mobil

03 Farger

Gradient

Bakgrunn

04 Typografi

05 Ikoner

06 Grafiske elementer

Logo

01

Logo

Vi ønsket å redesigne den eksisterende logoen til Vardal Turnforening fordi den var utdatert og vanskelig å lese på avstand. Den nye logoen har en tydeligere og sterkere form, noe som gjør den lettere å lese på små flater. Vi designet først en variant med flere detaljer, men valgte å gå bort fra denne på grunn av dårlig lesbarhet. Logoen vi endte opp med har derfor en enkel 'V' i midten av 'skjoldet' for å sikre tydelig lesbarhet på alle flater.

Hovedsakelig skal logoen benytte seg av to farger: Kalk og Vardal blå. Mer informasjon om disse fargene finner du under 'Farger' i designmanualen.

Vi har valgt å inkludere den mer detaljerte logoen, i tilfelle Vardal Turnforening ønsker å benytte seg av den.



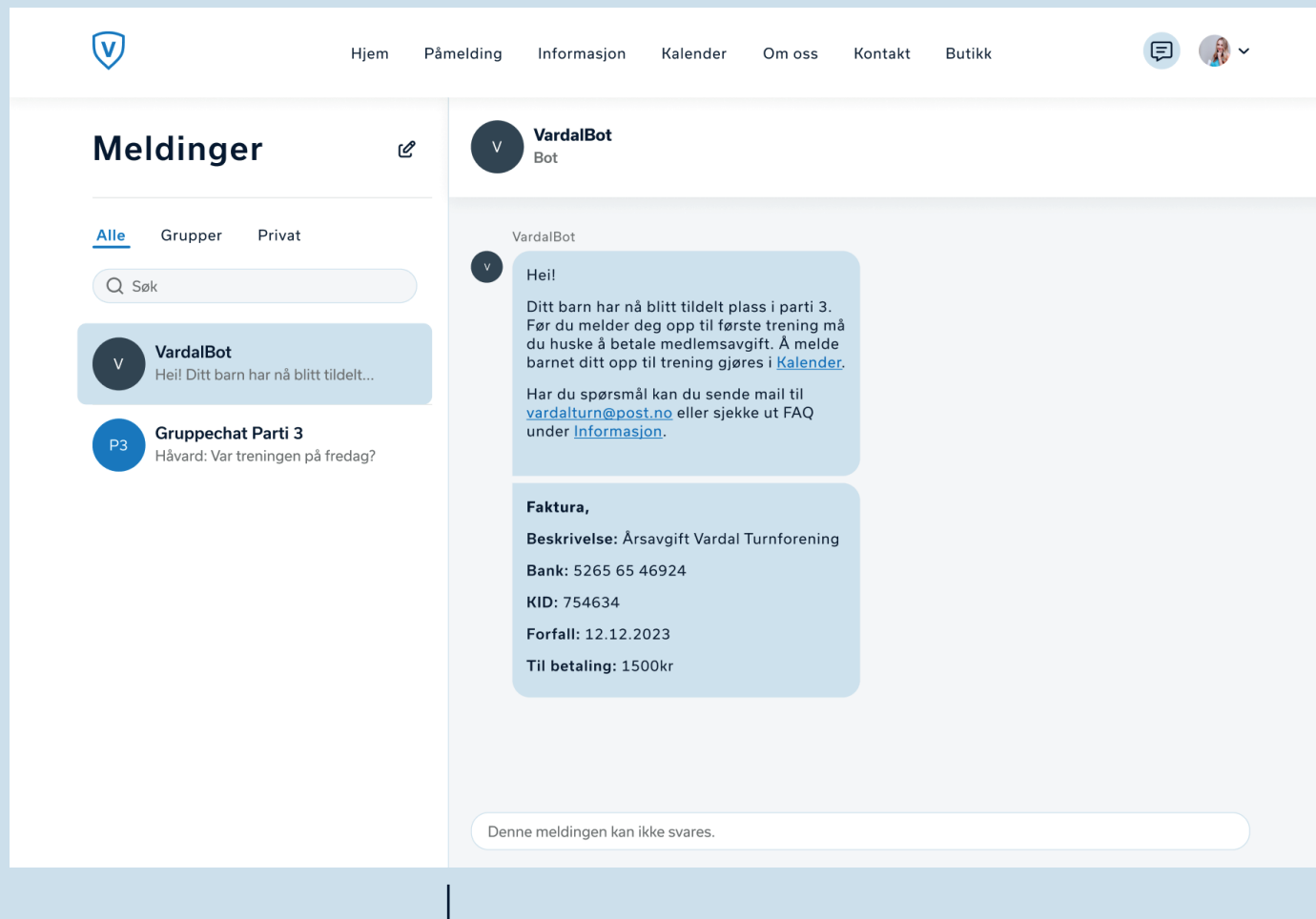
Layout

02

Layout desktop

Høyde: 106px
Bredde: justeres etter nettleser.

Høyde: 876px
Bredde: 504px



Layouten på desktopen er ganske lik på hver side. Vi har en navigasjonsbar øverst med viktige knapper, samt logoen, en meldingsfunksjon og profil.

Høyde: 876px
Bredde: 1008px

[Hjem](#)[Påmelding](#)[Informasjon](#)[Kalender](#)[Om oss](#)[Kontakt](#)[Butikk](#)

Kalender

< November 2023 >



Uke	Man	Tir	Ons	Tor	Fre	Lør	Søn
44	29	30	31	1	2	3	4
45	5	6	7	8	9 Parti 3 17:00-18:00 Ikke påmeldt	10	11
46	12	13	14 Parti 3 17:00-18:00 Ikke påmeldt	15	16	17	18
47	19	20	21	22	23 Parti 3 17:00-18:00 Ikke påmeldt	24	25
48	26	27	28 Parti 3 17:00-18:00 Ikke påmeldt	29	30	1	2

Informasjon:

Fredag 9. november

Trening for parti 3.

Tidspunkt:

17:00 - 18:00

Husk oppmøte 5 minutter før treningen.

Påmeldte:

12

Lokasjon:

Campus arena Gjøvik

Trenere:

Sølvi Antonsen - hovedtrener

Mathias Evensen - hjelpetrener

Meld på

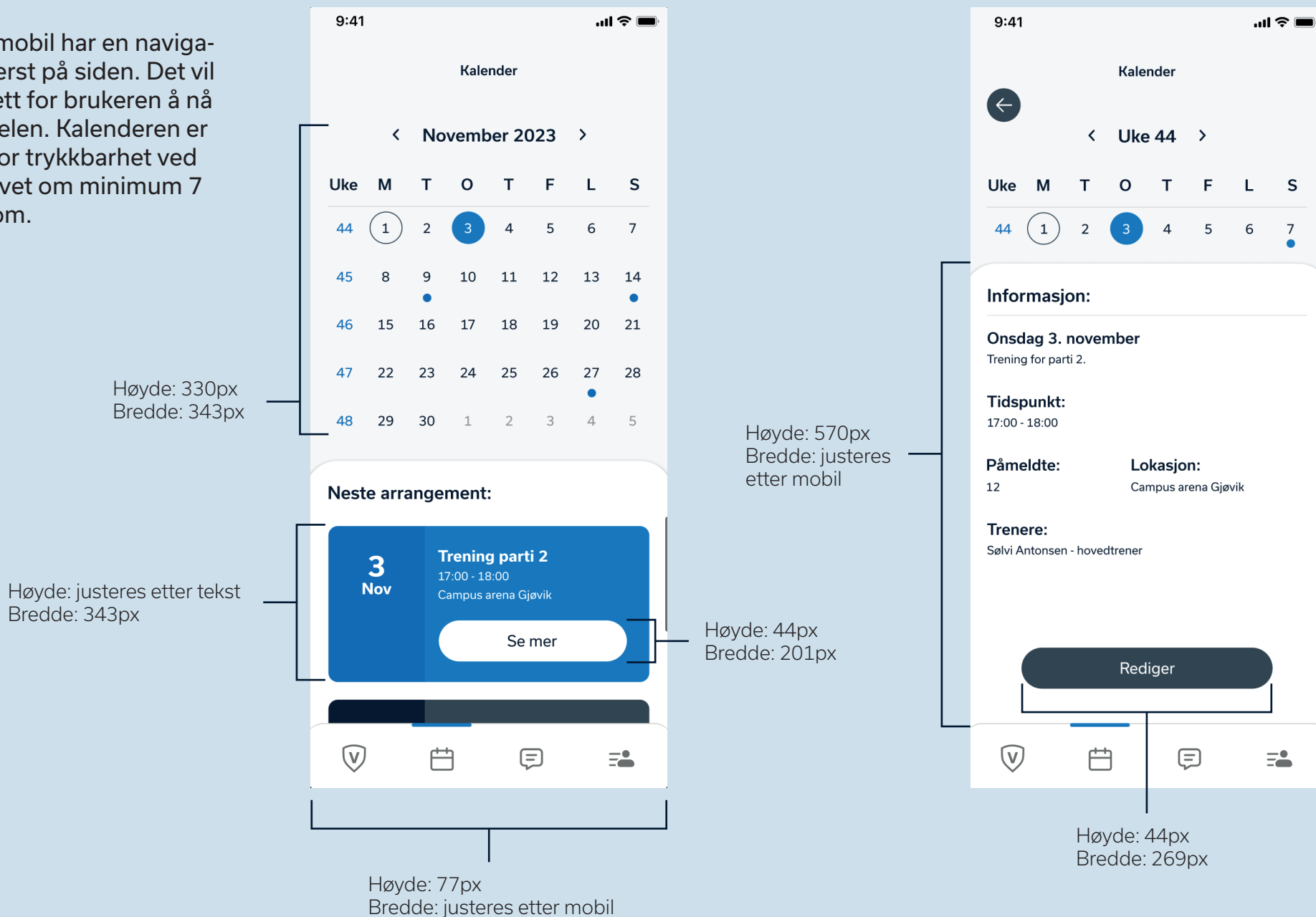
Høyde: 120px
Bredde: 120px

Høyde: 635px
Bredde: 967px

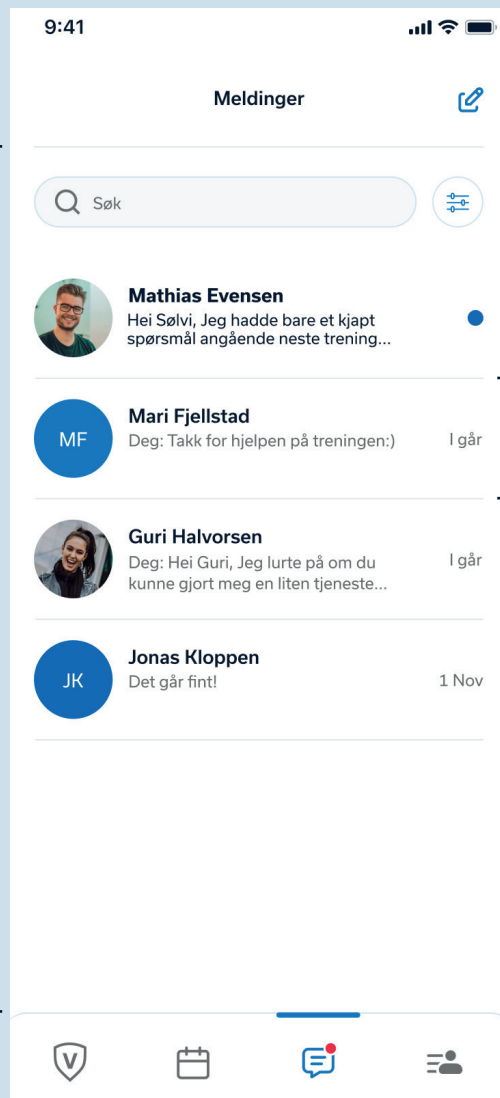
Høyde: 876px
Bredde: 413px

Layout mobil

Layouten på mobil har en navigasjonsbar nederst på siden. Det vil derfor være lett for brukeren å nå til med tommelen. Kalenderen er optimalisert for trykkbarhet ved å oppfylle kravet om minimum 7 mm mellomrom.



Høyde: 661px
Bredde: justeres
etter mobil



Høyde: 92px
Bredde: 342px



Høyde: justeres
etter tekst
Bredde: 228px

Høyde: justeres
etter tekst
Bredde: 265px

Farger

03

Farger

Vi har hentet inspirasjon fra det eksisterende fargepalettet Vardal bruker. Dette er hovedsakelig for å ivareta relasjonen klubben har med fargen blå. Vi har bygd ut fargepaletten etter behov og testet fargene i henhold til WCAG-standard. De lyse fargene (Kalk, Perlegrå og Isblå) er godkjent med svart og Nattehimmel som kontrast. Resten av fargene er godkjent med hvitt som kontrast.

Isblå

#dae7f2

RGB: 218, 231, 242

CMYK: 19, 5, 4, 0

LAB: 91, -3, -7

Perlegrå

#f7f8fa

RGB: 247, 248, 250

CMYK: 3, 2, 2, 0

LAB: 98, -1, -2

Kalk

#ffffff

RGB: 255, 255, 255

CMYK: 0, 0, 0, 0

LAB: 100, 0, 0

Turnmatte

#0064B7

RGB: 0, 100, 183

CMYK: 94, 62, 0, 0

LAB: 41, -1, -57

Vardal Blå

#0078d2

RGB: 0, 120, 210

CMYK: 86, 49, 0, 0

LAB: 48, -4, -60

Nattehimmel

#152031

RGB: 21, 32, 49

CMYK: 90, 78, 52, 62

LAB: 12, -1, -15

Stormgrå

#374654

RGB: 55, 70, 84

CMYK: 82, 64, 48, 35

LAB: 29, -5, -12

Metall

#737373

RGB: 115, 115, 115

CMYK: 56, 47, 47, 13

LAB: 48, 0, 0

Dette er et eksempel på tekst som er WCAG AA godkjent.



Dette er et eksempel på tekst som er WCAG AA godkjent.



Dette er et eksempel på tekst som er WCAG AA godkjent.



Dette er et eksempel på tekst som er WCAG AA godkjent.



Dette er et eksempel på tekst som er WCAG AA godkjent.



Dette er et eksempel på tekst som er WCAG AA godkjent.



Dette er et eksempel på tekst som er WCAG AA godkjent.



Dette er et eksempel på tekst som er WCAG AA godkjent.



Dette er et eksempel på tekst som ikke er WCAG AA godkjent.



Dette er et eksempel på tekst som ikke er WCAG AA godkjent.



Dette er et eksempel på tekst som ikke er WCAG AA godkjent.



Dette er et eksempel på tekst som ikke er WCAG AA godkjent.



Gradient

Vi valgte å lage en gradient for å få mer spill i bakgrunnen. Fargene som er brukt er Nattehimmel og Vardal Blå. Gradienten kan være vertikal og horisontal, men det er den vertikale gradienten vi har valgt å bruke.

Nattehimmel

#152031

RGB: 21, 32, 49

CMYK: 90, 78, 52, 62

LAB: 12, -1, -15

Vardal Blå

#0078d2

RGB: 0, 120, 210

CMYK: 86, 49, 0, 0

LAB: 48, -4, -60

Bakgrunn

Vi har valgt å bruke fargene Perlegrå og Kalk som hovedfarger for bakgrunnen. Dette vil skape en liten kontrast, slik at det blir mer spill i bakgrunnen. I tillegg blir de brukt for å skape dimensjon, noe som man kan se på kalenderen i appen. Her er bakgrunnen Perlegrå, mens boksen med informasjon om de neste treningene har Kalk-fargen. Det kan derfor se ut som om denne boksen ligger foran kalenderen.

Gradienten er hovedsakelig brukt på hjemmesiden, både i app og på desktop.

Nattehimmel

#152031

RGB: 21, 32, 49

CMYK: 90, 78, 52, 62

LAB: 12, -1, -15

Vardal Blå

#0078d2

RGB: 0, 120, 210

CMYK: 86, 49, 0, 0

LAB: 48, -4, -60

Perlegrå

#f7f8fa

RGB: 247, 248, 250

CMYK: 3, 2, 2, 0

LAB: 98, -1, -2

Kalk

#ffffff

RGB: 255, 255, 255

CMYK: 0, 0, 0, 0

LAB: 100, 0, 0

Typografi

04

Typografi

Skriften vi har valgt å bruke heter Usual. Den høye x-høyden gir skriften mye luft, noe som gjør den lettere å lese, selv på små flater. Usual er en sterk skrift med mange tykkelser, noe som gjør den allsidig og lettere å bruke. Vi har brukt regular, medium og bold i designet for å skape et typografisk hierarki. På den neste siden kan man se de ulike nivåene vi har brukt både i app og på desktop.

Aa

Usual - Regular

Aa

Usual - Medium

Aa

Usual - Bold

App

18px Bold	Overskrift 1
18px Medium	Overskrift 2
16px Bold	Overskrift 3
16px Medium	Overskrift 4
14px Bold	Overskrift 5
14px Medium	Overskrift 6
14px Regular	Overskrift 7
12px Regular	Brødtekst

Desktop

62px Bold	Overskrift 1
62px Regular	Overskrift 2
36px Medium	Overskrift 3
25px Medium	Overskrift 4
20px Medium	Overskrift 5
20px Regular	Overskrift 6
18px Bold	Overskrift 7
18px Medium	Overskrift 8
16px Bold	Overskrift 9
16px Medium	Overskrift 10
16px Regular	Brødtekst

Ikoner

05

Ikoner

Ikonene vi har designet er inspirert av en plugin fra Figma. Vi valgte å designe dem slik at de passer bedre sammen med skriften og resten av designet. Ikonene har en tykk strektykkelse for å gjøre dem tydelige og lesbare på små flater. For at de skal passe sammen med skriften, valgte vi å beholde dem som en outline, noe som gir dem mer luft. Hjørnene er avrundet der det passer, for å beholde den runde og myke identiteten resten av designet vårt har.



Grafiske elementer

06

Grafiske elementer

Bølgen er brukt for å skape kontrast mellom det mørke og det lyse, hovedsakelig på hjemmesiden. Den kan også gi assosiasjoner til vann, noe som passer fint sammen med Vardal og Gjøvik på grunn av Mjøsa.

Damen som henger i ringen er et grafisk element vi har valgt å bruke for å skape kontrast og liv i bakgrunnen på hjemmesiden.

