



Entendimento do Negócio – Mesários

Nomes: Ana Cristina Schmidt e Jeniffer Borges

2024

Questão de pesquisa

- Identificar as características dos mesários nas eleições de prefeitos e vereadores de 2024 nas cidades de Porto Alegre e Belém.



Etapa de seleção dos dados



1º: Filtro nas bases selecionar Porto Alegre e Belém na base de dados.

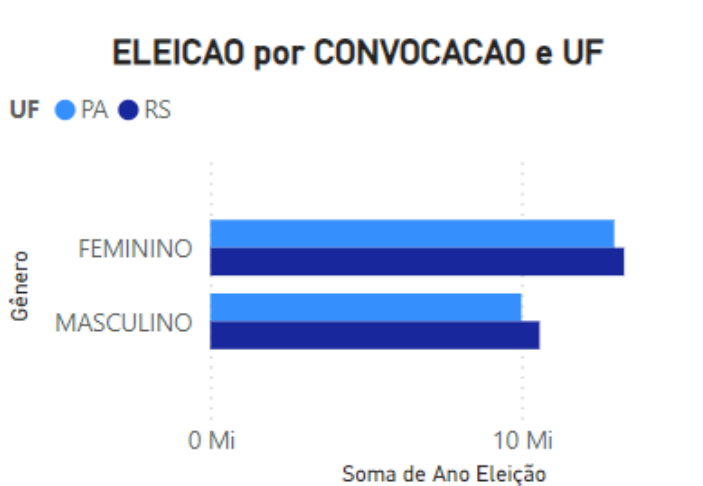
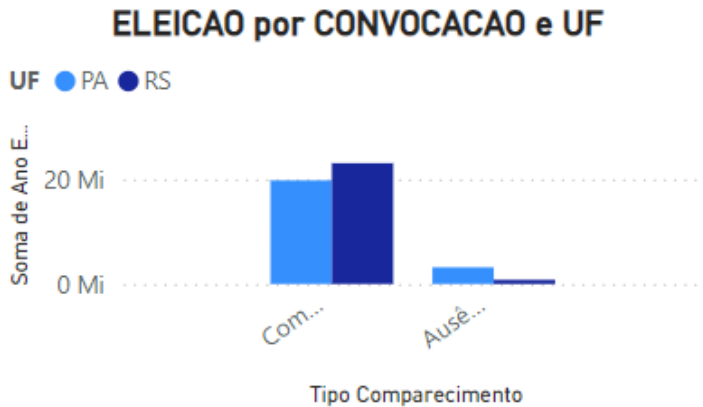
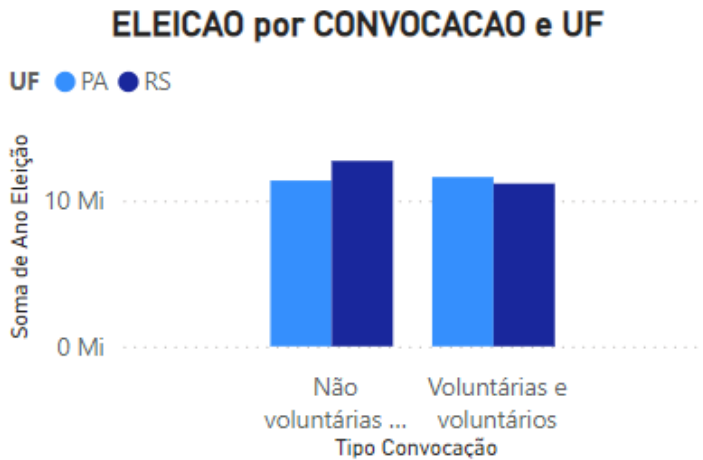
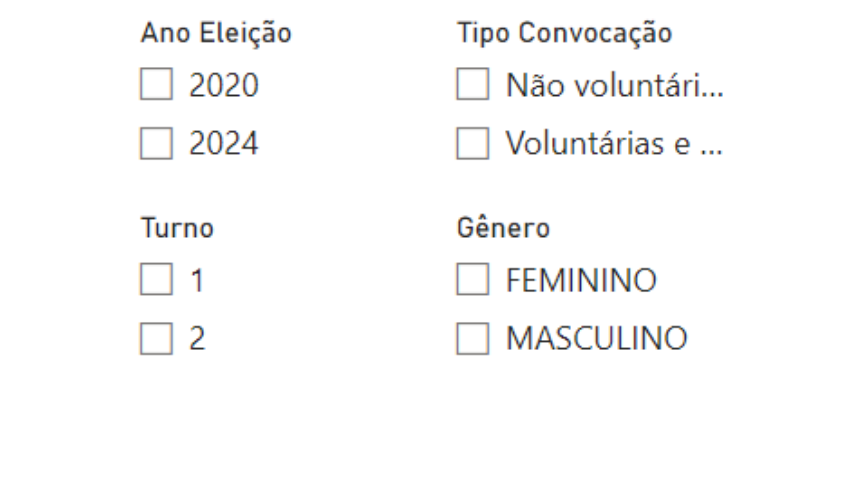
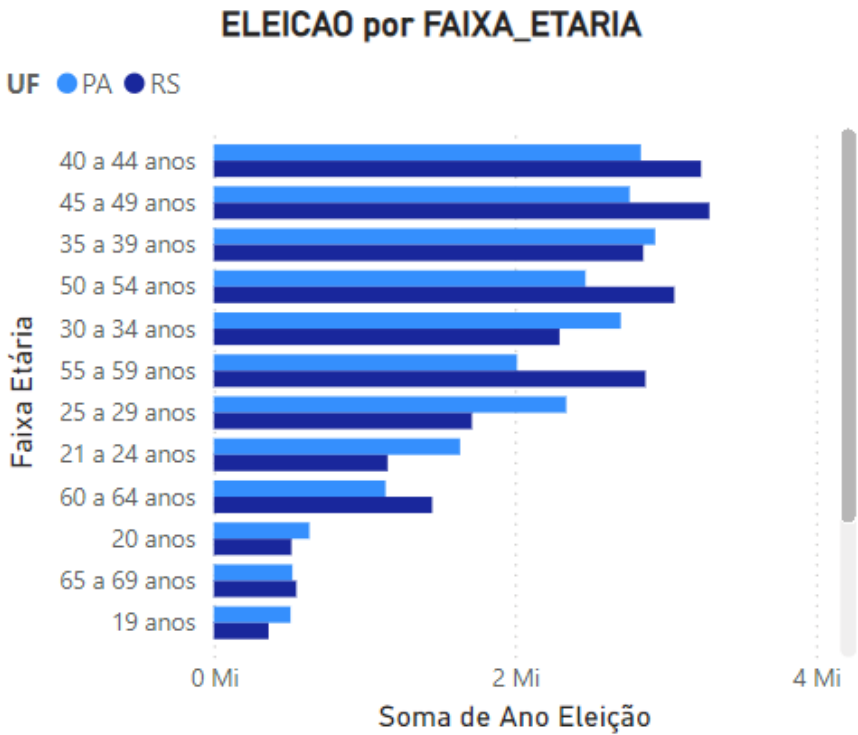
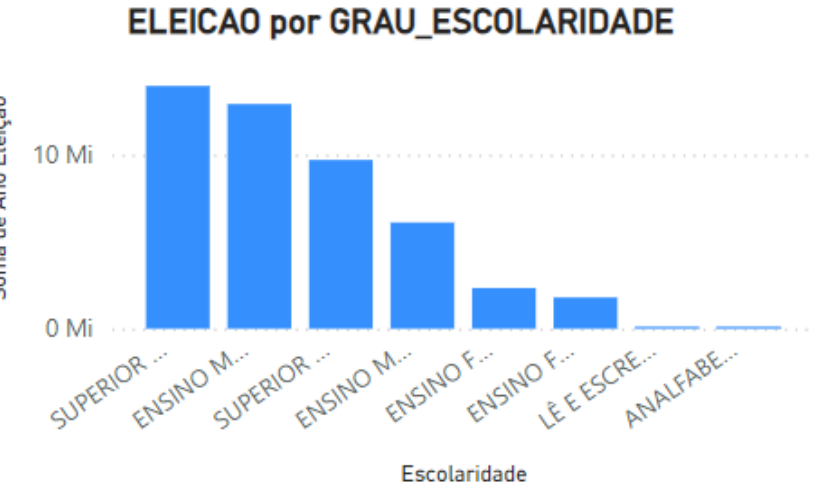
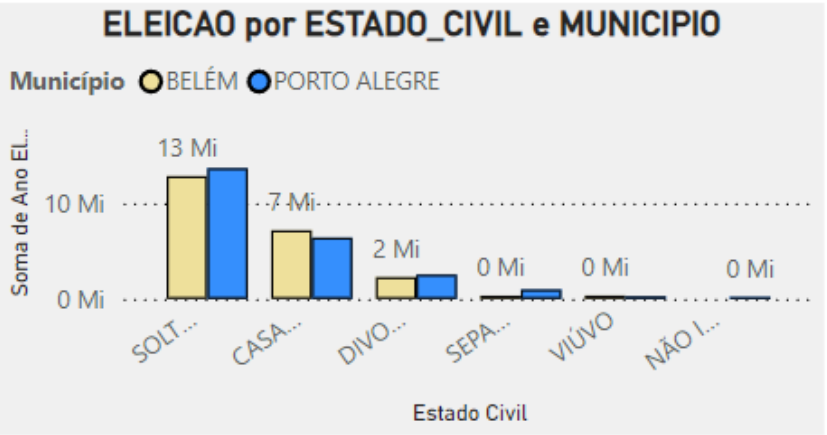


2º: Análise das possíveis perguntas a serem feitas



3º: Criação do dashboard no Power BI

ELEIÇÃO 2020/2024			
Turno	Contagem de Quantidade Mesários	Ano Eleição	
1	5828	2020	
2	5491	2020	
1	6123	2024	
2	5729	2024	
Total		23171	





Entendimentos:

- Faixa Etária:

Porto Alegre tem uma proporção maior de mesários na faixa de 45 a 49 anos.

Belém apresenta uma concentração maior entre 35 a 39 anos.

- Escolaridade:

Em Belém, uma maior proporção dos mesários têm Ensino Superior Completo (31,5%) comparado a Porto Alegre (28,1%).

Porto Alegre tem uma porcentagem ligeiramente maior de mesários com Ensino Fundamental Completo.

- Tipo de Convocação:

Em Porto Alegre, o percentual de mesários não voluntários é maior (53,2%) em comparação com Belém, onde voluntários são a maioria (50,5%).



Entendimentos:

- Gênero:

Ambos os municípios têm uma distribuição similar entre gêneros, com uma leve predominância de mesárias do gênero feminino (aproximadamente 56%).

- Estado Civil:

A maioria dos mesários é solteira em ambos os locais (cerca de 57%).

- Comparecimento:

A taxa de comparecimento dos mesários é próxima entre as cidades, sem uma discrepância significativa.