

Actividad 1: Diseño
Curso: Ingeniería Web
Estudiante: Jenny Andrea Izquierdo Vélez
Grupo: PREPROF2202PC-TDS0126
Docente: José Luis Aguilar
06-11-2022

Restaurants App

La Institución Universitaria Digital de Antioquía es contratada para realizar un directorio web de restaurantes.

Para crear un restaurante es necesario guardar la siguiente información:

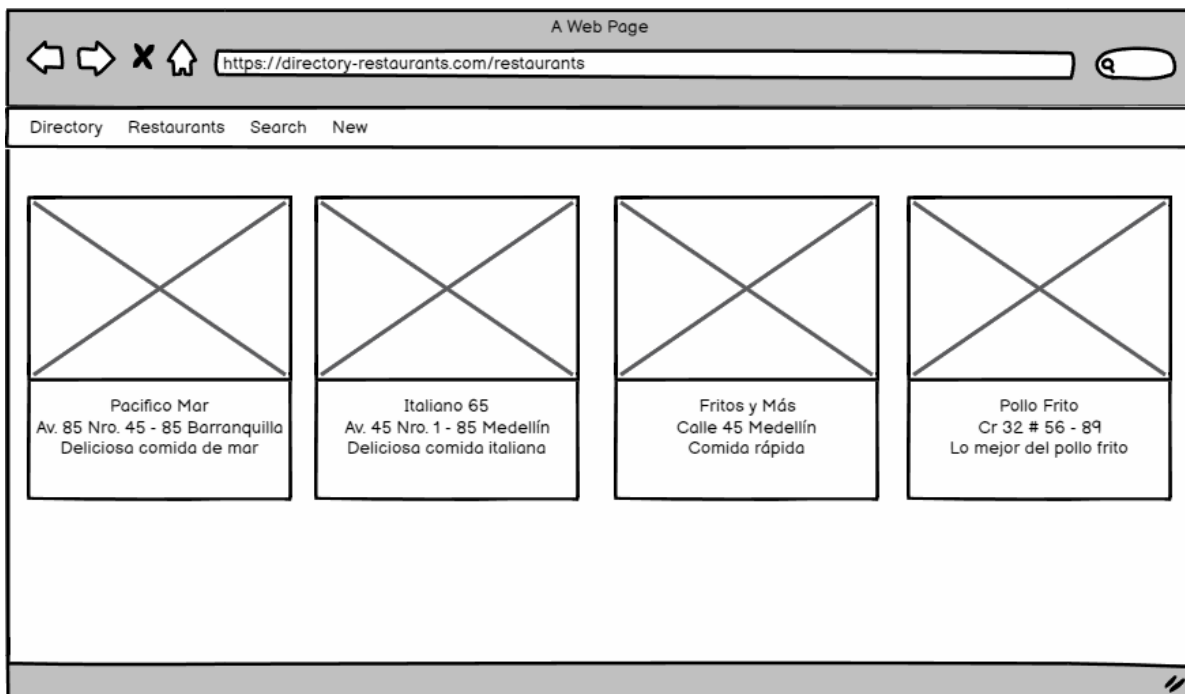
- ✓ Nombre
- ✓ Descripción
- ✓ Dirección
- ✓ Imagen

El directorio web debe contar con mínimo tres páginas:

- ✓ Inicio: aquí se listarán todos los restaurantes.
- ✓ Búsqueda de restaurantes: permitirá buscar un restaurante por el nombre.
- ✓ Nuevo restaurante: tendrá la información requerida para crear un nuevo restaurante.

En las siguientes imágenes se presenta el mockups de la aplicación, el cual servirá como base para desarrollar el directorio web:

Página de inicio



Nota: los datos mostrados para esta página, debe ser fijos.

Página de búsqueda de restaurantes

A Web Page

https://directory-restaurants.com/search

Directory Restaurants Search New

Escribe un texto

Italian

Buscar

Italiano 65
Av. 45 Nro. 1 - 85 Medellín
Deliciosa comida italiana

The screenshot shows a web browser window titled 'A Web Page' with the address bar containing 'https://directory-restaurants.com/search'. The browser has navigation buttons (back, forward, stop, home) and a search icon. The page has a navigation menu with 'Directory', 'Restaurants', 'Search', and 'New'. Below the menu is a search form with the label 'Escribe un texto' and a text input field containing 'Italian'. A 'Buscar' button is below the input field. The search results display a placeholder image (a box with an 'X') and a restaurant listing for 'Italiano 65' located at 'Av. 45 Nro. 1 - 85 Medellín' with the description 'Deliciosa comida italiana'. The browser's status bar at the bottom shows a double-slash icon.

Nota: los datos mostrados para esta página, debe ser fijos.

Página nuevo restaurante

A Web Page

https://directory-restaurants.com/new

Directory Restaurants Search New

Nombre

Descripción

Dirección

Imagen URL

Guardar

The screenshot shows a web browser window titled 'A Web Page' with the address bar containing 'https://directory-restaurants.com/new'. The browser has navigation buttons (back, forward, stop, home) and a search icon. The page has a navigation menu with 'Directory', 'Restaurants', 'Search', and 'New'. Below the menu is a form to add a new restaurant. The form has four text input fields labeled 'Nombre', 'Descripción', 'Dirección', and 'Imagen URL'. A 'Guardar' button is at the bottom of the form. The browser's status bar at the bottom shows a double-slash icon.

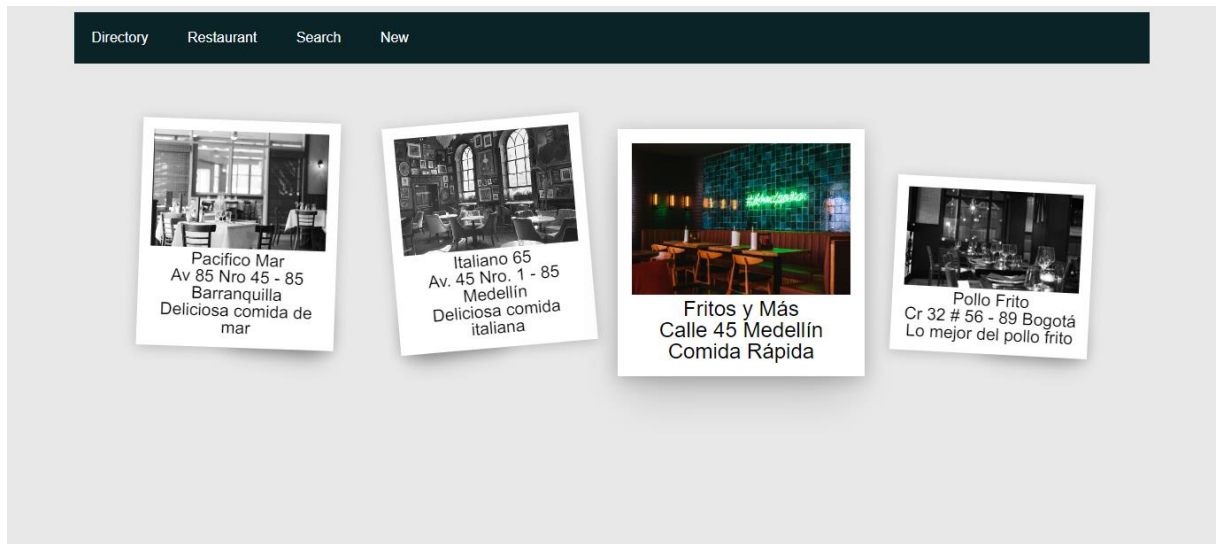
Con base en lo anterior, el estudiante deberá diseñar el sitio web con todas las pantallas descritas anteriormente utilizando HTML5, CSS3 y JavaScript si es necesario. También podrá utilizar algún Frameworks para el diseño de las páginas como Bootstrap o Material UI.

Entregables

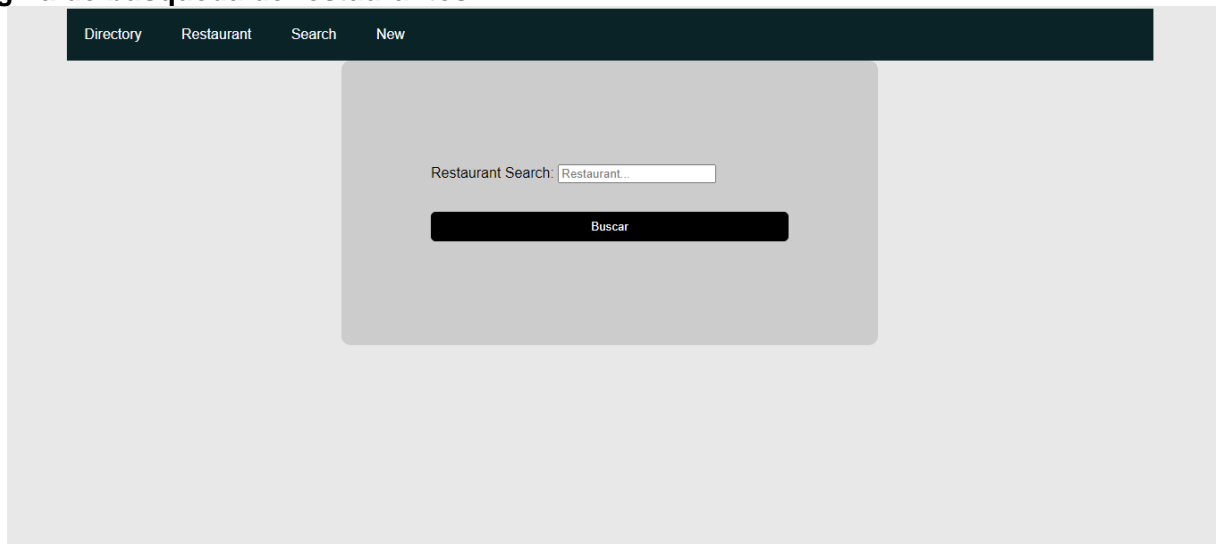
- ✓ URL del código fuente de la página web versionado con GIT utilizando GitHub o Bitbucket.

Desarrollo de la Actividad

Página Inicio:



Página de búsqueda de restaurantes



Página nuevo restaurante

[Directorio](#) [Restaurante](#) [Búsqueda](#) [Nuevo](#)

Nuevo Restaurante

Nombre del restaurante:

Descripción:

Dirección:

URL de la imagen:

Directorio de Restaurantes

[Directorio](#) [Restaurante](#) [Búsqueda](#) [Nuevo](#)

Directorio

Barranquilla

- Pacífico Mar

Bogotá

- pollo frito

Medellín

- Italiano 65
- Fritos y Más

✓ URL del código fuente de la página web versionado con GIT utilizando GitHub:
<https://github.com/Jennylzquierdo/Actividad1.git>