

기아는 전국 어디서나 동일한 가격과 조건으로 고객님의 신뢰를 지키겠습니다.

인쇄물 제작 시점에 따라 수록 내용과 실제 판매 모델 간에 차이가 발생할 수 있으며,
사양의 일부가 협력사 사정 등으로 불가피하게 변경될 수 있습니다. 또한 인쇄물에 수록된 사진에는 선택사양이 적용된 경우가 있으므로
차량 구입 시 해당월의 가격표를 반드시 참고하시고 영업 담당의 안내를 받으시기 바랍니다.

- 본 인쇄물에 수록된 사진의 색상은 인쇄 등 제작 과정을 거치며 실제 차량의 색상과 다소 차이가 발생할 수 있습니다.
- 내비게이션상에 표시되는 기능과 정보는 내비게이션 업데이트 시점에 따라 상이할 수 있습니다.
- 주의사항 : 안전운행을 위하여 출고 시 제공되는 사용설명서 내용을 반드시 숙지하시고 운행하시기 바랍니다.
- 본 인쇄물은 환경보호를 위해 분리수거 후 재활용이 가능합니다.
- 고객센터 : 080-200-2000 • SC-KM-4.0



가격표 다운로드

09/04
2025

제작년월일



Movement that inspires



본 PDF 파일은 참고용입니다.

제작 시점에 따라 실제 판매모델과 차이가 있을 수 있으므로,
차량 구입 시에는 반드시 해당월의 가격표를 참고하시고
영업 담당의 안내를 받으시기 바랍니다.



Movement that inspires


The Kia EV5



일상과 이상을 넘나드는 실용과
하이테크를 겸비한 패밀리 SUV EV, The Kia EV5.
가족 모두의 새롭고도 즐거운 카라이프가 시작됩니다.

The Family SUEV,
The Kia EV5





누릴수록 좋은 함께의 시간,
The Kia EV5

차세대 EV디자인
정통과 미래사이

볼드하고 미래적인 디자인 / 정통 SUV 프로파일 / 테크니컬한 디테일

패밀리라이프 최적공간
일상과 레저사이

2열 6:4 폴드&다이버 시트 (폴플랫, 리클라이닝) / 확장형 센터콘솔 / 시트백 테이블

최첨단 EV기술
실용과 첨단사이

최대 주행거리 460km / 초고속 충전 30분 / ADAS 첨단 안전

Exterior

강인한 정통 SUV 감각과 다이내믹한 실루엣, 입체적인 디지털 스타맵 라이팅의 조화는 미래지향적인 EV 이미지를 완성합니다.





Interior

파노라믹 와이드 디스플레이 중심으로 심플하게 연결된 카핏 디자인과
섬세하게 설계된 수납공간까지, 모던한 감성과 실용성을 제공합니다.
더불어, 자연에 대한 존중과 책임감을 바탕으로 10가지 소재 솔루션을 적용해
지속가능한 제품과 서비스를 제공하기 위한 기아의 노력을 담았습니다.



10가지 소재 솔루션



센터 콘솔 트레이 (스마트폰 무선충전 시스템, 컵홀더)



2열 6:4 폴드&다이버 시트 (폴플랫, 리클라이닝)

접으면 아래쪽으로 내려가는 폴드&다이버 시트를 2열에 적용, 폴딩 시 폴플랫이 가능하여 1열 후방의 확장된 공간을 편리하게 사용할 수 있습니다.

누가 브라운 인테리어 / 상기 사양구성은 트림 및 선택 사양에 따라 다르게 적용됩니다.

Space

공간활용이 자유로운 2열 6:4 폴드&다이버 시트 (폴플랫, 리클라이닝), 넓고 쾌적한 러기지 공간, 확장형 센터콘솔 등 가족 모두를 위해 맞춤 설계된 공간에서 여유롭고 감성 가득한 이야기가 펼쳐집니다.



확장형 센터콘솔

콘솔 하단에 다각도의 수납이 가능한 확장형 센터콘솔을 적용했습니다.



대용량 트렁크

넓고 여유로운 트렁크 공간으로 적재 및 다양한 활용이 가능합니다.

Convenience

일상과 여행, 캠핑 등 아웃도어 라이프의 다양한 상황을 위해 적용된 기능들로 누릴수록 특별한 경험이 이어집니다.



실내 V2L 콘센트
러그지에 위치한 콘센트를 통해 220V 전원을 연결하여 차량 내부에서 다양한 전자기기를 편리하게 사용할 수 있습니다.



2열 센터 슬라이딩 커버 암레스트
슬라이딩만으로 컵홀더 및 소품 등을 거치할 수 있습니다.

기아 애드기어 (적용부위-러그지사이드)
러그지 상하단에 적용된 수납용 트레이와 기아 애드기어로 캠핑 등 야외활동 시 러기지 공간 확장 및 활용이 가능합니다.



1열 릴렉션 콤포트 시트
운전석과 동승석에 릴렉션 시트를 적용하여 무중력 자세로 편안한 휴식을 할 수 있도록 도움을 줍니다.



3존 공조 (2열 온도 제어)
독립적으로 온도조절이 가능한 공조 컨트롤러를 적용하여 2열에서도 쾌적함을 누릴 수 있습니다.

시트백 테이블
정차 시 활용도가 높은 시트백 테이블로 2열 공간 활용성 및 편의성을 극대화했습니다.
※ 운전 중(주행 중) 테이블을 사용하지 마십시오.

Technology

반려동물을 위한 펫 모드, 운전자를 위한 스티어링 휠 그립 감지 등 EV5만의 하이테크 기술로 기대 이상의 편리함과 즐거움을 제공합니다.



펫 모드

반려동물(펫)을 차에 두고 내려야 하는 경우, 스마트폰 앱으로 차량 내 적정 온도를 자동으로 유지해주고, 반려동물이 편안하게 가족을 기다릴 수 있도록 돕습니다.



기아 디지털 키 2

스마트키 없이 아이폰, 애플워치 및 안드로이드 계열 스마트폰으로 도어 잠금/해제 및 시동이 가능하고 최대 15개 디바이스까지 사용 권한을 공유할 수 있습니다.
※ 지원 가능한 상세 기종은 기아 커넥트 홈페이지를 통해 확인 가능합니다.
※ 현재 스마트워치는 애플워치만 적용 가능합니다.



스티어링 휠 그립 감지

운전자가 스티어링 휠을 잡을 때의 전기적 특성을 감지하는 센서가 적용되어 더욱 편안한 주행을 경험할 수 있습니다.



파노라믹 와이드 디스플레이 / 디스플레이 테마

프리미엄 감성과 편의성을 제공하는 파노라믹 와이드 디스플레이가 스마트한 차량경험을 선사합니다. 디즈니 미키와 친구들, 마블 어벤저스의 다채로운 디즈니 캐릭터 테마와 KBO 10개 및 NBA 30개 구단의 스포츠 테마로 디스플레이를 커스터마이징하여 가족과 함께하는 드라이빙에 즐거움을 더해 보세요.
(기아 커넥트 스토어를 통해 테마별/팀별 구매)

빌트인 캠 2 플러스

주차 중 동작이 감지되면 녹화하는 기능을 통해 장시간 주차 녹화를 지원합니다. Kia App에 주차 충격 알림 및 영상을 전송하고 빌트인 캠 상태 정보를 제공합니다.
※ 영상 녹화 : 최대 4일(동작 감지 모드) / 최대 120시간(일반 모드)



12인치 헤드업 디스플레이

12인치 고화질 헤드업 디스플레이를 통해 클러스터 및 내비게이션과 일원화된 테마로 주요 주행 관련 정보를 표시합니다.



그래비티 그레이 (KDG) / 상기 사양구성은 트림 및 선택 사양에 따라 다르게 적용됩니다.

GT-line

블랙루프와 전용 휠, 사선의 그릴패턴 등 GT-line만의 차별화된 디자인이 다이내믹하고 스포티한 감성을 선사합니다.



전용 프론트 범퍼 & 가니쉬



전용 내장 디자인



전용 19인치 전면가공 휠



전용 헤드라이닝&헤드레스트

EV Experience

실용성을 겸비한 첨단 EV기술로 합리적인 EV라이프를 누릴 수 있습니다.



실외 V2L 커넥터

차량 외부에서도 실외 V2L 기능을 통해 다양한 전자기기를 사용할 수 있어, 야외 활동 시 다양한 환경에서도 편리한 경험을 제공합니다.



배터리 상태 정보 제공 (충전 방전 패턴 분석)

배터리 용량을 분석하여 주행 가능 거리, 배터리 잔량, 충전 유형을 관리함으로써 더 효율적인 배터리 관리를 지원합니다.

i-PEDAL 3.0

모든 회생제동 단계에서 가속 페달만으로 가속과 감속, 정차까지 가능하며 후진 정차 및 재시동 시 메모리 기능을 지원합니다.
※ 후진 정차 기능은 시스템 설정에서 ON/OFF 선택이 가능합니다.



자동 충전 과금 시스템 (PnC)

E-pit 충전소에서 별도 인증 절차 없이 충전 케이블을 연결하면 충전이 시작되며, 충전 완료 후 자동으로 결제가 진행됩니다.
*PnC : Plug & Charge

상기 사양구성은 트림 및 선택 사양에 따라 다르게 적용됩니다.



1회 충전 주행 거리

460 km

롱레인지 모델, 빌트인 캠 적용 기준

배터리

81.4 kWh

최고출력

160 kW

최대토크

295 Nm

충전 시간

30 min

350kW 급속충전기, 10~80% 충전 기준

※ 상기 배터리 충전 시간은 당사 연구소 시험 결과 기준입니다.
※ 동절기 등 외기온도 하락시 배터리 성능 저하로 실 충전시간이 증가될 수 있습니다.
※ 상기 충전속도는 배터리 온도 / 외기 온도 상온에서 측정된 수치로 배터리 온도 · 충전 전력 · 배터리 열화 정도 · 외기 온도 등에 따라 실제와 차이가 있습니다.

아이스버그 그린 (IEG)

Safety

기아의 첨단 운전자 보조시스템이 다양한 주행과 주차 상황에서 운전자의 안전과 편의를 세심하게 지켜줍니다.



고속도로 주행 보조 2 (차로변경 보조 기능 포함)

고속도로 및 자동차 전용 도로 주행 시 앞차와의 거리를 유지하며 운전자가 설정한 속도로 곡선로에서도 차로 중앙을 유지하며 주행하도록 도와줍니다. 주행 중 옆 차량과 가까워지는 경우 위험하지 않도록 차로 내 편향 주행을 합니다. 일정 속도 이상으로 주행 시, 스티어링 휠을 잡고 변경하려는 차로 방향의 방향지시등을 켜면 자동으로 차로를 변경해 줍니다.



원격 스마트 주차 보조 2

차량 외부에서 원격으로 주차 및 출차하도록 도와줍니다. 차량의 센서를 활용해 주차 공간을 탐색하고, 자동으로 조향, 가감속 및 변속을 도와주며, 경로상의 물체를 인지하면 자동으로 제동을 합니다. 운전자가 차량 외부에서 스마트 키를 사용하여 원격 전/후진, 원격 주차 기능을 사용할 수 있습니다. 또한, 운전자가 차량 내부의 버튼을 조작하여 스마트 주차/출차 기능을 사용할 수 있습니다. 1세대 대비 주차선을 인식하여 주차할 수 있어 주차 정확도가 높아졌고, 사선 주차가 추가되었음은 물론, 원격 전/후진 성능도 개선되었습니다.



가속 제한 보조

주행 중(80km/h 미만) 운전자가 가속 페달을 깊고 오랫동안 밟았을 때 운전자에게 경고한 후 가속을 제한합니다. 브레이크 페달만 밟거나, 가속 페달에서 발을 완전히 떼고 1초 경과 시 가속이 다시 허용됩니다.

페달 오조작 안전 보조

정차 상황에서 출발 시 전/후방 장애물(차량 또는 벽)이 가까이 있을 때(1.5m 이내) 운전자가 가속 페달을 브레이크 페달로 오인하여 급조작하는 경우 가속 제한 및 긴급 제동을 통해 충돌 피해를 경감시킵니다.



내비게이션 기반 스마트 크루즈 컨트롤

고속도로 및 자동차 전용 도로 주행 시 도로 상황에 맞춰 안전한 속도로 주행하도록 도와줍니다. 안전속도 구간, 곡선 구간 또는 진출입로에서는 진입 전에 속도를 자동으로 줄여주고, 이 구간을 지나면 원래 설정한 속도로 주행합니다.

후방 주차 충돌방지 보조

후진 중 후방 물체와 충돌 위험 발생 시 경고 및 자동으로 제동을 도와줍니다.



전방 충돌방지 보조

전방의 차량, 이륜차, 보행자 및 자전거 탑승자와 충돌 위험을 감지하면 경고 및 충격을 줄이거나 회피하도록 제동을 도와줍니다. 교차로에서 좌우회전 중 마주오는 차량, 주행 중 마주오는 차량 또는 교차로 직진 중 좌/우측에서 다가오는 차량과 충돌 위험을 감지하면 제동을 도와줍니다. 차로 변경 중 맞은편에서 다가오는 차량 또는 옆 차로의 차량, 주행 중 전방 차로 가장 자리의 차량, 보행자 등과 충돌 위험을 감지하면 조향을 도와줍니다.

Color Line-up



프로스트 블루 (EBB)

마그마 레드 (OVR)

아이스버그 매트 그린 (IEB)

Equipment



프로젝션 LED 헤드램프



MFR LED 헤드램프



LED 리어 콤비네이션램프



프론트 LED 센터 포지셔닝 램프



지문 인증 시스템



운전자세 메모리 시스템



운전자 전방 주시 경고 카메라



하만 카돈 프리미엄 사운드



오토 플러시 도어 핸들



스마트 파워테일게이트



9 에어백*



서라운드 뷰 모니터



러기지 언더 트레이



프렝크



도어 스토리지




1열 열선, 통풍 시트 / 2열 열선 시트*


상기 사양구성은 트림 및 선택 사양에 따라 다르게 적용됩니다. / *에는 이해를 돕기 위한 가상 이미지가 사용되었습니다.

Interior Colors

Air / Earth




Earth



상기 사양구성은 트림 및 선택 사양에 따라 다르게 적용됩니다.

Air / Earth

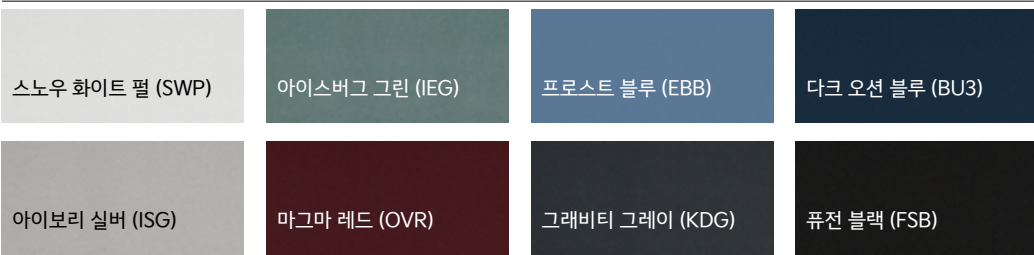


GT-line

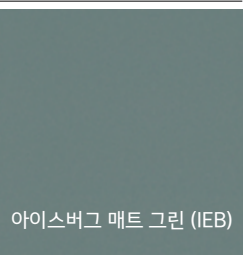


Exterior Colors

Glossy (유광)



Matte (무광)



Wheels



Specifications

※ 단위 : mm ※ 전고: ()는 루프랙 포함 기준입니다.

기본 모델



GT-line



Technical Data

※ 윤거 : 18/19인치 타이어 적용 순 / 전고: ()는 루프랙 포함 기준입니다.

구 분		기본 모델	GT-line	구 분		기본 모델	GT-line
전장	(mm)	4,610	4,610	윤거	전 (mm)	1,614 / 1,609	1,609
전폭	(mm)	1,875	1,875		후 (mm)	1,616 / 1,611	1,611
전고	(mm)	1,675 (1,680)	1,680	배터리	종류	리튬이온	리튬이온
휠베이스	(mm)	2,750	2,750		용량 (kWh)	81.4	81.4
전기모터	최고출력 (kW)	160					
	최대토크 (Nm)	295					

정부 신고 연비 및 등급

모 델 명	축전지 정격전압 (V) / 용량 (Ah)	공차중량 (kg)	등급	정부 신고 에너지 소비 효율 (km/kWh)			1회 충전 주행 거리 (km)			
				도심	고속도로	복합	도심	고속도로	복합	
롱레인지	18인치 (빌트인 캠)	403 / 202.1	1,995	2	5.5	4.4	5.0	507	402	460
	19인치 (빌트인 캠)	403 / 202.1	2,010	2	5.5	4.4	5.0	507	402	460

※ 상기 연비(주행거리)는 산업부 인증 수치 기준입니다. ※ 상기 연비(주행거리)는 표준모드에 의한 수치로서 운전방법 · 차량 속도 · 탑승 인원 · 적재 중량 · 차량 설정 · 정비 상태 · 외기 온도 · 기상 조건 및 도로 상태 등에 따라 실제와 차이가 있습니다. ※ 동절기 등 외기온도 하락시 배터리 성능 저하로 실 주행거리가 감소될 수 있습니다.

기아 e-라이프 패키지

EV 라이프 전반에 필요한 충전, 카케어, 보장 등 모든 서비스를 종합적으로 제공하는 패키지

1. 충전 솔루션

거주환경 및 충전 행태별 맞춤형 충전 솔루션

홈충전 공용충전 간접충전

2. 케어 프로그램

일상생활 뿐만 아니라 긴급상황 발생 시에도 EV 맞춤 케어

카케어 특화견인

3. 보장 프로그램

살 때부터 보장 받는 중고차 잔가 보장 프로그램

잔가보장



기아 e-라이프 패키지
상세 정보 확인하기

Kia Members 카드 혜택

Kia Members 혜택

충전 서비스 포인트 서비스 케어 프로그램

Kia Shop 10년 10회 기아 EV 안심점검

※ Kia Members 가입 방법 및 카드 발급 절차, 상세 혜택은 기아멤버스 사이트에서 확인할 수 있습니다.

※ EV 전담 컨시어지 : 080-200-2000 / 카드 발급 문의 : 080-200-2000

전기차 보조금 신청 절차

1. 차량 계약 고객 → 지정/대리점

지정 방문 및 차량 계약



2. 공모 신청 지정/대리점 → 지자체

지자체 공모 잔여 대수 및 차량 납기 확인
공모 서류 작성 및 지자체 접수
공모 대상자 선정 확인



3. 충전 솔루션 상담 고객 ↔ 지정/대리점

충전기 타입 및 설치 절차 확인
고객 희망 충전기 업체 안내



4. 차량 출고 지정/대리점 → 지자체, 고객

출고 예정일 D-10일
보조금 지급 가능 여부 지자체 최종 확인
고객 출고 가능 여부 확인 후 출고



5. 보조금 지급 신청 지정/대리점 → 지자체

출고 및 등록 후 지자체 보조금 지급 신청
(단, 출고 후 10일 이내)



※ 본 내용은 환경부/지자체에 따라 상이할 수 있습니다.

※ 자세한 내용은 무공해차 통합누리집 사이트를 참조바랍니다.

전기차 충전 가이드 및 구매 보조금

전기차 충전 가이드



Kia EV 가이드 페이지에서
'전기차 충전' 확인하기

1. 전기차 충전 방법 (완속/급속/초급속)
2. 충전 상황 (목적지 충전/경로 충전)
3. 충전 카드 (환경부/민간사업자)
4. 충전기 설치

※ QR코드 인식 > 기아 EV 가이드 페이지 연결

기아 전기차 구매 보조금



지급대상 차종
【국고 보조금】



지급현황
【지자체 보조금】

※ QR코드 인식 > 무공해차 통합누리집 사이트 연결

※ 지자체 보조금: 기준년도 조회 하단 '지자체 차종별 보조금' 클릭 시 확인 가능



그래비티 그레이 (KDG)

Kia Collection

※ 하기 사진은 참고용으로 실제 상품과 다를 수 있습니다. ※ 하기 상품에 대한 자세한 정보는 Kia Shop(shop.kia.com)에서 확인할 수 있습니다.



프리미엄 헤드레스트 목 쿠션 (1열)



프리미엄 헤드레스트 목 쿠션 (2열)



시트백 커버



콘솔 쿠션



스티어링 휠 테이블



에어 매트



트렁크 풀커버 매트



카시트 보호매트



코일 매트



디스플레이 휴대폰 거치대

Kia Connect

Kia Connect 는 무선 인포테인먼트 업데이트, 스마트폰 앱을 통한 원격 차량 제어, 위급 상황 알림 등 고객님의 더 편리하고 안전한 차량 경험을 제공하는 기아의 커넥티드 카 서비스입니다.

※ 차량 구매 후 Kia Connect 최초 가입 시 기본 서비스 5년 무료 제공되며, 이 중 라이브 서비스 (SOS 긴급출동, 에어백 전개 자동 통보, 교통정보 제공, **전기차 배터리 모니터링**)는 추가 5년 무료 제공
※ **전기차 배터리 모니터링** : Kia Connect 가입 및 Kia App 내 차량등록 고객 대상, 배터리 내부 이상이 감지되면 고객에게 알리는 서비스입니다.
※ 구독 중이신 스트리밍 서비스 이용권이 모바일 기기만 지원할 경우, Kia Connect 스트리밍 서비스와 연동되지 않습니다.

원격 제어

- 원격 공조 제어
- 원격 충전 제어
- 원격 문 열림/잠금 제어

안전 보안

- 에어백 전개 자동 통보
- SOS 긴급출동
- **전기차 배터리 모니터링**

차량 관리

- 주행 리포트
- 무선 업데이트
- 스마트 원격진단

길 안내

- Kia Connect 길 안내
- 교통정보 제공
- 내 차 위치 공유

스트리밍 서비스

- 오디오 스트리밍
- 비디오 스트리밍