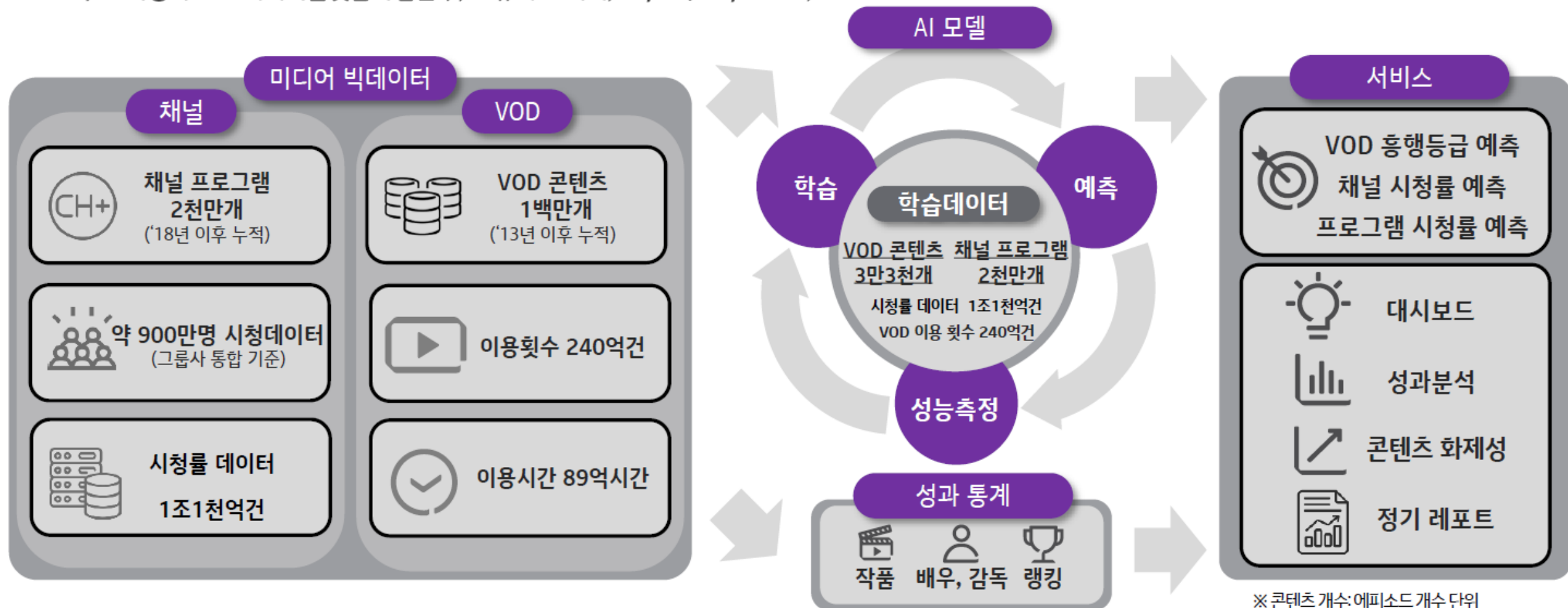


1. KT 콘텐츠 흥행예측모델 (CAIKE) 개요

- 콘텐츠의 속성과 VOD 시청/구매 데이터를 기반으로 시청/구매 흥행 수준을 예측하고 추가로 시청률 데이터를 기반으로 채널 및 프로그램의 시청률을 예측
- 채널과 VOD의 성과 분석 지표를 통해 인사이트 제공
- 주요 사용자 : KT 미디어플랫폼사업본부, 스튜디오 지니, Skylife/ Skylife TV, HCN








※ 콘텐츠 개수: 에피소드 개수 단위

※ CAIKE : Contents AI for Kt Evaluation

2. 제공 기능

- 지니TV가 제공하는 국내제작 콘텐츠를 대상으로 흥행예측, 기간별 시청/구매 랭킹, 시청성과 분석 및 외부 화제성 정보를 제공
- 지니TV 내 방영되고 있는 채널 프로그램을 대상으로 시청률 예측, 채널별/프로그램별 랭킹, 시청 행태 분석과 시청률 추이 제공
- (출시이력) 2022년 7월 베타버전 출시 후, 예측모델 고도화 및 추가 기능을 적용하여 2023년 3월 상용화
- (신규추가) 시청률 모델 추가 및 채널/프로그램 순위, 추이 분석을 추가하여 2024년 10월 상용화

		'24년 고도화		
 VOD 흥행 예측	 VOD 분석	 채널시청률 예측	 채널시청률 분석	 트렌드 정보
흥행등급 AI 예측 실행 흥행등급 예측 결과 확인 유사배우 추천 및 등급 시뮬레이션 * 분기단위 예측모델 업데이트	드라마/영화 대시보드 (작품/감독/배우/해시태그 순위) 작품/인물별 상세 데이터 기간별 시청/구매 성과 추이 작품별 성과 비교	채널 시청률 AI 예측 실행 프로그램 시청률 AI 예측 실행 예측결과 시계열 추이 * 예측모델 신규 추가	시청률 대시보드 (순위, 시청률 추이, 성/연령/지역별 분석) 프로그램 별 시청률 분석 정거리포트(일/주/월 메일링 포함)	TV화제성 순위 출연자 화제성 순위 프로그램 화제성 분석 * 외부 데이터 활용(굿데이터)

[VOD 주요기능] VOD 흥행 예측

- 시청횟수를 기준으로 예상 시청등급, 구매금액을 기준으로 예상 구매등급을 제공
 - 무료 보정 등급 : 오리지널 콘텐츠와 같이 무료로 VOD를 제공하는 경우를 고려하여 보정한 예상 시청등급
 - 예측값 : 시청횟수와 구매금액을 값으로 예측한 결과. 동일 등급 내에서도 시청횟수, 구매금액의 수준 차이 확인 가능

무료보정등급 추가 제공

반영 전 : 874		반영 후 : 1016	
크라임퍼즐		크라임퍼즐	
홍행예측 조건 변경 >		홍행예측 조건 변경 >	
시청등급	구매등급	시청등급	구매등급
2.0	1.0	2.0	1.0
1.0		1.0	
92,865	52,826	92,865	52,825
등급기준 otv.2023.02.231830		등급기준 otv.2023.02.231830	

‘크라임퍼즐’의 예측 시청등급은 2등급
 VOD무료제공이며 실제 시청등급은 1등급
 VOD무료제공을 반영한 무료보정등급은 1등급으로 실제와 일치

예측등급과 실제 예측값 제공

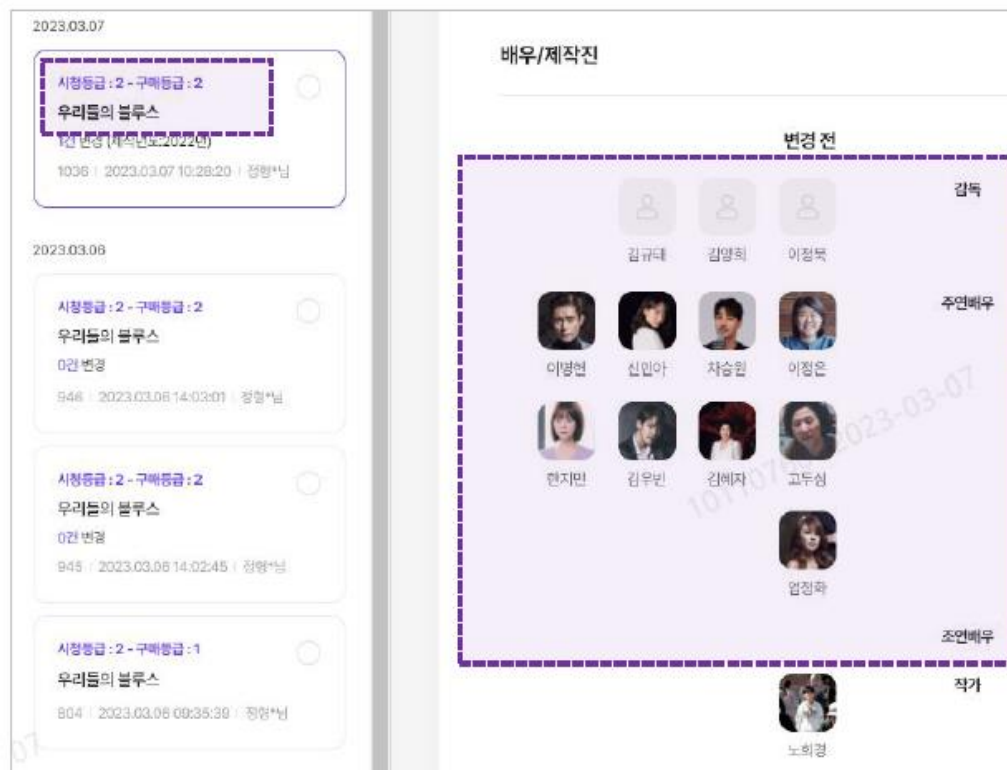
반영 전 : 923		반영 후 : 1028	
악의 마음을 읽는 자들		악의 마음을 읽는 자들	
홍행예측 조건 변경 >		홍행예측 조건 변경 >	
시청등급	구매등급	시청등급	구매등급
1.0	1.0	1.0	1.0
1.0		1.0	
122,859	67,096	145,755	71,920
등급기준 otv.2023.02.231830		등급기준 otv.2023.02.231830	

실제 구매금액은 61,033천원으로 1등급 내에서도 상위 수준
 (구매등급 1등급은 40,260천원 이상)
 구매금액 71,920천원으로 1등급 내 수준 추정

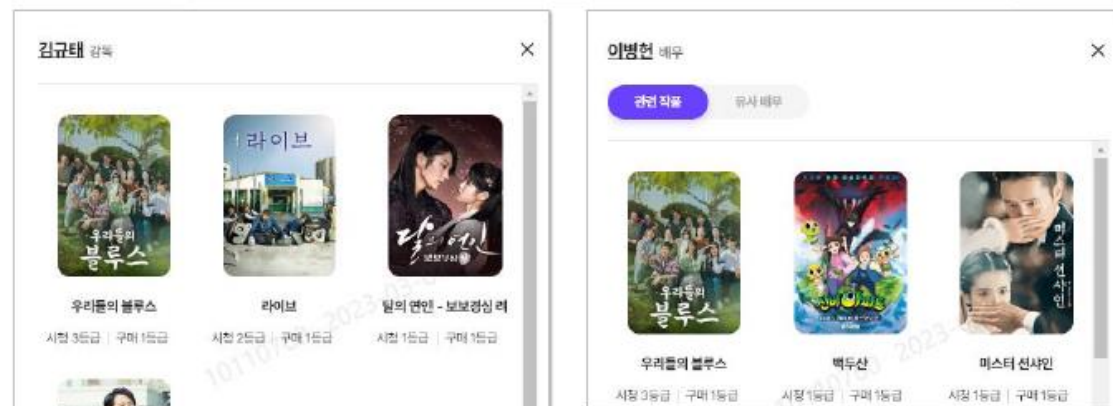
[VOD 주요기능] VOD 흥행 예측 - 직관적 설명력 강화

- 예측 등급에 대한 설명력 보강. 감독과 배우의 기존 작품 시청/구매등급과 등급 분포 제공

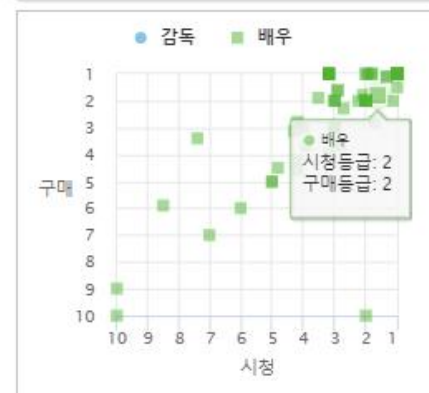
흥행예측 결과



감독/배우 선택 시 참여작품의 등급 제공



감독/배우 기존 등급 분포



[VOD 주요기능] VOD 흥행 예측 - 배우 시뮬레이션

- 해당 콘텐츠에서 특정 배우를 유사한 다른 배우로 대체할 경우, 예측 결과에 대한 차이를 비교할 수 있도록 시뮬레이션 지원

유사배우 추천 및 대체 시 등급 변화 확인

The screenshot displays a user interface for VOD content simulation. On the left, a list of content items is shown with their current ratings. The main area features a modal window for actor simulation. At the top, it shows the selected actor '이병현' (Lee Byung-hyun) and a '유사 배우' (Similar Actor) tab. Below this, a grid of suggested actors is displayed, including 황정민 (Hwang Jeong-min), 배성우 (Bae Seung-woo), 객도원 (Gak Do-won), and 이성민 (Lee Seung-min). A '유사배우 비교' (Compare Similar Actors) button is highlighted. At the bottom, a table compares the ratings of the selected actor with the suggested actors.

배우명	시청등급	구매등급
이병현	2	2
1 황정민	▲ 0.1	▲ 0.1
2 배성우	▲ 0.1	▲ 0.2
3 객도원	▼ -0.1	▼ -0.1
4 이성민	-	▼ -0.1

※등급은 예측 등급입니다.

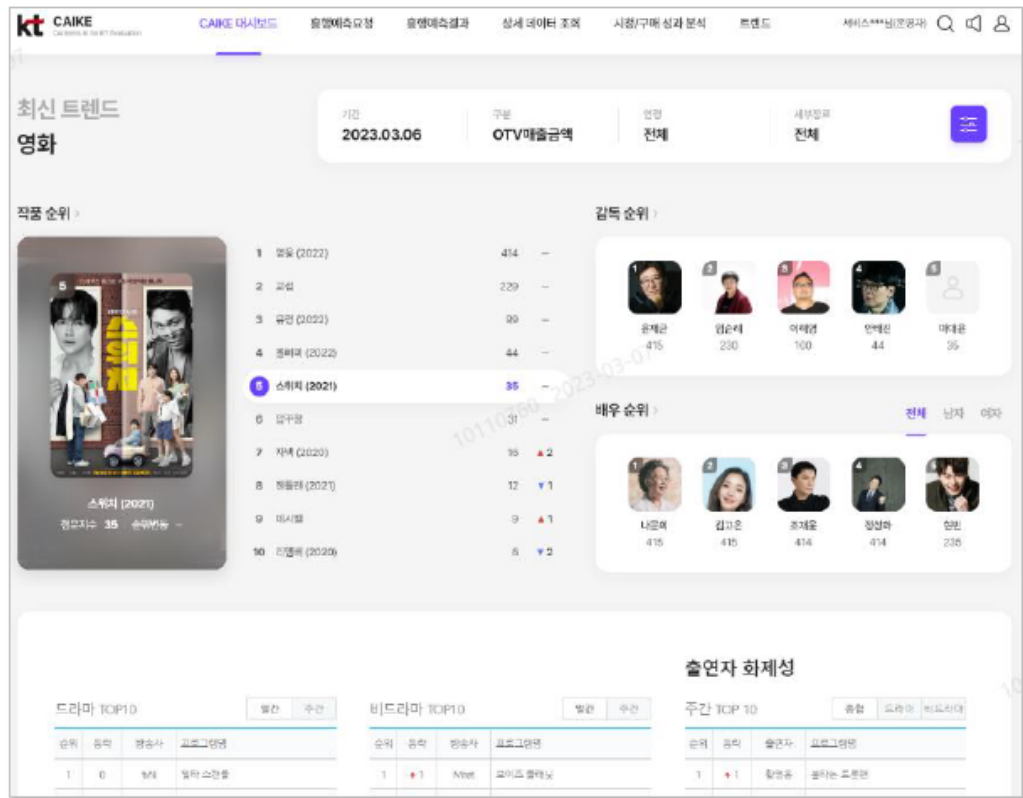
‘유사 배우’ 탭에서 선택된 배우 조건과 유사한 후보 배우를 추천
(추천 기준 : 성별, 연령대, 과거 작품 흥행등급, 과거 작품의 키워드 유사성)
비교할 배우 직접 추가, 해제 가능

‘유사 배우 비교’ 클릭 시, 해당 콘텐츠에서 각 인물별 등급 시뮬레이션
원래 배우와 후보 배우간 예측 등급의 차이 제공

[VOD 주요기능] VOD 분석 - 대시보드

- 기존에 영화/드라마 흥행 랭킹 대시보드를 제공하였으며, 고도화를 통해 따라 TV 화제성 종합순위 추가 제공

VOD 일/주/월간 순위



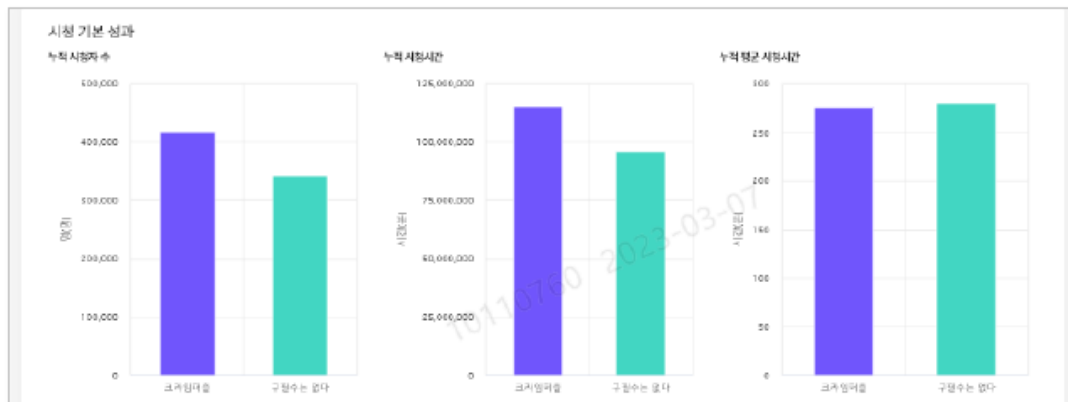
화제성 일간/주간 순위



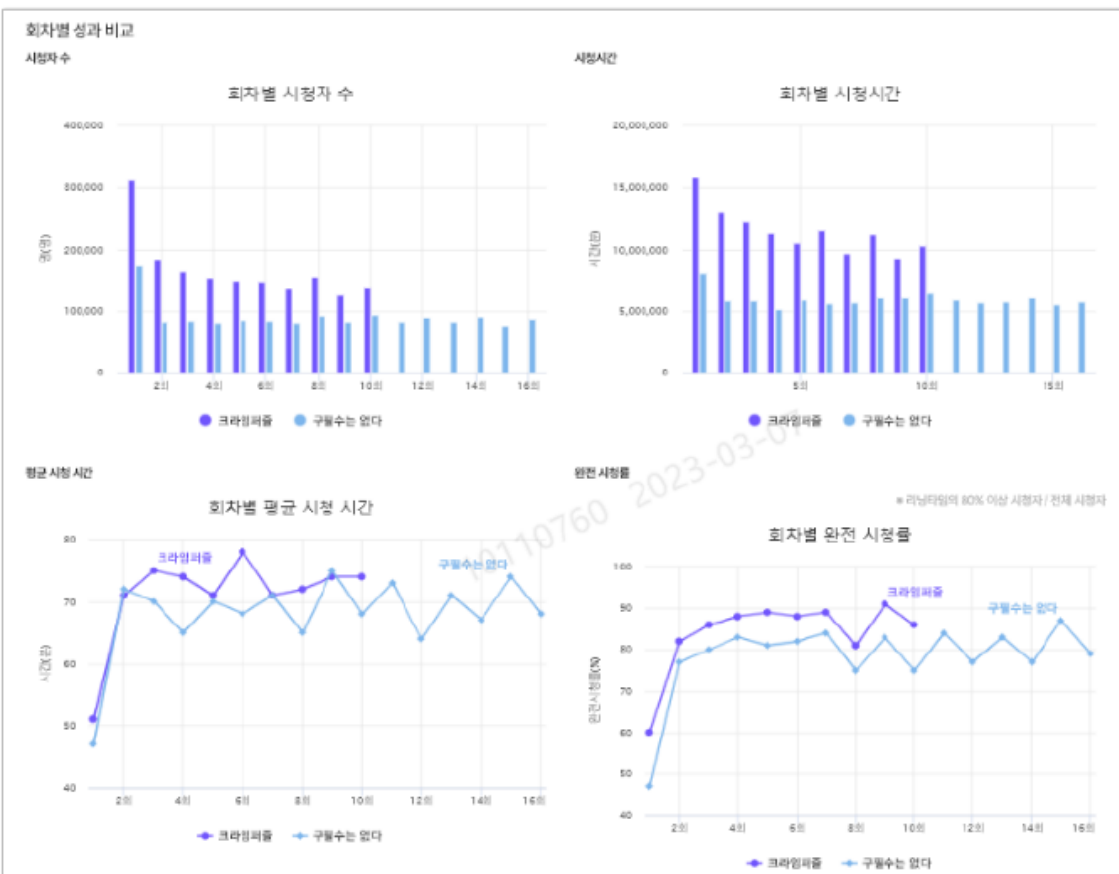
[VOD 주요기능] VOD 분석 - 시청 성과 비교 (최대 10개 작품 동시비교 가능)

- 작품별 시청자의 누적시청자수, 누적 시청시간, 누적 평균 시청시간 등 성과 비교
- 연령대/ 성별/ 구매방식등 시청자 특성을 직관적으로 확인
- 회차별 시청자수, 시청시간, 평균시청시간, 완전시청률 등 데이터 분석 결과

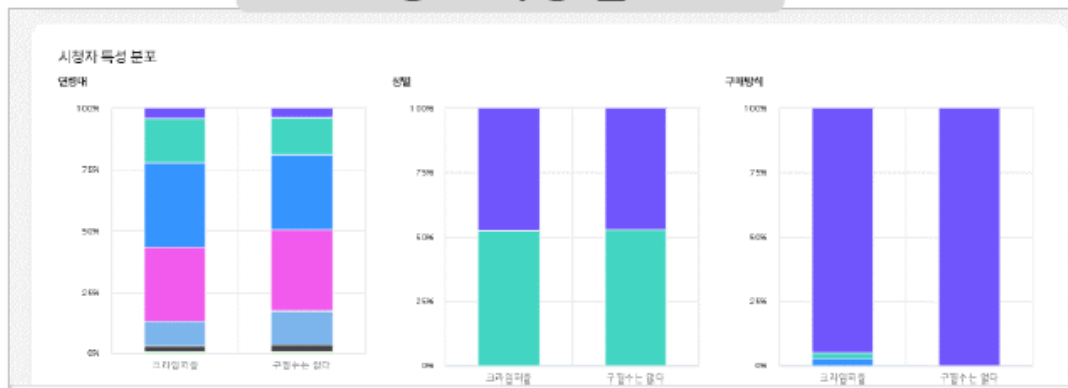
기본 성과



회차별 성과 비교



시청자 특성 분포



[채널시청률 주요기능] 시청률 예측 - 시청률 예측 요청

- EPG 편성표 기반 시청률 예측 요청
- 시간대 기반 예측, 콘텐츠 기반 예측, 후속콘텐츠 예측을 선택하여 요청

EPG 기반 예측 대상 지정 화면

주간편성표 < 2024년 10월 14일(월요일) ~ 2024년 10월 20일(일요일) > 계속기간 1주 + 시청률예측

	10/14 월	10/15 화	10/16 수	10/17 목	10/18 금	10/19 토	10/20 일
00:00	00:00 제105회 한국예측대회	00:55 KBS 제105회 송년특집 (목)	00:35 KBS 제105회 송년특집 (목)	00:30 영남평화 (신화)			
01:00	01:30 KBS 제105회 송년특집 (목)	01:05 방송 시간이 아닙니다 (5시부터 방송 예정)	01:00 KBS 제105회 송년특집 (목)	01:00 KBS 제105회 송년특집 (목)			
	01:40 방송 시간이 아닙니다 (5시부터 방송 예정)		01:10 방송 시간이 아닙니다 (5시부터 방송 예정)				

예측 요청 팝업

콘텐츠 지정 예측

후속콘텐츠 예측

시청률예측요청

주간편성표 < 2024년 10월 28일 >

후속콘텐츠 요청

51건

2024.10.29

순정복서 JTBC 2024.10.29 15:00:28 : 세비스관리자님

이상한 변호사 우영우 JTBC 2024.10.29 13:34:45 : 세비스관리자님

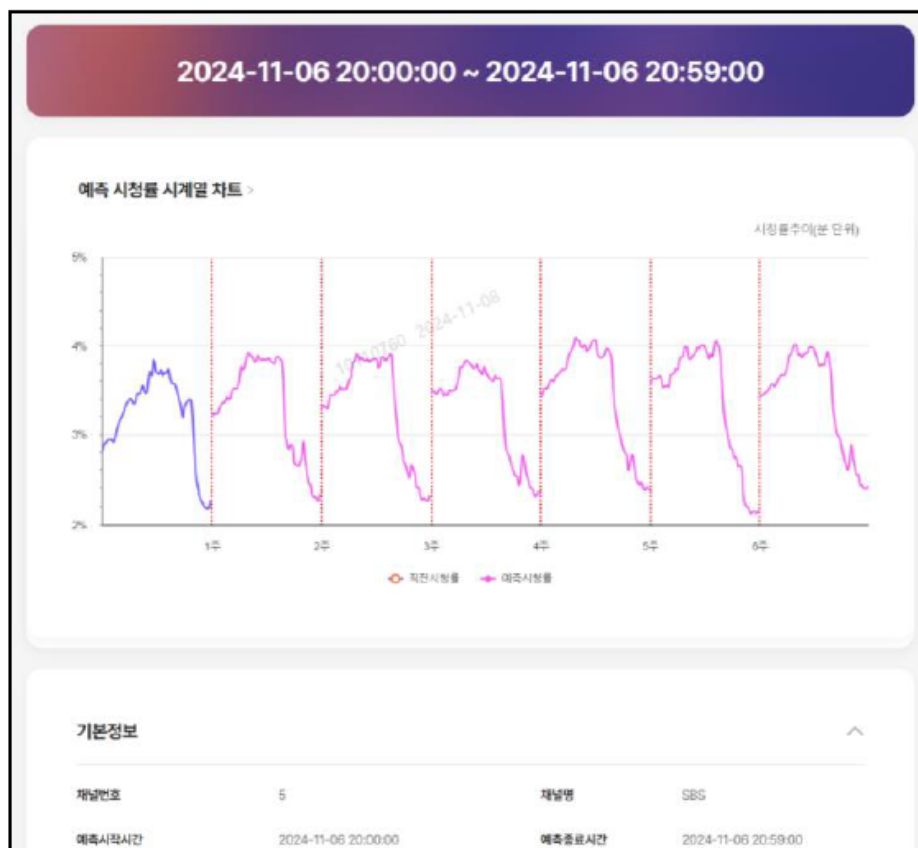
순정복서 CNR 10건 더보기

후속콘텐츠 예측 요청

[채널시청률 주요기능] 시청률 예측 - 시청률 예측 결과

- 예측요청 결과를 시계열 추이 차트를 출력 (분 단위)
- 예측 이력 조회/선택 기능. 예측에 활용한 EPG정보와 입력정보를 결과와 같이 제공

시간대 기반 예측 결과



후속콘텐츠 예측 결과



[채널시청률 주요기능] 시청률 분석 - 대시보드

- 그룹사(KT, Skylife, HCN) 통합 순위 및 각 사의 채널/프로그램 순위 제공
- 가입자 및 시청자 수 노출을 통해 닐슨과의 차별성 확보

채널 일/주/월간 시청률 순위

채널 순위 >

(가입자 수 :9,051,790)

순위변동	순위	채널명(통합)	시청률	평균 시청자 수/총 시청자 수
▲ 3	1	KBS1	1.740%	157,518 / 2,888,109
▲ 3	2	MBC	0.956%	86,569 / 2,626,715
▼ 2	3	SBS	0.926%	83,809 / 2,693,314
▲ 2	4	연합뉴스TV	0.698%	63,173 / 1,898,046
▼ 3	5	KBS2	0.692%	62,649 / 2,409,496
▲ 1	6	YTN	0.659%	59,524 / 1,759,233
▲ 2	7	MBN	0.580%	52,465 / 1,953,061
▼ 5	8	TVN	0.566%	51,197 / 1,898,330
▼ 1	9	JTBC	0.509%	46,035 / 1,671,855
▲ 4	10	TV조선	0.506%	45,758 / 1,746,746

프로그램 일간 시청률 순위

프로그램 순위 >

(가입자 수 :9,051,790) (기준: 일간)

순위변동	순위	채널정보	프로그램명	시청률	평균 시청자 수/총 시청자 수
NEW	1	KBS1	일일연속극결혼...	6.344%	574,231 / 833,700
NEW	2	KBS2	일일드라마스캔...	4.981%	450,879 / 700,731
NEW	3	KBS1	6시내고향	4.277%	387,125 / 792,001
NEW	4	KBS1	인간극장	4.247%	384,422 / 634,058
▲ 3	5	KBS1	KBS뉴스9	4.055%	367,064 / 935,924
NEW	6	MBC	용감무쌍을수정...	3.853%	348,791 / 546,210
NEW	7	KBS1	아침마당	3.656%	330,958 / 628,733
NEW	8	KBS1	가요무대	2.916%	263,933 / 642,031
▼ 2	9	MBC	MBC뉴스데스...	2.873%	260,101 / 643,155
NEW	10	KBS1	우리말겨루기	2.847%	257,713 / 710,000

[채널시청률 주요기능] 시청률 분석 - 대시보드

- 시간대별 시청률 TOP 5 작품 표시
- 작품 및 시간대 특성을 직관적으로 확인

일간 시간대별 프로그램 순위

시간대별 프로그램 순위 >

(가입자 수 :9,051,790) (기준 : 일간)

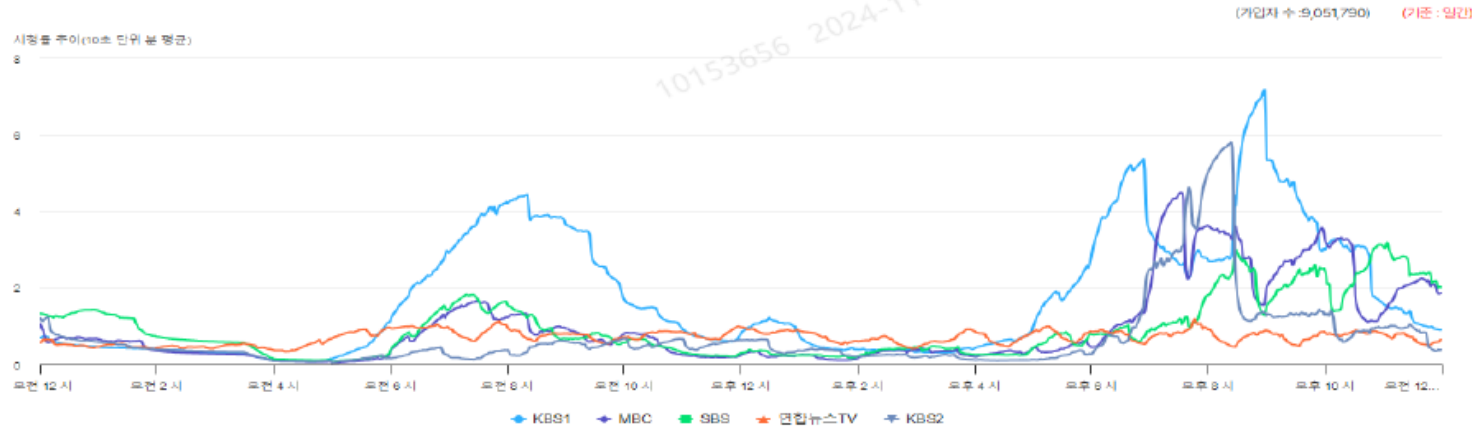
순위	0시	1시	2시	3시	4시	5시	6시	7시	8시
1	SBS스페셜발도... 1.281%	지옥에서유판사(... 1.143%	방송시간이아닙니... 0.630%	뉴스03 0.492%	뉴스오늘<2부>... 0.606%	출발600 0.917%	KBS뉴스광장 1.870%	인간극장 4.149%	인간극장 4.286%
2	지옥에서유판사(... 1.215%	방송시간이아닙니... 0.800%	YTN24 0.478%	YTN24 0.482%	뉴스START<... 0.587%	뉴스오늘<2부>... 0.805%	모닝와이드(2부... 1.130%	KBS뉴스광장 3.258%	아침마당 3.849%
3	개그콘서트 0.832%	나혼자산다스페셜... 0.563%	YTN24 0.463%	방송시간이아닙니... 0.454%	뉴스퀘어4AM 0.549%	뉴스START<... 0.755%	출발600 0.973%	모닝와이드(2부... 1.571%	모닝와이드(3부... 1.239%
4	심야괴담회4 0.775%	뉴스01 0.494%	뉴스02 0.453%	뉴스퀘어4AM 0.434%	뉴스오늘<1부>... 0.493%	뉴스START<... 0.708%	MBC뉴스투데이... 0.966%	모닝와이드(3부... 1.484%	용감무쌍용수정(... 1.046%
5	텐트밖은유کم로맨... 0.722%	더시즌즈-이영지... 0.477%	놀라운토요일(3... 0.374%	글로벌NOW(재... 0.363%	연한뉴스TV스페... 0.276%	내고향스페셜 0.558%	뉴스START<... 0.763%	MBC뉴스투데이... 1.421%	뉴스UP 0.918%

[채널시청률 주요기능] 시청률 분석 - 대시보드

- 일간 주요 채널별 시청률 흐름 표시
- 시간대별 채널의 시청률 흐름을 직관적으로 확인

일간 채널별 시청률 흐름

주요 채널 시계열 차트 >



주요 채널 시간대별 시청률 >

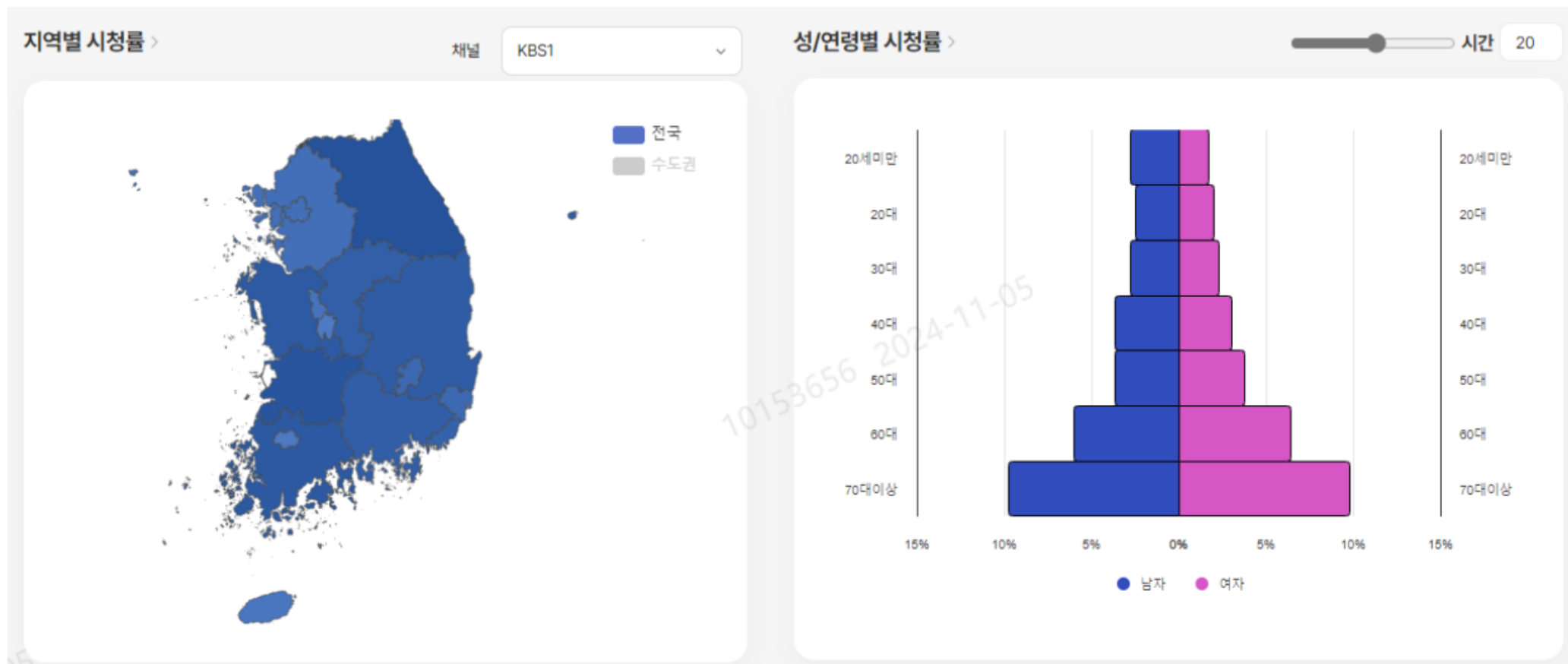
(가입자 수: 9,051,790) (단위: %)

채널명	0시	1시	2시	3시	4시	5시	6시	7시	8시	9시	10시	11시	12시	13시	14시	15시	16시	17시	18시	19시	20시	21시	22시	23시
KBS1	0.558%	0.423%	0.343%	0.261%	0.090%	0.436%	2.977%	3.683%	4.631%	2.885%	1.356%	0.896%	1.080%	0.480%	0.369%	0.344%	0.605%	1.856%	4.380%	2.850%	4.632%	4.552%	2.810%	1.221%
MBC	0.689%	0.563%	0.367%	0.225%	0.075%	0.102%	0.331%	1.447%	1.638%	0.692%	0.601%	0.203%	0.249%	0.161%	0.118%	0.327%	0.287%	0.435%	0.994%	3.505%	2.906%	2.787%	2.240%	1.961%
SBS	1.331%	1.114%	0.643%	0.465%	0.115%	0.148%	0.960%	1.604%	1.162%	0.687%	0.525%	0.242%	0.291%	0.216%	0.161%	0.380%	0.261%	0.635%	0.795%	1.136%	2.237%	2.171%	2.242%	2.540%
연합뉴스TV	0.522%	0.474%	0.447%	0.477%	0.464%	0.324%	0.373%	0.845%	0.772%	0.686%	0.784%	0.772%	0.371%	0.684%	0.591%	0.656%	0.646%	0.783%	0.735%	0.867%	0.693%	0.691%	0.811%	0.661%
KBS2	0.767%	0.485%	0.357%	0.254%	0.073%	0.136%	0.305%	0.222%	0.441%	0.539%	0.530%	0.517%	0.475%	0.336%	0.220%	0.185%	0.166%	0.221%	0.850%	3.328%	3.225%	1.298%	0.885%	0.808%
YTN	0.488%	0.445%	0.459%	0.486%	0.555%	0.718%	0.748%	0.750%	0.518%	0.740%	0.768%	0.761%	0.852%	0.678%	0.651%	0.542%	0.755%	0.586%	0.848%	0.825%	0.792%	0.541%	0.675%	0.508%
MBN	0.433%	0.285%	0.246%	0.208%	0.144%	0.097%	0.115%	0.318%	0.871%	0.338%	0.268%	0.487%	0.330%	0.510%	0.386%	0.485%	1.386%	0.887%	0.834%	1.228%	0.378%	0.934%	1.764%	0.814%
TVN	0.776%	0.452%	0.400%	0.341%	0.160%	0.145%	0.189%	0.199%	0.231%	0.258%	0.364%	0.414%	0.464%	0.487%	0.684%	0.488%	0.718%	0.816%	1.253%	1.389%	0.685%	0.705%	0.833%	0.806%
JTBC	0.484%	0.351%	0.265%	0.189%	0.045%	0.081%	0.182%	0.112%	0.056%	0.225%	0.261%	0.307%	0.589%	0.255%	0.262%	0.512%	0.433%	0.748%	1.273%	1.472%	1.448%	1.181%	1.555%	
TV조선	0.283%	0.194%	0.187%	0.185%	0.106%	0.072%	0.079%	0.198%	0.325%	0.531%	0.582%	0.285%	0.488%	0.591%	0.969%	1.125%	0.350%	0.725%	0.985%	0.258%	0.239%	1.516%	0.878%	1.058%

[채널시청률 주요기능] 시청률 분석 - 대시보드

- 지역별(전국/수도권), 성/연령별 시청자 수 및 시청률을 군집별로 확인
- 특정 군집 선택 시, 군집의 가입자 수, 시청자 수, 시청률 등 상세정보 제공

군집별 분석

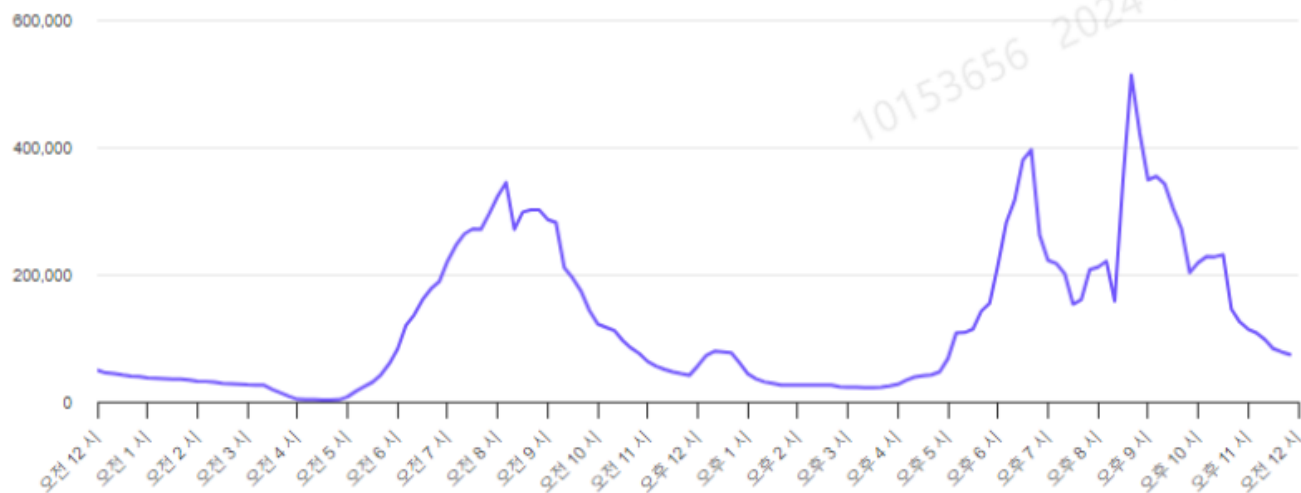


[채널시청률 주요기능] 시청률 분석 - 대시보드

- 10분간 채널을 시작부터 끝까지 시청한 시청자 수 시계열로 표시
- 선택 채널의 해당 시간대에 유입되는 채널 TOP 10과 유출되는 채널 TOP 10 제공

채널 유입유출 분석

유입 유출 >



(기준: 일간)

채널명(통합)	순위	유입	유출
KBS1	1	MBC 10,141	KBS2 11,835
	2	SBS 9,498	MBC 10,363
	3	KBS2 7,526	SBS 8,317
	4	KBS1 7,132	KBS1 7,154
	5	JTBC 4,871	MBN 4,262
	6	현대홈쇼핑 3,910	TVN 3,736
	7	채널A 3,188	TV조선 2,968
	8	MBN 2,987	채널A 2,749
	9	TVN 2,432	TVN STORY 2,492
	10	연합뉴스TV 2,149	현대홈쇼핑 2,337

[채널시청률 주요기능] 시청률 분석 - 프로그램 분석

- 날짜/플랫폼/채널별 프로그램 검색 기능 제공
- 프로그램의 기본 정보 및 시간대/군집별 시청률 그래프 제공

프로그램 정보

프로그램 분석

날짜: 2024.11.04

플랫폼: 그룹사동영

채널명: ENA

프로그램명: 취하는 로맨스(1회)(22:00~23:23)

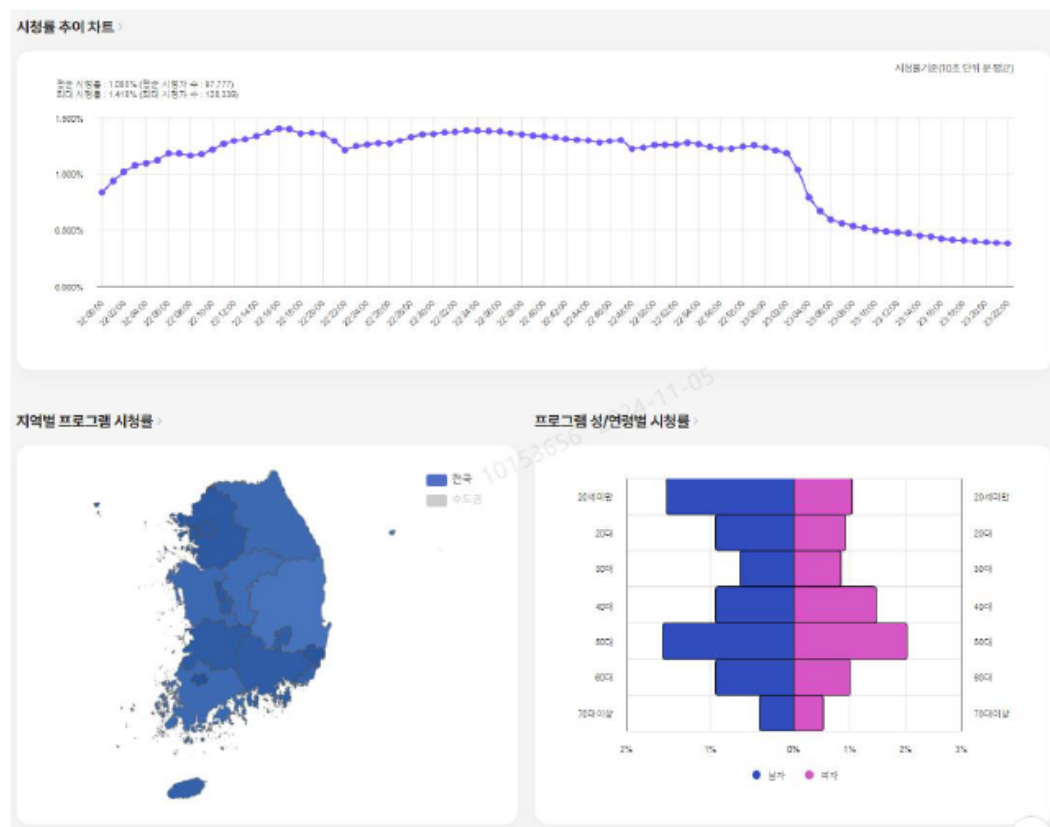
조회

프로그램 EPG 정보

취하는 로맨스(1회)

방송일자	20241104	방송채널명	ENA
시작시간	22:00	종료시간	23:23
방송구분코드	-	채널명분류	영화/시리즈
연령등급	-	장르	-
제우명	-	채널편성시리즈명	취하는 로맨스
주요장르명	TV시리즈	제작년도	-
제작국가명	-	프로그램회차	1
프로그램길이	63분	리얼2주요장르명	드라마
시놉시스	-		

프로그램 시청률




[채널시청률 주요기능] 시청률 분석 - 프로그램 분석

- 프로그램을 시작부터 끝까지 시청한 시청자 수를 중앙에 제공
- 좌측에 유입되는 프로그램을 배치하고 우측에 유출되는 프로그램 배치하여 시청자 흐름 파악 용이

프로그램 유입유출 분석

유입 유출 분석 >



[채널시청률 주요기능] 시청률 분석 - 정기리포트

- 플랫폼 별 채널/프로그램 시청률 리스트 제공
- 레포트 정보 엑셀 다운로드 기능 제공 및 메일링 서비스 제공

이메일 정기리포트 샘플

CAIKE
Contents AI for KT Evaluation

KT그룹 통합시청률 현황
(일간) 11월11일 | (주간) 11월1주 | (월간)10월

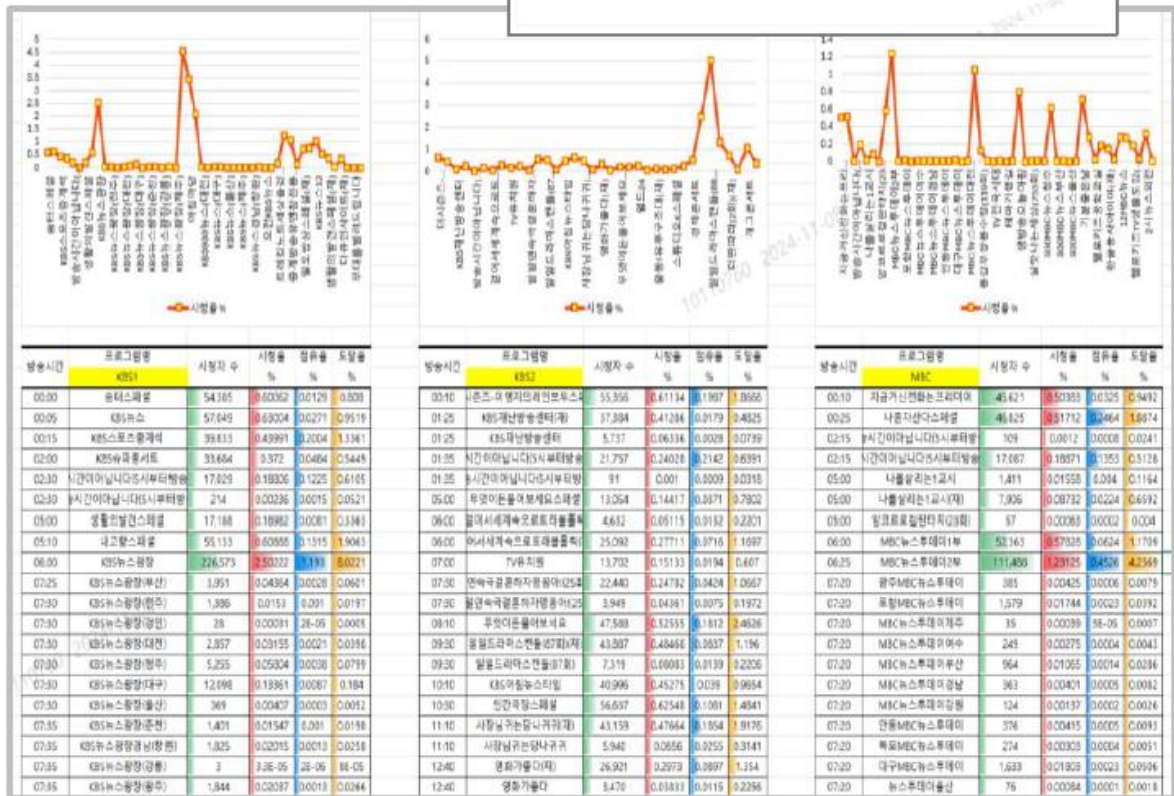
KT그룹 통합시청률 리포트를 공유 드립니다.
아래 다운로드 링크를 통해 계층 됩니다.

[도움 시청률 리포트 다운로드](#)

* 세부 내역은 KT 콘텐츠 유통정책 시스템(cake.kt.co.kr)에서 확인 가능합니다.
감사합니다.

Copyright © KT Corp. All rights reserved.

순위	채널명	총인 시청자 수	총 시청자 수	시청률 (%)	도달률 (%)	시청시간 (시간분)
1	KBS1	154,830	2,346,359	1.70994	11.4126598	1:10:53
2	MBC	87,872	2,663,895	0.9715478	29.4172378	1:47:11
3	SBS	84,340	2,714,817	0.9816488	39.9796037	1:44:22
4	KBS2	62,889	2,886,871	0.6923231	35.3611813	1:57:29
5	연속뉴스TV	56,459	1,774,635	0.6232148	19.5986757	1:45:25
6	YTN	54,382	1,896,337	0.6002784	18.6076949	1:46:57
7	TVN	52,321	1,996,733	0.5126916	20.9691726	1:39:53
8	MBN	49,219	1,847,482	0.5440564	11.9279234	1:38:03
9	JRC	45,399	1,944,461	0.5511776	20.3488253	1:55:08
10	TV조선	43,463	1,888,379	0.4999959	18.8271148	1:37:41
11	ENA	40,804	1,627,183	0.4969274	19.7972365	1:36:48
12	채널A	40,043	1,733,447	0.4422202	19.1437918	1:35:55
13	지니TV/HD	32,653	1,887,245	0.3600194	20.29871132	2:25:19
14	TVNBS	27,466	1,376,911	0.3823327	15.2194212	2:08:23
15	SBS뉴스	18,420	903,383	0.3594212	10.3036727	2:08:09
16	OCN	17,716	940,448	0.1950513	10.4001191	2:27:46
17	EBS	17,038	1,257,276	0.1881682	11.8828596	2:19:15
18	MBC뉴스	15,431	953,897	0.175418	10.5187245	2:23:03
19	KBS24	15,125	880,240	0.1703449	8.3022906	2:05:03
20	GOLDBA	13,876	786,713	0.1745017	4.0719819	1:54:54
21	MBCN	13,617	750,171	0.1830813	1.5873208	1:58:32
22	KBSJOY	13,408	826,618	0.168775	16.121223	2:23:05
23	MBCMANET	13,216	816,357	0.1659514	8.2518796	2:22:30
24	BS11	11,282	696,713	0.1322886	7.681295	2:25:54
25	TVNBS	11,098	690,773	0.1314028	7.629034	2:23:27
26	JRC2	11,478	708,777	0.1378313	7.6164949	2:22:02
27	ENAPLAY	10,598	706,761	0.1717542	7.0523067	2:21:26
28	SPOTV	10,246	541,127	0.1333796	3.9781261	2:27:18
29	TVNBSA	9,528	545,423	0.1522236	6.0614382	2:22:28
30	TVN	9,222	544,588	0.1519480	6.0170526	2:28:25
31	OCNMOVIS	8,917	626,491	0.0947063	5.9182312	2:20:14
32	한국시리즈	8,695	237,074	0.0960242	2.6119069	1:52:23
33	QTV	8,621	397,798	0.0946865	4.3822071	1:51:47
34	SBS2	8,017	697,163	0.0887614	7.6990005	2:16:22
35	ONCE	7,899	541,712	0.0856423	1.7717699	1:53:25
36	ENABAMA	7,867	617,842	0.0820328	4.9779384	2:18:58
37	CNTV	7,624	276,447	0.0838616	1.0771049	1:39:56
38	CLITE	7,581	398,782	0.0835731	4.4641675	2:07:06
39	채널	7,462	555,915	0.1369366	8.1193936	1:58:05
40	채널	7,195	517,995	0.0794659	5.7291632	2:20:46
41	채널	6,831	394,163	0.0759407	4.3529439	2:22:58
42	TVNBSA	6,255	375,544	0.0773945	4.41419	2:25:51
43	ASIAN	6,236	238,713	0.0888664	2.6342829	1:38:48
44	TVNBS	6,276	351,438	0.0893139	3.0812008	2:25:22
45	OCN	6,271	352,663	0.0892603	3.0847513	2:25:16
46	DSAMAI	6,171	482,892	0.0679252	1.5132487	1:49:06
47	CNTV	6,082	346,562	0.0871767	1.0277054	2:25:59
48	MLIX	5,633	380,751	0.0623595	4.1974613	2:21:59
49	이동	5,526	331,487	0.0610329	1.6609683	2:04:41
50	한국시리즈	5,366	130,230	0.0826559	1.5243717	1:55:27



[트렌드 주요기능] 트렌드 상세 - TV화제성

- OTT를 포함한 TV 프로그램 (드라마/비드라마)에 대한 화제성 기준 랭킹을 조건 별로 확인
- 특정 프로그램 선택 시, 해당 프로그램의 화제성 상세정보 제공

TV 화제성 순위

CAIKE
CAIKE 대시보드
홈예약요청
홈예약결과
상세 데이터 조회
사정/구매 성과 분석
트렌드
서비스***님(운영자)

TV화제성 > 종합순위

기간별 프로그램의 화제성 점수에 따른 순위, 점유율, 정량 데이터를 제공합니다.

01. 기간선택

주간 | 지난주 | 2023년 3월 1주

02. 속성선택

속성선택 접어보기 | 선택 초기화

장르	드라마요일 (월)	비드라마요일 (월)	방송시간	방송여부	방송사	프로그램
드라마	월화	월	오전 06시	방송 예정	자성파	채널A
드라마	수목	화	오전 07시	방송 중	EBS1	채널A
비드라마	금토	수	오전 08시		KBS1	JTBC
오락	토일	목	오전 09시		KBS2	MBN
정보	월일저녁	금	오전 10시		MBC	TV CHOSUN
사사	월일아침	토	오전 11시		SBS	iHQ
		일	오후 12시			KBS joy
			오후 01시			K-STAR

방송사 전체목록 보기 >

종합
뉴스
VON
동영상
SNS

2023.02.27(월)~2023.03.05(일) | 화제성 점수 | 화제성 개수

화제성 점수
화제성 개수

프로그램 화제성 점수 (종합)
177

300개씩 보기

No.	기간	순위	순위변동	프로그램	방송사	요일	화제성 점수	점수변동률(%)	점유율(%)
1	2023년 3월 1주	1	0	일타스캔들	MN	토일	36,036.72	19.38	30.59
2	2023년 3월 1주	2	0	무법학사	SBS	금	14,280.37	-28.82	15.84
3	2023년 3월 1주	3	+2	삼남매가 등장한곳	KBS2	토일	1,338.68	5.05	7.09
4	2023년 3월 1주	4	+10	신성한 이혼	JTBC	토일	1,234.94	672.77	7.70
5	2023년 3월 1주	5	+1	비밀의 숲	KBS2	월화수목금	4,421.43	-1.10	4.75
6	2023년 3월 1주	6	+1	설스라임 아이들	MN	수목	3,739.72	-19.33	4.02
7	2023년 3월 1주	7	+1	청춘일대	MN	일화	2,325.33	-5.87	3.29
8	2023년 3월 1주	8	+1	꽃무늬 계약	MBC	금	2,039.59	-6.16	3.07
9	2023년 3월 1주	9	+2	투피포	KBS2	일화	2,035.20	9.44	2.85
10	2023년 3월 1주	10	+8	모리배리전	ENA	수목	2,019.62	607.02	2.92
11	2023년 3월 1주	11	+1	내 눈에 꽃장미	KBS1	월화수목금	2,511.87	-1.17	2.80
12	2023년 3월 1주	12	0	미남의 계약	MBC	월화수목금	1,700.00	1.11	1.80
13	2023년 3월 1주	13	+2	꽃보다 아름다움	MN	토일	1,445.88	88.23	1.55
14	2023년 3월 1주	14	+2	요아시스	KBS2	월화	1,229.67	63.82	1.32
15	2023년 3월 1주	15	-	꽃선비 물에사	SBS	일화	845.00	-	0.69
16	2023년 3월 1주	16	+1	비밀의 여자	KBS2	월화수목금	552.40	40.30	0.59
17	2023년 3월 1주	17	-	전지적 참견시대	KBS2	토일	392.25	-	0.42

화제성 정보는 외부(굿데이터社) 데이터 활용