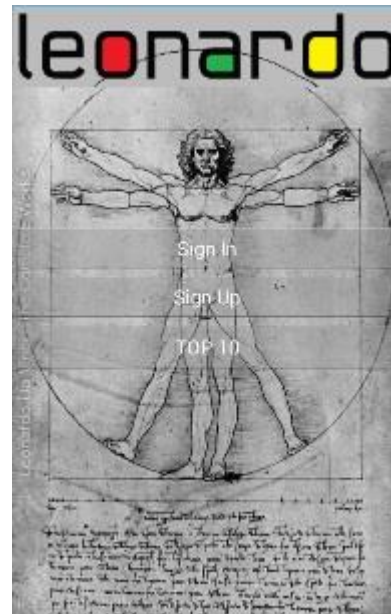
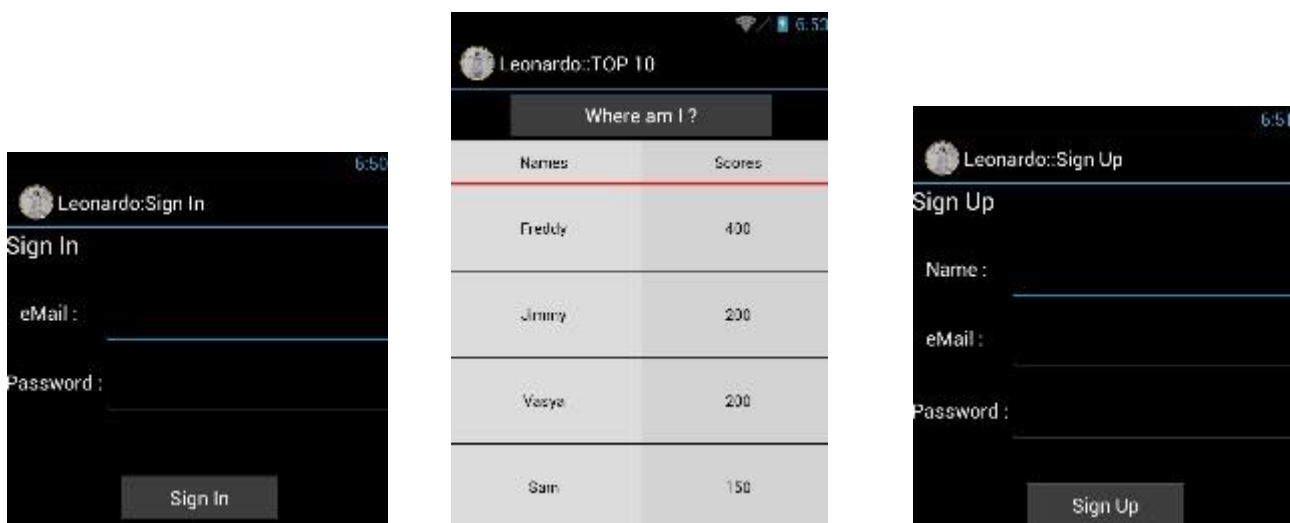


ממשק משתמש:

אחרי התקנת קובץ apk במכשיר האנדרויד. מגיעים למסך ראשי של המשחק.



כאן מופיעות שלוש כפתורים: כניסה, הרשמה, ו10-תוצאות הגבוהות.



אם המשתמש רשום הוא יכול להכנס דרך מסך "כניסה" ע"י הקשת מייל וסיסמה.

אם המשתמש חדש הוא חייב לעבור תהליך הרשמה דרך מסך "הרשמה" ע"י הקשת שם, מייל וסיסמה.

במסך התוצאות מוצגות 10 התוצאות הגבוהות. המטרה – להופיע בשורה הראשונה בטבלה.

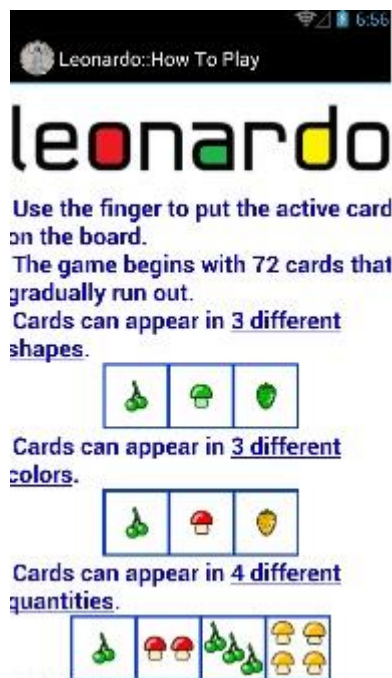
אחרי הכנסת נתוני משתמש תקינים עוברים למסך registered

במסך "registered" מופיעת 3 כפתורים: "How to play", "Play", "Sign Out",

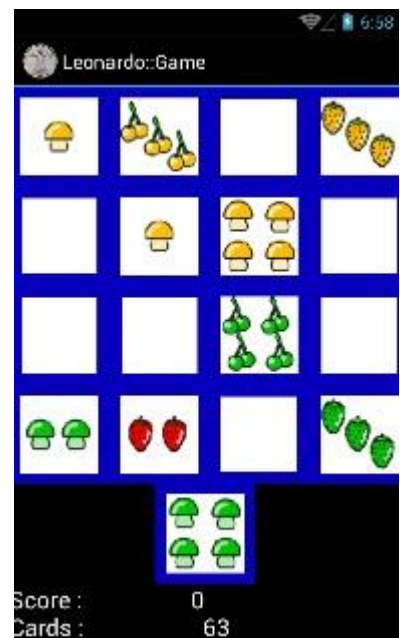
כפתור Sign Out מוחק את השתמש מהמשחק הנוכחי

כפתור How to play מציג את כללי המשחק וטקטיקות שונות

כפתור Play מפעיל את המשחק.



מסך של הכללים



מסך של המשחק

אחרי שמשחק מסתיים. מופיעה הודאה עם עדכון הנקודות.

ועכשיו ניתן לבדוק את המצב הטבלת ה-top



כאן רואים את העידכון.

Leonardo::TOP 10

Where am I ?

Names	Scores
Fred	400
Freddy	400
Jimmy	200
Vasya	200
Sam	150