

# MANUAL DE USUARIO



# Introducción

---

Bienvenido/a a nuestra plataforma de cursos online.

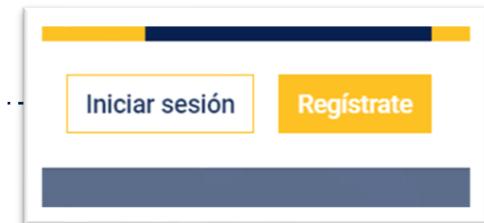
Este manual está diseñado para ayudarte a navegar y utilizar las funciones básicas de la plataforma de manera efectiva, potenciando así tu experiencia de aprendizaje. Diseñada para la comunidad universitaria, nuestra plataforma está lista para ofrecerte una amplia gama de cursos que te permitirán expandir tus horizontes académicos y profesionales.

Si tienes alguna pregunta adicional después de leer este manual, no dudes en ponerte en **contacto** con nuestro equipo de soporte.

[tucoach@udh.edu.pe](mailto:tucoach@udh.edu.pe)

# Inicio

Para acceder a la plataforma ***Tu Coach UDH***, diríjase a la siguiente dirección URL: <https://tucoach.udh.edu.pe>. Será redirigido a la página principal de bienvenida. Si es su primera visita, haga clic en el botón **Regístrate** para unirse a nosotros. Si ya tiene una cuenta, **Iniciar sesión**.



# Registrarse

---

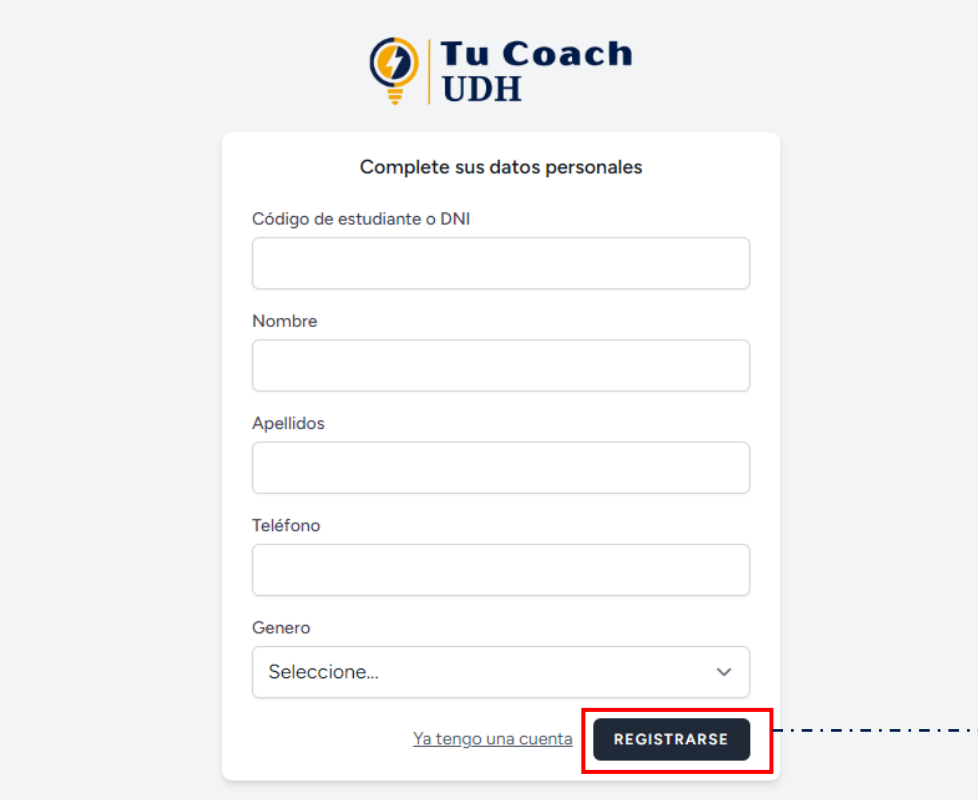
Al acceder a la página de **registro**, introduzca su correo institucional de la Universidad de Huánuco y cree una contraseña segura.



The registration form is titled "Regístrate" and is set against a light gray background. It features three input fields: "Correo institucional", "Contraseña", and "Confirmar contraseña". Below the "Correo institucional" field is a link that says "Ya tengo una cuenta". At the bottom of the form is a dark gray button with the text "REGISTRARSE" in white, which is highlighted by a red rectangular border. Below the button, there is a line of text: "Al registrarte, aceptas nuestras [Condiciones de uso](#) y [Políticas de privacidad](#)."

**1.** Después de ingresar sus datos, haga clic en el botón **REGISTRARSE**.

En el siguiente paso ingrese sus datos personales vigentes y bajo declaración jurada de que la información proporcionada es verídica.



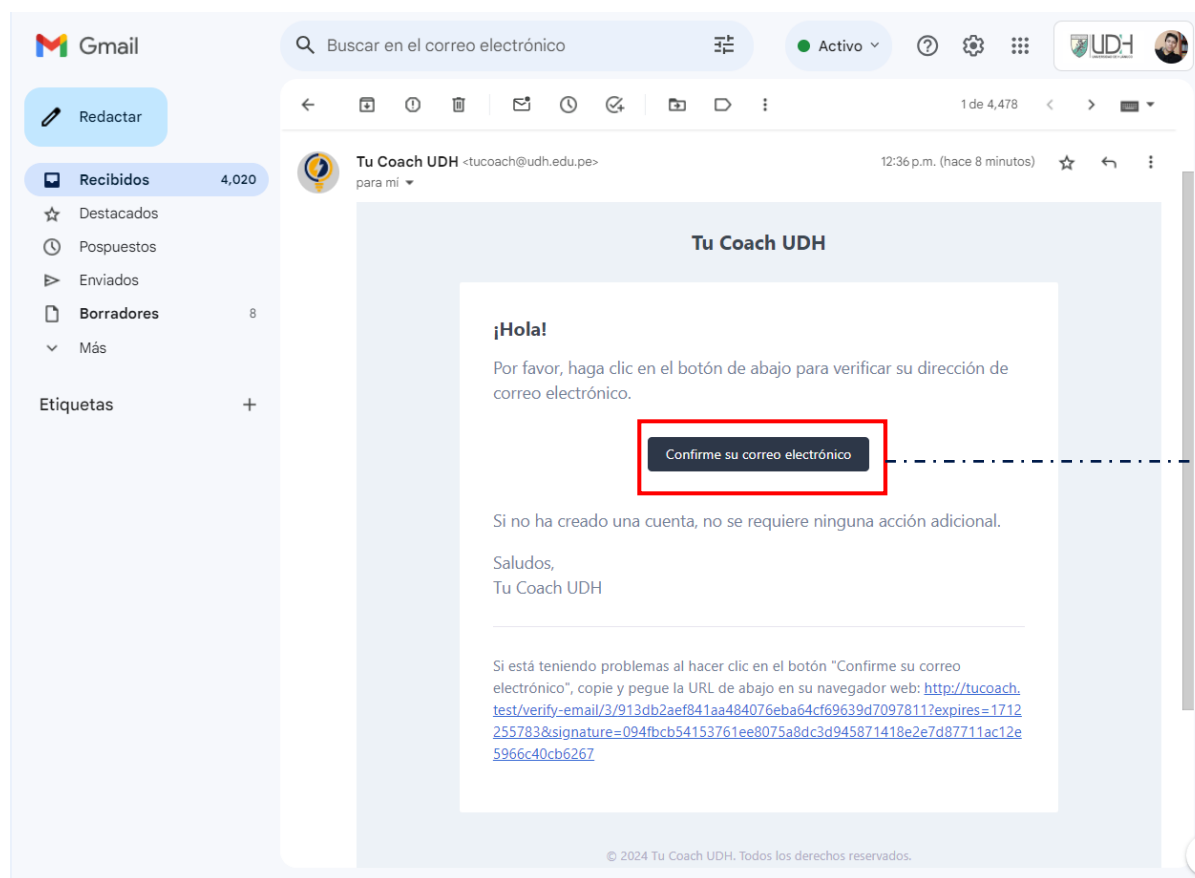
The registration form is titled "Complete sus datos personales" and includes the following fields:

- Código de estudiante o DNI
- Nombre
- Apellidos
- Teléfono
- Genero (dropdown menu with "Seleccione..." and a downward arrow)

At the bottom of the form, there is a link "[Ya tengo una cuenta](#)" and a dark blue button labeled "REGISTRARSE" which is highlighted with a red rectangular border.

**2.** Completar el formulario y hacer clic en el botón **REGISTRARSE**.

Posteriormente, verifique su dirección de correo electrónico haciendo clic en el enlace que le hemos enviado al correo electrónico que proporcionó durante el registro. Para ello, acceda a su bandeja de entrada en Gmail.

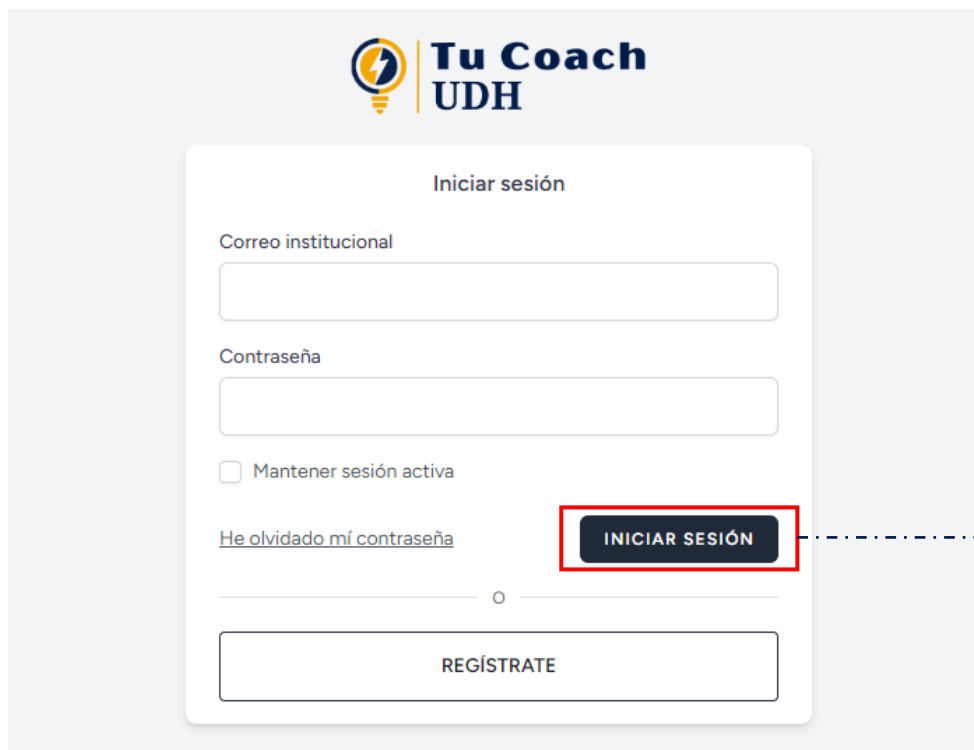


**3.** Verifique su correo haciendo clic en el botón **Confirme su correo electrónico**.

# Iniciar sesión

---

Para iniciar sesión, primero debes **registrarte** en la plataforma **Tu Coach UDH**, Si ya te registraste, ingresa tu correo electrónico y contraseña en la página **iniciar sesión**.



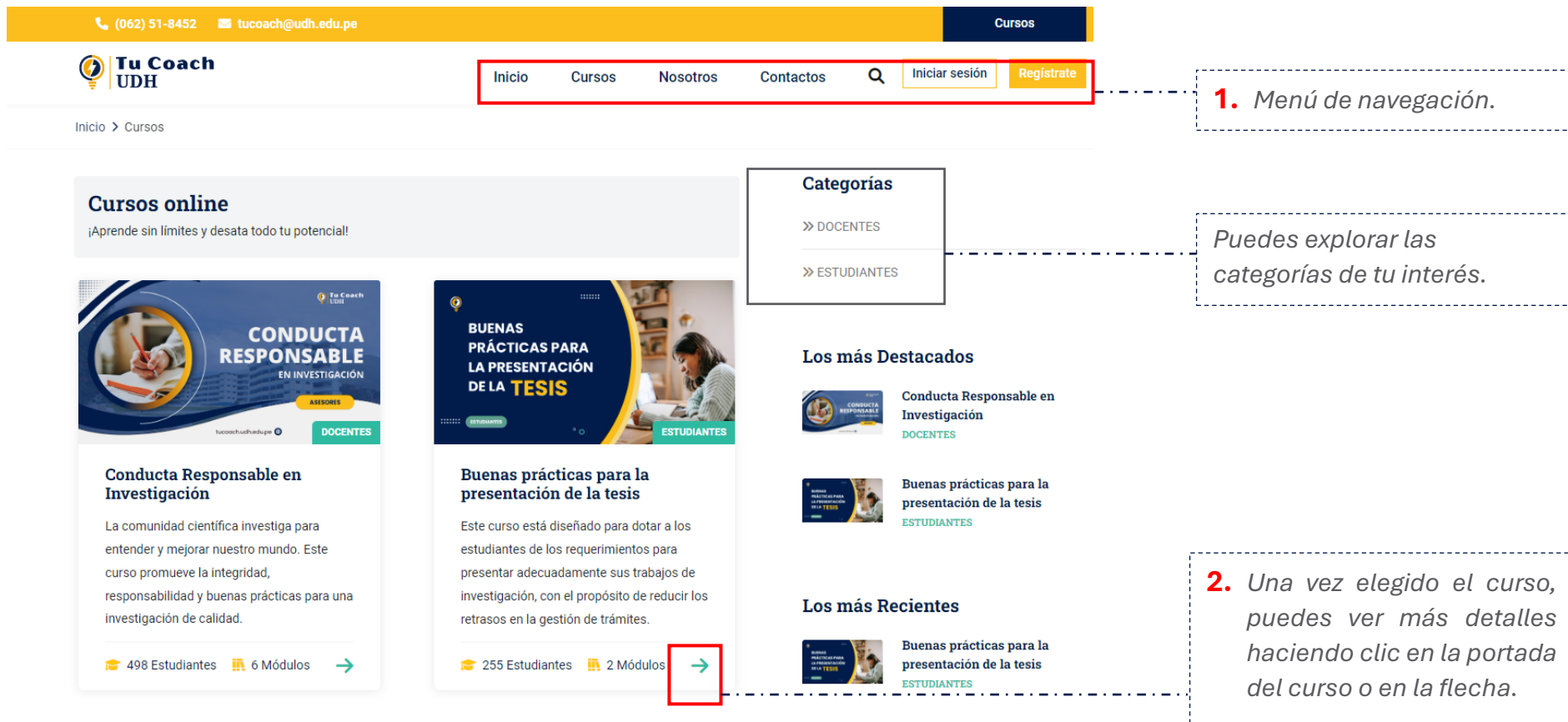
The image shows a login form for 'Tu Coach UDH'. At the top left of the form is the logo, which consists of a yellow lightbulb with a black lightning bolt inside, followed by the text 'Tu Coach UDH' in a bold, dark blue font. Below the logo, the title 'Iniciar sesión' is centered. The form contains two input fields: 'Correo institucional' and 'Contraseña'. Below these fields is a checkbox labeled 'Mantener sesión activa'. Underneath the checkbox is a link that says 'He olvidado mi contraseña'. To the right of this link is a dark blue button with the text 'INICIAR SESIÓN' in white, which is highlighted with a red rectangular border. Below the 'INICIAR SESIÓN' button is a horizontal line with a small circle in the middle, and below that is a large white button with the text 'REGÍSTRATE' in dark blue.

Completa el formulario y has clic en **INICIAR SESIÓN**.



# Inscribirse a un curso

Para inscribirte en un curso, accede a la página de **Cursos** haciendo clic en el menú de navegación. Allí podrás explorar y elegir el curso que desees llevar.



The screenshot displays the website's navigation and course offerings. At the top, a yellow header bar contains contact information and a 'Cursos' button. Below this, a navigation menu is highlighted with a red box, containing links for 'Inicio', 'Cursos', 'Nosotros', 'Contactos', a search icon, 'Iniciar sesión', and 'Regístrate'. A dashed line connects this menu to a callout box labeled '1. Menú de navegación.'.

The main content area features a 'Cursos online' section with the tagline '¡Aprende sin límites y desata todo tu potencial!'. It lists two featured courses: 'CONDUCTA RESPONSABLE EN INVESTIGACIÓN' for teachers (DOCENTES) and 'BUENAS PRÁCTICAS PARA LA PRESENTACIÓN DE LA TESIS' for students (ESTUDIANTES). Each course card includes a description, the number of students (498 and 255 respectively), the number of modules (6 and 2 respectively), and a green arrow icon. A red box highlights the arrow for the 'BUENAS PRÁCTICAS' course, with a dashed line pointing to a callout box labeled '2. Una vez elegido el curso, puedes ver más detalles haciendo clic en la portada del curso o en la flecha.'.

To the right of the course cards is a 'Categorías' sidebar with links for 'DOCENTES' and 'ESTUDIANTES', accompanied by a callout box stating 'Puedes explorar las categorías de tu interés.' Below this is a 'Los más Destacados' section showing course thumbnails and titles, and a 'Los más Recientes' section at the bottom.



A continuación, encontrarás más detalles sobre el curso, una descripción y el contenido que aprenderás. Si estás interesado en el curso, has clic en el botón **Inscríbete Gratis**. Previamente Iniciar sesión.

Inicio > Cursos > Buenas prácticas para la presentación de la tesis



Compartir

Categoría: Estudiantes

Modulos: 2

Idioma: Español

Inscritos: 44

Certificado: SI

**Inscríbete Gratis**  
Comience Ahora! →

Manual de Usuario

3. Inscríbete haciendo clic en el botón **Inscríbete Gratis**.

Descripción Contenido Certificaciones

¡Bienvenido al curso Buenas prácticas para la presentación de la tesis! Estamos emocionados de tenerte aquí y queremos asegurarnos de que tengas una experiencia de aprendizaje extraordinaria.

Para ver la **descripción** del curso y el **contenido** intercambia entre ambos para poder visualizar.

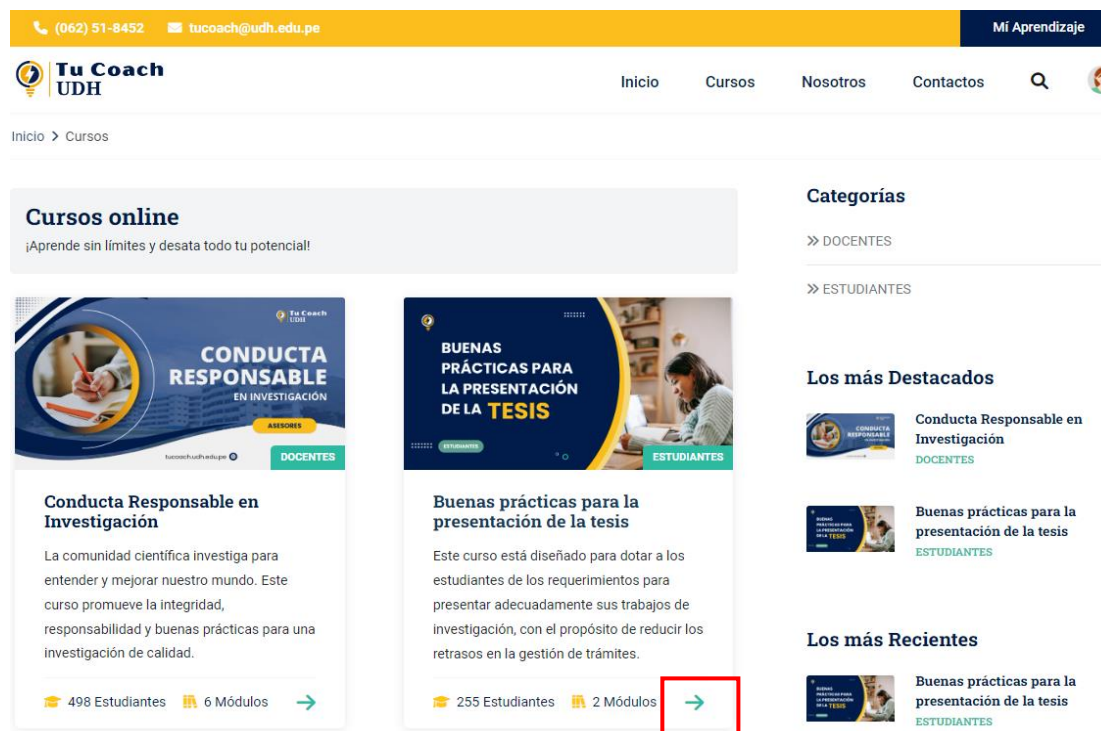
Comparte el curso con tus amigos a través de las redes sociales.

Cursos Relacionados

Buenas prácticas para la presentación de la tesis  
ESTUDIANTES

# Desarrollo del curso

Para acceder a los cursos en los que está inscrito, diríjase al panel de navegación y seleccione la opción **Mi Aprendizaje** donde encontrará sus cursos junto con el porcentaje de avance correspondiente.



(062) 51-8452 | tucoach@udh.edu.pe

**Tu Coach UDH**

Inicio Cursos Nosotros Contactos

Inicio > Cursos

### Cursos online

¡Aprende sin límites y desata todo tu potencial!

#### Conducta Responsable en Investigación

La comunidad científica investiga para entender y mejorar nuestro mundo. Este curso promueve la integridad, responsabilidad y buenas prácticas para una investigación de calidad.

498 Estudiantes 6 Módulos →

#### Buenas prácticas para la presentación de la tesis

Este curso está diseñado para dotar a los estudiantes de los requerimientos para presentar adecuadamente sus trabajos de investigación, con el propósito de reducir los retrasos en la gestión de trámites.

255 Estudiantes 2 Módulos →

### Categorías

>> DOCENTES

>> ESTUDIANTES

### Los más Destacados

#### Conducta Responsable en Investigación

DOCENTES

#### Buenas prácticas para la presentación de la tesis

ESTUDIANTES

### Los más Recientes

#### Buenas prácticas para la presentación de la tesis

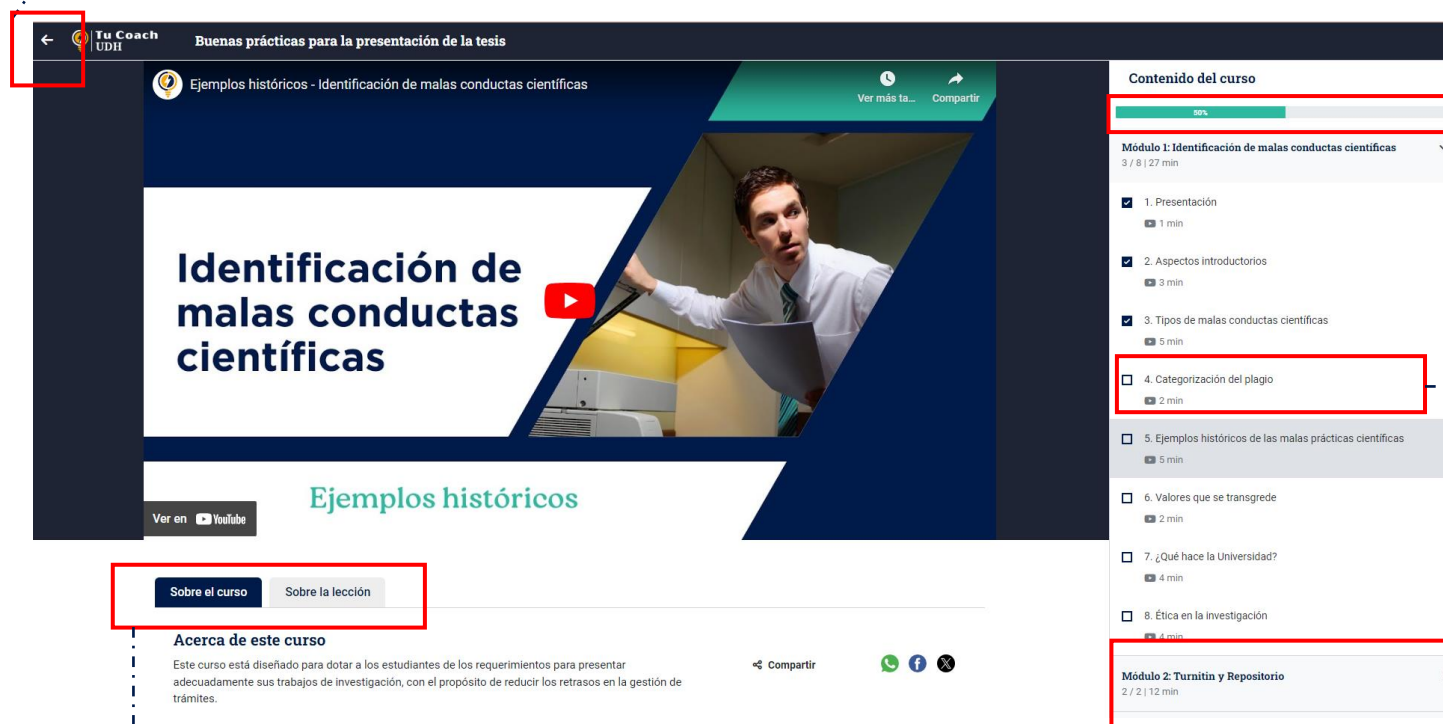
ESTUDIANTES

1. Botón **Mi Aprendizaje**.

2. Avanza con el desarrollo del curso haciendo clic en la **flecha**.

El curso está estructurado en módulos, cada uno de los cuales incluye una serie de lecciones compuestas por videos.

Puedes regresar ver tus cursos.



**Contenido del curso**

50%

**Módulo 1: Identificación de malas conductas científicas**  
3 / 8 | 27 min

- ☒ 1. Presentación  
1 min
- ☒ 2. Aspectos introductorios  
3 min
- ☒ 3. Tipos de malas conductas científicas  
5 min
- ☐ 4. Categorización del plagio  
2 min
- ☐ 5. Ejemplos históricos de las malas prácticas científicas  
5 min
- ☐ 6. Valores que se transgrede  
2 min
- ☐ 7. ¿Qué hace la Universidad?  
4 min
- ☐ 8. Ética en la investigación  
4 min

**Módulo 2: Turnitin y Repositorio**  
2 / 2 | 12 min

**Acerca de este curso**

Este curso está diseñado para dotar a los estudiantes de los requerimientos para presentar adecuadamente sus trabajos de investigación, con el propósito de reducir los retrasos en la gestión de trámites.

Porcentaje de avance.

3. Completa la lección viendo el video completo. Si en caso la lección incluye evaluaciones, también deberás resolverlas.

4. Para ver la evaluación y los recursos de la lección has clic en el botón **Sobre la lección**.

Has clic en el módulo para expandir o contraer las lecciones de dicho módulo.

# Certificación

---

Para solicitar tu constancia, accede a tu curso desde **Mi Aprendizaje**. En la parte inferior del curso, encontrarás la opción para solicitar el certificado.

## Condiciones:

- Ver todos los videos del curso de Buenas prácticas para la presentación de la TESIS.

### Obtén tú certificado

Enorgullécete de tu logro con nuestro Certificado

Certificate

Obtén tu certificado haciendo clic en el botón **Certifícate**.



# CONSTANCIA

Tu Coach UDH otorga esta constancia a:

**DIEGO ARMANDO MARADORA**

Por haber concluido satisfactoriamente el curso **Buenas prácticas para la presentación de la tesis**, con dedicación de **4 horas** académicas.

Finalizado el **13 de mayo del 2024**.



**ULADISLAO ZEVALLOS ACOSTA**  
Vicerrector de investigación  
de la UDH

**DIANA PALMA LOZANO**  
Directora de gestión de la investigación  
de la UDH

ID certificado: 1GXCM4UDIJ

Url del certificado: <https://tucoach.udh.edu.pe/cert/1GXCM4UDIJ>

Comparte este enlace único de tu constancia  
con cualquier persona que desees.

## Certificado a:



**DIEGO ARMANDO**  
**MARADORA**

2010115421@udh.edu.pe

## Sobre el curso:



**Buenas prácticas para la  
presentación de la tesis**

Categoría **Estudiantes**

Modulos **2**

Reseña ★★★★★

 Descargar

Descarga tu certificado.