

圆月弯刀副本

1. 移花宫花丛向左或青城古龙桥大裂缝进入副本
2. 进入山洞点击上方文字的图画 选项 2 2 1 2 2 1 然后跟上青青
3. 此处出现分支分为摘忘忧草和进入山谷
4. 提前点击上方的草出现拔出来
5. 跟上青青，在老者出来之前点击拔出来获得忘忧草
6. 选项选择挡住他昏迷进去山谷(同建议 1 血)

不结婚线

- 1 跟上青青，骑鹰老者处选择挡住他(注意此处最好 1 血不然可能不会被打到昏迷)
 - 2 进入山谷 需要等待时间(此处细节待补充)
 - 3 时间到后进入小楼目前有两种情况
- 情况一
- 选项一 告辞 选项二青青呢?
- 选项一可得到五份圆月弯刀残页
- 选项二让你去谷口找青青 后会有期 可以得到“小楼一夜听春雨”(紫刀)

结婚线

不答应:昏迷被踢进山洞

答应进入下一步

- 1 去谷口对话青青选择我带你走(不答应会得到“小楼一夜听春雨”黄刀)
- 2 去花厅找青青此处需要 5 个忘忧草 10 瓶醉仙酿注意时间限制是五个小时
- 3 到了 5 个小时以后会出现剧情(我准备好了，你在这里等我，等他们喝醉之后我过来找你。)然后等待几分钟青青就会出现。然后显示青青决定跟上你一起行动。
- 4 然后你带着青青来到谷口会出现 1 个黑袍老人。剧情后出现 2 个选项。1 我走了。2 保护青青。选保护青青以后会出现剧情然后你眼前一黑就昏迷了。剧情完就会获得一张契约：青青。

对于上面的剧情，有如下建议：20-40 适龄结婚，正常结婚就可以，其他年龄非适龄，只能用特殊的方式结婚，暂时测试特殊方式依然可用。

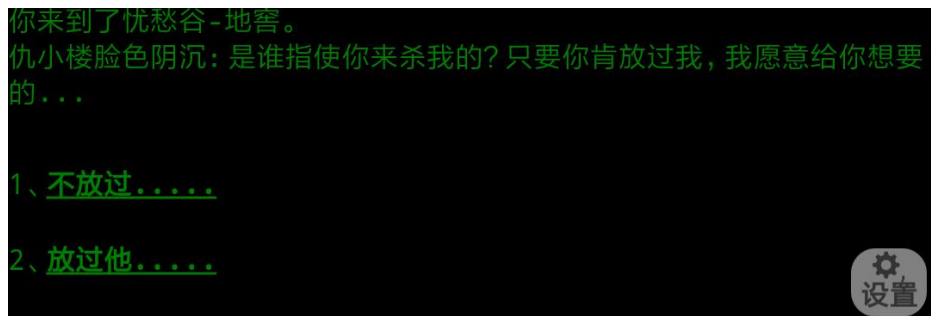
结婚的时候，理论上来说需要你等 5h，实际来说，第六个小时上线也没问题，上线后只需要出一下房间再回到房间里，依然可以结婚，可以不必卡的那么准的时间点，搞得自己神经兮兮的。建议在屋子里练习技能，不浪费时间，也可以防止掉线。

可参考使用的流程：

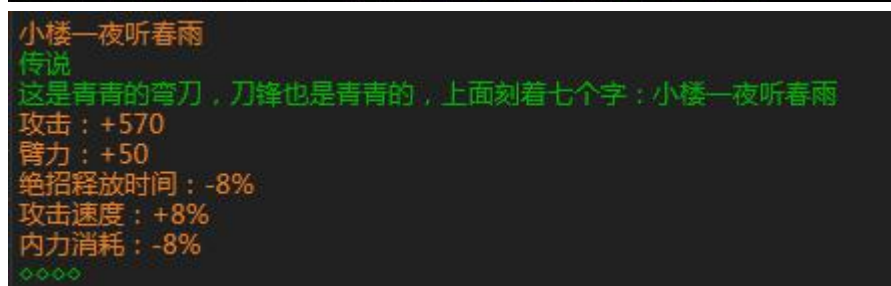
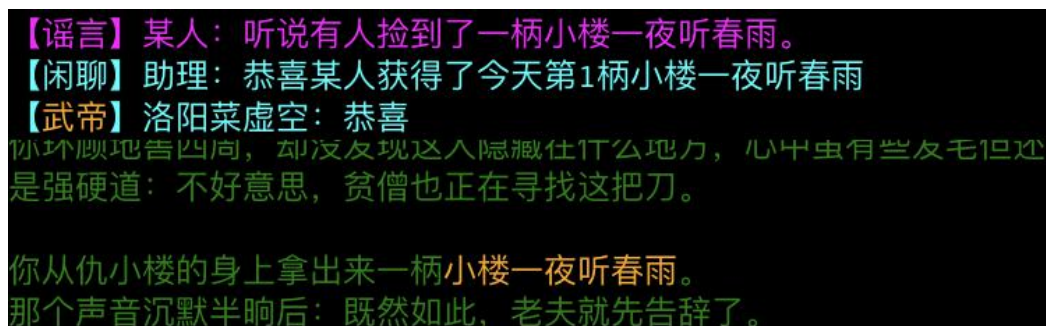
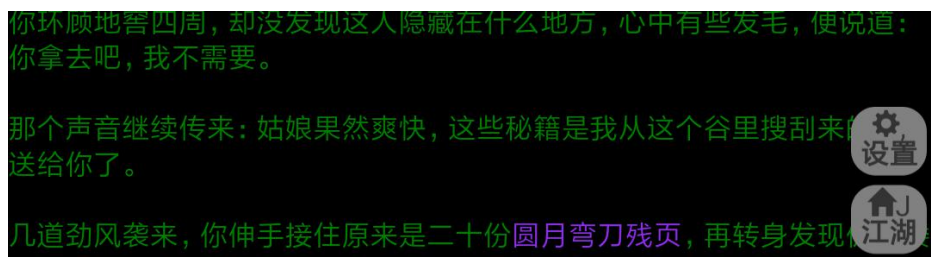
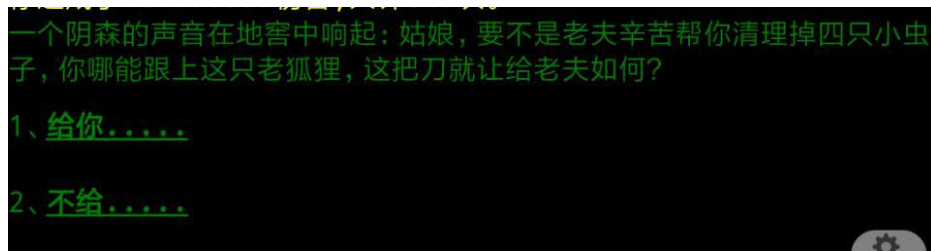
Götterdämmerung@中秋副本青城山线 • 流程@1580005378089

在进行该流程之前，穿上刀或者剑，将自己降低至残血（下内功再上内功，血量较多的大佬找守门人比试去吧），流程里有适龄和非适龄的结婚方式，在副本外点击后即可（大街上就行），里面的残页是告辞线。（自动拔草）

想要获得更多的圆月弯刀残页和橙色的小楼一夜听春雨，需要击杀 25 次仇小楼，在第二十六次击杀的时候，会在地图右下角出现地窖，进入地窖后有两个选项，放过或者不放过



1. 放过 获得 20 页圆月弯刀残页
2. 不放过，会再打架一次，再击杀一次，仇小楼会自动叫杀，打败后会有人问你给不给他刀，给刀——给 20 页圆月弯刀残页，不给——给你一把橙色的小楼一夜听春雨（在第二次击杀失败的话 天师复活依然可以再杀 不耽误剧情）（如果在放不放过的选项上，长时间未点，或者没法选了，可以选择再击杀一次，就算不点不放过，击杀过后还是可以触发给不给刀的剧情）



建议：在击杀小楼的时候，可以在进行了其他剧情之后再来击杀 不耽误击杀次数的累计。

参考可用流程：

Götterdämmerung@圆月弯刀进本到小楼面前 • 流程@1580006046796

这个流程可以用来直接击杀小楼，可以不用等待 10 分钟，实际等在谷口昏迷清醒之后，等青青和婆婆还没说话的时候立即出房间，可以直接进入小楼，这样就可以击杀小楼了，该流程只快速的走到了小楼面前，并没有写击杀，大佬们有需要可以自己修改，同样的，该流程也可以用来忘忧草不够，但是还想摘草的大佬们使用，用来快速的摘够 5 个用来结婚。（不过上面剧情线的流程也有摘草，感受一下所有的剧情也蛮有趣的）

By 四区咸鱼橙 扫地僧