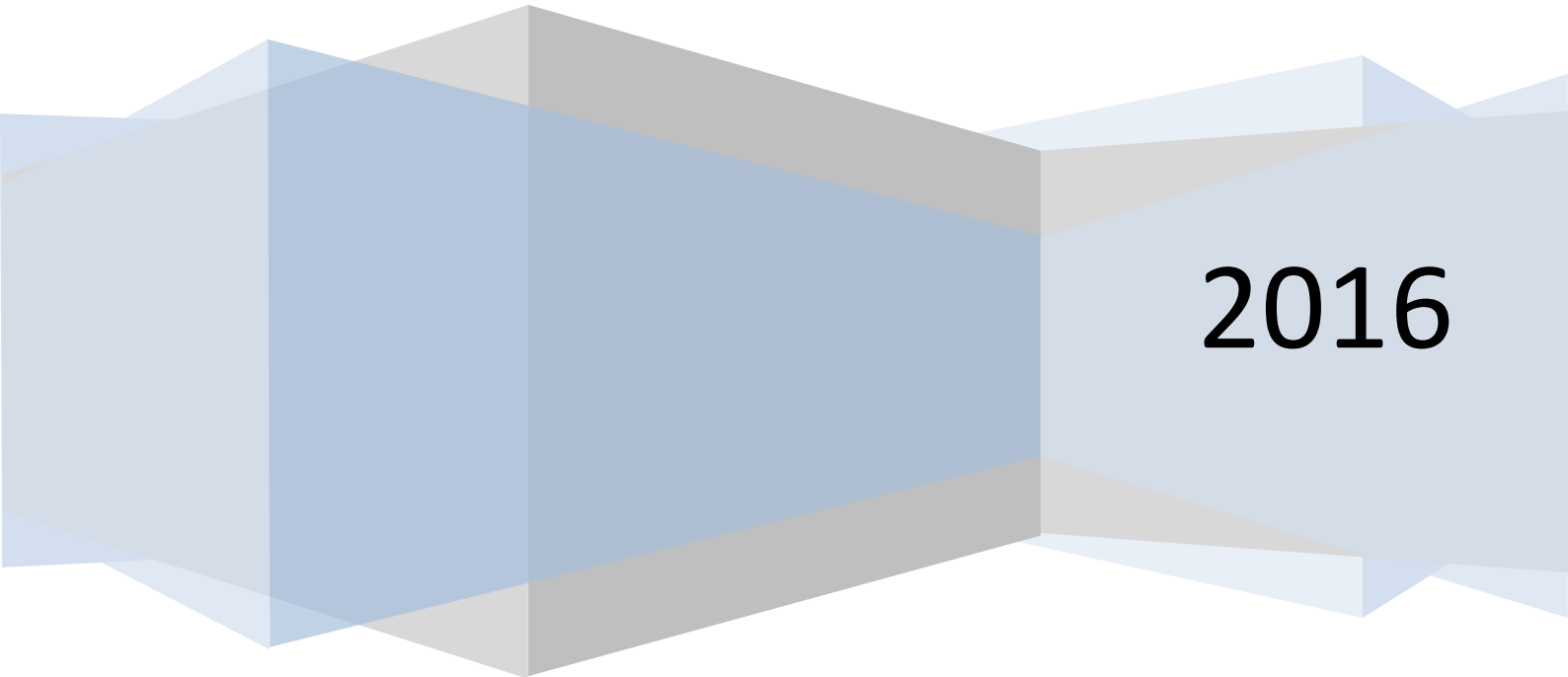


Instalación de Wordpress

IMPLANTACIÓN DE APLICACIONES WEB 2º ASIR

Jessica Ferrera Fernández



2016

Índice

Versiones	3
Ejercicio 1	3
Ejercicio 2	4
Ejercicio 3	4
Ejercicio 4	5
Ejercicio 5	7
Ejercicio 6	8
Ejercicio 7	9

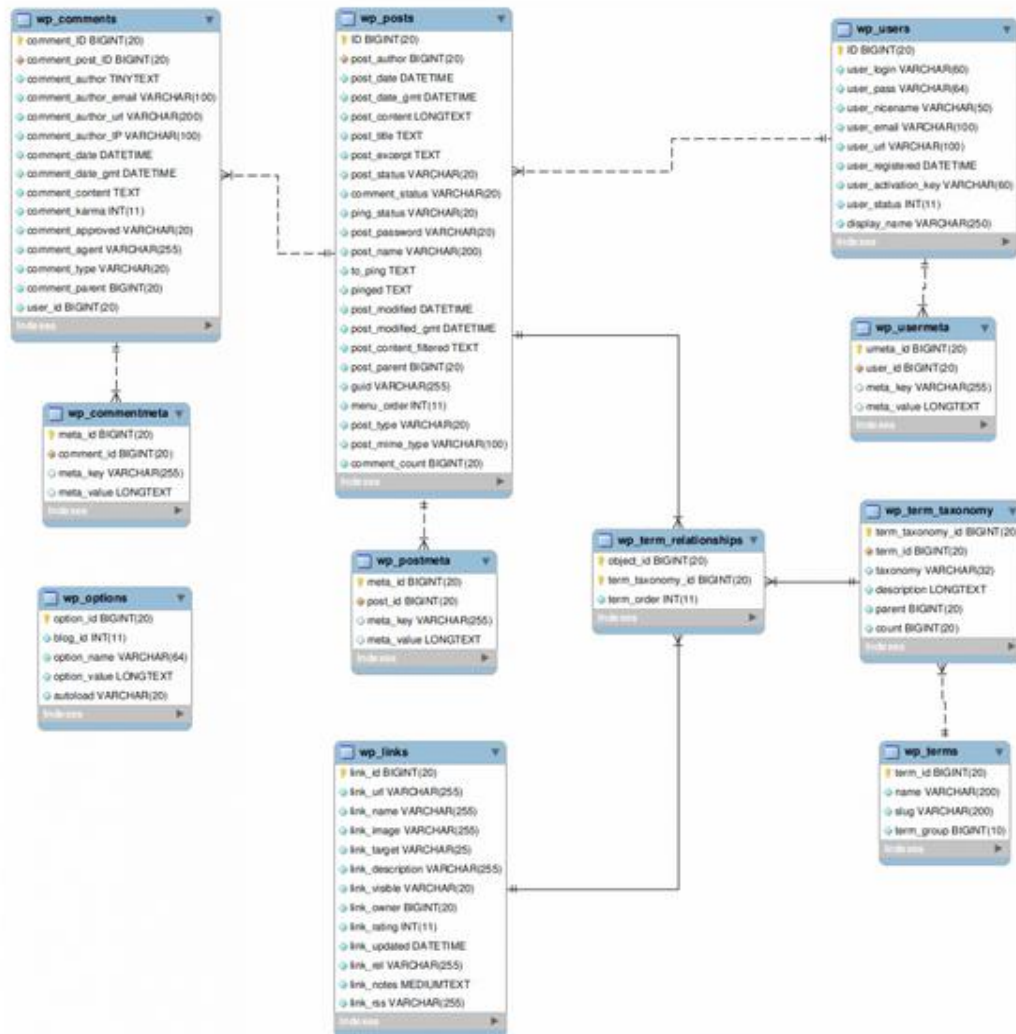
Versiones

	Version
SO	Windows 10 Home x64
Apache	2.4.23
Php	7.0.9
MariaDB	10.1.16
Wordpress	4.6.1

Ejercicio 1

Tabla	Descripción
wp_commentmeta	Comentarios con datos incorporados llamados meta data.
wp_comments	Comentarios de Wordpress.
wp_links	Información relativa a los enlaces añadidos en enlaces de wordpress.
wp_options	Ajustes configurados en la pagina de ajustes
wp_postmeta	Entrada con información almacenada en esta tabla.
wp_posts	Paginas y elementos del menú.
wp_termmeta	Los metadatos de las publicaciones, de los links y de las etiquetas.
wp_terms	Categorías tanto de las entradas como de los enlaces y las etiquetas.
wp_term_relationships	Las entras y enlaces están asociadas a categorías y/o etiquetas.
wp_term_taxonomy	Describe la taxonomía.
wp_usermeta	Cada usuario contine información denominada data
wp_users	La lista de usuarios se guarda en esta tabla.

Ejercicio 2



Ejercicio 3

El archivo de configuración está en `htdocs>wordpress wp-config.php`

`define('DB_NAME', 'wordpress');` Nombre de la base de datos.

`define('DB_USER', 'root');` Nombre de usuario en mysql.

`define('DB_PASSWORD', '');` Contraseña en mysql.

`define('DB_HOST', 'localhost');` host de mysql.

`define('DB_CHARSET', 'utf8mb4');` Codificación de caracteres en la base de datos.

`define('DB_COLLATE', '');` Cotejamiento de la base de datos.

`$table_prefix = 'wp_prueba';` Nombre de la tabla.

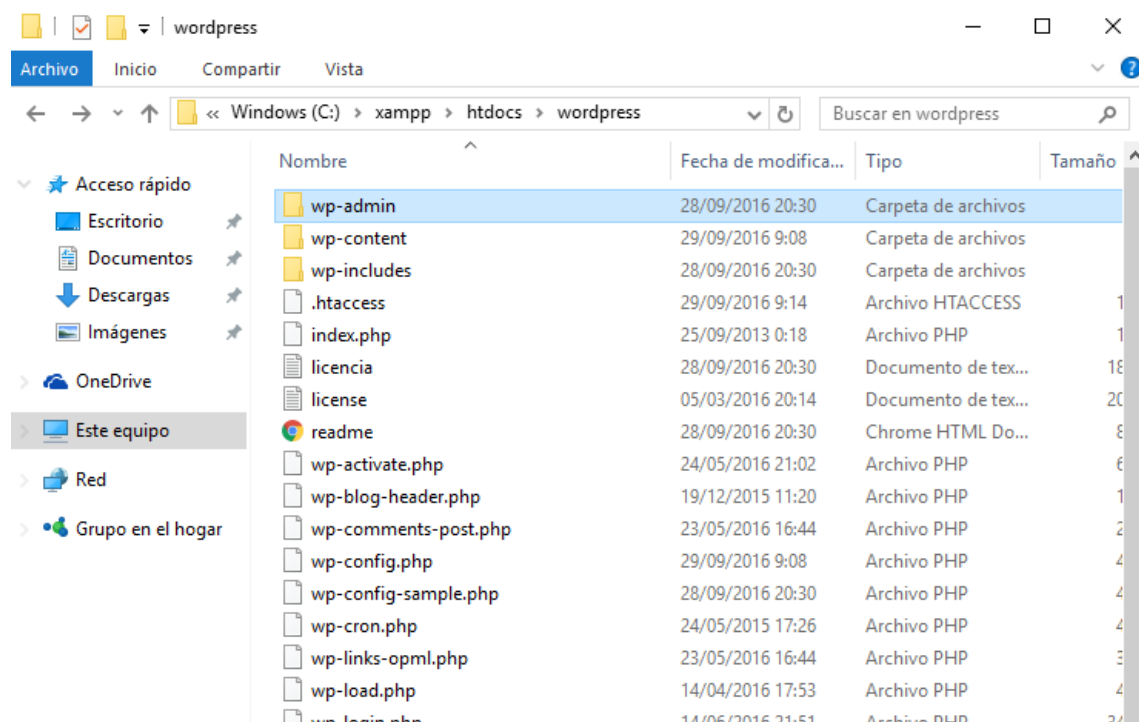
Ejercicio 4

La carpeta wordpress contiene 17 archivos y 3 carpetas. Cada carpeta tiene a su vez más archivos.

Wp-admin: Carpeta donde se guardan los archivos del back-end de WordPress,

Wp-content: Carpeta donde se guarda todo el contenido en formato de archivos (no base de datos) que tiene una instalación de WordPress.

Wp-includes: Carpeta de archivos que necesita WordPress para funcionar, su API y las librerías principales se encuentran en esta carpeta. (Raíz).



Dentro de wp-admin (nivel 1).

Css: Se guardan los ficheros de estilos. -> Colors (nivel 2)

Image: Se guardan los ficheros de imágenes.

Includes: Se guardan los ficheros .php de mantenimiento.

Js: Se guardan los ficheros javascript.

Maint: Se guardan ficheros .php de mantenimiento.

Network: Se guardan ficheros relacionados con el entorno de red.

User: Se guardan los usuarios.

Dentro de wp-content (nivel 1).

Languages: Se guardan los archivos de traducción de temas y plugins. -> Plugins, themes (nivel 2).

Plugins: Se guardan los plugins de la instalación, tanto los plugins activos como los que no están activos. -> Akismet (nivel 2).

Themes: Se guardan los themes, tanto el theme principal activo como los themes instalados.
-> twentyfifteen, twentyfourteen, tweentysixteen (nivel 2).

Dentro de wp-includes (nivel1).

Certificates: Se guardan los certificados.

CSS: Se guardan los estilos.

Customize: Se guardan ficheros de control.

Fonts: Se guardan las fuentes.


Images: Se guardan las imágenes. -> cristal, media, smiles, wlv (nivel 2).

Js: Se guardan los ficheros javascript. -> crop, imgareaselect, jcrop, jquery, mediaelement, plupload, swfupload, thickbox, tinymce (nivel 2).

Widgets: Se guardan pequeñas aplicaciones de acceso rápido.

Ejercicio 5

En plugin añadir nuevo elegimos un plugin.




Broken Link Checker

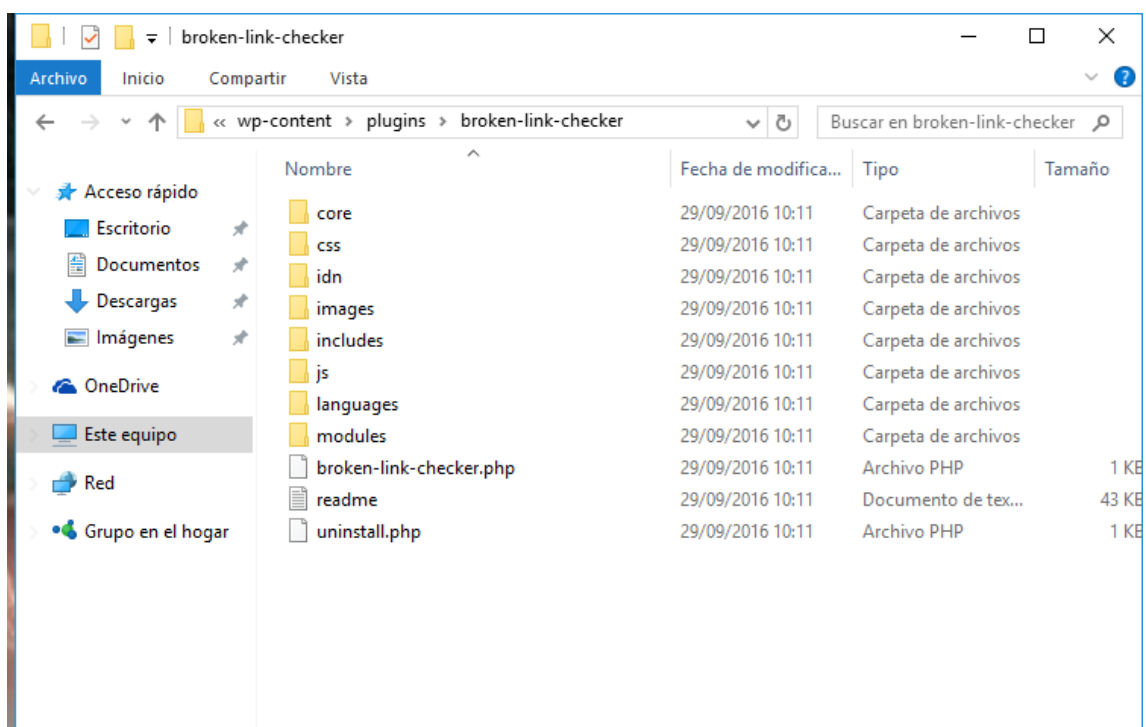
This plugin will check your posts, comments and other content for broken links and missing images, and notify you if any are found.

Por Janis Elsts, Vladimir Prelovac

[Instalar ahora](#)
[Más detalles](#)

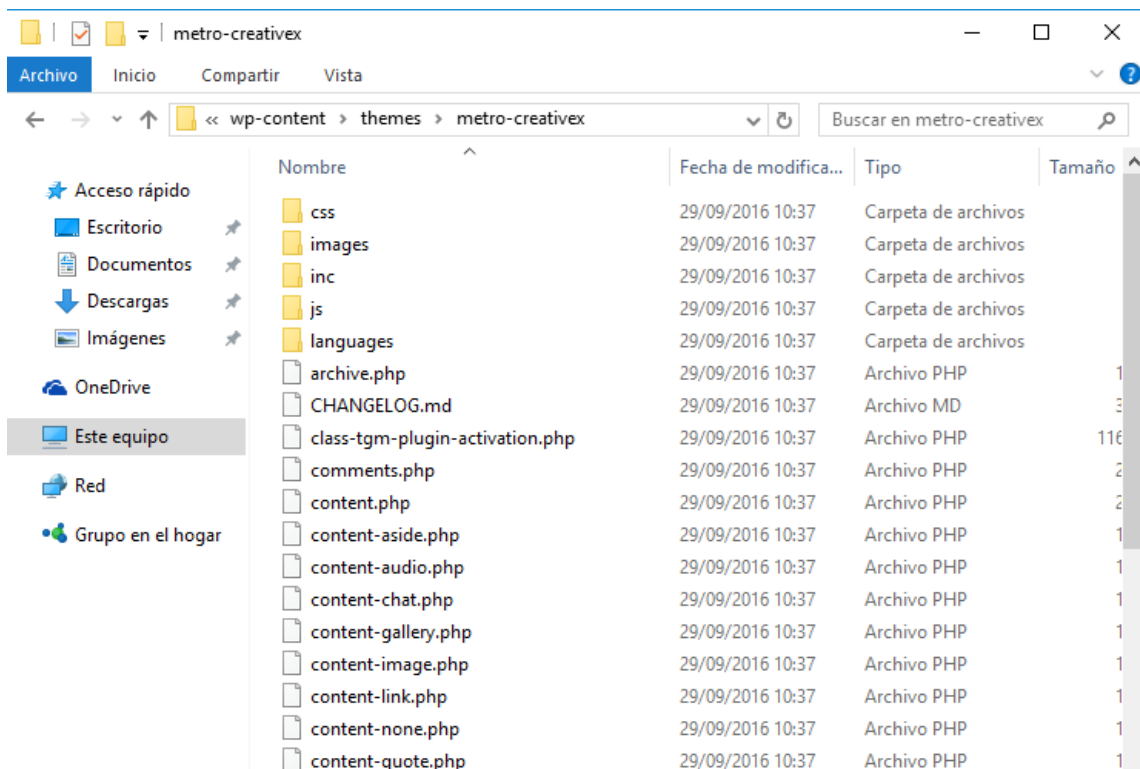
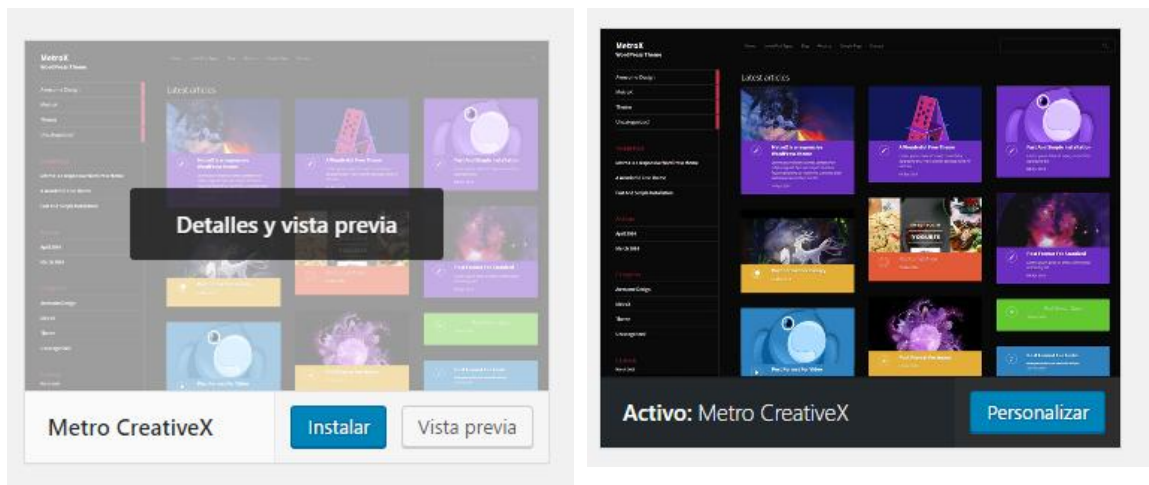
 (261)
 Última actualización: Hace 6 meses

Este plugin chequea los comentarios y si hay algún link roto o imagen, te notifica si no funciona. Los archivos creados se almacenan en `htdocs/wp-content/plugins/broken-link-checker`.



Ejercicio 6

Para instalar el tema, vamos a apariencia, añadir tema. Al instalarse lo activamos y se almacena en wp-content/themes.



Ejercicio 7

Plugin	Version	Descripción
Microplugins	1.0.0 Compatible con: 4.6.1	Añade funcionalidad al sitio mediante código desde la administración
Suscriptflech	3.5.4 Compatible con: 4.4.5	Suscripción del sitio web, para mandar emails cuando insertamos un nuevo post.
Alergenos Alimentarios IndianWebs	1.1 Compatible con: 4.4.5	Plugin para los restaurantes pueden adaptar sus cartas a esta nueva ley de alérgenos (La nueva ley de seguridad Aliment)
NimblePayments	2.0.3 Compatible con: 4.5.4	Nimble Payments es una pasarela de pagos online de BBVA que permite aceptar pagos en tu tienda con total seguridad.
Bulletproof security	3.7 o superior Compatible hasta: 4.6.1	Protege de vulnerabilidades web como SQLi, XSS, RFI, CSRF, Base64, etc
Ultimate Security Checker	2.8 o superior Compatible hasta: 4.0.13	Realiza comprobaciones del núcleo de wordpress así como de Vulnerabilidades.
WP plugin security check		Comprueba los plugins de terceros para comprobar si son Maliciosos.
6Scan Security	3.0.0 o superior Compatible hasta: 4.0.13	Descubre vulnerabilidades y trata de solucionarlas de forma Automática.
WP Login Security	3.3 o superior Compatible hasta: 4.4.5	Crea una lista blanca de las direcciones IP's que permiten acceder a wordpress.
htaccess secure files	3.9 o superior Compatible hasta: 4.3.6	Crea roles permitiendo que usuarios con cierto perfil puedan acceder a los archivos.