

Ingresos Totales



1.79 mill.

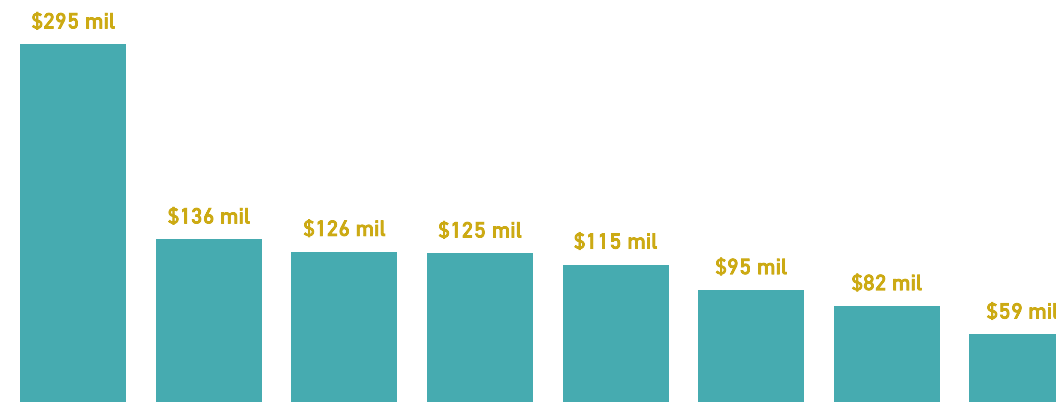
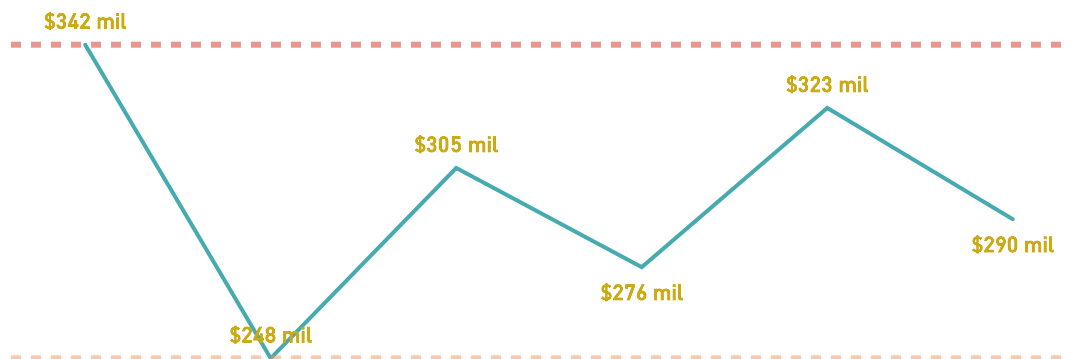
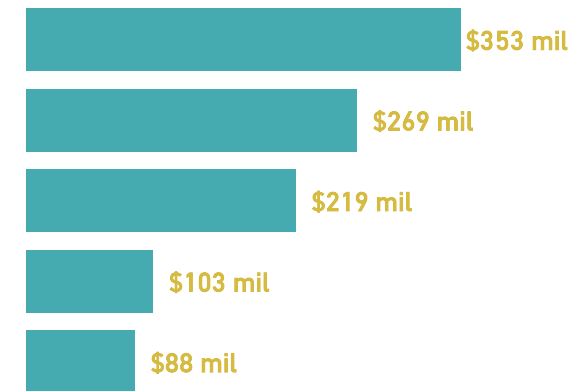
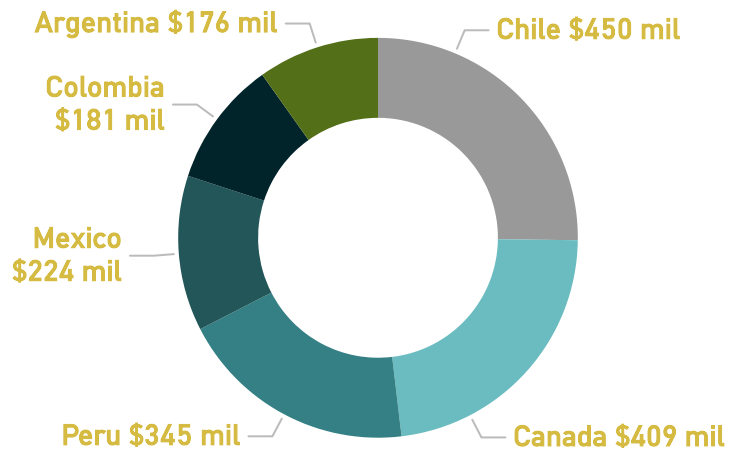
Ingresos de la compañía

Periodo, región, producto, cliente

Utilidad y margen

Argentina	Chile	Mexico
Canada	Colombia	Peru

1	4
2	5
3	6



Utilidad

830.03 mil

Margen

0.46

Tipo de Producto

Todas

Período

Todas

Region

Todas

Region	Utilidad	Margen
Canada	215,655.32	0.53
Chile	165,238.28	0.37
Peru	151,076.24	0.44
Mexico	116,592.76	0.52
Colombia	91,002.96	0.50
Total	830,026.42	0.46

Utilidad y margen de la compañía

Producto, período, Región

Segmentación

Ingresos

