



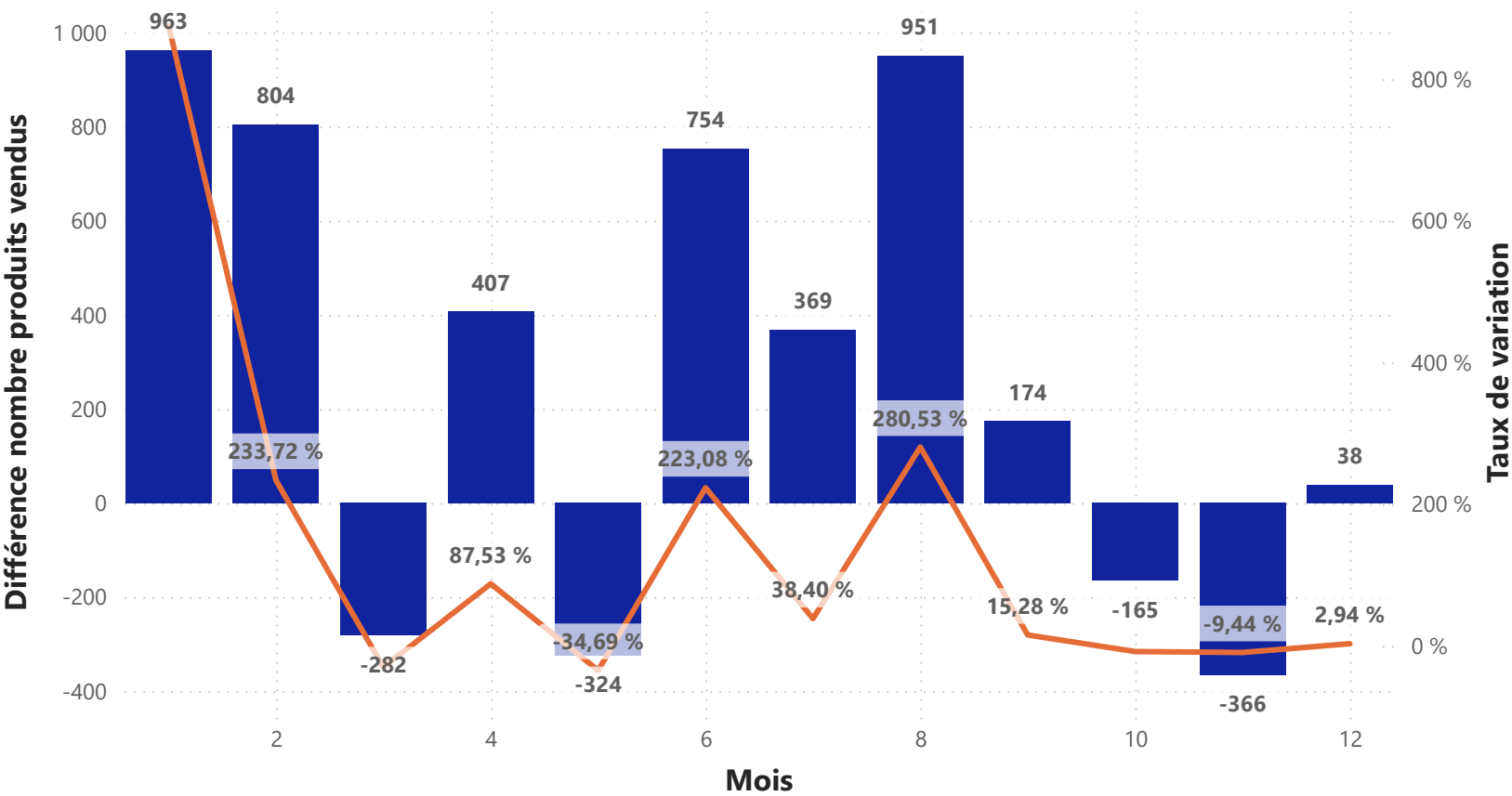
# VENTES

- 2022
- 2023
- 2024

- Classic Cars
- Motorcycles
- Planes
- Ships
- Trains
- Trucks and Buses
- Vintage Cars

## Comparaison des ventes par rapport à l'année N-1

Catégorie ● Classic Cars ● Taux de variation



Mois	Catégorie	Comparaison N-1	Taux de variation
1	Classic Cars	963,00	875,45 %
2	Classic Cars	804,00	233,72 %
3	Classic Cars	-282,00	-30,36 %
4	Classic Cars	407,00	87,53 %
5	Classic Cars	-324,00	-34,69 %
6	Classic Cars	754,00	223,08 %
7	Classic Cars	369,00	38,40 %
8	Classic Cars	951,00	280,53 %
9	Classic Cars	174,00	15,28 %
10	Classic Cars	-165,00	-8,12 %
11	Classic Cars	-366,00	-9,44 %
12	Classic Cars	38,00	2,94 %



# FINANCE

305,05K

Chiffre d'affaire

130,38K

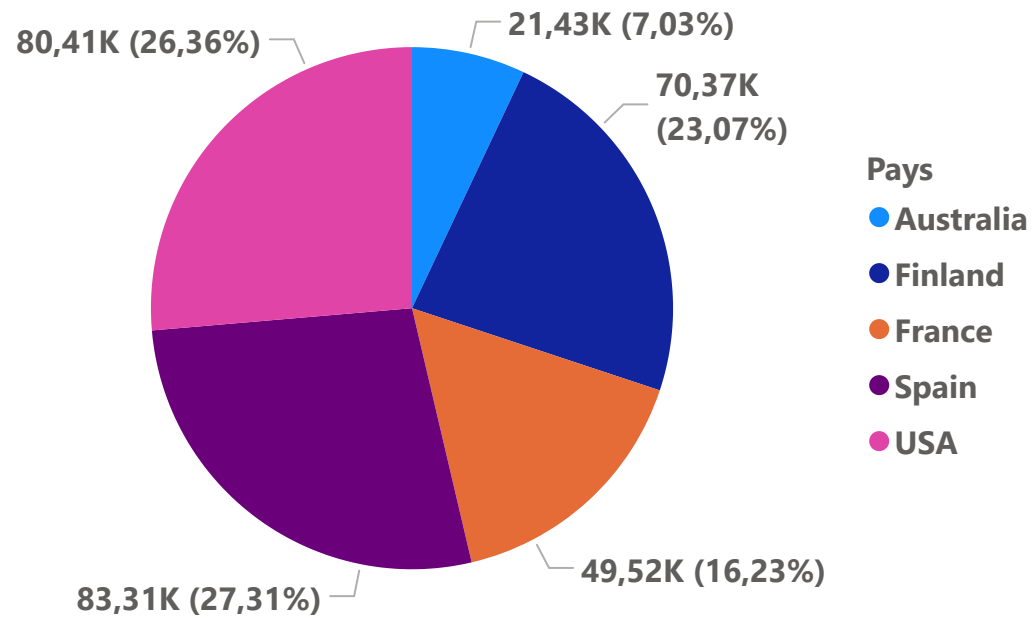
Total Dette

Tout désélectionner

February

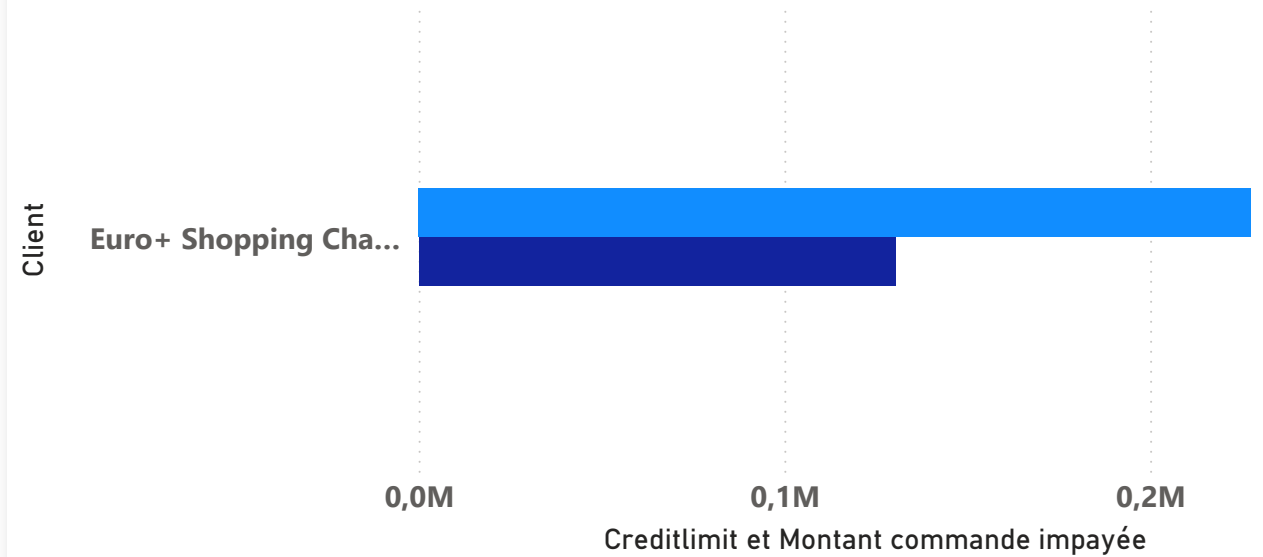
January

## Chiffre d'affaire par Pays



## Montant commande impayée par Client

● Creditlimit ● Montant commande impayée



Euro+ Shopping Channel

Mini Gifts Distributors Ltd.

Scandinavian Gift Ideas

Land of Toys Inc.

Corporate Gift Ideas Co.

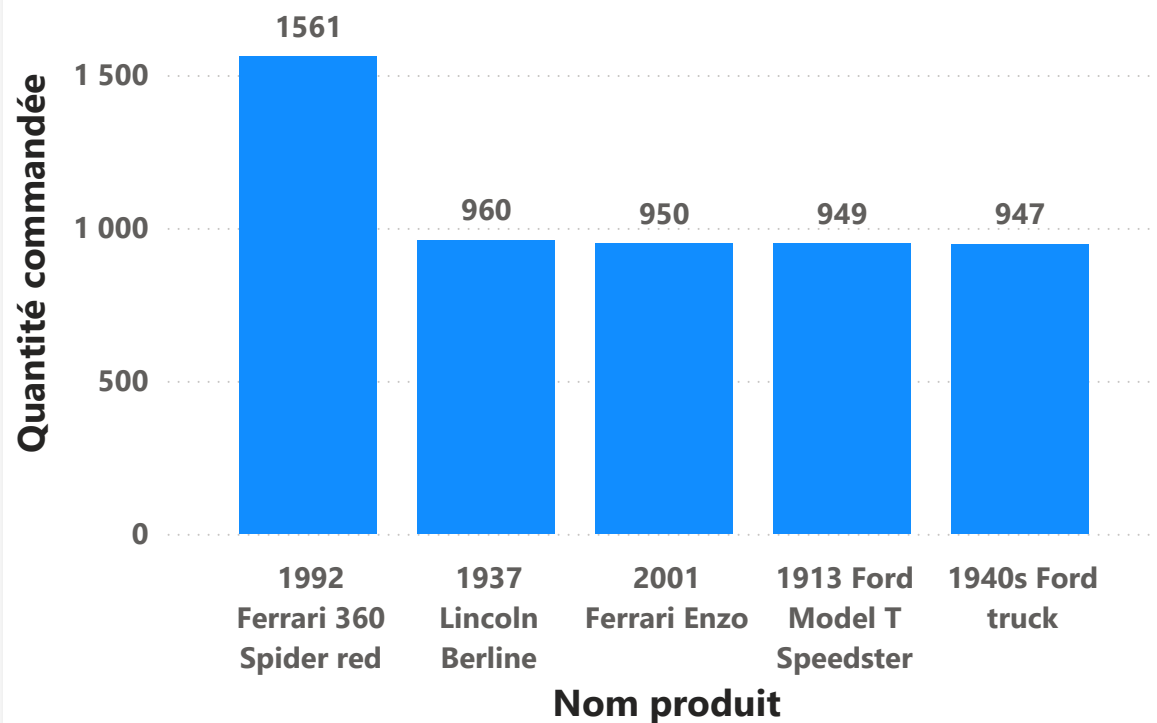
Toys of Finland, Co.

Volvo Model Replicas, Co

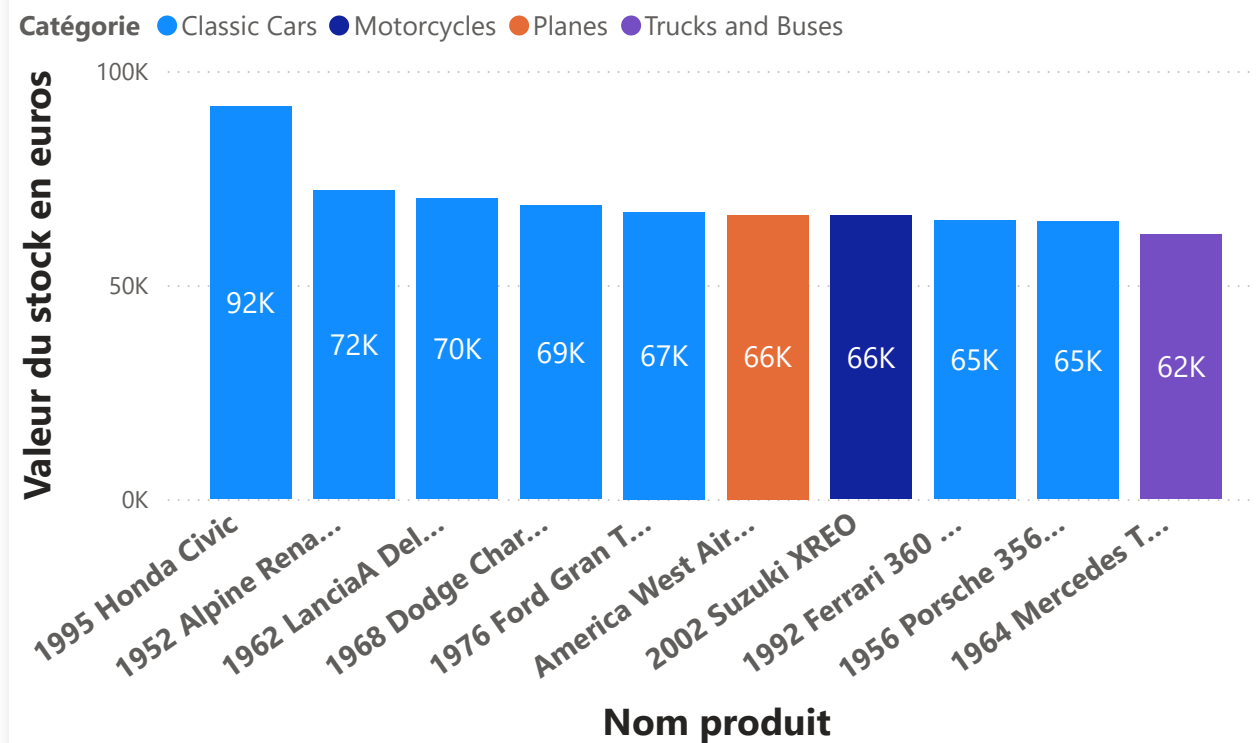
Kelly's Gift Shop

Australian Gift Network, Co

Stock des 5 produits les plus commandés.



Coût des stocks par référence (top 10)





# RESSOURCES HUMAINES

Année

2024

Mois

2

## TOP VENDEURS DU MOIS

Hernandez Gerard



Jennings Leslie



### Chiffre d'affaire et nombre de ventes par salarié

Nom	Prénom	Bureau	Chiffre d'affaire	Nombre de ventes
Bott	Larry	London	70 373,42	23
Fixter	Andy	Sydney	21 432,31	6
Hernandez	Gerard	Paris	132 838,27	43
Jennings	Leslie	San Francisco	76 952,58	21
Thompson	Leslie	San Francisco	3 452,75	1
<b>Total</b>			<b>305 049,33</b>	<b>94</b>

### Répartition du chiffre d'affaire par bureau

