






PLANTA

Pedir panelería de 8,3 mt de ancho aprox para dejar pasillos simétricos en cada extremo.

Es posible cubrir ventanas para oscurecer?

*En el centro para proyección una saliente de 2x3.55 mt dejando 10 cm de aire al piso y al techo.

Referencia +CODE

 Proyector	 Raspberry PI
 Punto de tensión	 LCD 46" o 24"
 Computadora	