

Manual de Usuario

Módulo Estudiante

SoftHub Developments.





| | | | |
|---|---|----------------------------|---|
|  | Manual del Usuario: Estudiante | Producto: Prácticas UEB |  |
| | Cliente: Comité de prácticas Facultad de Ingeniería UEB | Versión 1.0 | |

Tabla de contenido

| | | |
|----|---|---|
| 1. | Objeto del Documento | 2 |
| 2. | Participantes..... | 2 |
| 3. | Objetivo | 2 |
| 4. | Manual del Usuario: Módulo Estudiante | 3 |

| | | | |
|---|---|----------------------------|---|
|  | Manual del Usuario: Estudiante | Producto: Prácticas UEB |  |
| | Cliente: Comité de prácticas Facultad de Ingeniería UEB | Versión 1.0 | |

1. Objeto del Documento



El fin del presente es mostrar paso a paso la funcionalidad de la aplicación en el Módulo Estudiante al usuario final.

2. Participantes

| Rol | Nombre |
|-------------------|----------------------------------|
| Líder de proyecto | Jorge Alberto Grimaldos Carrillo |
| Analista | Nicolás Ferreira Pérez |
| Jefe de pruebas | Cristian Alejandro García Olarte |
| Diseñador | Andrés Felipe Barbosa Salamanca |
| Desarrollador | Julián Andrés León Fonseca |
| Desarrollador | José Julián Ojeda Bernal |

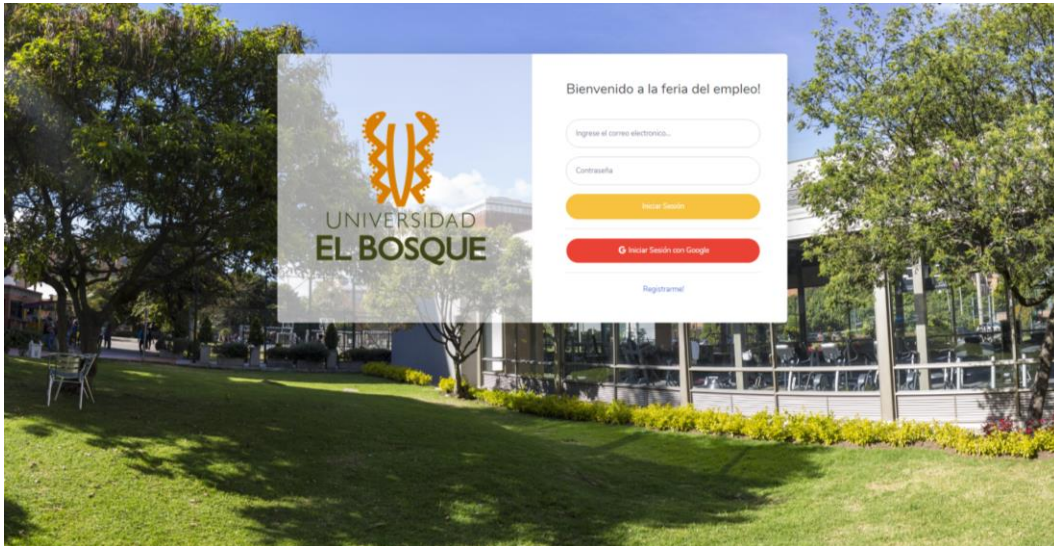
3. Objetivo

Se pretende mostrar de una manera concisa, precisa y clara la funcionalidad del módulo estudiante de la aplicación de Prácticas UEB.


| | | | |
|---|---|----------------------------|---|
|  | Manual del Usuario: Estudiante | Producto: Prácticas UEB |  |
| | Cliente: Comité de prácticas Facultad de Ingeniería UEB | Versión 1.0 | |

4. Manual del Usuario: Módulo Estudiante



1. Inicio de sesión: Tanto para este como los demás módulos, el usuario iniciará con una pantalla como se muestra a continuación. Se accede a ella mediante el siguiente link:

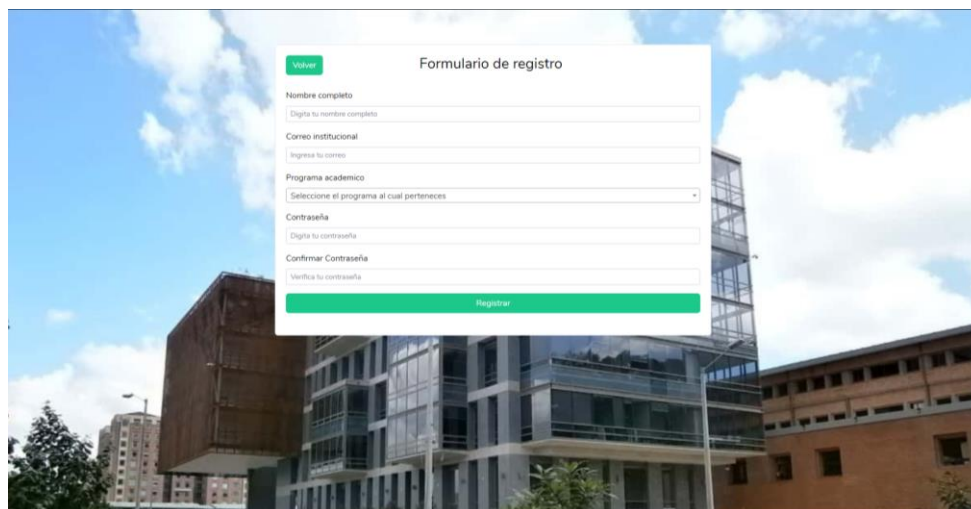


2. Registro estudiante: Se accede a esta pantalla mediante el botón “Registrarme” y se redirigirá a la siguiente vista:

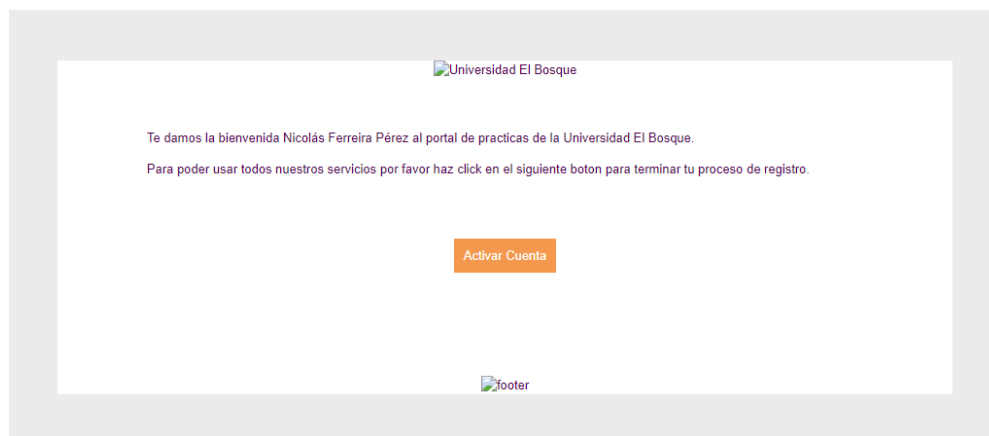


En este caso, como se hará un registro de estudiante, entonces se debe seleccionar el ícono de “soy un estudiante” y se redirigirá a la pantalla de registro.



| | | | |
|---|---|----------------------------|---|
|  | Manual del Usuario: Estudiante | Producto: Prácticas UEB |  |
| | Cliente: Comité de prácticas Facultad de Ingeniería UEB | Versión 1.0 | |

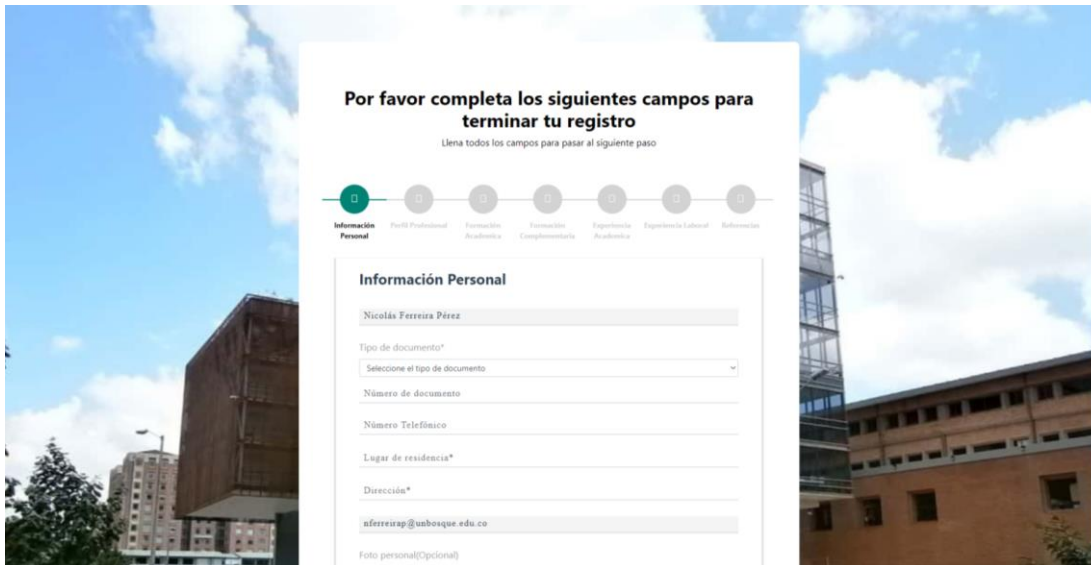


Una vez completado el registro, se enviará un correo de activación al mail registrado, el mensaje se ve de la siguiente manera. Tiene que ser el correo institucional obligatoriamente, de lo contrario la plataforma no permitirá continuar con el registro.



Una vez aceptado el registro de activación, se redirigirá al formulario de registro para poder continuar con los campos que posteriormente serán visualizados en la hoja de vida, el panel se vería de la siguiente manera.

| | | | |
|---|---|----------------------------|---|
|  | Manual del Usuario: Estudiante | Producto: Prácticas UEB |  |
| | Cliente: Comité de prácticas Facultad de Ingeniería UEB | Versión 1.0 | |



Por favor completa los siguientes campos para terminar tu registro
Llena todos los campos para pasar al siguiente paso

Progress bar: Información Personal (active), Perfil Profesional, Formación Académica, Formación Complementaria, Experiencia Académica, Experiencia Laboral, Referencias.

Información Personal

Nombre: Nicolás Festeira Pérez

Tipo de documento*: Seleccione el tipo de documento

Número de documento:

Número Telefónico:

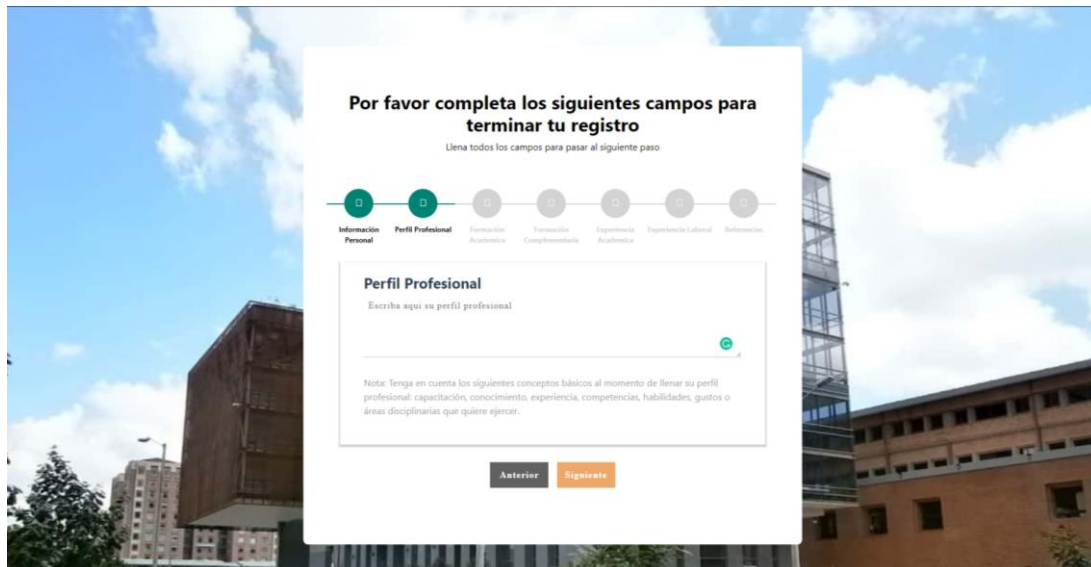
Lugar de residencia*:

Dirección*:

Email: nfesteira@uebosque.edu.co

Foto personal (opcional):

Una vez en este panel, el usuario debe llenar toda la información solicitada para poder continuar con el proceso de registro, a continuación, se mostrarán las pantallas que aparecerán en todo el proceso.



Por favor completa los siguientes campos para terminar tu registro
Llena todos los campos para pasar al siguiente paso



Progress bar: Información Personal, Perfil Profesional (active), Formación Académica, Formación Complementaria, Experiencia Académica, Experiencia Laboral, Referencias.

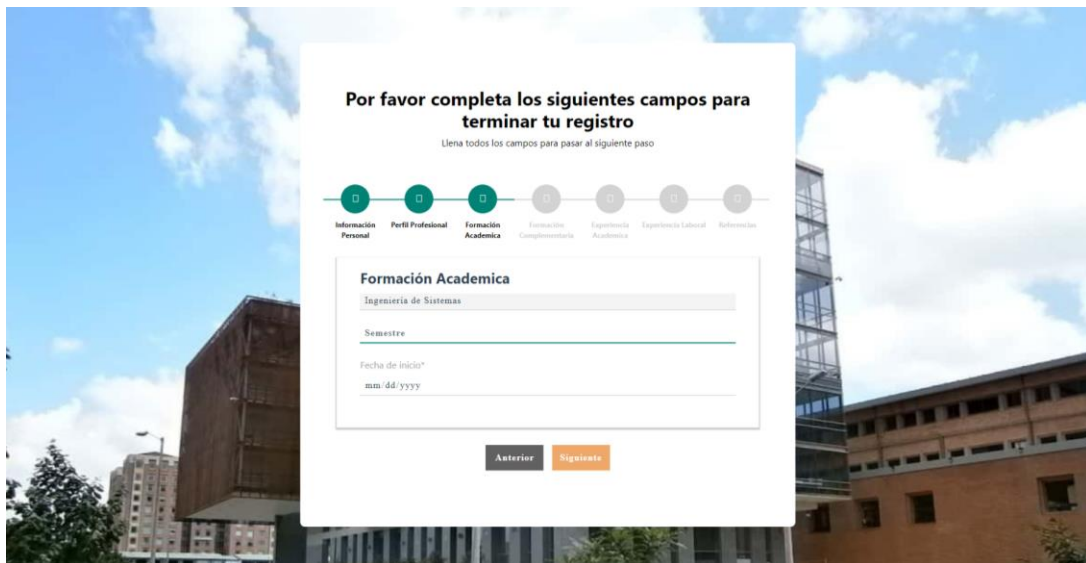
Perfil Profesional

Escriba aquí su perfil profesional

Nota: tenga en cuenta los siguientes conceptos básicos al momento de llenar su perfil profesional: capacitación, conocimiento, experiencia, competencias, habilidades, gustos o áreas disciplinares que quiere ejercer.

Anterior Siguiente

| | | | |
|---|---|----------------------------|---|
|  | Manual del Usuario: Estudiante | Producto: Prácticas UEB |  |
| | Cliente: Comité de prácticas Facultad de Ingeniería UEB | Versión 1.0 | |



Por favor completa los siguientes campos para terminar tu registro
 Llena todos los campos para pasar al siguiente paso

Información Personal Perfil Profesional **Formación Académica** Formación Complementaria Experiencia Académica Experiencia Laboral Referencias

Formación Académica

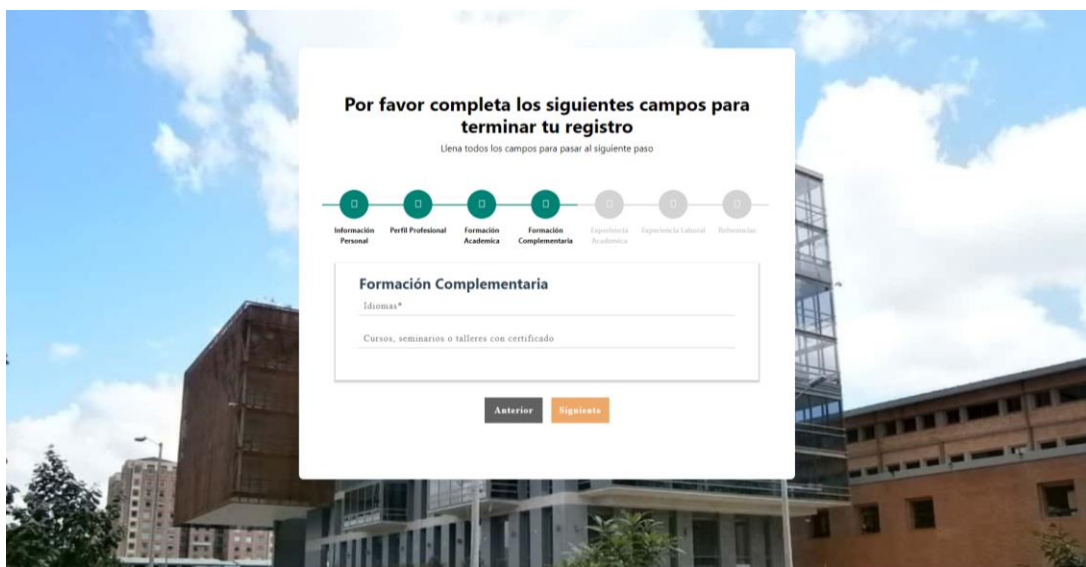
Ingeniería de Sistemas

Semestre

Fecha de inicio*

mm dd/yyyy

Anterior **Siguiente**



Por favor completa los siguientes campos para terminar tu registro
 Llena todos los campos para pasar al siguiente paso



Información Personal Perfil Profesional Formación Académica **Formación Complementaria** Experiencia Académica Experiencia Laboral Referencias

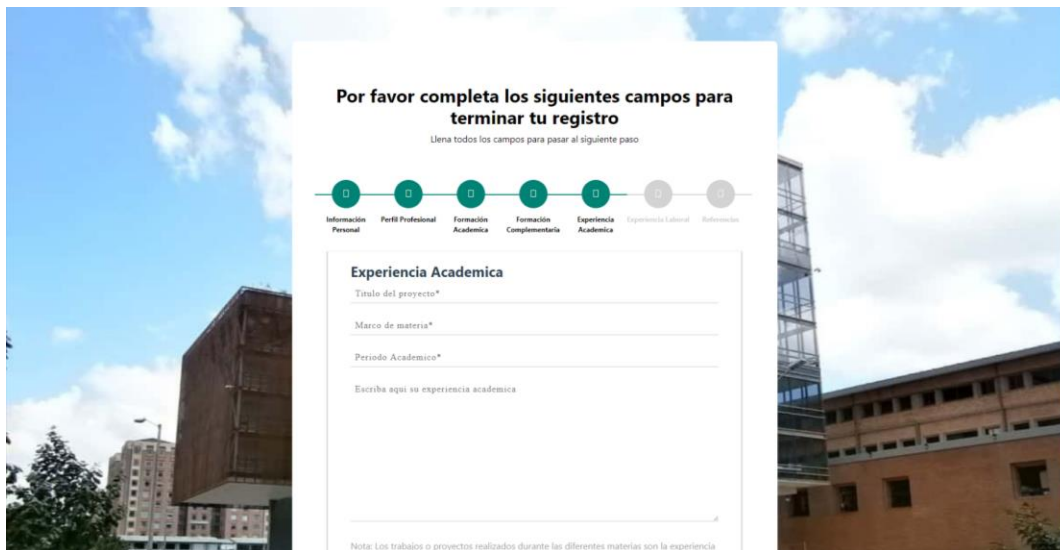
Formación Complementaria

Idiomas*

Cursos, seminarios o talleres con certificado

Anterior **Siguiente**

| | | | |
|---|---|----------------------------|---|
|  | Manual del Usuario: Estudiante | Producto: Prácticas UEB |  |
| | Cliente: Comité de prácticas Facultad de Ingeniería UEB | Versión 1.0 | |



Por favor completa los siguientes campos para terminar tu registro

Llena todos los campos para pasar al siguiente paso

Información Personal

Perfil Profesional

Formación Académica

Formación Complementaria

Experiencia Académica

Experiencia Laboral

Referencias

Experiencia Académica

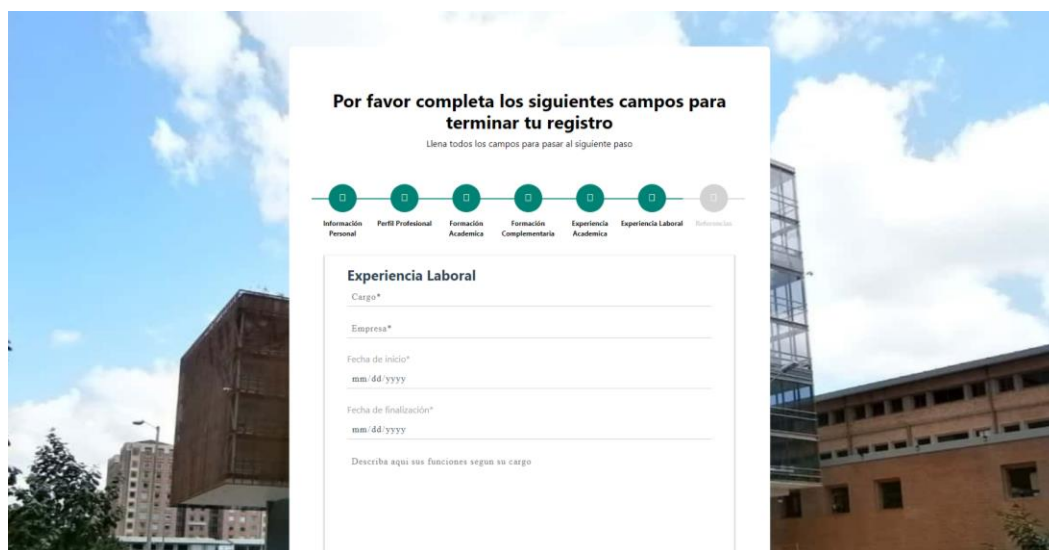
Título del proyecto*

Marco de materia*

Período Académico*

Escriba aquí su experiencia académica

Nota: Los trabajos o proyectos realizados durante las diferentes materias son la experiencia



Por favor completa los siguientes campos para terminar tu registro

Llena todos los campos para pasar al siguiente paso

Información Personal

Perfil Profesional

Formación Académica

Formación Complementaria

Experiencia Académica

Experiencia Laboral

Referencias

Experiencia Laboral



Cargo*

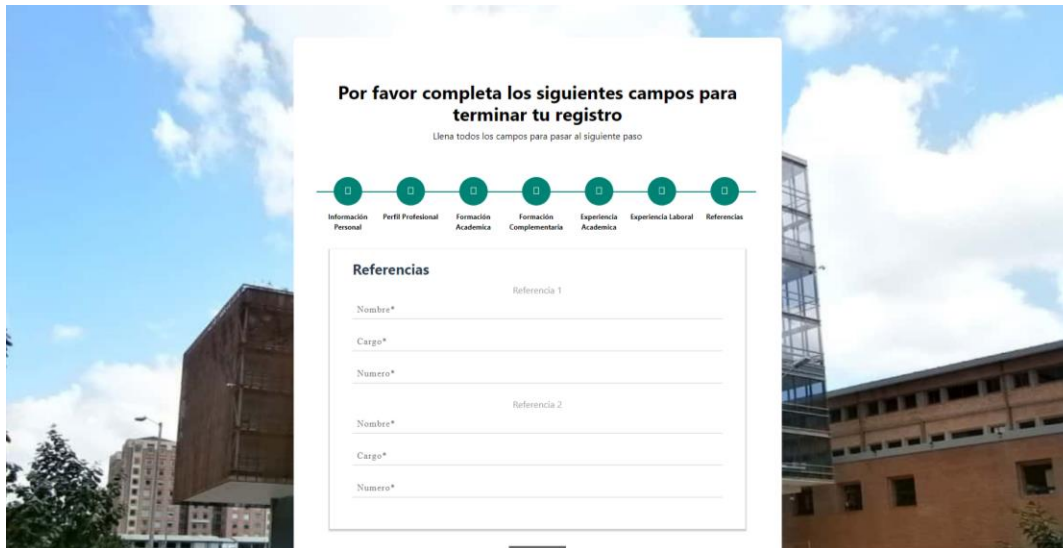
Empresa*

Fecha de inicio*
mm/dd/yyyy

Fecha de finalización*
mm/dd/yyyy

Describe aquí sus funciones según su cargo

| | | | |
|---|---|----------------------------|---|
|  | Manual del Usuario: Estudiante | Producto: Prácticas UEB |  |
| | Cliente: Comité de prácticas Facultad de Ingeniería UEB | Versión 1.0 | |



Por favor completa los siguientes campos para terminar tu registro
Llena todos los campos para pasar al siguiente paso

Progress bar: Información Personal, Perfil Profesional, Formación Académica, Formación Complementaria, Experiencia Académica, Experiencia Laboral, **Referencias**

Referencias

Referencia 1

Nombre*

Cargo*

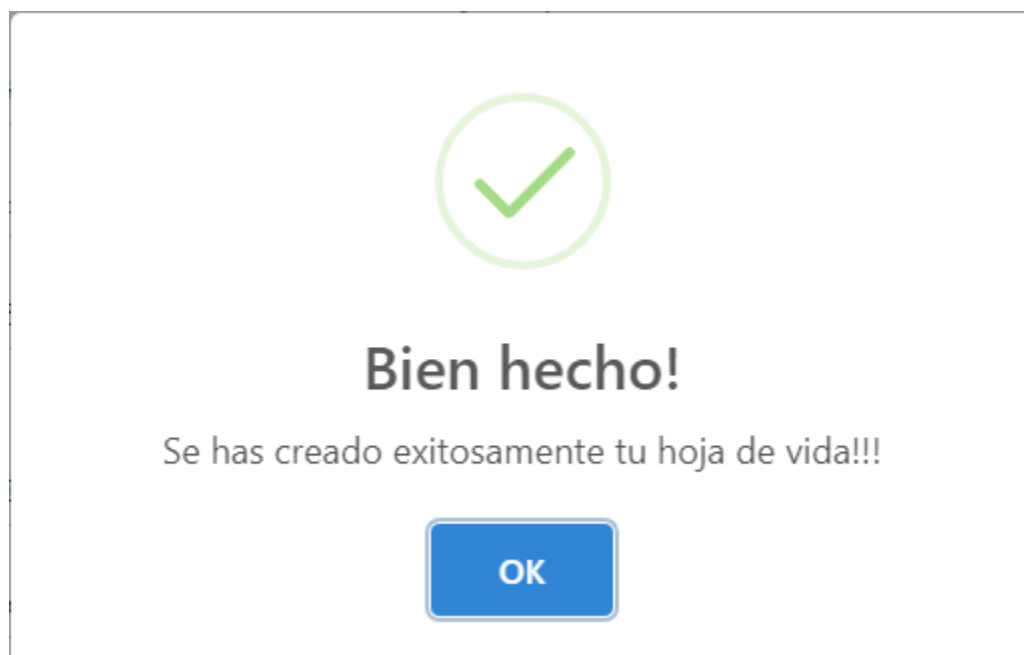
Numero*



Referencia 2

Nombre*

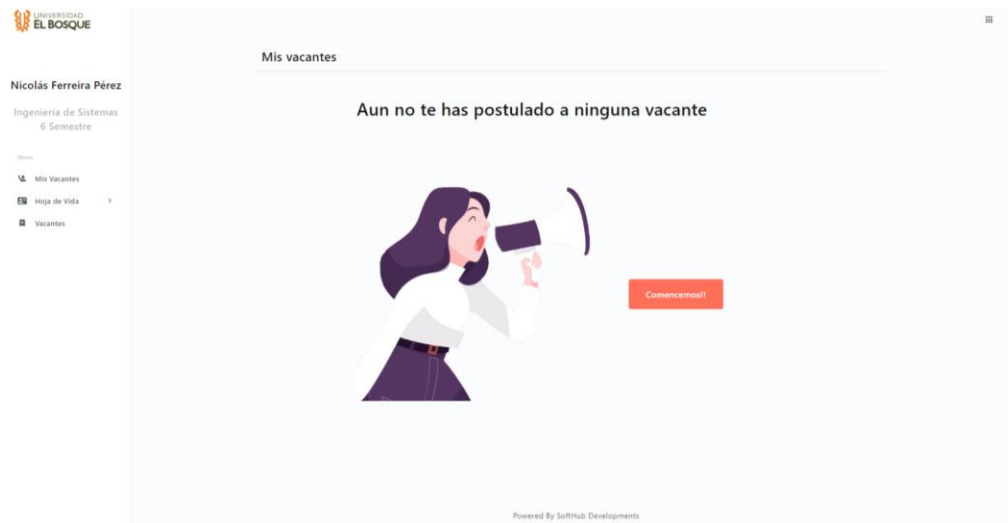
Cargo*

Numero*



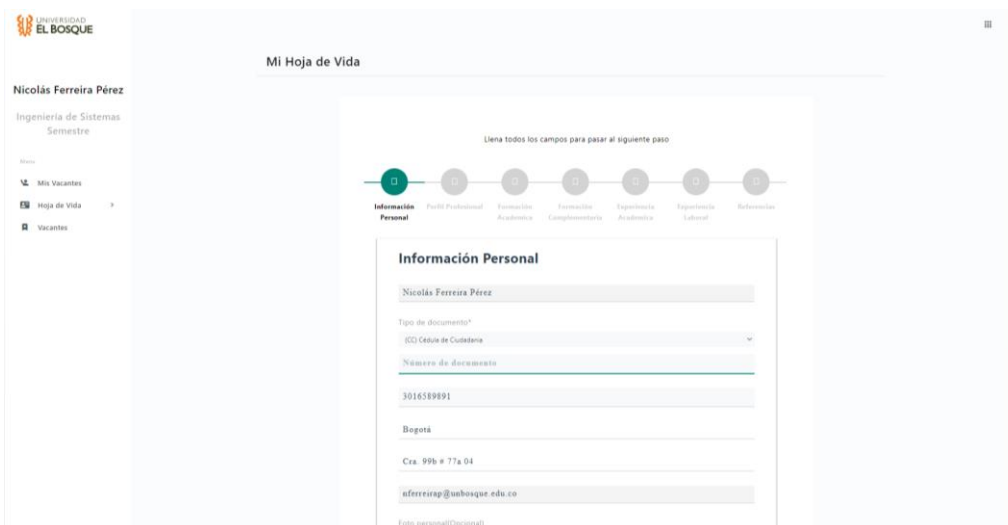
| | | | |
|---|---|----------------------------|---|
|  | Manual del Usuario: Estudiante | Producto: Prácticas UEB |  |
| | Cliente: Comité de prácticas Facultad de Ingeniería UEB | Versión 1.0 | |



3. Panel principal de Estudiante: Una vez ingresadas las credenciales para el acceso al módulo o completar la fase de registro se mostrará un panel que de primer vistazo es la siguiente imagen:

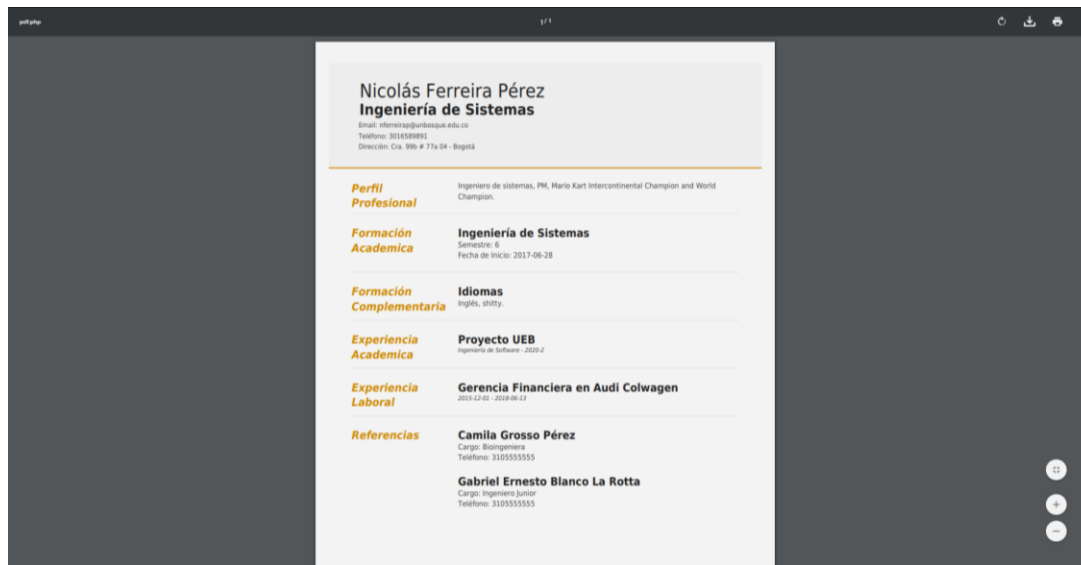


A mano izquierda se puede visualizar un panel de navegación que se mencionará más adelante, y en la ventana principal deben aparecer las vacantes las cuales el estudiante ha aspirado.

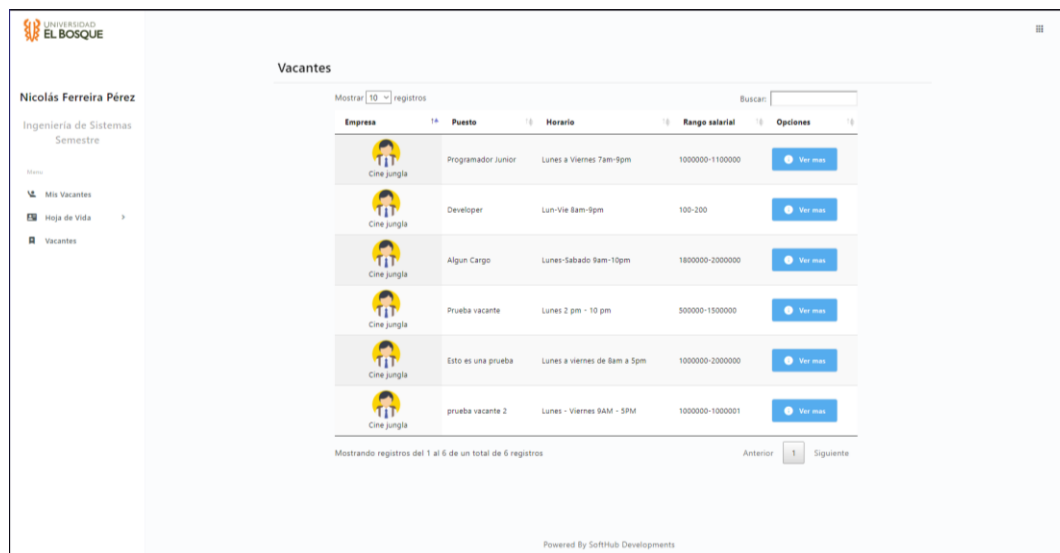
4. Panel Hoja de Vida Estudiante: Luego se pasa a la hora de vida del estudiante, se redirigirá al estudiante a un formulario idéntico al del registro por si tiene que editar alguna información para luego agregarla a su hora de vida. También tiene la opción de poder visualizarla en PDF, ya que ese es el archivo que las empresas verán para poder hacer el reclutamiento de sus nuevos aspirantes.





| | | | |
|---|---|----------------------------|---|
|  | Manual del Usuario: Estudiante | Producto: Prácticas UEB |  |
| | Cliente: Comité de prácticas Facultad de Ingeniería UEB | Versión 1.0 | |




5. Panel Vacantes Disponibles del Estudiante: En la última opción, se encuentra un listado de vacantes disponible para el estudiante, donde se muestra el nombre y logo de la empresa, el puesto, el horario, el rango salarial y un botón que permite ver el detalle de la vacante junto con la posibilidad de poder aplicar, como se muestra en las siguientes imágenes:



| | | | |
|---|---|----------------------------|---|
|  | Manual del Usuario: Estudiante | Producto: Prácticas UEB |  |
| | Cliente: Comité de prácticas Facultad de Ingeniería UEB | Versión 1.0 | |

×

Cine jungla



Puesto de trabajo

Programador Junior

Descripción de la vacante

Se va a trabajar en un proyecto E-COMMERCE

Horario disponible

Lunes a Viernes 7am-9pm


Rango salarial

1000000-1100000

Educación previa

Conocimientos MySQL, PHP, Python, JSF, Ganador de la liga de kanto

Cerrar

Aplicar 





¿Estas seguro?

No vas a poder revertir esta acción y se enviara tu hoja de vida a la empresa

Si, estoy seguro!

Cancelar


| | | | |
|---|---|----------------------------|---|
|  | Manual del Usuario: Estudiante | Producto: Prácticas UEB |  |
| | Cliente: Comité de prácticas Facultad de Ingeniería UEB | Versión 1.0 | |




Bien hecho!

Se ha enviado tu hoja de vida con éxito!

OK

| Empresa | Puesto | Horario | Rango salarial | Opciones |
|---|--------------------|-------------------------|-----------------|----------|
|  Cine jungla | Programador Junior | Lunes a Viernes 7am-9pm | 1000000-1100000 | Enviada |

Luego de haber aspirado a la vacante, el panel principal se refresca mostrando la vacante a la cual se aspiró en estado de espera hasta que la empresa asegure si es apto o no.



Nicolás Ferreira Pérez


Ingeniería de Sistemas
6 Semestre

Mis Vacantes



Hoja de Vida

Vacantes

Mis vacantes



Powered By SoftHub Developments

| | | | |
|---|---|----------------------------|---|
|  | Manual del Usuario: Estudiante | Producto: Prácticas UEB |  |
| | Cliente: Comité de prácticas Facultad de Ingeniería UEB | Versión 1.0 | |

En el momento en que el estudiante queda aprobado a una vacante, le llegará un correo al estudiante con el siguiente mensaje y automáticamente queda descartado para no aplicar a más vacantes.

