

# 모바일 프로그래밍

▶ ‘Instagram’이라는 어플에서 고안해내어 지역사회 주제와 접목시켜 안양 지역을 의미하는 ‘안양스타그램’이라는 제작한 앱 이름이며, 안양 지역의 맛집 정보 및 후기를 공유하는 어플이다.



< 그림 > 어플 디자인

## ◎ 결과

### 1. 로그인 화면과 메인화면



< 그림 > 로그인 화면



< 그림 > 메인 화면

### 2. 메인화면 중 카테고리 항목



< 그림 > 카테고리



< 그림 > 음식 종류



< 그림 > 음식점 종류



< 그림 > 상세 정보

## 2-1. 상세 정보 중 리뷰 글쓰기




< 그림 > 상세 정보



< 그림 > 리뷰 글쓰기

## 3. 메인화면 중 검색



< 그림 > 검색



< 그림 > 검색 화면




< 그림 > 입력

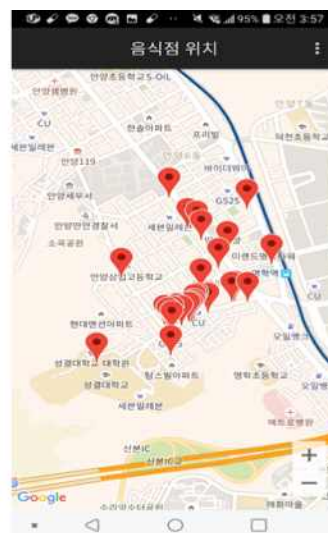


< 그림 > 음식점 정보

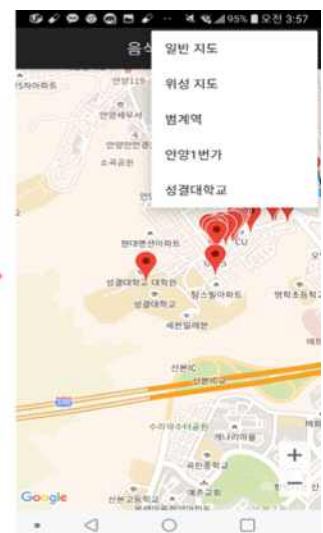
## 4. 메인화면 중 지도



< 그림 > 지도




< 그림 > 음식점 위치 지도 마커



< 그림 > 위치 선택 가능

## 5. 메인화면 중 쿠폰북



< 그림 > 쿠폰북




< 그림 > 쿠폰 종류




< 그림 > 쿠폰 상세 보기

## 6. 메인화면 중 마이페이지



< 그림 > 마이페이지



< 그림 > 계정 설정



< 그림 > 웹페이지로 이동

## ◎ 소개

모바일 프로그래밍 설계 작품의 핵심 기능(페이스북 계정 연동, 음식점 상세정보, 리뷰쓰기, 지도, 검색)을 구현하여 어플을 사용하는 사람들에게 주변의 음식점이 어떤 것이 있는 지를 알려주는 것이다.

우리 팀에서는 대표적으로 안양1번가, 범계역, 성결대학교 주변의 음식점을 소개한다. 지도를 통해 음식점의 위치를 파악할 수 있고, 검색 기능을 통하여 어플 이용하는 사람들에게 간략한 음식점 정보를 보여준다. 예를 들어, '범계역' 또는 '일식' 이라는 단어를 입력하여 해당 단어에 맞게 검색리스트가 출력하게 된다. 총 9가지 종류(한식, 중식, 일식, 뷔페, 카페, 분식, 주점, 양식, 패스트푸드)의 음식점의 정보가 있으며 최대한 많은 사람들에게 해당 장소에 음식점들이 있고, 리뷰 쓰기를 통해 음식점들을 소개한다.