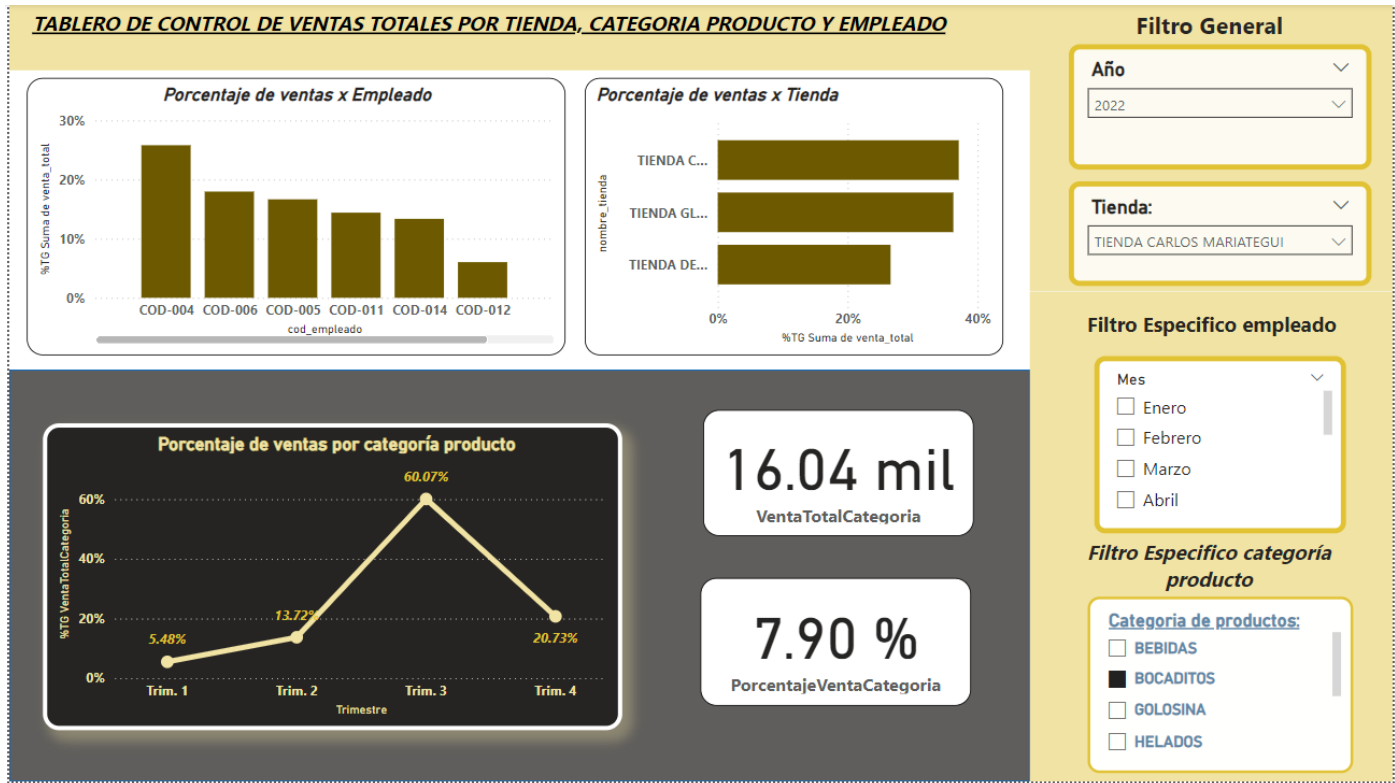
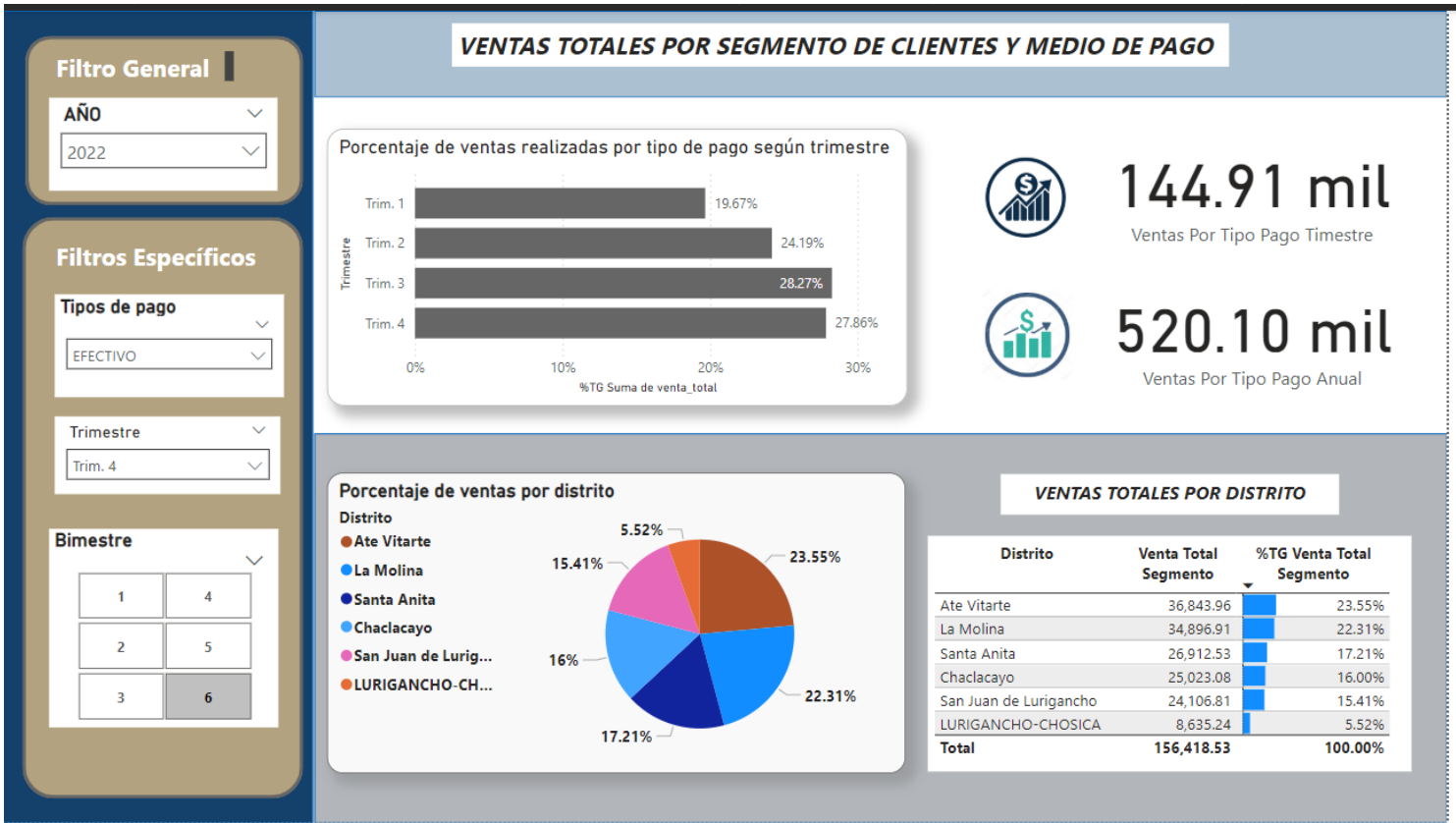


**TABLERO DE CONTROL DE VENTAS TOTALES POR TIENDA, CATEGORIA, PRODUCTOS Y POR EMPLEADO.**



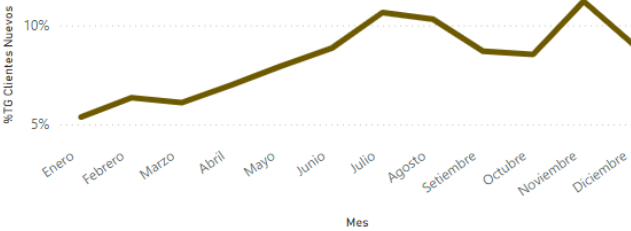
**TABLERO DE VENTAS TOTALES POR SEGMENTO DE CLIENTES Y MEDIO DE PAGO**



# Tablero de control de clientes nuevos

Filtros generales

% de clientes nuevos x Mes



3525

Clientes Antiauos

1231

Clientes Nuevos

Año

2021

2023

Tienda

- ☒ TIENDA CARLOS MARIATEGUI
- ☐ TIENDA DE HUASCATA
- ☐ TIENDA GLORIA



% de clientes nuevos x Año

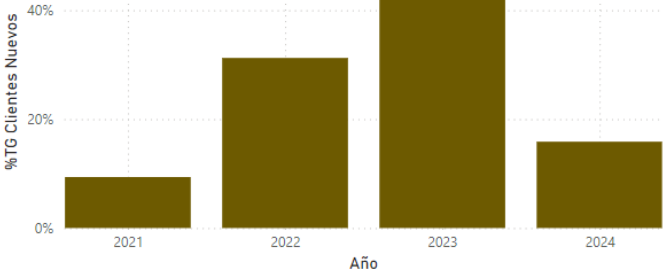


Tabla de control de clientes

Mes	Clientes Nuevos	%TG Porcentaje	Clientes Nuevos	Clientes Antiguos	Total Clientes
Enero	66	30.65%		766	832
Febrero	78	42.50%		631	709
Marzo	75	33.50%		790	865
Abril	86	41.64%		712	798
Mayo	98	41.79%		808	906
Junio	109	45.28%		821	930
Julio	131	50.87%		864	995
Agosto	127	52.76%		803	930
Setiembre	107	46.82%		776	883
Octubre	105	42.35%		853	958
Noviembre	138	53.26%		863	1001
Total	1231	100.00%		3525	4756