
Hamm-Bur! 🍔



**MANUAL
DE
USUARIO**





Contenido:

Ingresar al sistema	3
Registro en el sistema	4
Administrador del sistema	5
Administrar operadores	6
Listar operadores	7
Agregar operador	7
Actualizar operador	7
Cambiar estado operador	8
Administrar producto	10
Listar operadores	10
Agregar producto	15
Actualizar producto	15
Cambiar estado producto	15
Administrador de usuarios	15
Listar operadores	10
Agregar usuario	15
Actualizar usuario	15
Cambiar estado usuario	15
Pestaña Menus	17
Pestaña Vinculación redes sociales	29
Cerrar sesión	31
Vista cliente	31

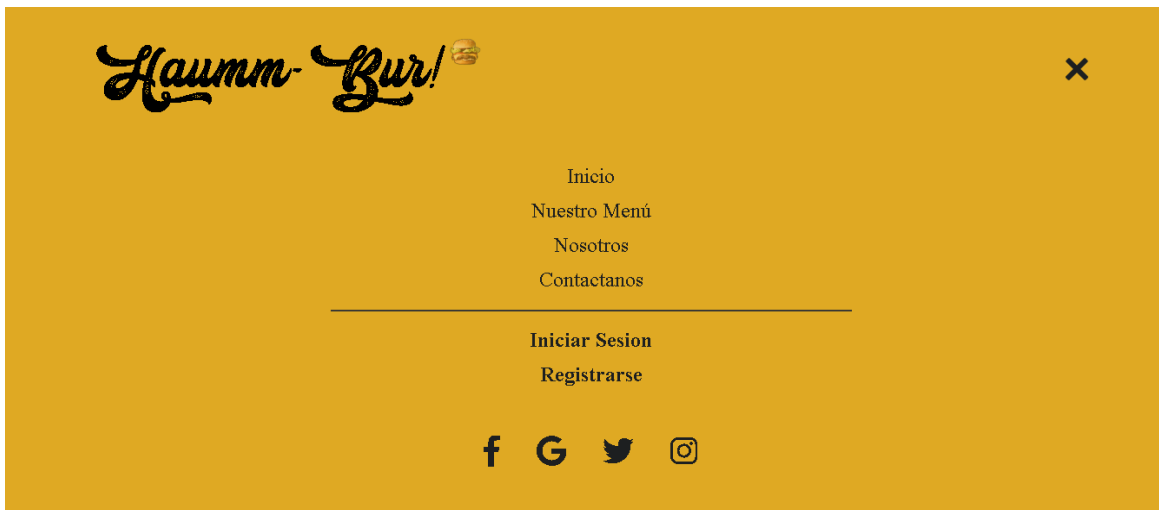


INGRESO AL SISTEMA

Cuando inicie el sistema, aparecerá la vista de aplicativo de manera general, es decir, sin el ingreso de ningún usuario.



Esto permite un libre desplazamiento por la vista de la página, teniendo en cuenta que pues sin ingreso de usuario, no se puede contar con los privilegios de vista que tienen los usuarios registrados en el sistema.





Haumm-Bur!

Iniciar Sesión

[recuperar contraseña](#)

En este apartado nos ubicamos para hacer el login.

La Romántica

Hamburguesa a la parrilla con carne de 113 gramos, tomate, lechuga, cebolla, pepinillos, mayonesa, salsa de tomate y pan con semillas de ajonjolí.

Amor de Tres

Nuestro TRIPLE WHOPPER® presume de tres carnes a la parrilla con tomate, lechuga y cebolla fresca como ingredientes imprescindibles, al igual que el pepinillo, la mayonesa y el ketchup son los acompañantes perfectos.

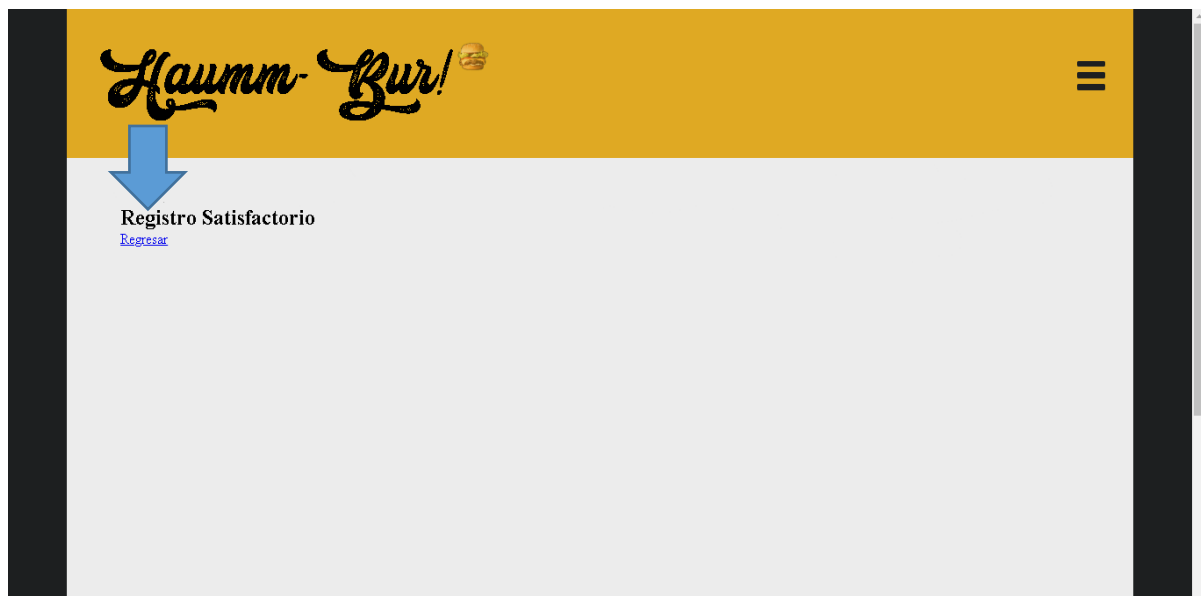
El visitante a la plataforma podrá ver algunos de nuestros productos, solo dirigirse a la dirección URL propociornada.



REGISTRO EN EL SISTEMA

Para poder cambiar la vista del plataforma, el usuario deberá elegir la opción de registrarse, en el cual se re direccionara a un formulario, donde encontrara campos requeridos, en id o documento, y requeridos, datos como nombres, dirección y demás.


Una vez realizado el formulario le damos completar registro, el sistema nos arroja un anuncio de registro exitoso, con el cual es usuario realizara el posterior ingreso al sistema.



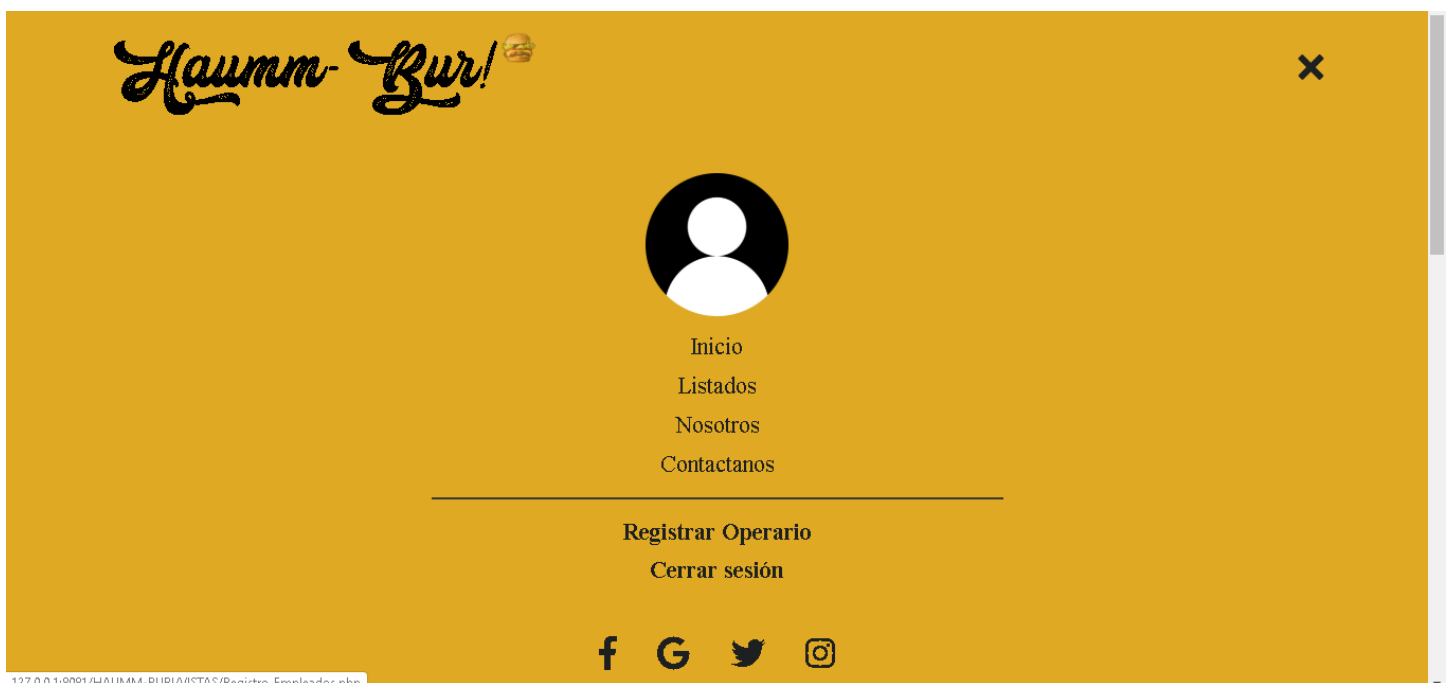


En el momento que se haya hecho el respectivo registro el usuario deberá dar clic en el enlace de regresar e insertar el Nick y la contraseña proporcionadas en el formulario del registro anterior.

ADMINISTRADOR DEL SISTEMA



Una vez ingresado como administrador, este contará con privilegios de manipulación de datos como, control de operadores, productos y usuarios, composición de CRUD para estos tres componentes tan relevantes de nuestro sistema.





Para administrar los operadores, el usuario deberá dirigirse al menú hamburguesa que se encuentra en la parte superior derecha, en el apartado operadores, se ingresa y enseguida se despliega la lista de operadores, y el **crud** contenido en el formato de tabla del mismo. El usuario puede elegir entre añadir:

Haumm-Bur!

Registro

Documento

Nombre

Apellido

Telefono

Correo

Direccion

Si el usuario elige añadir, se desplegará a continuación un formulario de registro para los operadores, una vez completado los datos completos, se hará un registro exitoso, si el usuario quiere verificar el registro de la persona, repite los pasos anteriores para trasladarse al apartado de operadores. A continuación, se verifica que se haya realizado dicho registro.

LISTAR OPERADORES

Haumm-Bur!

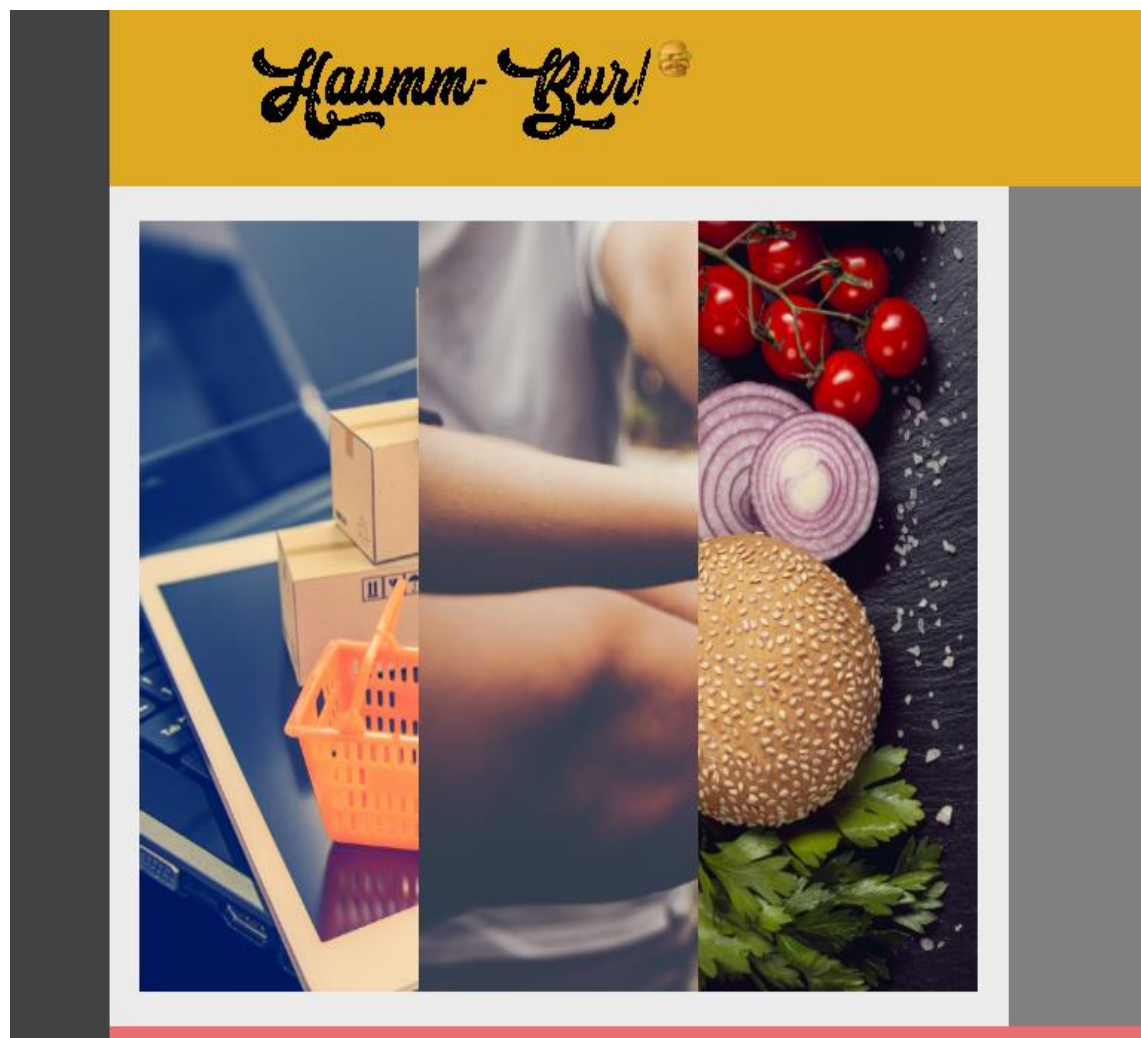
Documento	Nombre	Apellido	Telefono	Correo	Dirección	Usuario	Estado	Acciones
<div>Regresar</div>								

© HAUMM-BUR!



Si el administrador decide eliminar un operador que en realidad vendría siendo un cambiar estado. El usuario se dirige al apartado de operadores y en el icono de eliminar efectúa acción y ya nos define la persona como en un campo inactivo.

Si el administrador quiere actualizar un operador realiza la selección en el menú, y en el contenido de la tabla el usuario deberá elegir el icono de actualizar. Y enseguida se habilitan los cuadros de texto para editar los datos de interés, recordando también que los campos llaves no podrán ser modificados.





LISTAR PRODUCTOS

En este apartado en usuario podra listar los productos que estan en sus sistema, pudiendo hacer el crud sobre los productos.

El usuairo podra actualizar y añadir los componentes de los productos.



Haumm-Bur! 

