

Nota #1:

Este módulo presenta dos opciones para manejar por banda o por artistas el respectivo CRUD

Nota #2:



Entonces digamos que vamos a hacer un Alta de artistas, al presionar le boton "Add" nos lleva a su registro.

Nota #3:

Entiéndase "Bandas" como agrupaciones de artistas: dúos, tríos, e incluso solistas.

A Web Page

https://www.inconcerto.com.org/Artistas/Artistas-Alta

Foto:  

Nombre: ⓘ

Nacioanlidad: ⓘ

Cédula/Pasaporte: ⓘ

Teléfono: ⓘ

e-mail: ⓘ

Instrumento: +

Provenir:

Video: ☐ Si ☐ No





Pasaje: ☐ Si ☐ No


Contactos Emergencia:


Nombre:

Teléfono:

e-mail:





Nota #1:

Solo, siempre, llegan solistas a InConcerto

Nota #2:

Si la nacionalidad es diferente de "Ecuatoriana" el campo cédula no recibirá un CI, sino un passport

Nota #3:

Una vez completado todo, procede a preguntar Se procederá a registrar a "Paul MacCarney" ¿Deseas continuar?

Alert

Se procederá a registrar a "Paul MacCarney" ¿Deseas continuar?

[No](#) [Yes](#)

Nota #4:

- Los campos de Contacto de emergencia son opcionales.
- Los Instrumentos, si el artista tocáse más de 1, ¿Serían como un arreglo de instrumentos en ése atributo? ¿Un arreglo dinámico?
- El pasaje debe retirarse de éste módulo
- Solista habíamos quedado que no quedaba ese atributo, ¿Verdad? Todo manejábamos como una banda, un artista puede ser solitario como Michael Jackson o pertenecer a una banda como Jhonn Lennon a The Beatles

Nota #5

El pasaje es para tener un registro de qué pasajes se han comprado.

Nota #6


Aparecen habilitados los calendarios, transporte y hotel para ese artista exclusivo


← → ✕ 🏠
🔍

A Web Page

https://www.inconcerto.com.org/Artistas/Artistas-Edit

Foto:





Nombre:

Nacioanlidad

Cédula/Pasapo

Teléfono:

e-mail

🔍 Jhon Lennon

Jhon Lennon

Jhonn Bawert

Jhon Travolta

Jim Morrison

Instrumento:

Provenir

Video

Pasaje

☐ Si ☐ No

☐ Si ☐ No

📅

🍴

🚗

🏢

📝

📝

📝

📝


Contatos Emergencia:

Nombre:

Teléfono:

e-mail:

Actualizar



Nota #1:

Aqui por ejemplo modifiqué a Lennon, lo primero fue buscarlo y seleccionarlo, entonces se me carga toda su info.

Nota #2:

Si la nacionalidad es diferente de "Ecuadoriana" el campo cédula no recibirá un CI, sino un passport

Nota #3:

Alert

Se procederá a modificar a "Jhon Lennon" ¿Deseas continuar?

[No](#) [Yes](#)

Nota #5


Los cambios deberán verse reflejados en sus vínculos:
Itinerarios, alimentación, tranpsorte...


← → ✕ 🏠
🔍

A Web Page

https://www.inconcerto.com.org/Artistas/Artistas-Delete

Foto:






Nombre:


Nacioanlidad:


Cédula/Pasapo:


Teléfono:

e-mail:









Instrumento:

Provenir:

Video: ☐ Si ☐ No


Pasaje: ☐ Si ☐ No

Contactos Emergencia:

Nombre:

Teléfono:

e-mail:

←
Eliminar


Nota #1:

Entonces, al igual que el editar se filtra por nombre de banda o por búsqueda, y de ser seleccionada se cargan los datos de esa banda.

Nota #2:

En este caso no se tiene chance de modificar nada, y si se elimina se elimina desde el logo hasta sus contactos de emergencia, y también ya no existiría en los calendarios, alimentación, transporte u hospedaje, ni la base de datos

Nota #3:

Una vez que se haya, eliminado, modificado o registrado, los campos se resetearán, no nos redireccionará a ningún sitio, se quedará ahí esperando por otro

Nota #4:

Alert

Se procederá a eliminar a "Jhon Lennon" ¿Deseas continuar?

[No](#) [Yes](#)

Nota #1
 La foto es opcional

Nota #2:
 Tal vez se pueda poner la primera columna como de tipo "Sticky" para que al rato que la Car vaya viendo info de las últimas columnas sepa de qué artista está viendo.

Nota #3
 Los otros atributos (Transporte, alimentación, hospedaje...) esos los tengo que vincular a la vista detalle de sus respectivas ventanas (frames) porque manejan su propio detalle y son algunas cosas!

ne	Pasaj	Itinerario/Calendar	Transporte	Hospedaje	Alimentación	Observació
	Si	Ver detalle	Ver detalle	Ver detalle	Ver detalle	
	Si	Ver detalle	Ver detalle	Ver detalle	Ver detalle	
	Si	Ver detalle	Ver detalle	Ver detalle	Ver detalle	
	Si	Ver detalle	Ver detalle	Ver detalle	Ver detalle	
n	No	Ver detalle	Ver detalle	Ver detalle	Ver detalle	