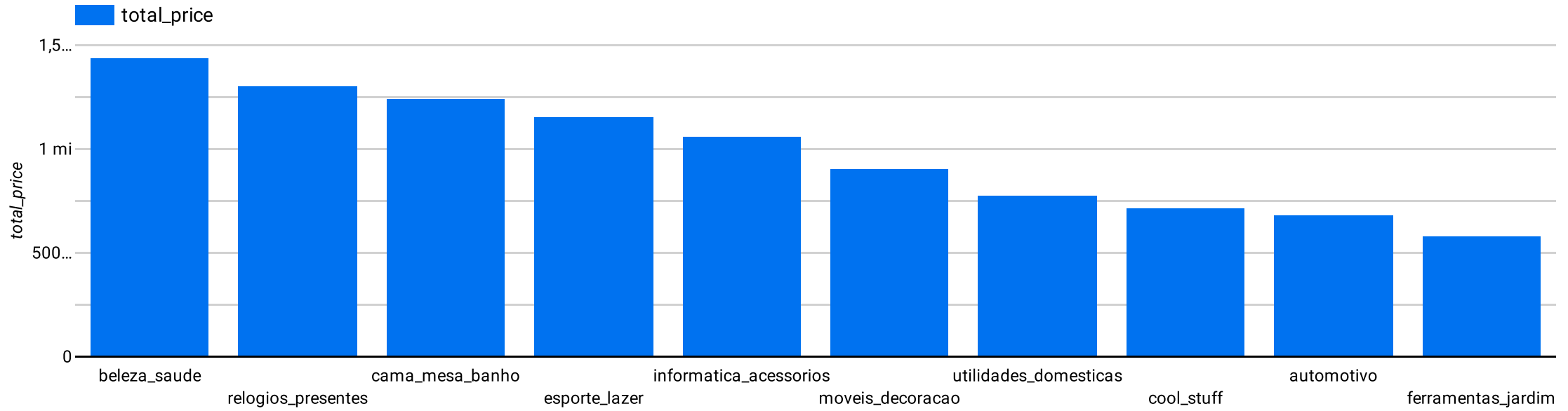
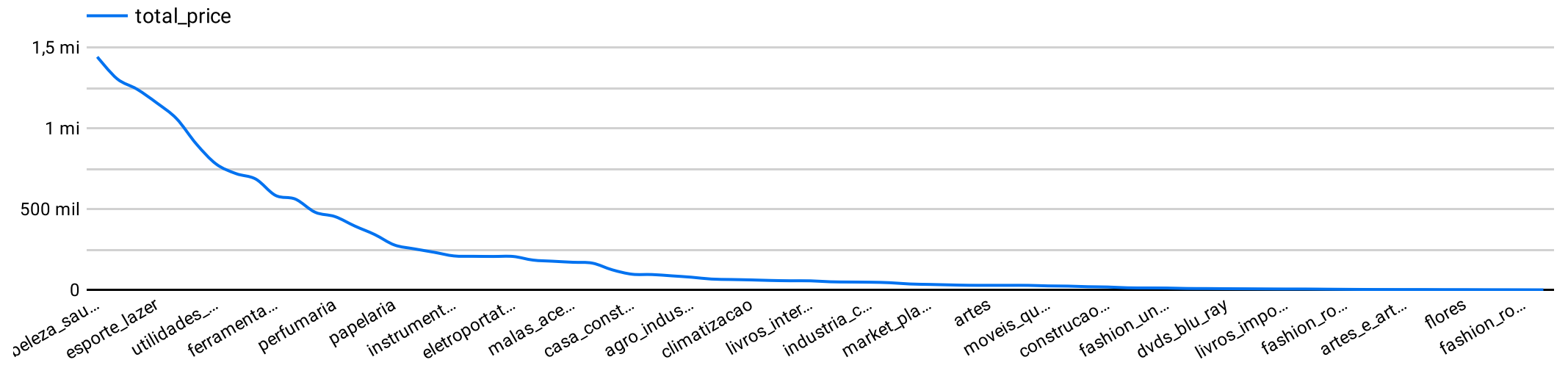


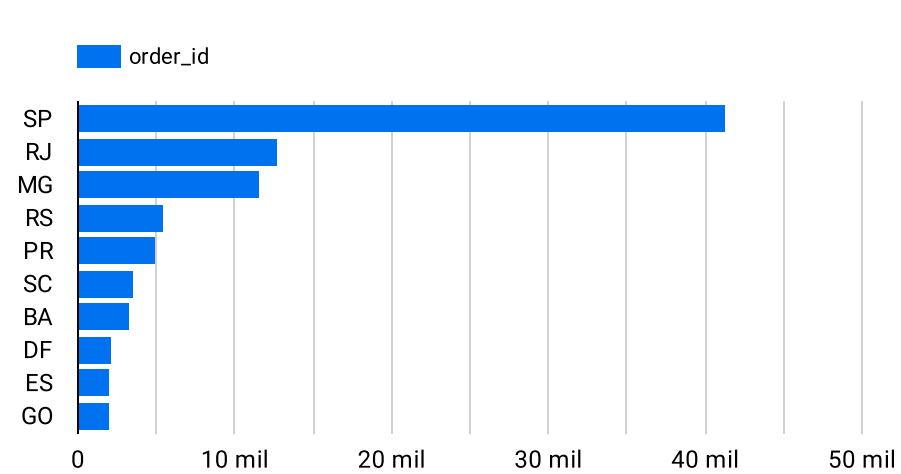
Top 10 Categorias por Receita (R\$)



Tendência Mensal de Vendas



Top Estados por Volume de Pedidos



Desempenho por Produto - Ranking de Vendas

	Categoria	order_id	Receita Total ▾	Qtd.Vendas	Margem
1.	telefonica_fixa	03caa2c...	13.440	1	9.833,27%
2.	telefonica_fixa	736e192...	7.160	1	9.839,55%
3.	utilidades_domesti...	0812eb9...	6.735	1	9.711,49%
4.	pcs	fefacc66...	6.729	1	9.712,87%
5.	artes	f5136e3...	6.499	1	9.649,7%
6.	agro_industria_e_co...	2cc9089...	5.934,6	1	9.752,4%
7.	eletroportateis	a96610...	4.799	1	9.684,64%

Preço vs. Frete

