

alura



Guia de estudos Alura

Potencialize seu aprendizado com eficiência

1. Mergulho inicial

Defina seus objetivos de aprendizagem

1. Estabeleça metas

Estabeleça metas: Estabeleça um destino claro para sua jornada, com metas específicas, mensuráveis, alcançáveis, relevantes e com prazos definidos. Exemplo: “Dominar o básico de JavaScript em duas semanas.”

2. Escolha uma trilha de estudos

Escolha sua trilha de estudos: Selecione a trilha que te guiará pelas profundezas do conhecimento, mantendo seu foco e direção para não se perder no vasto oceano de aprendizados.

Para facilitar sua organização, criamos uma planilha onde você pode adicionar seus objetivos e metas. Basta fazer uma cópia e começar a usar.

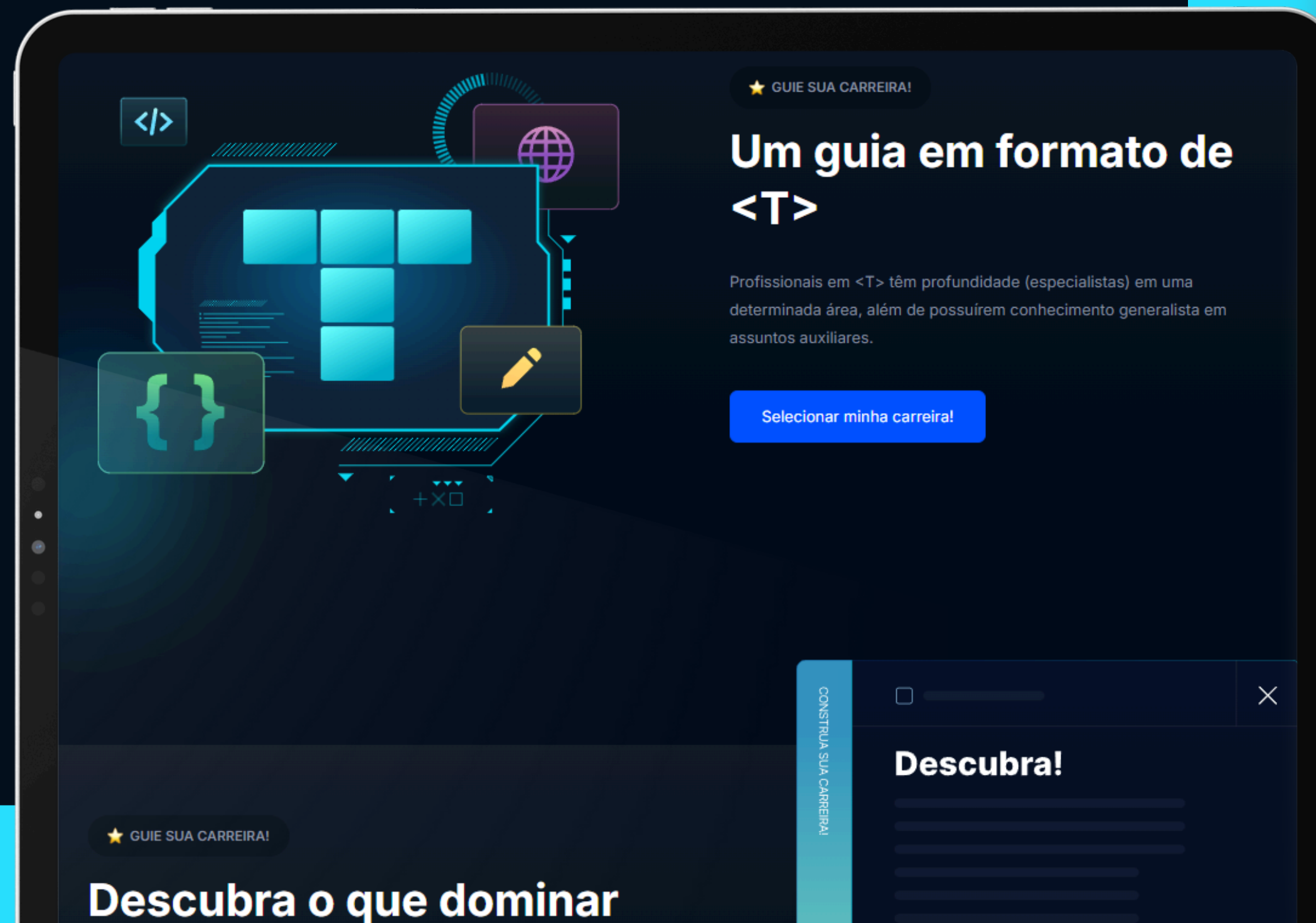
[Confira aqui!](#)

Ah, e você já viu o Tech Guide?

Criamos para ajudar na sua jornada de aprendizado.

Um mapeamento das principais tecnologias demandadas pelo mercado, com nossas sugestões e opiniões.

ACESSE



Dica:

O **Guia do Mochileiro Tech** tem tudo o que você precisa para impulsionar a sua carreira em diferentes áreas da tecnologia, como Programação, Dados, Front-end e IA.

Se você quer desbravar o universo tech e se preparar para os desafios desse mercado, aproveite todos os conteúdos.

ACESSE



**GUIA DO
MOCHILEIRO
TECH**

2. Ajuste o equipamento

Organize seu tempo e ambiente

Parte 1: **Crie um cronograma**

Programe seus horários para cada imersão de estudo. Tenha disciplina e comprometa-se com seu plano de mergulho.

Parte 2: **Ambiente sem distrações**

Estude em um local tranquilo, sem distrações que possam afetar sua concentração. Silencie as notificações e se concentre.



3. Aprofunde seus estudos com os recursos da plataforma

FORMAÇÕES

- **Formações:** trilhas de estudo desenvolvidas com cuidado pela nossa equipe de especialistas;

PLANOS DE ESTUDO

- **Planos de Estudo:** uma sequência estruturada de conteúdos, onde você mantém o controle total do que vai aprender;

RECOMENDAÇÕES

- **Página de Recomendações:** Sugestões personalizadas de conteúdos, alinhadas aos seus objetivos de aprendizado.

E conquiste certificados
valiosos com nossos
cursos e formações!

E compartilhe suas conquistas nas
redes sociais!



Você!

03.30 pm · 🌐

Recebi a certificação da Biblioteca de Infraestrutura de tecnologia da informação - Fundamentos V3 na Alura!

É o primeiro de muitos!

**CERTIFICADO
DE CONCLUSÃO**



PAULO SILVEIRA

finalizou 10 cursos da formação com carga horária estimada em 130 horas. Obteve 80% nas provas e aprovação no projeto.

Finalizado em 18 de outubro de 2021.

Carreira_

**CERTIFICAÇÃO DA BIBLIOTECA DE
INFRAESTRUTURA DE TECNOLOGIA
DA INFORMAÇÃO - FUNDAMENTOS V3**

alura

Guilherme Silveira
coordenador

Carlos Felício
diretor

👍❤️👏 12k

340 Comments · 7k Shares

👍 Like

💬 Comment

➦ Share

4. Aprendizagem ativa:

Aproveite as práticas simuladas como exercícios de imersão para testar e aplicar o que aprendeu em condições reais.

Além disso, oferecemos Projetos Práticos em todas as formações para enriquecer ainda mais sua experiência.



alura
imersões

Acesse os
Projetos Práticos

...Mergulhe na prática

Anotações e Marcações

Marque pontos importantes durante o mergulho e faça anotações para revisar depois.

Execute e Experimente

Em cursos de programação, por exemplo, execute o código como se fosse seu tanque de oxigênio. Teste, altere e veja os resultados ao vivo.

Participe dos Quizzes e Exercícios

Como um mergulhador checando seu equipamento, revise o que aprendeu com exercícios práticos.

Faça parte da nossa comunidade
e conte com apoio do Fórum nos seus estudos

[Acesse aqui](#)

Fóruns da Alura

Não mergulhe só!

Utilize os fóruns para tirar dúvidas,
aprender com outras pessoas e
compartilhar suas próprias experiências.

[Acesse aqui](#)

Discord da Alura

Conecte-se na Comunidade!

Troque ideias e faça networking com outras
pessoas. Ah, e no Discord você pode
participar de mentorias coletivas ao vivo!
Revise algumas das sessões anteriores

[Clicando aqui.](#)

Tem plano Pro ou Ultra?

Aproveite ao máximo o suporte incrível da LURI!

Entenda

A Luri 🤖 é a inteligência artificial criada pela nossa equipe de tecnologia para deixar suas aulas ainda mais incríveis!


Ela responde dúvidas, dá exemplos práticos e torna sua jornada de estudos mais fluida em todas as etapas.

Ainda não é PRO ou ULTRA?

Experimente grátis e conheça! Aproveite também a Alura Línguas com Inglês exclusivo para DEVs.

Quero conhecer

E aí, precisa de ajuda?



5. Motivação e Compromisso

1

Reconheça seus progresso

Celebre cada curso completado, cada etapa vencida, e mantenha a **motivação** a continuar mergulhando cada vez mais fundo.

2

Consistência é o tanque de oxigênio

Mantenha a frequência, mesmo que devagar. O importante é **não parar**.

5. Motivação e Compromisso

3

Construa seu portfolio

Mostre para o mundo suas conquistas e habilidades, como um diário de bordo do seu aprendizado.

4

Escolha os próximos cursos

Avalie **novos destinos** e continue explorando trilhas que expandam suas habilidades.

5

Atualize-se constantemente

O oceano da tecnologia está sempre mudando. Sempre **se atualize** com novos cursos e conteúdos.

6. Por aqui, sua jornada importa de verdade! ❤️

Se você tiver dúvidas sobre estudos, acesso, pagamentos, sugestões de cursos ou qualquer outro suporte na plataforma, conte com o time de Student Experience da Alura!

Comece consultando nossa **Central de Ajuda** [**clique aqui**], repleta de artigos práticos para resolver dúvidas de forma rápida. 💡

📱 Ou fale com a gente pelos canais de atendimento:

- **WhatsApp:** 11984510258
- **E-mail:** contato@alura.com.br

Nossa IA Claudia 🤖 atende 24h por dia, pronta para responder perguntas rápidas. E se precisar de algo mais, nosso time de especialistas estará disponível para ajudar você! ❤️

Novidade: Indica Dev!

incentive suas amizades e ganhe prêmios!

A **cada indicação**, convertida em matrícula, você ganha **100 pontos** para trocar por brindes exclusivos em uma lojinha virtual dentro da plataforma!

ACESSE

INDICADEV

Troque pontos por produtos exclusivos

Confira nosso regulamento [aqui](#).

Ganhe 100 pontos para cada amigo que você indicar e se tornar nosso aluno. E o melhor: indique quantas pessoas quiser!

Compartilhe o link abaixo com quem você quer indicar. Após o período de 15 dias da compra, seus pontos estarão disponíveis para resgate. Quando acumular pontos suficientes para o produto que deseja, você poderá fazer a troca.

<https://www.alura.com.br/indica-dev/juliana-facchin>

PONTOS RESGATÁVEIS

0


Pendentes: 0

Em breve os Pontos Pendentes irão se tornar Pontos Resgatáveis.

RESGATE DE PRODUTOS

Os produtos físicos serão enviados exclusivamente para endereços no Brasil.

Faltam 100 pontos




Caneca Bug
100 pontos

Físico

SOLICITAR

Faltam 100 pontos




Caneca Código Limpo
100 pontos

Físico

SOLICITAR

Faltam 100 pontos



Caneca Dev Sen
100 pontos

Físico

SOLICITAR

MINHA PONTUAÇÃO

8,6k xp

PERFIL & CERTIFICADOS

Crie seu perfil e acompanhe sua evolução

EDITAR MEU PERFIL

INDIQUE E GANHE

NOVO

MINHA MATRÍCULA

Nota fiscal e detalhes do seu curso

PAINEL DE GESTÃO

Acompanhe as atividades do seu time

DASHBOARD INSTRUCTOR

SAIR


Acesso pela plataforma, no ícone **INDIQUE E GANHE**

alura

VAMOS LÁ!

**Tudo pronto para
mergulhar fundo no
seu aprendizado
com a Alura?**

Pegue sua água
e bons estudos!



</>

