



Contenido

Pág.



Estados Financieros Individuales

Estados de situación financiera Individual	5
Estados de resultado Individual	7
Estados de cambios en el patrimonio Individual	8
Estado de flujo de efectivo Individual	9
Indicadores financieros	10
Certificación	11
1. INFORMACION GENERAL	12
2. BASE DE PRESENTACIÓN Y POLITICAS CONTABLES SIGNIFICATIVAS	12
2.1 Estado de cumplimiento	12
2.2 Bases de preparación y políticas contables significativas	13
2.2.1 Bases de preparación	13
3. POLITICAS CONTABLES SIGNIFICATIVAS	15
3.1 Efectivo y equivalentes al efectivo	15
3.2 Activos financieros	16
3.2.1 Deterioro de los activos financieros	16
3.2.2 Baja en cuentas de un activo financiero:	17
3.3 Valor razonable	17
3.4 Moneda extranjera	18
3.5 Deterioro en el valor de los activos no financieros	18
3.6 Impuestos	19
3.7 Activos intangibles	19
3.8 Inversiones en asociadas	20
3.9 Propiedad y equipo	20
3.10 Provisiones	21
3.11 Inventarios	21

3.12 Ingresos de actividades ordinarias	21
3.13 Arrendamientos	22
3.14 Beneficios a empleados	22
4. JUICIOS CONTABLES CRÍTICOS Y FUENTES CLAVE DE ESTIMACIÓN	24
4.1 Juicios esenciales al aplicar las políticas contables.	24
4.1.1 Información a revelar sobre juicios y suposiciones significativas realizadas en relación con participaciones en otras entidades	24
4.1.2 Moneda funcional	26
4.1.3 Unidades generadoras de efectivo	26
4.1.4 Reconocimiento de impuesto diferido activo procedente de pérdidas o créditos fiscales no utilizados	26
4.2 Fuentes clave de incertidumbres en las estimaciones	26
4.2.1 Impuesto a las ganancias	26
4.2.2 Posiciones fiscales inciertas	27
4.2.3 Estimación de la vida útil y valores residuales de las propiedades, planta y equipo	27
4.2.4 Valor razonable de los instrumentos financieros patrimoniales que no cotizan en bolsa	27
4.2.5 Provisiones litigios y demandas	27
4.2.6 Deterioro de valor de cuentas por cobrar	28
4.2.7 Deterioro de valor de los activos: Inversiones; Propiedad y equipo	28
5. EFECTIVO Y EQUIVALENTES DE EFECTIVO	29
5.1 Bancos	30
5.2 Fondos de Inversión	30
6. DEUDORES COMERCIALES Y OTRAS CUENTAS POR COBRAR	31
6.1 Otras cuentas por cobrar	32
6.2 Activos por impuestos corrientes	33
6.3 Pagos anticipados	33
7. INVERSIONES AL COSTO	34
8. INVERSIONES EN ASOCIADAS	35
9. PROPIEDAD PLANTA Y EQUIPO	39
10. PROPIEDADES DE INVERSIÓN INMOBILIARIAS	45
11. ACTIVOS INTANGIBLES	45
12. OTROS ACTIVOS NO FINANCIEROS	46
13. ACREEDORES COMERCIALES Y OTRAS CUENTAS POR PAGAR	46
13.1 Instrumentos financieros en cuentas por Pagar	46
13.1.1 Costos y gastos por pagar	47
13.1.2 Acreedores varios	47
13.2 Ingresos recibidos para terceros	47
13.2.1 Cuentas en participación	47
13.3 Pasivos estimados	47
13.4 Ingresos recibidos por anticipado	48

14. PASIVO POR IMPUESTOS CORRIENTES	48
14.1 Retenciones por Pagar	48
14.2 Impuesto sobre las Ventas – IVA	49
14.3 Impuestos de Renta y Complementarios	49
14.3.1 Impuesto sobre la renta para personas jurídicas	49
14.3.2 Deducción de impuestos pagados	49
15. BENEFICIOS A EMPLEADOS	50
15.1 Retención y aportes de nomina	50
16. PASIVOS FINANCIEROS	50
16.1 Corto plazo	50
16.2 Largo plazo	51
17. IMPUESTO DIFERIDO	51
18. CAPITAL SOCIAL	53
18.1 Reservas	54
18.2 Resultado Integral del Año	54
18.3 Utilidades Retenidas	55
18.4 Otro resultado integral	55
19. INGRESOS ACTIVIDADES ORDINARIAS	55
19.1 Venta de loterías apuestas y similares	56
19.2 Recaudos	56
19.3 Convenios	58
20. OTROS INGRESOS OPERACIONALES	59
21. INGRESOS FINANCIEROS	60
22. COSTOS DE ACTIVIDADES ORDINARIAS	60
23. GASTOS DE ADMINISTRACIÓN	62
24. GASTOS DE VENTAS	63
25. OTROS GASTOS OPERACIONALES	65
26. GASTOS FINANCIEROS	66
27. IMPUESTOS CORRIENTES	67
28. INFORMACIÓN DE PARTES RELACIONADAS	67
29. HECHOS POSTERIORES AL PERIODO AL QUE SE INFORMA	69
30. APROBACIÓN DE ESTADOS FINANCIEROS	69

ESTADOS FINANCIEROS INDIVIDUALES AÑO 2023

RED DE SERVICIOS DEL QUINDIO S.A.

Estado de situación financiera Individual

Con corte a 31 de diciembre de 2023 y 2022

En miles de pesos colombianos

Activo	Nota	Diciembre 2023	%	Diciembre 2022	%	Variación Neta	% Var
Efectivo y equivalentes al efectivo	5	21,576,723	39.67%	21,043,600	41.55%	533,123	2.53%
Deudores comerciales y otras cuentas por cobrar	6	3,738,317	6.87%	2,039,129	4.03%	1,699,188	83.33%
Activos por impuestos corrientes	6.2	3,297,874	6.06%	2,547,852	5.03%	750,023	29.44%
Pagos anticipados	6.3	169,564	0.31%	279,243	0.55%	-109,679	-39.28%
Activos corrientes		28,782,478	52.91%	25,909,824	51.16%	2,864,276	11.05%
Inversiones en Asociadas	8	7,833,678	14.40%	5,762,456	11.38%	2,071,222	35.94%
Inversiones al costo	7	4,506,323	8.28%	3,663,586	7.23%	842,737	23.00%
Propiedades, planta y equipo	9	8,277,342	15.22%	10,118,823	19.98%	-1,841,481	-18.20%
Propiedades de Inversión	10	4,969,234	9.14%	4,827,171	9.53%	142,062	2.94%
Activos intangibles	11	24,991	0.05%	31,111	0.06%	-6,120	-19.67%
Otros activos no financieros	12	-	0.00%	178,479	0.35%	-178,479	-100.00%
Activos por impuesto diferido	17	-	0.00%	149,056	0.29%	-149,056	-100.00%
Activos no corrientes		25,611,567	47.09%	24,730,681	48.84%	880,885	3.56%
Total Activos		54,394,045	100.00%	50,640,505	100.00%	3,745,162	7.40%

VIGILADO SUPER SALUD

Las notas son parte integral de los estados financieros separados

Ver Certificación Adjunta



ANDRÉS FELIPE GOMEZ RESTREPO
Representante Legal (*)



NATALIA ANDREA NEIRA GARCIA
Contador (*)
TP 136764-T



OLGA LUCIA GIL CORREDOR

Revisor Fiscal

TP. 109443-T En Representación de
Gil Corredor & Consultores Asociados S.A.

RED DE SERVICIOS DEL QUINDIO S.A.

Estado de situación financiera Individual

Con corte a 31 de diciembre de 2023 y 2022

En miles de pesos colombianos

Pasivo	Nota	Diciembre 2023	%	Diciembre 2022	%	Variación Neta	% Var
Pasivos Financieros Corto Plazo	16	-	0.00%	182,444	0.36%	- 182,444	-100.00%
Acreedores comerciales y otras cuentas por pagar	13	6,493,719	11.94%	5,554,902	10.97%	938,818	16.90%
Pasivo por impuestos corrientes	14	6,009,433	11.05%	6,519,389	12.87%	- 509,956	-7.82%
Beneficios a empleados	15	1,560,580	2.87%	938,745	1.85%	621,836	66.24%
Pasivos corrientes		14,063,732	25.86%	13,195,479	26.06%	1,300,113	9.85%
Impuesto Diferido Pasivo	17	3,833,010	7.05%	3,876,635	7.66%	- 43,624	-1.13%
Pasivos no corrientes		3,833,010	7.05%	3,876,635	7.66%	- 43,624	-1.13%
Total Pasivos		17,896,743	32.90%	17,072,114	33.71%	1,256,488	7.36%

Patrimonio	Nota	Diciembre 2023	%	Diciembre 2022	%	Variación Neta	% Var
Capital Social	18	8,700,000	15.99%	8,700,000	17.18%	0	0.00%
Reservas	18.1	5,350,000	9.84%	5,350,000	10.56%	0	0.00%
Resultado Integral del Año	18.2	12,459,882	22.91%	12,436,740	24.56%	23,142	0.19%
Retención en la fuente Art 242-1 ET	-	613,737	-1.13%	410,321	-0.81%	- 203,416	49.57%
Utilidades Retenidas	18.3	3,109,185	5.72%	-	0.00%	3,109,185	100%
Otro Resultado Integral	18.4	7,491,972	13.77%	7,491,972	14.79%	-	0.00%
Total Patrimonio		36,497,302	67.10%	33,568,391	66.29%	2,928,911	8.73%
Total Pasivo y Patrimonio		54,394,045	100.00%	50,640,505	100.00%	4,185,399	8.26%


Las notas son parte integral de los estados financieros individuales

* Ver Certificación Adjunta

Las notas son parte integral de los estados financieros individuales

* Ver Certificación Adjunta


ANDRÉS FELIPE GOMEZ RESTREPO
Representante Legal (*)


NATALIA ANDREA NEIRA GARCIA
Contador (*)
TP 136764-T


OLGA LUCIA GIL CORREDOR
Revisor Fiscal

VIGILADO SUPERSALUD

RED DE SERVICIOS DEL QUINDIO S.A.

Estados de resultado Individual

Con corte a 31 de diciembre de 2023 y 2022


En miles de pesos colombianos


	Nota	Diciembre 2023	%	Diciembre 2022	%
Ingresos por Actividades Ordinarias	19	98,829,233	100.00%	94,480,887	100.00%
Costos de ventas	22	63,158,234	63.91%	58,786,929	62.22%
Margen Bruto		35,670,999	36.09%	35,693,958	37.78%
Otros Ingresos operacionales	20	6,894,957	6.98%	5,730,729	6.07%
Gastos Operacionales de Administracion	23	4,928,989	4.99%	4,328,967	4.58%
Gastos Operacionales de Ventas	24	21,239,191	21.49%	19,362,733	20.49%
Otros Gastos Operacionales	25	418,273	0.42%	735,416	0.78%
Gasto Deterioro de Inversión	25.1	3,000	0.00%	24,232	0.03%
Resultado de la Operación		15,976,503	16.17%	16,973,339	17.96%
Ingresos Financieros	21	125,120	0.13%	36,548	0.04%
Total Ingresos Financieros		125,120	0.13%	36,548	0.04%
Gastos Financieros	26	91,866	0.09%	130,804	0.14%
Total Costos Financieros		91,866	0.09%	130,804	0.14%
Utilidad Antes de Impuestos		16,009,756	16.20%	16,879,083	17.87%
Impuesto de renta por pagar	27	3,444,443	3.49%	4,194,814	4.44%
Impacto Impuesto Diferido	17	105,431	0.11%	247,529	0.26%
Utilidad Neta del Período		12,459,882	12.61%	12,436,740	13.16%
Utilidad Por acción Básica y Diluida		1,432	0.00%	1,430	0.00%
Resultado integral del Año		12,459,882	12.61%	12,436,740	13.16%
Otros resultados Integrales					
Cobertura de flujo de Efectivo Proporción efectiva		-	0.00%	74,229	0.08%
Cambios Valor Razonable					
Resultado integral total		12,459,882	12.61%	12,510,969	13.24%

VIGILADO SUPERSALUD

Las notas son parte integral de los estados financieros separados

* Ver Certificación Adjunta


ANDRES FELIPE GOMEZ RESTREPO
Representante Legal (*)


NATALIA ANDREA NEIRA GARCIA
Contador (*)
TP 136764-T


OLGA LUCIA GIL CORREDOR
Revisor Fiscal

RED DE SERVICIOS DEL QUINDIO S.A.

Estados de cambios en el patrimonio Individual

Con corte a 31 de diciembre de 2023 y 2022

En miles de pesos colombianos

Patrimonio	Capital	Reservas	Resultado Integral	Retefuente Art 242-1 ET	Utilidades Retenidas	Ajustes Adopción por primera vez	Total patrimonio
Saldo a 31 Dic 2022	8,700,000	5,350,000	12,436,740	-	410,321	-	33,568,391
Aporte de capital	-	-	-		-	-	-
Aumento reservas	-	-			-	-	-
Otras Reservas Patrimoniales					-	-	-
Movimiento Partidas Ori					-	-	-
Resultado Integral del Año			12,459,882	-	613,737	-	11,846,145
Decreto de Dividendos					-	-	-
Decreto de Dividendos y Traslado			-12,436,740		410,321	-	8,917,234
Utilidades Año Anterior					3,109,185	-	-
Método de Participación						-	-
Inversiones						-	-
Saldo Diciembre 31 de 2023	8,700,000	5,350,000	12,459,882	-	613,737	3,109,185	36,497,302

VIGILADO SUPERSALUD

Las notas son parte integral de los estados financieros separados

* Ver Certificación Adjunta



ANDRES FELIPE GOMEZ RESTREPO

Representante Legal (*)



NATALIA ANDREA NEIRA GARCIA

Contador (*)

TP 136764-T



OLGA LUCIA GIL CORREDOR

Revisor Fiscal

TP. 109443-T En Representación de
Gil Corredor & Consultores Asociados S.A.

RED DE SERVICIOS DEL QUINDIO S.A.

Estados de flujo de efectivo Individual

Con corte a 31 de diciembre de 2023 y 2022


En miles de pesos colombianos

Flujo de efectivo por actividades de operación	Variación	Diciembre 2023	Diciembre 2022
Resultado Integral del Año		12,459,882	12,436,740
Partidas que no afectan el efectivo			
Mas: Depreciaciones de propiedad planta y equipo		1,088,675	1,126,752
Mas: Impuesto Diferido		105,431	247,529
Menos: Retención con cargo a utilidades		0	74,229
Utilidad (Pérdida) operacional antes de cambios en el capital de trabajo		13,653,988	13,885,250
Cambios en activos y pasivos operacionales:			
Cientes y otras cuentas por cobrar	Disminución (Aumento)	-1,699,188	1,394,261
Activos por impuestos corrientes	Disminución (Aumento)	-750,023	-438,001
Pagos Anticipados	Disminución (Aumento)	109,679	-76,081
Obligaciones financieras	Aumento (Disminución)	-182,444	164,207
Acreedores comerciales y otras cuentas por pagar	Aumento (Disminución)	938,818	184,167
Pasivo por impuestos corrientes	Aumento (Disminución)	-509,956	468,071
Beneficios a empleados	Aumento (Disminución)	621,836	134,462
Flujo neto de efectivo (utilizado) generado por actividades de operación		12,182,710	15,716,336
Flujo de efectivo por actividades de inversión			
Flujo de efectivo por las actividades de inversión:			
Activos intangibles	Disminución (Aumento)	6,120	6,120
Inversión activos financieros	Disminución (Aumento)	-842,737	-381,457
Activos No financieros	Disminución (Aumento)	178,479	475,944
Adquisición de propiedad planta y equipo	Disminución (Aumento)	752,806	-1,270,501
Propiedades de Inversión	Disminución (Aumento)	-142,062	38,447
Inversión en asociadas	Disminución (Aumento)	-2,071,222	-1,031,433
Flujo neto de efectivo (utilizado) generado por actividades de inversión		- 2,118,616	- 2,162,878
Flujo de efectivo por actividades de financiación			
Flujos de efectivo por las actividades de financiación:			
Obligaciones Financieras Largo Plazo	Aumento (Disminución)	0	-399,527
Utilidades Retenidas Ejercicios Anteriores	Aumento (Disminución)	3,109,185	-159,507
Retención asumida	Aumento (Disminución)	-203,416	-94,321
Pago de dividendos (causación de Retención en la Fuente cancelada en Declaración)		-12,436,740	-12,410,364
Impuesto a la Riqueza			
Flujo neto de efectivo generado (utilizado) por actividades de financiación		- 9,530,971	- 13,063,719
Disminución neto en efectivo y equivalentes de efectivo		533,123	489,739
Efectivo y equivalentes de efectivo al inicio del periodo		21,043,600	20,553,861
Efectivo y equivalentes de efectivo al final del periodo		21,576,723	21,043,600


VIGILADO SUPERSALUD

Las notas son parte integral de los estados financieros separados

* Ver Certificación Adjunta


ANDRES FELIPE GOMEZ RESTREPO
Representante Legal (*)


OLGA LUCIA GIL CORREDOR


NATALIA ANDREA NEIRA GARCIA
Contador (*)
TP 136764-T

RED DE SERVICIOS DEL QUINDIO S.A.

Indicadores financieros

Con corte a : Diciembre 31		2023		2022	
CAPITAL DE TRABAJO	Activo Corriente menos	28,782,478		25,909,824	
	Pasivo Corriente	14,063,732	14,718,746	13,195,479	12,714,344
Mide el margen de seguridad para cumplir con las obligaciones a corto plazo					
LIQUIDEZ	Activo Corriente	28,782,478		25,909,824	
	Pasivo Corriente	14,063,732	2.05	13,195,479	1.96
Mide la capacidad de pago de las deudas a corto plazo					
IMPORTANCIA DEL ACTIVO CORRIENTE	Activo Corriente	28,782,478		25,909,824	
	Activo Total	54,394,045	52.91%	50,640,505	51.16%
Porcentaje del disponible dentro de la totalidad de la Empresa					
ENDEUDAMIENTO	Pasivo Total	17,896,743		17,072,114	
	Activo Total	54,394,045	32.90%	50,640,505	33.71%
Porcentaje de la Empresa que corresponde a los acreedores					
SOLVENCIA	Patrimonio	36,497,302		33,568,391	
	Activo Total	54,394,045	67.10%	50,640,505	66.29%
Indica el porcentaje de la Empresa que corresponde a los dueños					
UTILIDAD EN VENTAS	Resultado Integral de Año	12,459,882		12,436,740	
	Ventas Netas	98,829,233	12.61%	94,480,887	13.16%
Muestra el éxito de la compañía al alcanzar un nivel determinado de ventas					
RENTABILIDAD DEL PATRIMONIO	Resultado Integral de Año	12,459,882		12,436,740	
	Patrimonio	36,497,302	34.14%	33,568,391	37.05%
Mide la recompensa por asumir el riesgo de la propiedad de la Empresa					
RENTABILIDAD DE LOS ACTIVOS	Resultado Integral de Año	12,459,882		12,436,740	
	Activo Total	54,394,045	22.91%	50,640,505	24.56%
Mide la capacidad de manejo de los recursos totales de la Empresa					
MARGEN EBITDA	EBITDA	15,976,503		16,973,339	
	Ventas Netas	98,829,233	16.17%	94,480,887	17.96%
Mide la capacidad de generar Caja operacional					
CONTROL DE GASTOS	Gastos de Operación	26,171,180		23,715,931	
	Ventas Netas	98,829,233	26.48%	94,480,887	25.10%
Indica la capacidad de control de los mismos					
RAZON COBERTURA DE INTERESES	Resultado Integral de Año	12,459,882		12,436,740	
	Gastos de Intereses	91,866	135.63	130,804	95.08
Indica la capacidad de pago de los gastos financieros					

RED DE SERVICIOS DEL QUINDIO S.A.

Certificación

Con corte a 31 de diciembre de 2023 y 2022

En miles de pesos colombianos

Declaramos que hemos verificado previamente las afirmaciones contenidas en los estados financieros separados de **RED DE SERVICIOS DEL QUINDIO S.A.** con corte a 31 de diciembre de 2023 y 2022, los cuales se han tomado fielmente de los libros. Por lo tanto:

1. Los estados financieros representan la verdadera situación patrimonial de las operaciones de la empresa.
2. Todos los activos y pasivos incluidos en los estados financieros existen y todas las transacciones incluidas en dichos estados se han realizado durante el período terminado en esta fecha.
3. Todos los hechos económicos realizados por la empresa **RED DE SERVICIOS DEL QUINDIO S.A.** con corte al 31 de diciembre de 2023, han sido debidamente reconocidos en los estados financieros.
4. Los activos representan probables beneficios económicos futuros (derechos) y los pasivos representan probables sacrificios económicos futuros (obligaciones), obtenidos o a cargo de **RED DE SERVICIOS DEL QUINDIO S.A.** en la fecha de corte.
5. Todos los elementos han sido reconocidos por importes apropiados.
6. Los hechos económicos han sido correctamente clasificados, descritos y revelados.

Armenia, Quindío. marzo 13 de 2024.



ANDRES FELIPE GOMEZ RESTREPO
Representante Legal



NATALIA ANDREA NEIRA GARCIA
Contador
TP 136764-T

RED DE SERVICIOS DEL QUINDIO S.A.

Notas a los estados financieros separados

Con corte a 31 de diciembre de 2023 y 2022

(Cifras en miles de pesos colombianos, excepto los dividendos por acción, la utilidad neta por acción y el valor nominal de las acciones)

Las presentes notas se refieren a los estados financieros separados: estado de situación financiera a 31 de diciembre de 2023 y 2022 y el correspondiente estado de resultados, estado de otros resultados integrales, de cambios en el patrimonio y de flujos de efectivo, por los años terminados el 31 de diciembre de 2023 y 2022.

1. ENTIDAD QUE REPORTA

La compañía **RED DE SERVICIOS DEL QUINDIO S.A. NIT. 890.002.142-6** con domicilio principal en la ciudad Armenia, Quindío, Colombia en la Carrera 14 No. 23 - 07, constituida mediante Escritura Pública No. 3270 de la Notaria Segunda de Armenia, Su vigencia es hasta el 18 de mayo de 2035, Su objeto social es “La explotación económica y aún la mera comercialización del juego de apuestas permanentes, chance y toda clase de juegos de suerte y azar legalmente permitidos. La administración de contratos relativos a la explotación económica o comercialización del juego de apuestas permanentes y otros juegos de azar legalmente permitidos. La explotación en todas sus modalidades de casinos ya sea a través de su adquisición exclusiva o con terceros a título de mero tenedor concesionario. La realización de inversiones o aportes de capital o de industria en empresas o establecimientos de comercio que tenga por objeto actividades iguales, similares, conexas o complementarias con las descritas en los numerales anteriores.

2. BASE DE PRESENTACIÓN Y POLITICAS CONTABLES SIGNIFICATIVAS

2.1 Estado de cumplimiento

Los Estados Financieros Separados de **RED DE SERVICIOS DEL QUINDIO S.A.** han sido preparados de acuerdo a las disposiciones normativas emitidas por la Ley 1314 del 2009 y reglamentada por los

Decretos 2420 y 2496 de 2015, cuya construcción se fundamentó en las Normas Internacionales de Información Financiera (NIIF PYMES) y sus correspondientes interpretaciones (CINIIF) emitidas por el International Accounting Standards Board (IASB).

2.2 Bases de preparación y políticas contables significativas

2.2.1 Bases de preparación

RED DE SERVICIOS DEL QUINDIO S.A. realiza sus Estados Financieros al cierre del periodo sobre el que se informa haciendo para efectos de los estados financieros de aplicación comparativos con fecha Diciembre 31 del 2023 y Diciembre de 2022, cumpliendo a cabalidad con lo exigido para los estados financieros de propósito general.

Los Estados Financieros han sido preparados sobre la base del costo histórico, excepto por algunos instrumentos financieros cuya medición es al costo amortizado o a su valor razonable como se especifica en las políticas contables.

En general el costo histórico está basado en el valor razonable de las transacciones; valor razonable es el precio que sería recibido por vender un activo o pagado por transferir un pasivo en una transacción ordenada entre participantes del mercado en la fecha de la medición.

La preparación de los Estados Financieros de acuerdo con las NIIF requiere el uso de ciertos estimados contables críticos. También requiere que La Administración ejerza su juicio en el proceso de aplicación de las políticas contables.

CAMBIOS NORMATIVOS

Nuevas normas, modificaciones e interpretaciones incorporadas al marco contable aceptado en Colombia cuya aplicación debe ser evaluada más allá del 1 de enero de 2023

De acuerdo con lo indicado en el Decreto 2270 de 2022, se relacionan a continuación las enmiendas e interpretaciones emitidas por el IASB durante el año 2022, aplicables a partir del 1 de enero de 2023. El impacto de estas enmiendas e interpretaciones está en proceso de evaluación por parte de la administración de la Compañía, no obstante, no se espera que tengan un impacto significativo en los estados financieros

La siguiente tabla enumera las modificaciones por sección de la NIIF para las Pymes, que están

siendo evaluadas por la Compañía para determinar sus impactos en los estados financieros, sin que hasta la fecha se hayan determinado impactos importantes:

Norma de información Financiera	Tema de la norma o enmienda	Detalle
Marco conceptual para la información financiera – Modificaciones a las referencias al Marco Conceptual en las normas NIIF.	Modificación completa al marco conceptual anterior	Se establece un nuevo marco conceptual para las entidades que aplican las NIIF Plenas (Grupo 1) para la elaboración de información financiera de propósito general. El nuevo marco conceptual se encuentra mucho más alineado con las NIIF vigentes e incorpora conceptos no establecidos en el marco anterior, tales como los objetivos y principios de la información a revelar, la unidad de cuenta, la baja en cuentas, los contratos pendientes de ejecución, entre otros. En las modificaciones a las Referencias al Marco Conceptual en las Normas NIIF se actualizan algunas de dichas referencias y citas que hacen referencia al Marco Conceptual de 2018 y se realizan otras modificaciones para aclarar a qué versión del Marco Conceptual se hace referencia.
		Se aclara que la empresa Red de Servicios del Quindío pertenece al grupo (2) y por consiguiente no tendrá ninguna afectación con las políticas contables actuales.
NIC 19 – Beneficios a los empleados.	Se realizan modificaciones relacionadas con los beneficios post-empleo, planes de beneficios definidos - Modificación,	La modificación requiere que una entidad use suposiciones actuariales actualizadas para determinar el costo de los servicios del periodo presente y el interés neto para el resto del periodo anual sobre el que se informa después de la modificación, reducción o liquidación del plan cuando la entidad mide nuevamente su pasivo (activo) por beneficios definidos neto.

NIIF 3 – Combinaciones de negocios.	Definición de negocio.	Modifica la definición de negocio establecida en la NIIF 3, concepto que es fundamental para determinar si se debe aplicar el método de la compra o adquisición en Combinación de negocios.
NIC 1 – Presentación de estados financieros. NIC 8 – Políticas contables, cambios en las estimaciones contables y errores.	Se modifica la definición de materialidad e importancia relativa.	La modificación consiste en proporcionar guías para ayudar a las entidades a realizar juicios sobre materialidad o importancia relativa, en lugar de realizar cambios sustantivos en la definición de material o con importancia relativa. Por consiguiente, en septiembre de 2017, IASB emitió el Documento de Práctica N° 2 “Realización de Juicios sobre Materialidad o Importancia Relativa”.
CINIIF 23 – La incertidumbre frente a los tratamientos del impuesto a las ganancias	Aclaración de la aplicación de requisitos de reconocimiento y	Estos requisitos de reconocimiento y medición se aplican a la determinación de la ganancia o pérdida fiscal, bases tributarias, pérdidas fiscales no utilizadas, créditos fiscales no utilizados y tasas de impuestos.

3. POLITICAS CONTABLES SIGNIFICATIVAS

Las políticas contables y las bases establecidas a continuación han sido aplicadas consistentemente en la preparación de los estados financieros separados, de acuerdo con las Normas de Contabilidad y de Información Financiera aceptadas en Colombia (NCIF).

Criterio de materialidad: Un hecho económico es material cuando, debido a su naturaleza o cuantía, su conocimiento o desconocimiento, puede alterar significativamente las decisiones económicas de los usuarios de la información. Por consiguiente, al preparar los estados financieros, el desglose de los rubros se hace según lo establecido en las normas legales, y en su defecto, aquellos que representan el 5% o más del activo total, del activo corriente, del pasivo total, del pasivo corriente, del capital de trabajo, del patrimonio y de los ingresos, según el caso; se describen valores inferiores cuando se considera que puede contribuir a una mejor interpretación de la información financiera.

3.1 Efectivo y equivalentes al efectivo

El efectivo y los equivalentes de efectivo son considerados activos financieros que representan un medio de pago y con base en éste se valoran y reconocen todas las transacciones en los estados financieros.

También se incluyen las inversiones o depósitos que cumplan con la totalidad de las siguientes condiciones:

- a. Que sean de corto plazo de gran liquidez, con un vencimiento original igual o menor a (3) tres meses.
- b. Que sean fácilmente convertibles en efectivo.
- c. Están sujetas a un riesgo poco significativo de cambios en su valor.

Debido al corto vencimiento de estas inversiones el valor registrado se aproxima al valor razonable de mercado. Los sobregiros bancarios exigibles que forman parte integrante de la administración del efectivo de **RED DE SERVICIOS DEL QUINDIO S.A** representan un componente del efectivo y equivalentes al efectivo en el estado de flujos de efectivo.

3.2 Activos financieros

RED DE SERVICIOS DEL QUINDIO S.A. Reconoce un activo financiero cuando se convierta en parte de las cláusulas contractuales del instrumento por su valor razonable, que usualmente es el valor de la contraprestación, más o menos los costos directamente atribuibles a la transacción, para aquellos que son medidos al costo amortizado. En caso de que sean medidos al valor razonable tales costos son llevados al Estado de Resultado Integral (ERI) en el momento en que ocurren.

La Compañía mide posteriormente sus activos financieros al costo amortizado basados en la tasa de interés efectiva. Estos intereses son imputados como ingresos o gastos en el periodo relevante de los contratos. Las cuentas por cobrar y por pagar a largo plazo se actualizan periódicamente reconociendo un ingreso o un gasto financiero, respectivamente.

3.2.1 Deterioro de los activos financieros:

RED DE SERVICIOS DEL QUINDIO S.A. Evaluará al cierre contable mensual si existe evidencia objetiva de que un activo financiero o un grupo de ellos estén deteriorados. Si tal evidencia existiese se reconocerá al final de cada periodo deterioro de un instrumento financiero si, y sólo si, existe una evidencia objetiva de deterioro.

Se dice que hay evidencia objetiva de deterioro cuando como resultado de uno o más sucesos posteriores al reconocimiento inicial del activo exista un impacto importante en los flujos de efectivos futuros del instrumento financiero, y además que dicho impacto pueda ser medido de

forma fiable de que un activo financiero o un grupo de ellos estén deteriorados. Entre ellas se incluyen:

- Dificultades financieras significativas del emisor o del obligado.
- Incumplimientos de las cláusulas contractuales, tales como impagos o moras en el pago de los intereses o el principal.
- El prestamista, por razones económicas o legales relacionadas con dificultades financieras del prestatario, le otorga concesiones o ventajas que no habría otorgado bajo otras circunstancias.
- Es probable que el prestatario entre en quiebra o en otra forma de reorganización financiera.
- La desaparición de un mercado activo para el activo financiero en cuestión, debido a dificultades financieras.

3.2.2 Baja en cuentas de un activo financiero:

RED DE SERVICIOS DEL QUINDIO S.A. Dará de baja un activo financiero cuando se cumplan las siguientes condiciones:

- Expiren los derechos contractuales sobre sus flujos de efectivo.
- Se transfiera el activo y se transmitan sustancialmente los riesgos y beneficios asociados al activo; o ni se transmitan ni se retengan sustancialmente los riesgos y beneficios del activo y no se retenga el control. No se dará de baja si en la transferencia existe retención sustancial de los riesgos y beneficios del activo.

La compañía eliminará de su estado de situación financiera un pasivo financiero (o una parte del mismo) cuando, y sólo cuando, se haya extinguido, esto es, cuando la obligación correspondiente haya sido pagada o cancelada, o bien haya expirado.

Una cuenta por cobrar o por pagar podrá también ser retirada, si cuando una vez efectuados los análisis pertinentes, se considera irrecuperable impagable. En este caso, se debe retirar la proporción o la totalidad de la cuenta según los resultados del análisis que sobre su recuperabilidad presente la aplicación de la política contable de deterioro de valor de cuentas por cobrar bajo la NIIF para las PYMES. Se reconoce el castigo de saldos de cuentas por cobrar, cuando se ha considerado que el saldo es totalmente irrecuperable, lo cual puede acontecer en cualquier momento. La evaluación se realiza por **RED DE SERVICIOS DEL QUINDIO S.A.** cada año, al saldo que refleje la cuenta contable de deterioro de valor de cuentas por cobrar.

- **Método de la tasa de interés efectiva:** Corresponde al método de cálculo del costo amortizado de un activo financiero y de la asignación de los ingresos por intereses durante todo el período correspondiente. La tasa de interés efectiva corresponde a la tasa que descuenta exactamente los flujos netos futuros de efectivo estimados por cobrar (incluyendo todos los cargos e ingresos recibidos).

3.3 Valor razonable

Es el valor por el cual puede ser intercambiado un activo, o cancelado un pasivo, entre un comprador y un vendedor interesado y debidamente informado, que realizan una transacción en condiciones de independencia mutua.

3.4 Moneda extranjera

Toda transacción en moneda extranjera se debe registrar, en el momento de su reconocimiento inicial, utilizando la moneda funcional, mediante la aplicación al valor en moneda extranjera, de la tasa de cambio de contado a la fecha de la transacción entre la moneda funcional y la moneda extranjera.

Una transacción en moneda extranjera es toda transacción cuyo valor se denomina, o exige su liquidación, en una moneda extranjera, entre las que se incluyen aquéllas en que:

- Compra o vende bienes o servicios cuyo precio se denomina en una moneda extranjera.
- Presta o toma prestados fondos, si los valores correspondientes se establecen a cobrar o pagar en una moneda extranjera.
- Adquiere o dispone de activos, o bien incurre o liquida pasivos, siempre que estas operaciones se hayan denominado en moneda extranjera.

La fecha de una transacción es la fecha en la cual dicha transacción cumple las condiciones para su reconocimiento. Por razones de orden práctico, se utiliza menudo una tasa de cambio aproximado al existente en el momento de realizar la transacción.

Las diferencias en cambio que surjan al liquidar las partidas monetarias, o al convertir las partidas monetarias a tipos diferentes de los que se utilizaron para su reconocimiento inicial, ya se hayan producido durante el periodo o en Estados Financieros previos, se reconocerán en los resultados del periodo en el que aparezcan.

3.5 Deterioro en el valor de los activos no financieros

La compañía evaluará, al final de cada periodo sobre el que se informa, si existe algún indicio de deterioro del valor de algún activo. Si existiera tal indicio, la compañía estimará el importe recuperable del activo. Con independencia de la existencia de cualquier indicio de deterioro del valor, la compañía deberá también:

Si existiera algún indicio del deterioro del valor de un activo, el importe recuperable se estimará para el activo individualmente considerado.

Al evaluar si existe algún indicio de que el valor del activo puede haberse deteriorado, la compañía

considerará, como mínimo, las siguientes fuentes:

➤ Fuentes externas de información

Durante el periodo, el valor de mercado del activo ha disminuido significativamente más de lo que cabría esperar como consecuencia del paso del tiempo o de su uso normal.

Durante el periodo han tenido lugar, o van a tener lugar en un futuro inmediato, cambios significativos con una incidencia adversa sobre la compañía, referentes al entorno legal, económico, tecnológico o de mercado en los que ésta ópera, o bien en el mercado al que está destinado el activo.

Durante el periodo, las tasas de interés de mercado, u otras tasas de mercado de rendimiento de inversiones, han sufrido incrementos que probablemente afecten a la tasa de descuento utilizada para calcular el valor en uso del activo, de forma que disminuyan su importe recuperable de forma significativa.

El importe en libros de los activos netos de la compañía es mayor que su capitalización bursátil.

3.6 Impuestos

En esta política se describe el impuesto a la renta que representa la suma del impuesto a la renta por pagar corriente y el impuesto diferido.

- **Impuesto a la renta corriente:** Los activos y pasivos corrientes por el impuesto sobre la renta del período se miden por los valores que se espera recuperar o pagar a la autoridad fiscal. El gasto por impuesto sobre la renta se reconoce en el impuesto corriente de acuerdo con la depuración efectuada entre la renta fiscal y la utilidad o pérdida contable afectada por la tarifa del impuesto sobre la renta del año corriente y conforme con lo establecido en las normas tributarias del país. Las tasas y las normativas fiscales utilizadas para computar dichos valores son aquellas que estén promulgadas o sustancialmente aprobadas, al final del período sobre el que se informa y genera utilidades imponibles.

- **Impuesto diferido:** Los activos y pasivos por impuesto diferido deben medirse empleando la tasa fiscal que se espera que aplique en el que el activo se realice o el pasivo se cancele, basándose en las tasas (y leyes fiscales) que al final del periodo sobre el que se informa hayan sido aprobadas o prácticamente terminado el proceso de aprobación.

La medición de los pasivos por impuestos diferidos y de los activos por impuestos diferidos reflejará las consecuencias fiscales que se derivarían de la forma en que la compañía espera, en la fecha sobre la que se informa, recuperar o liquidar el importe en libros de los activos y pasivos relacionados. Los activos y pasivos por impuesto diferido no serán descontados.

3.7 Activos intangibles

Un activo intangible es un activo identificable, de carácter no monetario y sin apariencia física. Un

activo es identificable si: Es separable, es decir, es susceptible de ser separado o escindido de la entidad y vendido y Surge de derechos contractuales o de otros derechos de tipo legal.

El costo inicial de los activos intangibles comprende el costo de adquisición de contado (valor acordado entre el vendedor y **RED DE SERVICIOS DEL QUINDIO S.A.**) menos de cualquier descuento financiero o comercial y rebaja, más el impuesto al valor agregado (IVA), en la medida en que no sea descontable de otros impuestos, más cualquier costo directamente atribuible a la adquisición del activo o su uso, como honorarios profesionales.

3.8 Inversiones en asociadas

Influencia significativa es el poder de participar en las decisiones de política financiera y de operación de la asociada, sin llegar a tener control o el control conjunto sobre tales políticas.

- Si un inversor mantiene, directa o indirectamente (por ejemplo, a través de subsidiarias), el 20 por ciento o más del poder de voto en la asociada, se supone que tiene influencia significativa, a menos que pueda demostrarse claramente que tal influencia no existe.
- A la inversa, si un inversor mantiene, directa o indirectamente (por ejemplo, a través de subsidiarias), menos del 20 por ciento del poder de voto en la asociada, se supone que no tiene influencia significativa, a menos que pueda demostrarse claramente que tal influencia existe.
- La existencia de otro inversor que posea una participación mayoritaria o sustancial no impide que un inversor tenga influencia significativa.

3.9 Propiedad y equipo

Son activos tangibles que posee **RED DE SERVICIOS DEL QUINDIO S.A.** Para su uso futuro y que espera utilizar durante más de un ejercicio. Se reconoce la propiedad y equipo siempre y cuando: Exista probabilidad de obtención de beneficios presentes o futuros y el costo del mismo pueda medirse con fiabilidad.

Inicialmente todas las propiedades y equipo se reconocen al costo, tal costo incluye todos los valores que se hayan pagado por la adquisición o construcción de las propiedades y equipo hasta el momento en que éstas se encuentren listas para su uso en las condiciones dispuestas por La Administración y el valor estimado del desmantelamiento al final de la vida útil del activo.

RED DE SERVICIOS DEL QUINDIO S.A. Utiliza el modelo del costo para los bienes muebles y equipos de cómputo. Estos activos se medirán por su costo menos la depreciación acumulada y cualquier pérdida por deterioro de valor que hayan sufrido.

El modelo del costo se utilizará para las siguientes clases de activos para los que se ha estimado las siguientes vidas útiles:

Concepto	Vida útil
Edificaciones	77 años

Muebles y enseres	10 años
Maquinaria	10 años
Maquinaria de juego localizado	10 años
Equipo de telecomunicaciones	5 años
Equipo de cómputo y comunicación.	5 años
Flota y equipo de transporte	5 años

3.10. Provisiones

La Compañía reconoce como provisiones las obligaciones existentes a la fecha del Estado de Situación Financiera (ESF), que se originan como resultado de sucesos pasados; se puede medir de forma fiable y para su cancelación existe probabilidad de una salida de recursos que incorporan beneficios económicos. Las provisiones se registran por la mejor estimación de La Administración de los desembolsos necesarios para cancelar la obligación presente y es descontada a su valor presente cuando el efecto se considera material.

Los efectos del valor del dinero en el tiempo se reconocen como un gasto financiero. En los casos en los que La Compañía espera que la provisión se reembolse total o parcialmente; el reembolso se reconoce como un activo separado y un ingreso en resultados cuando sea prácticamente cierto su reembolso.

Las provisiones son revisadas periódicamente y se cuantifican teniendo en consideración la mejor información disponible a la fecha del Estado de Situación Financiera (ESF).

Las obligaciones presentes que provienen de un contrato oneroso se reconocen como provisión cuando los costos inevitables de cumplir con las obligaciones que conlleva el contrato exceden a los beneficios económicos que esperan recibir del mismo. A la fecha del Estado de Situación Financiera (ESF) La Compañía no presenta provisiones de contratos onerosos.

3.11 Inventarios

Costos de adquisición: El costo de adquisición de los inventarios comprenderá el precio de compra, los aranceles de importación y otros impuestos (que no sean recuperables posteriormente de las autoridades fiscales) y transporte, manejo y otros costos directamente atribuibles a la adquisición de mercaderías, materiales y servicios. Los descuentos comerciales, las rebajas y otras partidas similares se deducirán para determinar el costo de adquisición.

RED DE SERVICIOS DEL QUINDIO S.A. realiza la medición posterior del inventario del menor valor entre el costo y valor neto realizable.

3.12 Ingresos de actividades ordinarias

- **Ingresos procedentes de la prestación de servicios:** Se reconocen en el período en que se realizan.

- **Ingresos por dividendos:** se reconocen cuando se establece el derecho a recibir el pago.
- **Ingreso por ventas:** Se reconocen en el momento en que se transfiera el control, el riesgo y los beneficios económicos futuros del bien vendido.

3.13 Arrendamientos

Al inicio de un contrato La Compañía evalúa si el contrato es, o contiene, un arrendamiento. Un Contrato es, o contiene, un arrendamiento si transmite el derecho a controlar el uso de un activo identificado por un periodo de tiempo a cambio de una contraprestación.

Para el reconocimiento se debe determinar si el arrendamiento es operativo o financiero de acuerdo a los conceptos descritos a continuación:

Arrendamiento financiero: El arrendamiento es financiero cuando se traspasan todos los riesgos y ventajas del bien arrendado.

Arrendamiento Operativo: El arrendamiento es operativo cuando no se traspasan todos los riesgos y ventajas del bien arrendado.

Al comienzo del plazo del arrendamiento financiero, se debe reconocer en el Estado de Situación Financiera (ESF) del arrendatario, como un activo y un pasivo por el mismo valor, igual al valor razonable del bien arrendado, o bien al valor presente de los pagos mínimos por el arrendamiento, si este fuera menor, determinados al inicio del arrendamiento.

En la medición posterior La Compañía divide cada uno de los pagos mínimos por el arrendamiento en dos partes que representan las cargas financieras y la reducción de la deuda pendiente respectivamente.

Se reconocerá los pagos de arrendamientos operativos como gasto de forma lineal, durante el transcurso del plazo del arrendamiento.

3.14 Beneficios a empleados

Beneficios a los empleados son todas las formas de contraprestación concedidas por una entidad a cambio de los servicios prestados por los empleados o por indemnizaciones por cese.

Son beneficios a los empleados a corto plazo (diferentes de las indemnizaciones por cese) aquellos que se espera liquidar totalmente antes de los doce meses siguientes al final del periodo anual sobre el que se informa en el que los empleados hayan prestado los servicios relacionados.

Cuando un empleado haya prestado sus servicios a una entidad durante el periodo sobre el que se informa La Compañía mide el valor reconocido por el valor no descontado de los beneficios a corto

plazo a los empleados que se espera que haya que pagar por esos servicios.

Son beneficios a los empleados post empleo (diferentes de las indemnizaciones por cese y beneficios a los empleados a corto plazo) los que se pagan después de completar su periodo de empleo.

Beneficios a empleados a largo plazo son todos los beneficios a los empleados diferentes de los beneficios a los empleados a corto plazo, beneficios posteriores al periodo de empleo e indemnizaciones por cese.

Son beneficios por terminación los beneficios a los empleados proporcionados por la terminación del periodo de empleo de un empleado como consecuencia de: La decisión de la entidad de resolver el contrato del empleado antes de la fecha normal de retiro y la decisión del empleado de aceptar una oferta de beneficios a cambio de la terminación de un contrato de empleo.

RED DE SERVICIOS DEL QUINDIO S.A. Mide los beneficios por terminación por la mejor estimación del desembolso que se requeriría para cancelar la obligación en la fecha sobre la que se informa.

RED DE SERVICIOS DEL QUINDIO S.A. preparó el Estado de Situación Financiera de Apertura (ESFA) bajo las Normas Internacionales de Información Financiera (NIIF) según la Ley 1314 de 2009 y sus decretos reglamentarios aplicables (Decretos 2784 de 2012, 3023 y 3024 de 2013, posteriormente compilados por el Decreto único reglamentario 2420 de diciembre de 2015).

Esta nota establece los ajustes que fueron realizados para la construcción del Estado de Situación Financiera de Apertura (ESFA) al 1 de Enero de 2015, partiendo de los Estados Financieros anteriormente publicados a 31 de Diciembre de 2014, preparados con base en los Principios de Contabilidad Generalmente Aceptados (PCGA).

Los ajustes realizados en el proceso de convergencia de PCGA a NIIF se reconocieron directamente en el rubro de ganancias acumuladas.

La Sección 35- Adopción por Primera Vez, es utilizada, para las Entidades que adoptan las Normas Internacionales de Información Financiera (NIIF) por primera vez, mediante una declaración explícita y sin reservas de cumplimiento con las NIIF.

El principio general de la Sección 35 Adopción por Primera Vez, es la aplicación de forma retroactiva de las políticas establecidas que den cumplimiento a los requerimientos de las NIIF como si siempre se hubieran aplicado en la preparación de los Estados Financieros. Esto implicaría realizar

ajustes en las partidas de activos, pasivos y patrimonio cumpliendo con los requerimientos establecidos por las NIIF, para el tratamiento de cada una de estas partidas. Así mismo La Sección 35 permite que La Compañía opte por determinadas exenciones al momento de la elaboración del Estado de Situación Financiera de apertura.

4. JUICIOS CONTABLES CRÍTICOS Y FUENTES CLAVE DE ESTIMACIÓN

4.1 Juicios esenciales al aplicar las políticas contables.

En la aplicación de las políticas contables de **RED DE SERVICIOS DEL QUINDIO S.A.** La Administración debe realizar estimaciones que afectan las cifras reportadas de activos y pasivos, las revelaciones de activos y pasivos contingentes a la fecha de los Estados Financieros, y las cifras reportadas de ingresos y gastos durante el período de reporte.

Los estimados asociados se basan en la experiencia histórica y otros factores que se consideran como relevantes. Los resultados reales podrían diferir de tales estimaciones. Las revisiones de los estimados contables se reconocen en el periodo de la revisión, si la revisión sólo afecta ese período, o en periodos futuros si la revisión afecta tanto al periodo actual como a periodos subsecuentes.

4.1.1 Información a revelar sobre juicios y suposiciones significativas realizadas en relación con participaciones en otras entidades

Impuesto a la renta y complementarios

RED DE SERVICIOS DEL QUINDIO S.A. determina la provisión para el impuesto a la renta y complementarios. Existen transacciones y cálculos cuya determinación tributaria final es incierta durante el curso normal de la operación de los negocios.

RED DE SERVICIOS DEL QUINDIO S.A. reconoce pasivos para situaciones observadas en Auditorías tributarias preliminares sobre la base de estimados de si corresponde el pago de impuestos adicionales.

Cuando el resultado tributario final de estas situaciones es diferente de los montos que fueron inicialmente registrados, las diferencias se imputan al impuesto a la renta corriente y diferido activo y pasivo, en el período en el que se determina este hecho.

Valor razonable instrumentos financieros

El valor razonable de los instrumentos financieros que no son comercializados en un mercado, se determina usando técnicas de valuación permitidas por las NIIF que están en línea con las disposiciones del organismo regulador.

Métodos de medición:

Valor razonable

La compañía, reconoce el valor razonable como el importe por el cual puede ser intercambiado un activo, o cancelado un pasivo, entre un comprador y un vendedor interesado y debidamente informado, que realizan una transacción en condiciones de independencia mutua.

Valor neto de realización

Es el precio estimado de venta no forzada de un activo, en el curso normal de las operaciones, menos los costos estimados que se pueden generar por la naturaleza de la transacción, o el precio que se estaría dispuesto a pagar, para liquidar el pasivo en condiciones normales.

Costo histórico

Está constituido por el precio de adquisición, o importe original, adicionando todos los costos y gastos en que debe incurrir la compañía, para la puesta en marcha y debida prestación de servicios (en la formación y colocación de los bienes en condiciones de utilización o enajenación). Además, hará parte del costo histórico las adiciones y mejoras objeto de reconocimiento efectuadas a los bienes.

Costo amortizado

El costo amortizado de un activo financiero o de un pasivo financiero, es la medida inicial de dicho activo o pasivo menos los reembolsos del principal que se tengan lugar en la efectividad de la transacción, más o menos la amortización acumulada. Para la debida valoración se debe utilizar el método de la tasa de interés efectiva.

Costo atribuido

Se define como el importe usado como sustituto del costo o del costo depreciado en una fecha

determinada.

En la depreciación o amortización que se realice posteriormente, se asume que la compañía había reconocido inicialmente el activo o pasivo en la fecha de adquisición o efectividad y que dicho costo fue utilizado para equivalencia al costo atribuido. En otras palabras, es el costo que se le determina a los activos y pasivos para la preparación del estado de situación financiera de apertura.

Reconocimiento de costos

Los costos y gastos se registran con base de acumulación o devengo.

4.1.2 Moneda funcional

La Administración utiliza su juicio para determinar su moneda funcional. La determinación de la moneda funcional del **RED DE SERVICIOS DEL QUINDIO S.A.** se realiza por medio de la evaluación de las disposiciones establecidas en la sección 30 conversión de la moneda extranjera.

4.1.3 Unidades generadoras de efectivo

En la detección de pruebas de deterioro de valor de los activos no financieros, los activos que no generan individualmente flujos de entrada de efectivo que sean independientes de los flujos generados por los otros activos o grupos de activos, deben agruparse a la unidad generadora de efectivo a la cual pertenece el activo, que es el grupo identificable de activos más pequeño que genera entradas de efectivo a favor de la Compañía, que son, en buena medida, independientes de los flujos de efectivo derivados de otros activos o grupos de activos. La Administración utiliza su juicio en la determinación de las unidades generadoras de efectivo para efectos de las pruebas de deterioro de valor, de acuerdo con lo establecido en la Sección 27 Deterioro del Valor de los Activos.

4.1.4 Reconocimiento de impuesto diferido activo procedente de pérdidas o créditos fiscales no utilizados

La Administración aplica su juicio para reconocer un activo por impuestos diferidos al evaluar la existencia de suficientes ganancias fiscales de periodos posteriores para su compensación, conforme a la Sección 29 Impuesto sobre las ganancias, considerando adicionalmente que estas pérdidas fiscales no expiran.

4.2 Fuentes clave de incertidumbres en las estimaciones

A continuación, se realiza un análisis de las presunciones básicas concernientes al futuro y otras fuentes claves de incertidumbre en las estimaciones al final del periodo sobre el cual se reporta, las cuales implican un riesgo significativo de ajustes materiales de los valores en libros de los activos y pasivos durante el próximo periodo financiero.

4.2.1 Impuesto a las ganancias

La determinación del impuesto corriente y diferido se basa en la mejor interpretación de la Administración con relación a las leyes vigentes y aplicables. La razonabilidad de este estimado depende de la capacidad de la Administración de integrar y armonizar estándares complejos en materia impositiva y contable, de considerar los cambios en las leyes aplicables, y la evaluación, para efectos del reconocimiento del impuesto diferido activo, de la existencia de ganancias fiscales suficientes para su realización.

4.2.2 Posiciones fiscales inciertas

Las posiciones fiscales inciertas son posturas fiscales donde no existe claridad sobre el manejo fiscal, o dicho manejo puede ser cuestionado por las autoridades fiscales y existe la probabilidad que la situación se resuelva de forma no favorable. **RED DE SERVICIOS DEL QUINDIO S.A.** reconoce posiciones fiscales inciertas principalmente por la probabilidad de inadmisión o rechazo por parte de la autoridad fiscal de costos o gastos deducibles, situación no favorable para La Compañía, que genera consecuencias como sanciones o mayor impuesto a pagar.

4.2.3 Estimación de la vida útil y valores residuales de las propiedades, planta y equipo

RED DE SERVICIOS DEL QUINDIO S.A. Revisa como mínimo anualmente la estimación de las vidas útiles y valores residuales de las propiedades y equipo. Cuando existe evidencia de cambios en las condiciones o en la utilización esperada de un elemento de la propiedad y equipo, la Administración realiza una nueva estimación de la vida útil del elemento. La estimación de las vidas útiles de las propiedades y equipo se determina con base en el desempeño histórico del activo, expectativa de uso del activo por la Administración y las restricciones legales existentes para uso. La estimación de las vidas útiles requiere de un grado significativo de juicio de la Administración.

4.2.4 Valor razonable de los instrumentos financieros patrimoniales que no cotizan en bolsa

RED DE SERVICIOS DEL QUINDIO S.A. Utiliza supuestos que reflejan el valor más fiable del valor razonable de los instrumentos financieros que no tienen un mercado activo.

Las mediciones del valor razonable se realizan utilizando una jerarquía de valor razonable que refleja la importancia de los insumos utilizados en la medición:

- Con base en precios cotizados en mercados activos para activos idénticos (nivel 1).
- Con base en modelos de valoración comúnmente usados por los participantes del mercado que utilizan variables distintas a los precios cotizados que son observables para los activos directa o indirectamente (nivel 2).
- Con base en modelos de valoración internos del Grupo utilizando variables estimadas no observables para el activo (nivel 3).

4.2.5 Provisiones litigios y demandas

Los litigios y demandas a los cuales la empresa **RED DE SERVICIOS DEL QUINDIO S.A.** Está expuesta son gestionados por el área jurídica, los procesos son de carácter laboral, civil, penal, tributario y administrativo. Se considera que un suceso pasado origina una obligación presente si, teniendo en cuenta toda la evidencia disponible a la fecha sobre la que se informa, es probable que exista una obligación presente, independiente de los hechos futuros.

Se entiende que la ocurrencia de un evento es más probable que improbable cuando la probabilidad de ocurrencia sea superior a 50%, en cuyo caso se registra la provisión. Las obligaciones posibles que surgen de eventos pasados y cuya existencia sea confirmada solamente por la ocurrencia o no ocurrencia de uno a más eventos futuros inciertos que no están completamente bajo el control de **RED DE SERVICIOS DEL QUINDIO S.A.** no se reconocen en el Estado de Situación Financiera (ESF), pero se revelan como pasivos contingentes; la ocurrencia o no ocurrencia de hechos que se estimen como remotos no se registran ni se revelan.

RED DE SERVICIOS DEL QUINDIO S.A. involucra el juicio profesional de los abogados internos y externos para establecer la posibilidad de ocurrencia de una obligación presente. En la estimación de la provisión por los litigios y demandas La Administración considera supuestos como, sin limitarse a, tasa de inflación, tasación de los abogados, duración estimada del litigio o demanda, información estadística de procesos con características similares y la tasa de descuento a aplicar a los flujos de efectivo para determinar el valor presente de la obligación, para aquellas obligaciones que se esperan liquidar en un plazo superior a las doce (12) meses al final del periodo sobre el que se informa.

4.2.6 Deterioro de valor de cuentas por cobrar

RED DE SERVICIOS DEL QUINDIO S.A. evalúa al final de cada periodo sobre el que se informa si existe evidencia objetiva de que un activo financiero o un grupo de ellos medidos a costo amortizado, estén deteriorados. La Administración considera supuestos como, sin limitarse a, dificultades financieras del deudor, infracciones en cláusulas contractuales, probabilidad de quiebra o reestructuración financiera del deudor, entre otras. Si existe cualquier evidencia de deterioro, el valor de la pérdida se mide como la diferencia entre el valor en libros del activo y el valor presente de los flujos de efectivo futuros estimados, excluyendo las pérdidas crediticias futuras en las que no se haya incurrido, descontada con la tasa de interés efectiva original del activo financiero.

4.2.7 Deterioro de valor de los activos: Inversiones; Propiedad y equipo.

RED DE SERVICIOS DEL QUINDIO S.A. se asegura de que sus activos estén contabilizados por un valor que no sea superior a su valor recuperable, es decir, que su valor en libros no exceda el que se pueda recuperar a través de su utilización continua o de su venta; si éste es el caso, reconoce una pérdida por deterioro del valor de dicho activo.

RED DE SERVICIOS DEL QUINDIO S.A. evalúa en cada fecha de cierre del Estado de Situación Financiera (ESF) o en cualquier momento en que se presenten indicios, si existe algún indicio de deterioro del valor de los activos; si existe tal indicio, el Grupo estima el valor recuperable del activo o de la unidad generadora de efectivo. La evaluación que se gestionará mediante el test de deterioro corresponderá a todas las inversiones, propiedad y equipo, cuentas por cobrar, propiedades de inversión, e intangibles.

Si la evaluación de **RED DE SERVICIOS DEL QUINDIO S.A.** indica que no existen indicios de deterioro, entonces se considerará que el valor contable corresponde al valor razonable; en caso contrario, el área financiera de la compañía deberá realizar una prueba de deterioro completa.

5. EFECTIVO Y EQUIVALENTES DE EFECTIVO

Con el fin de identificar en el flujo de efectivo, el efectivo y equivalentes al efectivo, incluyendo Caja, Cuentas Corrientes y de Ahorro, más el Efectivo Restringido y Encargos Fiduciarios. El Flujo de Efectivo puede ser conciliado con las siguientes partidas como se evidencia a continuación:

	Dic 2023	Dic 2022	VAR%
Cajas	18,859,089	15,897,030	18.63%
Bancos Cuentas Corrientes	1,521,008	4,413,841	-65.54%
Encargos fiduciarios	1,196,626	732,729	63.31%
Total Efectivo y Equivalentes de Efectivo	21,576,723	21,043,600	2.53%

A 31 de diciembre de 2023, **RED DE SERVICIOS DEL QUINDIO S.A.** cuenta con recursos de liquidez con los que puede cubrir las obligaciones que resulten del desarrollo de distintas actividades para cumplir con su objeto social.

Los encargos fiduciarios comprenden el efectivo disponible para cubrir la premiación resultante del ganador del acumulado de las modalidades de apuestas del doble play acumulado de 4 cifras (DOBLE PLAY REGIONAL-CHANCE MILLONARIO).

Además de contener el encargo fiduciario creado como garantía para el contrato suscrito con

Coljuegos, y un fondo de inversión colectivo abierto que se tiene en ahorro.

5.1 Bancos

	Dic 2023	Dic 2022	VAR%
ITAU 115261570	1,099,398	2,793,039	-60.64%
Banco de Occidente 031-18290-0	157,403	83,221	89.14%
BBVA 067-01471-2	176,849	635,532	-72.17%
Banco de Occidente 031-94003-4	79,178	26,994	193.32%
Banco Agrario 354010004985	8,147	1,697	100%
BBVA 067-534297	34	873,356	100%
Total cuentas corrientes	1,521,008	4,413,838	-65.54%

Los bancos cierran con el efectivo suficiente para cubrir los pasivos de la empresa, y dentro de estos la sociedad tiene una cuenta corriente del banco de occidente No 031-94003-4 donde se consigna diariamente el acumulado del doble play acumulado de tres cifras y con este se cubre el pago de este premio al momento que resulte un ganador de dicho acumulado.

5.2 Fondos de Inversión

	Dic 2023	Dic 2022	VAR %
Fiduciaria Corficolombiana SA 222690000376	79,749	69,376	14.95%
Fiduciaria Corficolombiana 222690000377	46,313	40,259	15.04%
Colectiva Fiduoccidente 1001401000610	6,122	5,475	11.81%
Fiducia Central 2972-9 Doble Play Regional	181,358	158,449	14.46%
Fiducia Central 2976-7 Doble Play Regional Acumulado	650,758	308,314	111.07%
Fiducia Central 2977-4 Doble Play Regional Reserva	208,247	125,559	65.86%
Fiducia Central 5918-8 Chance Millonario	238	208	14.55%
Fiducia Central 5941-6 Chance Millonario Acumulado	16,019	19,820	-19.18%
Fiducia Central 6165-5 Chance Millonario Reserva	6,677	4,618	44.58%
Fiducia Central 6188-4 Chance Millonario PPP	1,145	650	76.19%
Total Fondos de Inversión	1,196,626	732,729	63.31%

Los Fondos de inversión terminados en 0376 y 0377 son invertidos como garantía del contrato de Juegos localizados No. C 1312 celebrado el 03 de diciembre de 2015, este depósito se realiza con la Fiduciaria Corficolombiana a través de la compañía SEGUROS DEL ESTADO S.A.

Además, se cuenta con fondo de inversión terminado en 0610 en la Fiduciaria de occidente

convertible en efectivo en corto plazo generando rendimientos financieros mensuales.

Se cuenta con fondos abiertos en Fiducia Central que cuentan con el efectivo disponible para cubrir la premiación resultante del ganador del acumulado de las modalidades de apuestas del doble play acumulado de 4 cifras (DOBLE PLAY REGIONAL-CHANCE MILLONARIO), los fondos terminados en 2972-9, 2976-7, 2977-4 los cuales respaldan el Doble Play, Regional y Acumulado; igualmente las inversiones terminadas en 5918-8, 5941-6, 6165-5 respaldan el Chance Millonario, acumulado y reserva; dichas inversiones generan rendimientos financieros.

El fondo de inversión número 6188-4 corresponde a los intereses financieros de Premio en Poder del Público

6. DEUDORES COMERCIALES Y OTRAS CUENTAS POR COBRAR

	Dic 2023	Dic 2022	VAR%
Cuentas por Cobrar a Accionistas	231,607	211,453	9.53%
Anticipos y Avances	368,457	189,725	100.00%
Cuentas por cobrar trabajadores	2,328	5,396	-56.86%
Otros	3,135,926	1,632,555	92.09%
Total Clientes y Cuentas por Cobrar	3,738,317	2,039,129	83.33%

RED DE SERVICIOS DEL QUINDIO S.A. clasificó y dio una medición inicial y posterior a sus **Activos Financieros**, bajo las siguientes características:

- Los **Activos Financieros** dentro la categoría de **Cuentas por Cobrar** reflejan la variación del **Costo Amortizado** y aquellos del rubro de **Efectivo y Equivalente al Efectivo** exponen las variaciones de su medición al valor razonable.
- Las **Cuentas por Cobrar** conformado por las partidas de "**Deudores**" que es el importe que se espera recuperar en un plazo inferior de 12 meses, y los no corrientes serán los que sean superiores a este plazo.

Las cuentas por cobrar accionistas comprenden un pagare firmado por uno de los accionistas a una tasa de interés del 1.2% mes vencido con plazo a 72 meses pagadero cuota fija mensual.

Los anticipos y avances comprenden valores debidamente pactados para la operación de algunas actividades específicas que se ejecutaran en un término inferior a 12 meses, tanto para

proveedores, inversiones y otras actividades relacionadas netamente con la actividad económica de la sociedad:

	Dic 2023
A proveedores	534
Anticipos acumulados doble play regional	10,000
Anticipo inversiones	346,060
Anticipo publicidad	11,863
Total anticipos	368,457

Las cuentas por cobrar a trabajadores corresponden a conceptos que se generan dentro del pago de nómina debidamente autorizados como los cobros adicionales por servicio de celular facturados a la empresa, además se tienen uno acuerdos de pago con trabajadores por mutuo acuerdo.

RED DE SERVICIOS DEL QUINDIO S.A. revela la siguiente información de sus activos y pasivos financieros:

La clasificación de Los **Deudores Comerciales y Otras Cuentas por Cobrar Corrientes** entra en la clasificación de **Activos Financieros**, como lo indica en la clasificación de estos Activos es el importe que se espera recuperar en un plazo inferior de 12 meses, y los no corrientes serán los que sean superiores a este plazo. Detallando cada uno del concepto así:

La cuenta de préstamos y cuentas por cobrar está distribuida como se describe a continuación:

6.1 Otras cuentas por cobrar

	Dic 2023
Recaudos	3,007,507
Incapacidades	128,419
Total Otras cuentas por cobrar	3,135,926

Las otras cuentas por cobrar corresponden a os siguientes conceptos:

- **Recaudos:** Este valor contiene las cuentas por cobrar de los diferentes convenios de recaudos y servicios, contratos de colaboración empresarial y demás tipos de contratos

relacionados con la prestación del servicio y ventas de diferentes productos en los puntos de venta de la red.

- **Incapacidades:** Este concepto comprende las carteras pendientes de pago por parte de las entidades promotoras de salud-EPS y las administradoras de riesgos laborales-ARL, producto de las incapacidades por enfermedad general, laboral o accidentes de trabajo de los trabajadores vinculados a la sociedad que superen los tres (3) días.

6.2 Activos por impuestos corrientes

Los anticipos de impuestos y contribuciones comprenden los valores relacionados a los siguientes conceptos:

- ✓ El anticipo de renta se calcula en el año gravable de acuerdo a la declaración de renta presentada del año inmediatamente anterior conforme a la normatividad vigente (*artículo 807 y siguientes del E.T.*)
- ✓ El anticipo de industria y comercio, retención en la fuente e impuesto a las ventas retenido, son los valores retenidos por los diferentes clientes o aliados estratégicos como producto de operaciones económicas que superan los mínimos para aplicar dichas retenciones tanto a nivel municipal y nacional, los cuales pueden ser descontados posteriormente en cada una de las declaraciones de dichos impuestos.
- ✓ La auto retención en renta es el valor final producto del pago mensual por este concepto ante la DIAN de acuerdo a la normatividad que rige dicha auto retención especial (El artículo 1.2.6.6 del decreto 1625 de 2016).

	Dic 2023	Dic 2022	VAR%
Anticipo de Impuesto de Renta y Complementarios	2,073,571	1,615,223	28.38%
Anticipo Industria y Comercio	22,023	21,716	1.42%
Retencion en la Fuente	151,857	136,678	11.11%
Impuesto a las Ventas Retenido	0	7,768	0.00%
Industria y Comercio Retenido	2,183	8,090	-73.02%
Sobretasa y Autorrenta	1,048,241	758,377	38.22%
Total Anticipos Impuestos	3,297,874	2,547,852	29.44%

6.3 Pagos anticipados

El Consejo Técnico de la Contaduría Pública, emitió el concepto 406, donde indica las características, con las que se reconoce un seguro pagado por anticipado bajo NIIF, ya que es el único concepto que se reconoce como un activo pagado por anticipado ya que lo demás se reconoce como un gasto del periodo.

- Un activo es un recurso controlado por la entidad como resultado de sucesos pasados, del que la entidad espera obtener en el futuro, beneficios económicos.
- Un pasivo es una obligación presente de la entidad, surgida a raíz de sucesos pasados, al vencimiento de la cual, se espera desprenderse de recursos que incorporan beneficios económicos.

Por lo anterior la compañía presenta saldo en la cuenta antes mencionada correspondiente a seguros inferiores a un año por concepto de:

- Cumplimiento.
- Incendio Terremotos.
- Flota y Equipo de Transporte.
- Sustracción y Hurto.
- Contrato de concesión 001 de 2018
- Contrato C1774 Juegos localizados
- Otros (Raspa Físico).

Reflejando los siguientes saldos entre los periodos 2023 y 2022, como se evidencia a continuación:

	Dic 2023	Dic 2022	VAR%
Incendios y terremotos	4,873	15,228	-68%
Sustracción y hurto	27,945	22,010	27%
Cumplimiento	29,732	23,153	28%
Otros	107,014	218,853	-51%
Total gastos pagados por anticipado	169,564	279,243	-39%

7. INVERSIONES AL COSTO

Con lo expuesto en las NIIF para Pymes, párrafo 11.14, literal c, donde indica:

Que, si la acción no cotiza en bolsa o su valor razonable se puede medir de otra forma con fiabilidad sin esfuerzo o costo desproporcionado, la inversión se medirá a valor razonable, ya si es el caso de que no se pueda medir de esta forma se medirá al costo menos el deterioro del valor.

Por lo que a continuación se evidencia las inversiones que se clasificaron al costo, como lo indica la

NIIF para Pymes, Sección 11 Instrumentos Financieros.

	Dic 2023	Dic 2022	VAR%
Red Empresarial de Servicios S.A.	1,250,000	1,250,000	0.00%
Apuestas en Línea S.A.	17,573	17,573	0.00%
Inversiones Millaplatino S.A.	223,330	223,330	0.00%
Susuerte S.A.	868,900	868,903	0.00%
Corredor Empresarial S.A.	407,060	407,060	0.00%
Zona Franca Eje Cafetero	3,000	3,000	0.00%
Innovando Juegos y Entretenimiento S.A.	8,884	8,884	0.00%
Inversiones Milla Alianza S.A.S	167,230	167,230	0.00%
Inversiones GT Solutions S.A.S		68,786	-100.00%
Geek City S.A.S	186,741	148,750	25.54%
Codesa	500,072	500,072	0.00%
Certificados de Deposito a Termino	873,531		0.00%
Total inversiones al costo	4,506,323	3,663,588	23.00%

- ✓ Las inversiones al costo para el año 2023 tuvieron variaciones principalmente en la reclasificación que se hace a la Sociedad GT solutions S.A.S, ya que se clasifica como una inversión en asociada, por lo tanto, se verá reflejada en otra partida de los activos.
- ✓ Y para el año 2023 se creó un certificado de depósito a término (CDT) por valor de **\$873.531.234**, con el fin de garantizar con este efectivo las reservas mínimas actuales para el pago de premios del producto RASPA &LISTO.

8. INVERSIONES EN ASOCIADAS

Según la NIIF para PYMES *“una asociada es una entidad, incluyendo una entidad sin forma jurídica definida tal como una formula asociativa con fines empresariales, sobre la que el inversor posee influencia significativa, y que no es subsidiaria ni una participación en un negocio conjunto.”*

Por lo anterior las Inversiones en Asociadas fueron medidas en su periodo inicial y posterior al costo menos las pérdidas por deterioro del valor acumulada reconocida de acuerdo con la **Sección 27 Deterioro del Valor de los Activos**.

	% Part	Dic 2023	Dic 2022	VAR%
Soy Agencia de Seguros Ltda.	23.336%	5,000	5,000	0.00%
Apostadores de Risaralda S.A.	17.759%	1,243,113	1,240,677	0.20%
Inversiones Castillo Real S.A.S	100%	3,500,000	3,500,000	0.00%
Inversiones GT Solutions S.A.S	20%	1,085,565	1,016,779	6.77%
Zafiro AXM S.A.S	50%	2,000,000		0.00%
Total inversiones en asociadas		7,833,678	5,762,456	35.94%

Para el año 2023 se genera una nueva inversión en la sociedad ZAFIRO AXM S.A.S por valor de \$2.000.000.000 (DOS MIL MILLONES DE PESOS M/CTE), el cual se hace aporte en especie y en dinero, en donde este primero comprende las maquinas tragamonedas y todos los activos relacionados con dicha actividad de juegos localizados y el valor restante en efectivo por \$ 80.506.476 (OCHENTA MILLONES QUINIENTOS SEIS MIL CUATROCIENTOS SETENTA Y SEIS PESOS M/CTE)

De acuerdo con la **Sección 14 Inversiones en Asociadas, 14-13 Información a revelar** se informan los dividendos recibidos por parte de las inversiones en asociadas año 2023:

Dividendos inversiones en asociadas

	% Part	2023	2022	VAR%
Soy Agencia de Seguros Ltda.	23.336%		40,269	-100.00%
Apostadores de Risaralda S.A.	17.759%	2,031,608	2,416,168	-15.92%
Inversiones Castillo Real S.A.S	100%	426,842	152,432	180.02%
Total dividendos inversiones en asociadas		2,458,450	2,608,869	-5.77%

Capitalizaciones inversiones en asociadas

	% Part	2023	2022	VAR%
Apostadores de Risaralda S.A.	17.759%	2,436	177,240	-98.63%
Inversiones GT Solutions S.A.S	20%	68,786		0.00%
Total capitalizaciones inversiones en asociadas		71,222	177,240	-59.82%

Objeto Social de las Asociadas y Negocios Conjuntos

➤ Soy Agencia de Seguros Ltda.

La Sociedad tiene como objeto principal de acuerdo con los dispuesto por los articulo 1347 y siguientes del código de comercio, igualmente lo aplicable para el efecto, en articulo 40 y siguientes del estatuto orgánico del sistema financiero, para lo cual explotará la actividad de agencia de seguros, cuya actividad está determinada por la ley (artículo 42 del estatuto orgánico del Sistema

Financiero), a la cual se sujetará para esta persona jurídica.

➤ **Apostar S.A.**

La sociedad tiene como objeto principal las siguientes actividades: A) La explotación económica, la operación y aun la mera comercialización del juego de apuestas permanentes. B) La administración de contratos relativos y explotación económica, operación comercialización, de apuestas permanentes. C) La explotación económica, la operación, o la mera comercialización, de toda clase de juegos de suerte y azar existentes o que llegaren a existir, permitidos por el ordenamiento jurídico. D) Recaudos, ventas, comercialización, explotación económica y difusión de bienes y servicios y de intangibles. E) Servicios de difusión, promoción y comercialización por medios informáticos existentes o que llegaren a existir. F) La adquisición a cualquier título de toda clase de bienes muebles o inmuebles relativos a las actividades descritas artículo, la venta y en general, la disposición de los mismos a título oneroso. G) Actividades de apoyo a un operador de servicio postal de pago debidamente habilitado y registrado por el ministerio de tecnologías de la información y las comunicaciones.

➤ **Inversiones Castillo Real S.A.S**

La sociedad tendrá como objeto principal las siguientes actividades:

- a- Construcción, venta, administración, conservación, explotación y arrendamiento no financiero de todo tipo de fincas, edificaciones y obras.
- b- Instalación, reparación, montaje, mantenimiento, explotación, arrendamiento no financiero, compra y venta de todo tipo de maquinaria, equipo, instalaciones y redes.
- c- Explotación de canteras, explotación y venta de hormigón, aglomerado y cualquier materia apta para la construcción. Adquisición y transformación de explotaciones agropecuarias y forestales.
- d- Asesoramiento y elaboración de programas de actuación integrada como agente urbanizador o mediante encargo para actividades urbanísticas y de obras. viabilidad económica-planificación-ingeniería-entre otros
- e- Vender, comercializar y distribuir por medio de contratos de colaboración empresarial u otro tipo de contratos permitidos.
- f- Adquisición y venta de títulos valores, excluyendo el mercado de valores.
- g- Inversiones en empresas de comercialización de equipos de comunicación. Intervención de la sociedad en la constitución de sociedades; podrá fusionarse y asociarse con ellas.
- h- Comercialización, importación o exportación de materiales para la construcción. Importación, exportación, comercialización o ensamble de máquinas relacionadas con juegos de suerte y azar.
- i- Actividades concesas y complementarias. Comprar vender y alquilar bienes necesarios para

el desarrollo del objeto social, constituir o aceptar prendas, hipotecas, tomar o dar dinero en préstamo con o sin intereses, girar, cobrar o aceptar letras de cambio, cheque, pagares o cualquier título valor. Compraventa, usufructo de inmuebles. Podrá celebrar contratos con entidades estatales para el desarrollo del objeto social.

- j- Prestación de servicios de consultoría de ingeniería.
- k- Celebrar contratos de representación de personas o firmas nacionales y extranjeras que tengas por finalidad celebrar contratos comerciales que se dedique nuestra empresa. Importación, exportación y distribución de equipos de hardware y software. Dara asesoramiento en áreas administrativas, contables y legales.
- l- Celebrar convenios con sociedades extranjeras para celebrar en Colombia sus pagos mediante servicios de recaudación y cobranza. Constituir franquicias de administración, sociedades u otros para la explotación de juegos u otras actividades que correspondan a actividades que constituyen objeto social. Realizar inversiones en comercio al por mayor y menor de productos nacionales o extranjeros; estudio de sociedades en las que haya que entrar como socio y efectuar los aportes correspondientes, hacer parte de fundaciones o corporaciones sin ánimo de lucro; actividades logísticas.
- m- Prestar servicios como operador portuario en Colombia y en el extranjero
- n- Prestar servicio de administración de inventarios.
- ñ- Prestar servicio de administración de envíos postales y/o transporte.
- o- Podrá celebrar contratos de distribución.
- p- Prestar servicios a favor de terceros con atención a clientes.
- q- Administración, recepción, almacenamiento, Alistamiento, destrucción, auditoria, empaque de inventarios, y la distribución y transporte de los mismos.
- r- Prestar servicios administrativos de registro de automotores, conductores, infractores, matriculas, licencias, tarjetas, cobro pre jurídico y demás asociados a estos registros.
- s- Prestación de servicios aeroportuarios de carga y postales.
- t- Alistamiento, empaque y embalaje de objetos lícitos.
- u- Servicios de impresión
- v- Administración de archivos físicos y virtuales de información pública o privada.
- w- Actividades de implementación de tecnologías o herramientas para suministro de información para el control de servicios públicos domiciliarios y no domiciliarios.
- x- Cualquier otra actividad lícita.

➤ **Zafiro AXM S.A.S**

El objeto social de la empresa será el siguiente: la sociedad tendrá como objeto principal el desarrollo de las siguientes actividades: 1. La explotación, representación, comercialización,

distribución de los juegos de suerte y azar en la modalidad de localizados y todo lo relacionado con las nuevas leyes y decretos reglamentarios sobre la explotación de juegos de suerte y azar. Esto incluye la realización de inversiones, o aportes de capital o de industria en empresas o establecimientos de comercio que tenga por objeto actividades iguales, similares, conexas o complementarias, así como la operación con equipos, elementos de juegos, máquinas tragamonedas en establecimientos de comercio (Código CIIU 9200). 2. La tenencia de valores, la inversión o Holding de acciones o participaciones en sociedades o entidades colombianas y/o del exterior, y/o la administración de dichas inversiones (Código CIIU 7010). 3. Ejecutar todo tipo de contrato cuya finalidad sea la protección o el incremento del patrimonio social. Mediante la adquisición o explotación, en todas sus modalidades, de estos bienes, la sociedad formará un patrimonio autónomo independiente del patrimonio de cada asociado pero destinado a incrementarlo por medio de la valorización de las acciones en que está representado el capital de la sociedad. 4. El desarrollo de cualquier actividad civil o comercial lícita Parágrafo: En desarrollo de su objeto, la sociedad podrá asociarse con otra u otras personas naturales o jurídicas, que desarrollen el mismo o similar objeto o que se relacionen directa o indirectamente con éste; podrá comprar toda clase de productos, materias primas, y/o artículos necesarios para la actividad social; en general, la sociedad podrá ejecutar todo acto de transferencia, limitación del derecho de dominio, arrendamiento, explotación, gravamen sobre los bienes muebles, inmuebles, títulos mobiliarios de propiedad de la sociedad, vale decir, cualquier acto lícito y todos los actos que se consideren convenientes para el desarrollo efectivo y eficiente del objeto social. Es entendido que los actos o contratos que ejecute o celebre la sociedad, de los cuales se derive la adquisición de dominio de bienes muebles, inmuebles, intangibles o valores mobiliarios, para ella no tendrán carácter especulativo, sino de simple inversión y que tales bienes serán activos inmovilizados que sólo se transferirán cuando especiales circunstancias aconsejen un cambio de inversión para precautelar el patrimonio social, o cuando la naturaleza misma del activo lo exija, por lo cual la capacidad legal de la sociedad es plena para actuar en el desarrollo normal de las metas sociales, sin otras limitaciones que las previstas en la Ley Colombiana o estos estatutos.

9. PROPIEDAD PLANTA Y EQUIPO

RED DE SERVICIOS DEL QUINDIO S.A. utilizara los criterios para reconocimiento y medición de la Propiedad, Planta y equipo de la compañía, de acuerdo con las características que enuncia la Sección 17 de las NIIF para Pymes, donde indica lo siguiente:

Las Propiedades, Planta y Equipo son activos tangibles que:

INFORME ANUAL 2023
RED DE SERVICIOS DEL QUINDIO S.A

Se mantienen para uso en la producción o suministro de bienes o servicios, para arrendarlos a terceros o con propósitos administrativos; y se espera usar durante más de un periodo.

Por lo anterior, se realiza una conciliación de los activos fijos a 31 de diciembre de 2023, comparando los periodos 2023 y 2022, verificando sus adicciones, traslados, bajas y depreciación a la fecha que cruza con los saldos reflejados en los Estados Financieros de la compañía:

Clasificación	Saldo Dic 2022	Adición	Retiro	Depreciación	Total 2023	VAR %
Terrenos	2,197,341	0	0	0	2,197,341	0.00%
Construcciones y Edificaciones	4,186,737	108,472,910	0	84,718,926	4,210,491	0.56%
Maquinaria y Equipo	2,144,859	82,001,400	1,864,011,346	340,554,482	22,294	-9520.66%
Muebles y Enseres	69,022	42,323,747	0	25,856,195	85,490	19.26%
Equipo de Computo y Comunicación	1,351,519	194,814,196	0	458,378,644	1,087,954	-24.23%
Flota y Equipo de Transporte	169,345	644,980,000	0	140,553,867	673,771	74.87%
Total Propiedad, Planta y Equipo	10,118,823	1,072,592	1,864,011,346	1,050,062	8,277,342	-22.25%

Para efectos de presentación de los estados Financieros a 31 de diciembre de 2023, no existen importes en libros de las Propiedades, Planta y Equipo a que la entidad tiene alguna restricción o que esta pignorada como garantía de deuda.

Medición Inicial de las Propiedades, Planta y Equipo

CLASE	MEDICION INICIAL	MEDICION POSTERIOR
Terrenos	Costo	Costo
Construcciones y Edificaciones	Costo	Costo
Antenas de Comunicación	Costo	Costo
Muebles y Equipo de Oficina	Costo	Costo
Equipo de Cómputo y Comunicaciones	Costo	Costo
Flota y Equipo de Transporte	Costo	Costo
Maquinaria y Equipo	Costo	Costo
Maquinaria de Juego Localizada	Costo	Costo

RED DE SERVICIOS DEL QUINDIO S.A. , para su medición inicial se acogió la excepción estipulada en la Sección 35 Transición a las NIIF para Pymes, donde indica que es el valor razonable como costo atribuido; “Una entidad que adopta por primera vez la NIIF puede optar por medir una partida de Propiedades, Planta y Equipo, una Propiedad de Inversión o un Activo Intangible en la fecha de transición a esta Normas por su valor razonable, y utilizar este valor razonable como el costo atribuido en esta fecha.”

El método de depreciación adoptado por **RED DE SERVICIOS DEL QUINDIO S.A.** para su medición posterior es la línea recta.

A continuación, se realiza la revelación de la compra de activos fijos realizada en el año 2023:

DESCRIPCIÓN		COSTO
Construcciones y Edificaciones	MURO PATIO Y FACHADA BARCELONA	8,076
	ADECUACION LOCAL ADULTO MAYOR TEBaida	8,252
	REPARACION OFICINA MONTENEGRO	6,800
	ADECUACION PROPIEDAD 13 JUNIO	3,500
	ADECUACION LOCAL MONTENEGRO	6,500
	ADECUACION PROPIEDAD MONTENEGRO	3,600
	BURBUJA 6 MALL PLAZA MERCAR 10.05M2	68,245
	ADECUACION PROPIEDAD 13 DE JUNIO	3,500
Maquinaria y Equipo	MONITOR WILLIAMS	4,106
	TARJETA CPU 550	4,641
	BILLETERO JCM	2,202
	PLANTA ELECTRICA	4,641
	MAQUINA IGT MODELO AVP G20 3026	5,000
	MAQUINA IGT MODELO AVP G20 3027	5,000
	MAQUINA IGT MODELO AVP G20 3028	5,000
	MAQUINA IGT MODELO G20 3029	5,000
	MAQUINA IGT MODELO AVP G20 3030	5,000
	MAQUINA IGT MODELO G-23 4455	6,000
	MAQUINA IGT MODELO G-23 4454	6,000
	MAQUINA IGT MODELO G-23 4456	6,000
	PLANTA ELECCTRICA YAMAHA	4,372
	BILLETEROS JCM UBA-10 SS	19,040
Muebles y Enseres	AIRE ACONDICIONADO	3,234
	TV LG 55UQ801C	8,880
	MODULO TIPO EALOTO	11,067
	MODULOS BALOTO	9,996
	CAJA DE SEGURIDAD	5,950
	MAQUINA CONTADORA DE BILLETES	3,197
Equipo de Cómputo y Comunicación	IMPRESORA EPSON TMU 220	11,637
	COMPUTADOR JANUS	9,513
	UPS INTERACTIVA	3,165
	CPU INTEL	11,850
	IMPRESORA EPSON TMU-220	8,996
	PC AIO HP	18,280

INFORME ANUAL 2023
RED DE SERVICIOS DEL QUINDIO S.A

	WINDOWS PROFESIONAL	7,961
	COMPUTADOR PORTATIL	6,545
	IMPRESORA EPSON TMU 220	9,521
	COMPUTADOR PORTATIL ASUS	2,564
	COMPUTADOR TODO EN UNO	23,092
	COMPUTADOR JANUS	5,915
	SWICHE ADMINISTRABLE CAPA 3	4,528
	PC HP 22-DD56LA	10,903
	COMPUTADOR JANUS CORE 15-12400F	7,556
	CPU CONECTOR BLANCO	2,886
	CPU CONECTOR BLANCO	2,886
	TORRE ARROSTRDA	20,825
	RB22UAGS-5HPACD-NM	5,236
	SEC-CC-5-S20-CARRIER CLASS 5GHZ	1,547
	MTAD-5G-30D3-PA	2,927
	RB911G-SHPACD-QRT	2,356
	TORRE 100% SOLAR CALARCA	6,783
	CAMARA SONY ALPHA	3,951
	LENTE SONY SELP18105G	3,392
Flota y Equipo de Transporte	TOYOTA HILUX DC 4X4	210,500
	CAMIONETA TOYOTA PRADO 5P	336,900
	BLINDAJE NIVEL 2 PLUS CAMIONETA TOYOTA	49,980
	BLINDAJE TOYOTA HI LUX LUS219	47,600
TOTAL, COSTO COMPRA ACTIVOS FIJOS		1,072,592

Los retiros de las maquinaria y equipo por valor relacionadas en la tabla anterior corresponden a la inversión realizada en la sociedad ZAFIRO AXM S.A.S realizada en especie a través de las máquinas paga monedas y elementos relacionados con la actividad de juegos localizados:

NOMBRE ACTIVO	COSTO	DEPREC	TOTAL
REPOTENCIACION MAQUINAS TRAGAMONEDAS	22,910	20,619	2,291
MAQUINAS WILLIAMS	15,000	11,125	3,875
RULETA LUMINA BILL	304,500	220,763	83,738
MONITORES 17"	6,960	4,988	1,972
MAQUINAS FV623WA02U	188,913	135,388	53,525
MAQUINAS BLUEBIRD	120,000	86,000	34,000
MONITORES	6,960	4,930	2,030
MONITORES MAQUINAS	4,176	2,958	1,218
BILLETEROS	1,740	1,233	508

INFORME ANUAL 2023
RED DE SERVICIOS DEL QUINDIO S.A

BILLETEROS	2,610	1,849	761
MAQUINA MULTIGAME	18,502	12,951	5,551
MAQUINA MULTIGAME	18,502	12,951	5,551
MAQUINA MULTIGAME	18,502	12,951	5,551
MAQUINA MULTIGAME	18,502	12,951	5,551
MAQUINA MULTIGAME	18,502	12,951	5,551
MAQUINA MULTIGAME	18,502	12,951	5,551
MAQUINA MULTIGAME	18,502	12,951	5,551
MAQUINA TRGAMONEDAS	54,120	37,884	16,236
MAQUINA TRAGAMONEDAS	54,120	37,884	16,236
MAQUINA TRAGAMONEDAS	54,120	37,884	16,236
MAQUINA TRAGAMONEDAS	54,120	37,884	16,236
MAQUINA TRAGAMONEDAS	54,120	37,884	16,236
MAQUINA TRAGAMONEDAS	54,120	37,884	16,236
MAQUINA TRAGAMONEDAS	54,120	37,884	16,236
MAQUINA TRAGAMONEDAS	50,120	35,084	15,036
MAQUINA TRAGAMONEDAS	54,120	37,884	16,236
MAQUINA TRAGAMONEDAS	54,120	37,884	16,236
CONTROLLER	13,363	9,354	4,009
NACIONALIZACION	34,724	24,307	10,417
MAQUINA TRAGAMONEDAS	4,000	2,800	1,200
BILLETEROS	4,463	2,901	1,562
MONITOR WELLS	5,891	3,731	2,160
MEMBRANA 22" MAQUINAS	1,071	634	437
MONITOR LED MAQUINAS	2,278	1,348	930
BILLETEROS	6,500	3,846	2,654
TARJETA CPU	893	528	364
TARJETA IOS	714	422	292
MAQUINAS MERKUR MODELO WB5	56,957	32,751	24,207
BILLETEROS UBA	3,035	1,593	1,441
MONITORES 19"	893	469	424
MEMBRANAS 19"	1,821	956	865
BALANZA ELECTRONICA	1,748	918	830
MAQUINA MERKUR VISION SLANT TOP	35,280	17,640	17,640
MAQUINAS MERKUR VISION UNO	32,906	16,453	16,453
MAQUINA MERKUR TFT	39,412	19,706	19,706
BILLETEROS	3,808	1,841	1,967
MONITOR 19" TOUCH	1,047	471	576
BILLETEROS UBA ID	4,046	1,821	2,225
MAQUINAS PAGAMONEDAS REF AXXIS 23 23	104,833	47,175	57,658
MAQUINAS FV623WA03U	107,910	47,660	60,250

INFORME ANUAL 2023
RED DE SERVICIOS DEL QUINDIO S.A

BILLETEROS UBA	2,023	809	1,214
MAQUINAS MERKUR	198,965	81,244	117,721
GFORCE BASEBOARD	2,618	1,025	1,593
REPARACION PANTALLAS 19"	3,142	995	2,147
REPARACION TOUCH 17"	536	170	366
BILLETERO JCM UBA 10	3,808	1,142	2,666
MAQUINA PAGAMONEDAS NOVOMATIC CF2	236,383	70,915	165,468
MAQUINAS PAGAMONEDAS NOVOMATIC CF2	59,096	17,729	41,367
MAQUINA AVANGARDE GLS100	33,276	9,983	23,293
MAQUINA AVANGARDE GLS100	33,276	9,983	23,293
MAQUINA AVANGARDE GLS100	33,276	9,983	23,293
MAQUINA AVANGARDE GLS100	33,276	9,983	23,293
MAQUINA MERKURSTAR	29,949	8,985	20,964
MAQUINA MERKURSTAR	29,949	8,985	20,964
BILLETEROS UBA	3,808	1,015	2,793
TARJETAS SIMOL	10,591	2,206	8,385
CPU CF TV	9,175	1,911	7,263
COMPAC FLASH CARD 8GB	2,321	483	1,837
BOARD FLASH	1,785	372	1,413
USB RISC	1,250	260	989
BANKNOTENKOPF	4,522	942	3,580
I/O WILLIAM 550	357	71	286
CPU WILLIAMS 550	357	71	286
BILLETERO JCM	3,808	762	3,046
FUENTE DE PODER BBA	298	47	250
BILLETERO JCM UBA 10	4,046	641	3,405
I/O WILLIAMS 550	833	132	701
CPU WILLIAMS 550	833	132	701
FUENTE DE THERMAL TAKE	881	139	741
PLUS WMS/550	833	132	701
I/O WILLIAMS 550	833	132	701
MAQUINAS SALAS	351,869	46,916	304,954
REPUESTOS PANTALLAS MAQUINAS	3,213	375	2,838
MOITOR WMS 550	5,534	646	4,888
MQ AVANTGARDE	42,971	4,297	38,674
MAQ AVANTGARCE	42,971	4,297	38,674
MAQ AVANTGARDE	42,971	4,297	38,674
MAQ AVANTGARDE	42,971	4,297	38,674
MAQ MERKURSTAR	37,794	3,779	34,015
MAQ MERKURSTAR	37,794	3,779	34,015
MAQ MERKURSTAR	37,794	3,779	34,015
MAQ MERKURSTAR	37,794	3,779	34,015

MAQ MERKURSTAR	37,794	3,779	34,015
MAQ MERKURSTAR	37,794	3,779	34,015
MONITOR WILLIAMS	4,106	376	3,729
TARJETA CPU 550	4,641	425	4,216
BILLETERO JCM	2,202	202	2,000
MAQUINA IGT MODELO AVP G20 3026	5,000	167	4,833
MAQUINA IGT MODELO AVP G20 3027	5,000	167	4,833
MAQUINA IGT MODELO AVP G20 3028	5,000	167	4,833
MAQUINA IGT MODELO G20 3029	5,000	167	4,833
MAQUINA IGT MODELO AVP G20 3030	5,000	167	4,833
MAQUINA IGT MODELO G-23 4455	6,000	200	5,800
MAQUINA IGT MODELO G-23 4454	6,000	200	5,800
MAQUINA IGT MODELO G-23 4456	6,000	200	5,800
BILLETEROS JCM UBA-10 SS	19,040	476	18,564
TOTALES	3,404,931	1,540,919	1,864,011

10. PROPIEDADES DE INVERSIÓN INMOBILIARIAS

Las propiedades de inversión se miden inicial y posteriormente al costo, incluido los costos de transacción. La vida útil de las Propiedades de Inversión es de 77 años y el método de depreciación línea recta.

	Dic 2023	Dic 2022	VAR %
Propiedades de Inversión Inmobiliaria	3,325,024	3,182,961	4.46%
Propiedades de Inversión Terrenos	1,644,210	1,644,210	0.00%
Total Propiedades de Inversión	4,969,234	4,827,171	2.94%

El incremento de las propiedades de inversión se debe a la adecuación del edificio del Hotel Castillo Real:

	2023
Adecuación edificio Hotel Castillo Real	180,675

11. ACTIVOS INTANGIBLES

Como la indica la NIIF para Pymes, **Sección 18 Activos Intangibles Distintos de la Plusvalía**, RED DE SERVICIOS DEL QUINDIO S.A. reconocerá un activo intangible cuando:

- Es separable, es decir, es susceptible de ser separado o dividido de la entidad y vendido, transferido, explotado, arrendado o intercambiado, bien individualmente junto con un contrato, un activo o un pasivo relacionado,
- Surge de un contrato o de otros derechos legales, independientemente de si esos derechos son transferibles o separables de la entidad o de otros derechos y obligaciones.

Por lo anterior, **RED DE SERVICIOS DEL QUINDIO S.A.** revela la siguiente información presentada en sus Estados Financieros con corte al 31 de diciembre de 2023:

	Dic 2023	Dic 2022	VAR%
Derechos-Aplicación Movil	24,991	31,111	-20%
Total Intangibles	24,991	31,111	-20%

RED DE SERVICIOS DEL QUINDIO S.A. adquirió un derecho de uso de una aplicación móvil para generar ventas de recargas y apuestas permanentes por este medio.

12. OTROS ACTIVOS NO FINANCIEROS

	Dic 2023	Dic 2022	VAR%
Concurso y licitaciones	0	178,479	-100%
Total Otros activos no financieros	0	178,479	-100%

Corresponde a la amortización pagada de las estampillas para formalizar el contrato de concesión 001 del 2018.

13. ACREEDORES COMERCIALES Y OTRAS CUENTAS POR PAGAR

De acuerdo a la **Sección 11 y 12 de Instrumentos Financieros**, que contempla las **NIIF para Pymes**, donde **RED DE SERVICIOS DEL QUINDIO S.A.**, clasificara las cuentas por pagar que tengan un periodo de pago superior a los 12 meses deberán ser clasificados como cuentas no corrientes y aquellos que no superen el plazo deben ser clasificados dentro de los pasivos corrientes.

	Dic 2023	Dic 2022	VAR%
Instrumentos financieros en cuentas por pagar	2,913,176	4,148,953	-29.79%
Ingresos recibidos para terceros	2,299,306	692,332	232.11%
Pasivos estimados	1,272,358	687,303	85.12%
Ingresos recibidos por anticipado	8,879	26,314	-66.26%
Total Acreedores y Otras CxP	6,493,719	5,554,902	16.90%

13.1 Instrumentos financieros en cuentas por Pagar

A continuación, se evidencia la composición de las Cuentas por Pagar de RED DE SERVICIOS DEL QUINDIO S.A. a 31 de diciembre de 2023:

13.1.1 Costos y gastos por pagar

Las cuentas de costos y gastos por pagar además de los acreedores varios hacen referencia a los premios pendientes por pagar, lo cuales tienen una caducidad de un año contado a partir de la fecha del sorteo, por lo tanto, se tienen como fechas de vencimiento antes del año y se consideran del corto plazo, además los arrendamientos de los puntos de venta que son cobrados a un plazo máximo de 30 días después de causado el pago.

13.1.2 Acreedores varios

Los acreedores varios comprenden cuentas comerciales que se generan por compras y/o servicios a proveedores, ventas de Súper astro, apuestas deportivas, participaciones por pagar, los derechos de explotación del contrato de concesión de apuestas permanentes (01-2018) que se deben pagar los primeros cinco (5) días hábiles de cada mes, los derechos de explotación de juegos localizados que se pagan los primeros 10 días hábiles de cada mes (C1774) y las cuentas que se generan al final del ejercicio en el contrato de colaboración empresarial con RED EMPRESARIAL DE SERVICIOS S.A.

13.2 Ingresos recibidos para terceros

Los ingresos recibidos para terceros comprenden las diferentes modalidades de contratos para prestación de servicios y comercialización de medios de pago, colaboración empresarial dentro de los cuales están las ventas de loterías físicas y virtuales, recaudos de servicios públicos, recaudos de cuotas de diferentes servicios, ventas de súper astro y apuestas deportivas, pago y envío de giros, venta de recargas, recaudos cuotas planes exequiales.

13.2.1 Cuentas en participación

Esta cuenta hace referencia a los contratos de participación que se tiene con varias compañías para que puedan operar sus máquinas paga monedas dentro del contrato C1774 con Coljuegos:

- Spot Games S.A.S
- Euro Games Colombia S.A.S

➤ Inverpro GS S.AS

13.3 Pasivos estimados

RED DE SERVICIOS DEL QUINDIO S.A. reconocerá una provisión cuando:

- La entidad tenga una obligación en la fecha sobre la que se informa como resultado de un suceso pasado,
- Sea probable (es decir, exista mayor probabilidad de que ocurra que de lo contrario) que la entidad tenga que desprenderse de recursos que comporten beneficios económicos, para liquidar la obligación
- El importe de la obligación pueda ser estimado de forma fiable.

En la actualidad **RED DE SERVICIOS DEL QUINDIO S.A.** cuenta con provisiones en la modalidad de apuestas de acumulados Doble Play regional y Chance millonario con sus respectivos permisos otorgados por el concedente.

13.4 Ingresos recibidos por anticipado

Constituye el valor reflejado por concepto de pagos por arrendamientos anticipados de un local de propiedad de **RED DE SERVICIOS DEL QUINDIO S.A.**

Incluye el pasivo de los RASPAS que son dados de baja, sea por perdida o hurto y que deben ser reconocidos a la asociación como menor valor del inventario de este producto.

También comprende la cuenta puente de los acuerdos de pago que aun no han sido cancelados en su totalidad y que se cruzan al final de su terminación con las cuentas por cobrar a los terceros que firmen dichos acuerdos.

14. PASIVO POR IMPUESTOS CORRIENTES.

	Dic 2023	Dic 2022	VAR%
Retefuente por pagar	352,840	252,399	39.79%
Rete Iva	18,958	458	4039.43%
Rete Ica por Pagar	9,932	8,028	23.71%
Iva por Pagar	1,862,927	1,764,417	5.58%
Reserva Impuestos de Renta	3,764,775	4,494,544	-16.24%
Total Pasivo Impuestos Ctes.	6,009,433	6,519,847	-7.83%

14.1 Retenciones por Pagar

Las retenciones en la fuente se realizan por los siguientes conceptos:

- Compras.
- Arrendamientos.
- Honorarios.
- Comisiones.
- Prestación de Servicios
- Loterías, rifas, apuestas y Similares
- Autor retenciones por Renta
- Dividendos.

Según el Régimen a que corresponda (responsable del IVA y no Responsable del IVA) siempre y cuando cumplan con la base estipulada para efectuar la retención en la fuente establecida por los parámetros establecidos en la normatividad fiscal vigente del periodo.

Además de la auto retención por renta sobre los ingresos constitutivos de renta estipulados en la normatividad vigente.

14.2 Retención en el Impuesto sobre las Ventas – IVA

La ley 2010 del 2019 artículo 160 declara la reviviscencia del artículo 491 del ET, el cual impide que el IVA de los activos fijos se pueda tomar como valor descontable.

De acuerdo con lo anterior, se entiende que a partir del 2020 cuando se adquieran activos fijos de cualquier tipo, el contribuyente que sea responsable del IVA no se le otorgara descuento, excepto en el caso establecido en el artículo 485-2 del Estatuto Tributario.

14.3 Impuestos de Renta y Complementarios

El saldo de impuesto de renta de la compañía al corte de diciembre 31 de diciembre se calculó con el 35% acogiendo la normatividad vigente y adicionalmente se tuvieron en cuenta los conceptos que introdujo la Ley de crecimiento económico- Ley 2277 del 13 de dic 2023: El objetivo principal de la Ley de crecimiento económico 2277 de 2023 es la promoción de la igualdad y la justicia social, equidad y progresividad del sistema impositivo para robustecer los ingresos del Estado, reforzar la lucha contra la evasión, el abuso y la elusión, y promover el mejoramiento de la salud pública y el medio ambiente.

14.3.1 Impuesto sobre la renta para personas jurídicas

Tarifa general aplicable a partir del año gravable 2023: A través de las modificaciones realizadas por el artículo 10 de la ley 2277 de 2023 al artículo 240 del Estatuto Tributario – ET–, se establece que la tarifa general del impuesto sobre la renta aplicable a las personas jurídicas (sean sociedades nacionales y sus asimiladas, establecimientos permanentes de entidades en el exterior o personas jurídicas extranjeras con o

sin residencia en el país que estén obligadas a presentar la declaración anual del impuesto sobre la renta y complementario) será del 35%

14.3.2 Deducción de impuestos pagados

De los cambios más representativos que introduce la ley es el descuento del 50 % al impuesto de industria y comercio y avisos y tableros –ICA–, efectivamente pago, y que posea relación de causalidad con la actividad económica del contribuyente (recordemos que este impuesto no podía ser considerado como descontable hasta la anterior Ley 1819 de 2016). Así mismo este impuesto podrá descontarse en un 100 % a partir del año gravable 2023.

15. BENEFICIOS A EMPLEADOS

Como lo indica la Sección 28 Beneficios a los Empleados de las NIIF para Pymes, un Beneficios a los Empleados comprende todos los tipos de contraprestaciones que la entidad proporciona a los trabajadores, incluyendo administradores y gerentes, a cambio de sus servicios.

	Dic 2023	Dic 2022	VAR%
Salarios Por Pagar	13,309	14,369	-7.37%
Cesantías Consolidadas	823,062	683,839	20.36%
Intereses a las Cesantías	95,842	78,684	21.81%
Vacaciones Consolidadas	196,508	161,853	21.41%
Retención y aportes de nomina	431,860	0	100%
Total Beneficios Empleados	1,560,580	938,745	66.24%

Los Beneficios a los Empleados comprenden todas las compensaciones a los empleados relacionados con la prestación de los servicios a la entidad, los cuales son pagaderos dentro del año en curso, ya que los salarios corresponden a liquidaciones que no fueron cobradas dentro del periodo, las cesantías tienen una fecha de vencimiento según la normatividad colombiana al 14 de febrero del año siguiente a la acusación, igualmente para los intereses sobre cesantías que se cancela en el mes de enero y las vacaciones son pagaderas a medida que los trabajadores van cumpliendo el tiempo reglamentario para disfrutar de las mismas

15.1 Retención y aportes de nomina

La retención y aportes de nómina hace referencia a los pagos de aportes al sistema de seguridad social tanto el porcentaje asumido por el empleado como el porcentaje asumido por el empleador (dentro de estos se encuentran EPS –AFP- Cajas de compensación familiar – ICBF y SENA) siempre y cuando aplique a la normatividad vigente (artículo 114-1 del Estatuto tributario –Exoneración de aportes-), BEPS y adicional un descuento autorizado para AFC correspondiente al Gerente.

16. PASIVOS FINANCIEROS

Las obligaciones financieras se reconocen inicialmente a su valor razonable neto de los costos incurridos en la transacción. Las deudas se registran posteriormente a su costo amortizado; cualquier diferencia entre los fondos recibidos (neto de los costos de la transacción) y el valor de redención se reconoce en el estado de resultados durante el período del préstamo usando el método de interés efectivo. A 31 de diciembre del 2023 la Empresa no posee Pasivos financieros a corto y largo plazo.

16.1 Corto plazo

Red de servicios del Quindío a diciembre 31 del 2023 no posee pasivos financieros a corto plazo.

16.2 Largo plazo

Red de servicios del Quindío a diciembre 31 del 2023 no posee pasivos financieros a largo plazo.

17. IMPUESTO DIFERIDO

El impuesto diferido se contabiliza según el método pasivo del balance y contempla las diferencias temporarias que surgen entre las bases tributarias de los activos y los pasivos respecto a los valores mostrados en el estado de situación financiera bajo NIIF.

RED DE SERVICIOS DEL QUINDIO S.A. Reconoce el impuesto diferido por cobrar o por pagar derivado del efecto de las diferencias temporales que impliquen el pago de un menor o mayor valor del impuesto de renta en el año corriente, calculado a tasas vigentes cuando se espera recuperar, siempre que exista una expectativa razonable de que tales diferencias se revertirán en el futuro y en caso de generarse un impuesto diferido.

Activo, se analiza si **RED DE SERVICIOS DEL QUINDIO S.A.** generará suficiente renta gravable en el futuro que permita imputar contra la misma la totalidad o una parte del activo.

El impuesto sobre la renta y diferidos se reconoce en resultados; en el patrimonio o en otro resultado integral de acuerdo a la partida que lo haya originado. Por lo anterior **RED DE SERVICIOS DEL QUINDIO S.A.** revelara lo siguiente que refleja en sus Estados Financieros:

El saldo del impuesto diferido comprende:

Compensación impuesto diferido		SALDO CONTABLE	AJUSTE
Activo	0	149,055,571	-149,055,571
Pasivo	-3,833,011,365	-3,876,635,824	-43,624,459
Neto	-3,833,011,365		

RESUMEN CONTABILIZACIÓN			Contabilización independiente para obtener control y trazabilidad de la transacción
	DEBITO	CREDITO	
Activo por impuesto Diferido		149,055,571	
Pasivo por impuesto Diferido	43,624,459	0	
Impacto Impuesto Diferido	105,431,112	0	
TOTALES	\$ 149,055,571	\$ 149,055,571	

	Dic 2023	Dic 2022	VAR %
Impuesto Diferido Activo	-149,056	107,368	-238.83%
Impuesto Diferido Pasivo	43,624	-354,897	-112.29%
Total Impuesto Diferido	-105,431	-247,529	-57.41%

De acuerdo a las disposiciones fiscales actuales en materia de impuesto sobre la renta, la compañía debe aplicar para el año 2023 la tarifa del 35% dando cumplimiento con lo establecido en la sección 29 de impuesto a las ganancias que expresa lo siguiente: “Una entidad medirá un activo o pasivo por impuesto diferido usando las tasas impositivas y la legislación que hayan sido aprobadas, en la fecha sobre la que se informa”. El movimiento del impuesto diferido es el siguiente: A las diferencias temporarias sobre las cuales se realizó el cálculo del impuesto diferido, se aplicó el 15% para aquellos activos que superan los dos años de adquisición; sin embargo, para las diferencias presentadas en la depreciación acumulada y otros activos que no cumplen la primera condición, se les aplicó el 35%. En las circunstancias descritas en el párrafo 29.25, una explicación de la naturaleza de las consecuencias potenciales en el impuesto a las ganancias, que procederían del pago de dividendos a sus accionistas.

INFORME ANUAL 2023

RED DE SERVICIOS DEL QUINDIO S.A

DESCRIPCIÓN / CONCEPTO	IFRS	BASE FISCAL	DIFERENCIA TEMPORARIA	Impto GO			TARIFA			IMPUESTO DIFERIDO	
	Diciembre 31 de 2020			15%	35%	0%	35%	0%	0%	ACTIVO (Deducible)	PASIVO (Imponible)
EFFECTIVO Y EQUIVALENTES DE EFFECTIVO	22,450,253,896.16	22,450,253,896.16	0				0	0	0	0	0
CAJA	18,859,088,713	18,859,088,713	0				0	0	0	0	0
BANCOS	1,521,008,432	1,521,008,432	0				0	0	0	0	0
DERECHOS FIDUCIARIOS	1,196,625,517	1,196,625,517	0	0						0	0
INVERSIONES TEMPORALES- COSTO AMORTIZADO	873,531,234	873,531,234	0	0						0	0
INVERSIONES TEMPORALES	0	26,052,092	0	0						0	0
CUENTAS DE AHORRO	0	0	0				0	0	0	0	0
INVERSIONES	11,466,469,281	11,466,469,281	0				0	0	0	0	0
INVERSIONES	11,466,469,281	11,466,469,281	0	0						0	0
CUENTAS POR COBRAR	602,391,150	602,391,150	0				0	0	0	0	0
CUENTAS POR COBRAR OTROS	233,934,366	233,934,366	0				0	0	0	0	0
INVENTARIOS	0	0.00	0				0	0	0	0	0
PROPIEDADES PLANTA Y EQUIPO	13,246,575,384	3,442,231,060	20,513,364,759				2,728,570,572	0	0	0	3,833,011,365
EQUIPO DE OFICINA	420,584,673	1,075,822,106	655,237,433	0						0	0
TERRENOS	2,197,341,329	233,468,000	1,963,873,329	294,580,999						0	294,580,999
EDIFICACIONES	10,077,952,326	4,678,887,034	5,399,065,292	809,859,794						0	809,859,794
EQUIPO DE COMPUTACION Y COMUNICACION	4,988,108,432	9,352,806,217	4,364,697,785	0						0	0
MAQUINAS	49,686,202	51,561,202	1,875,000	0						0	0
AUTOS CAMIONETAS Y CAMPEROS	1,436,438,980	1,769,138,980	332,700,000	0						0	0
DEPRECIACION ACUMULADA EQUIPO DE OFICINA	-335,094,966	-990,332,398	655,237,432				229,333,101	0	0	0	229,333,101
DEPRECIACIONES ACUMULADA EDIFICIOS	-898,227,101	-3,338,587,409	2,440,360,308				854,126,108	0	0	0	854,126,108
DEPRECIACION ACUM EQUIPO DE COMPUTACION Y COMUNICACION	-3,900,154,615	-8,265,897,793	4,365,743,177				1,528,010,112	0	0	0	1,528,010,112
DEPRECIACION ACUMULADA MAQUINAS	-27,391,897	-29,266,900	1,875,003				656,251	0	0	0	656,251
DEPRECIACION ACUMULADA AUTOS CAMIONETAS Y CAMPEROS	-762,667,979	-1,095,367,978	332,699,999				116,445,000	0	0	0	116,445,000
TOTAL ACTIVO	\$ 54,394,044,837	\$ 44,589,700,514	\$ 20,513,364,759	\$ -	\$ 2,728,570,572	\$ -	\$ -	\$ -	\$ -	\$ 3,833,011,365	
OBLIGACIONES FINANCIERAS	0.00	0.00	0.00				0.00	0.00	0.00	0.00	0.00
COMPRA EQUIPOS FINANCIACIÓN	0	0	0				0	0	0	0	0
OBLIGACIONES FINANCIERAS	0	0	0				0	0	0	0	0
PASIVO CUENTAS POR PAGAR	(3,098,606,326.24)	(3,098,606,326.24)	0				0	0	0	0	0
INGRESOS RECIBIDOS POR ANTICIPADO	-2,299,306,478	-2,299,306,478	0				0	0	0	0	0
FACTURAS POR PAGAR	0	0	0				0	0	0	0	0
ARRENDAMIENTOS PAGADOS POR ANTICIPADO	-8,878,808	-8,878,808	0				0	0	0	0	0
ARRENDAMIENTOS POR PAGAR	-1,760,000	-1,760,000	0				0	0	0	0	0
OTROS PARA COSTOS Y GASTOS	-788,661,040	-788,661,040	0				0	0	0	0	0
OTROS PASIVOS NO FINANCIEROS	(2,244,657,814.94)	(2,244,657,814.94)	0				0	0	0	0	0
RETEFUENTE POR PAGAR	-352,840,271	-352,840,271	0				0	0	0	0	0
RETEIVA POR PAGAR	-18,958,476	-18,958,476	0				0	0	0	0	0
IVA POR PAGAR	-1,862,927,210	-1,862,927,210	0				0	0	0	0	0
RETE ICA POR PAGAR	-9,931,858	-9,931,858	0				0	0	0	0	0
BENEFICIOS EMPLEADOS	(3,683,335,756.20)	(3,683,335,756.20)	0.00				0.00	0.00	0.00	0.00	0.00
RETENCIONES Y APORTES DE NOMINA	-431,859,598	-431,859,598	0				0	0	0	0	0
APORTES FONDO DE EMPLEADOS	-2,122,755,440	-2,122,755,440	0				0	0	0	0	0
SALARIOS POR PAGAR	-13,309,196	-13,309,196	0				0	0	0	0	0
PASIVO REAL (CESANTIA CONSOLIDADAS)	-823,061,691	-823,061,691	0				0	0	0	0	0
PASIVO REAL (INTERESES SOBRE CESANTIAS)	-95,842,103	-95,842,103	0				0	0	0	0	0
PASIVO REAL (VACACIONES CONSOLIDADAS)	-196,507,728	-196,507,728	0				0	0	0	0	0
PROVISIONES	(5,037,132,555.25)	(5,037,132,555.25)	0.00				0.00	0.00	0.00	0.00	0.00
COMISIONES	-1,272,357,555	-1,272,357,555	0				0	0	0	0	0
PROVISION DE RENTA	-3,764,775,000	-3,764,775,000	0				0	0	0	0	0
TOTAL PASIVO	\$ (14,063,732,453)	\$ (14,063,732,453)	\$ -				\$ -	\$ -	\$ -	\$ -	\$ -
TOTAL PATRIMONIO	\$ (24,037,418,633)										
TOTAL PASIVO Y PATRIMONIO	\$ (38,101,151,086)										

18. CAPITAL SOCIAL

RED DE SERVICIOS DEL QUINDIO S.A. presenta el siguiente capital suscrito y pagado, como se evidencia a continuación:

	Dic 2023	Dic 2022	VAR%
Capital Suscrito y Pagado	8,700.000	8,700,000	0%
Total Capital Social	8,700.000	8,700,000	0%

El valor nominal de la acción de RED DE SERVICIOS DEL QUINDIO S.A. se define de la siguiente manera:

	Capital Autorizado	Capital Suscrito y Pagado	No. de Acciones	Valor Nominal
Capital Suscrito y Pagado	8,700,000.000	8,700,000.000	8,700,000	\$ 1,000
Total Capital Suscrito y Pagado	8,700,000.000	8,700,000.000	8,700,000	

18.1 Reservas

La empresa **RED DE SERVICIOS DEL QUINDIO S.A.** está obligada a apropiar como reserva legal el 10 % de las utilidades netas anuales hasta que el saldo de esta reserva sea equivalente al 50% del capital suscrito. La Reserva Legal no es distribuible antes de la liquidación de La Compañía, sin embargo, debe utilizarse para reducir o absorber pérdidas anuales.

	Dic 2023	Dic 2022	VAR%
Reserva Legal	4,350,000	4,350,000	0.00%
Reserva para Adquisición de Acciones	1,000,000	1,000,000	0.00%
Total Reservas	5,350,000	5,350,000	0.00%

Además de la reserva legal **RED DE SERVICIOS DEL QUINDIO S.A.** tiene constituida una reserva por readquisición de acciones que puede utilizar en el caso específico de una compra ART. 396 Código del comercio.

18.2 Resultado Integral del Año

A 31 de diciembre de 2023, **RED DE SERVICIOS DEL QUINDIO S.A.** Presenta los siguientes saldos para generar el resultado integral del año:

	Dic 2023	Dic 2022	VAR%
Margen Bruto	35,670,999	35,693,958	-0.06%
Otros Ingresos Operacionales	6,894,957	5,730,729	20.32%
Gastos Operacionales	26,589,453	24,451,348	8.74%
Ingresos Financieros	125,120	36,548	242.34%
Costos y Gastos Financieros	91,866	130,804	-29.77%
Impuestos Corrientes	3,444,443	4,194,814	-17.89%
Impuestos Diferidos	105,431	247,529	-57.41%
Total Resultado Integral del Año	12,459,882	12,436,740	0.19%

18.3 Utilidades Retenidas

A 31 de diciembre de 2023 la empresa presenta unas utilidades retenidas, conforme a lo estipulado en acta de asamblea celebrada el del 13 de marzo de 2023, donde fue aprobado el decreto y pago de dividendos mensual por 12 meses, siendo así desde el mes de abril del año 2023 hasta el mes de marzo de 2024, por esta razón el saldo pendiente corresponde a los dividendos por decretar del año 2022 corresponde a este saldo:

	Dic 2023	Dic 2022	VAR%
Utilidades Retenidas	3,109,185	0	100%
Total Utilidades Retenidas	3,109,185	0	100%

Decretados y disponibles en cabeza de accionista a partir del 28 de Abril 2023	\$ 1.036.395.017
Decretados y disponibles en cabeza de accionista a partir del 26 de Mayo 2023	\$ 1.036.395.017
Decretados y disponibles en cabeza de accionista a partir del 29 de Junio 2023	\$ 1.036.395.017
Decretados y disponibles en cabeza de accionista a partir del 28 de Julio 2023	\$ 1.036.395.017
Decretados y disponibles en cabeza de accionista a partir del 29 de Agosto 2023	\$ 1.036.395.017
Decretados y disponibles en cabeza de accionista a partir del 29 de Septiembre 2023	\$ 1.036.395.017
Decretados y disponibles en cabeza de accionista a partir del 27 de Octubre 2023	\$ 1.036.395.017
Decretados y disponibles en cabeza de accionista a partir del 29 de Noviembre 2023	\$ 1.036.395.017
Decretados y disponibles en cabeza de accionista a partir del 29 de Diciembre 2023	\$ 1.036.395.017
Decretados y disponibles en cabeza de accionista a partir del 29 de Enero 2024	\$ 1.036.395.017
Decretados y disponibles en cabeza de accionista a partir del 27 de Febrero 2024	\$ 1.036.395.017
Decretados y disponibles en cabeza de accionista a partir del 27 de Marzo 2024	\$ 1.036.395.017
	\$ 12.436.740.205

18.4 Otro resultado integral

	Dic 2023	Dic 2022	VAR%
Otro Resultado Integral	7,491,972	7,491,472	0%
Total Otro Resultado Intgral del año	7,491,972	7,491,472	0%

19. INGRESOS ACTIVIDADES ORDINARIAS

En la vigencia 2023 la empresa **RED DE SERVICIOS DEL QUINDIO S.A.** sus actividades comerciales operaron normalmente con los contratos de Concesión de apuestas permanentes (01-2018) y Juegos localizados (C1774) y en materia de otros productos de recaudos, recargas, corresponsalías bancarias, y giros nacionales e internacionales y otros productos de juegos de suerte y azar como Loterías-Super Astro-Betplay- baloto y Miloto.

	Dic 2023	Dic 2022	VAR%
Venta de Lotería Apuestas y Similares	77,943,836	74,191,134	5.06%
Otros Productos (Medios de Pago)	15	328	-95.39%
Recaudos (Recaudo de facturas)	1,628,719	1,401,025	16.25%
Convenios	19,256,663	18,888,400	1.95%
Total Ingresos por Actividades Ordinarias	98,829,233	94,480,887	4.60%

19.1 Venta de loterías apuestas y similares

Los ingresos de Actividades ordinarias son los provenientes del desarrollo del objeto social de la compañía, se registran con base al principio de causación y representan el beneficio económico en el desarrollo de la actividad.

La venta de apuestas permanentes se realiza con la autorización del concedente (Lotería del Quindío) por medio del contrato de concesión No 01 de 2018.

Se incluye en la venta de apuestas permanentes y los incentivos con cobro con premio inmediato (IPI) Raspa & Listo.

Esta actividad se realiza a través de los canales directos (Puntos de venta), indirectos (comisionistas y planes tienda) y electrónicos (app Facilísimo) en el departamento del Quindío.

Juegos localizados: Son ingresos directos de la actividad de apuestas juegos localizados del contrato No. C 1374 con Col juegos, en la modalidad de salas de juego y casinos.

Ingresos presuntos no gravados: Corresponde a la parte no gravada en la comercialización de juego localizados (maquinas paga monedas), según lo estipulado en el artículo 420 del estatuto tributario numeral (E), *“En el caso de los juegos localizados tales como las maquinitas o tragamonedas, la base gravable mensual está constituida por el valor correspondiente a 20 Unidades de Valor Tributario (UVT)...”*

19.2 Recaudos

Comprende los ingresos obtenidos por las comisiones de los contratos con terceros en la modalidad de recaudo:

INFORME ANUAL 2023
RED DE SERVICIOS DEL QUINDIO S.A

	Dic 2023	Dic 2022	VAR%
Actuar Famiempresas	14,878	17,071	-12.84%
Zuldemayda Telecomunicaciones	872	1,865	-53.26%
Efigas S.A E.S.P	511,819	513,304	-0.29%
Jardines La Esperanza	11,079	11,853	-6.53%
Lagon Telecomunicaciones	45,295	44,329	2.18%
La Ascensión	1,174	1,283	-8.49%
La Ofrenda	36,780	32,796	12.15%
JC Excursiones		7	-100%
Conexiones y Salud	202	258	-21.62%
Asistencia Exequial	411	312	31.75%
Mercados en Línea	2	14	-89.47%
Asistimotos	216	315	-31.45%
Cooperativa Avanza	17,056	15,913	7.18%
Megared Comunicaciones de Colombia	11,781	11,010	7.01%
Convenios Pagos Nomina	21,674	17,276	25.46%
Cofincafe	705	1,889	-62.66%
Recaudo Muebles BL	38	72	-47.73%
Vipcol LTDA	1,161	1,263	-8.09%
Sercofun los Olivos	4,919	4,629	6.27%
Coopserpark	3,697	3,784	-2.30%
Recaudo Click HD	2,219	3,120	-28.88%
Recaudo la Aurora	5,037	5,363	-6.08%
Recaudo Atyco	2,319	3,014	-23.08%
Jardines del Recordar	928	1,038	-10.56%
LTG Inversiones	16,665	26,827	-37.88%
Te Avalo	230	1,117	-79.43%
Escuela de Idiomas Internacionales	1,205	1,266	-4.80%
Medescuento	412	454	-9.14%
Recaudo Asomavi	1,040	1,102	-5.66%
Recaudo Kira ISP SAS	2,451	2,205	11.17%
Jardines de Armenia	11,246	9,958	12.94%
Recaudos Bemovil	12,537	13,065	-4.04%
Fodecom	1,549	840	84.42%
Recaudo Progresasr		12	-100%
Recaudo Superwow	10,903	13,199	-17.40%
Recaudo Edeq	416,628	390,368	6.73%
Recaudo Inversiones Gerio	13,567	17,305	-21.60%
Recaudo Empresas Publicas del Quindio	209,378	13,763	1421.27%
Recaudo English Academy	227	355	-36.05%
Recaudo HL Viajes y Excursiones	1,034	338	206.14%
Recaudos ASC Colombia	319	231	38.18%
Recaudo Cedec	13	70	-81.58%
Jardines del Renacer	27,950	19,261	45.11%
Fundacion Innovarte	94	18	429.31%
Cooperativa Multiactiva	118	215	-45.35%
Recaudo Skywan		955	-100%
Recaudo Flamingo	166,077	173,266	-4.15%
Microtransacciones		45	-100%
Cooperativa Sucredito Corresponsal Solidario	28,200	15,710	79.50%
Recaudo Vive Tu	55	5,638	-99.03%
Sacrosanto	389	136	186.25%
Libre Tecnologia	6,687	1,193	460.33%
Cablefacil	4,088	336	1116.67%
Recaudo Interfronteras	1,395	0	100%
TOTAL RECAUDOS	1,628,719	1,401,025	16.25%

19.3 Convenios

Se refiere al ingreso por participación que se derivan de los contratos de colaboración empresarial, de algunos productos de juegos de suerte y azar como Súper Astro Millonario, Betplay, Baloto, Miloto y loterías físicas y virtuales y otros convenios de recargas y algunos que se tienen con Súper Giros como corresponsalías bancarias, giros nacionales e internacionales y diferentes recaudos con terceros:

	Dic 2023	Dic 2022	VAR%
Supergiros	3,123,476	4,104,626	-23.90%
Lotería de Quindío	254,314	235,400	8.03%
Lotería de Risaralda	72,020	70,520	2.13%
Astro Millonario	3,752,134	3,678,869	1.99%
Movistar	167,283	174,342	-4.05%
Tigo	285,736	221,605	28.94%
Claro	1,083,911	1,173,875	-7.66%
Lotería del Tolima	77,970	64,270	21.32%
Lotería del Valle	42,840	33,840	26.60%
Lotería del Huila	37,440	37,440	0%
Lotería Extra de Colombia	21,382	15,775	35.54%
Lotería del Cauca	27,074	24,323	11.31%
Lotería de Boyacá	256,175	185,280	38.26%
Lotería de Manizales	39,462	37,818	4.34%
Loticolombia	165,891	155,977	6.36%
Soat-Seguros Obligatorios		73,413	-100%
Avantel		234	-100%
Direct TV	24,705	31,948	-22.67%
Recargas Éxito	2,048	2,435	-15.91%
Virgin Mobile	9,457	13,867	-31.80%
Recaudos CDA	243,043	220,238	10.35%
Etb	857	1,223	-29.90%
Recaudo BEPS SG	22,023	24,395	-9.72%
Betplay	8,320,206	7,127,867	16.73%
Paquetes Móviles		438	-100%
Baloto	251,626	134,753	86.73%
Corresponsalia Bancaria SG	124,679	70,742	76.24%
Remesas Internacionales SG	135,191	77,272	74.95%
Flash Mobile	3,037	4,101	-25.95%
Recaudo Registraduría Nacional SG	3,487	2,928	19.06%
Recaudos Claro	55		100%
Recaudos Movistar SG	17,067	58,571	-70.86%
Colombia Mayor SG	404,557	335,236	20.68%
Convenios Gobierno SG	168,221	435,793	-61.40%
Recaudos Marketing SG	121	1,185	-89.82%
Convenio AVON SG	360	724	-50.21%
Convenios Comfiar SG		24	-100%
Sistecredito SG	26,536	44,573	-40.47%
Lotería del Meta	9,360	9,360	0%
Recargas y paquetes WOM	4,692	1,867	100%
App SG móvil	2,152	878	100%
Convenio Wom SG	5,191	181	100%
Convenio Belcorp SG	2,311	195	100%
Corresponsalia Banco de Occidente SG	58,850		100%
Miloto	9,724		100%
TOTAL CONVENIOS	19,256,663	18,888,400	1.95%

20. OTROS INGRESOS OPERACIONALES.

La compañía tiene otros ingresos por concepto de Dividendos, Arrendamientos, Honorarios, Servicios entre otros.

	Dic 2023	Dic 2022	VAR%
Dividendos y Participaciones	6,246,550	5,448,644	14.64%
Arrendamientos	179,747	159,601	12.62%
Honorarios	16,604	14,832	11.95%
Servicios	9,360	26,359	-64.49%
Utilidad en venta de activos	34,000		100%
Recuperaciones	312,502	39,973	681.78%
Indemnizaciones	70,560		100%
Diversos	25,634	41,320	-37.96%
Total Otros Ingresos Operacionales	6,894,957	5,730,729	20.32%

- Los ingresos por dividendos son generados por la inversión en otras empresas como: Apostar S.A., Susuerte S.A., Inversiones Millaplatino S.A., Inversiones Milla Alianza S.A.S, y Grupo Empresarial en Línea S.A. e Inversiones Castillo Real S.A.S.
- Los ingresos por arrendamientos son aquellos en los cuales La entidad tiene activo un contrato de arrendamiento sobre sus propiedades de inversión inmobiliaria. En general se sigue lo dispuesto en el artículo 1982 y siguientes del Código Civil para efectos de contratación
- Los ingresos por honorarios corresponden a la administración de compañías vinculadas.
- Las recuperaciones corresponden a los ingresos extraordinarios originados en la recuperación de costos y gastos generados en la operación, además de recuperación de provisiones de impuestos.
- Las indemnizaciones corresponden al reconocimiento de un siniestro de un vehículo por perdida total identificado con la placa JIR328.
- Los ingresos diversos son aquellos recibidos o causados por conceptos diferentes a la operación, generados por arqueos de cajas, ajustes en diferencia de pesos, entre otros.

21. INGRESOS FINANCIEROS

Los ingresos financieros se componen de los rendimientos generados en las cuentas bancarias, diferencia en cambio, descuentos comerciales e intereses por préstamos a socios.

	Dic 2023	Dic 2022	VAR%
Intereses bancarios	101,205	30,280	234.23%
Diferencia en Cambio	5,616	14	40012.92%
Otros ingresos financieros	18,299	6,254	192.59%
Total Ingresos Financieros	125,120	36,548	57.58%

22. COSTOS DE ACTIVIDADES ORDINARIAS

Los costos en la vigencia 2023 incrementaron por la reactivación económica y por las variaciones del índice de precios al consumidor (IPC).

Los costos que están registrados corresponden directamente con los ingresos de la actividad económica principal de la compañía, en la modalidad de apuestas permanentes, los juegos localizados y raspa físico.

De la modalidad del chance se registran costos por derechos de explotación, premios, gastos de administración, costo de impresión de formularios, margen intermediación talonarios, porcentaje de colocación, BEPS y costos del operador tecnológico (Codesa).

Para los juegos localizados se registra costo por derechos de explotación, gastos de administración, premios, participación en la operación de juegos localizados que se tienen con otros terceros a través de contratos de cuentas en participación.

Para el incentivo con cobro con premio inmediato (IPI) la raspa física se registran costos por derechos de explotación, premios, gastos de administración, compra de tiquetes y compensación.

También se registran los costos de las Apuestas Deportivas, el Astro Millonario y Betplay, a su vez los canales de comercialización Baloto y los demás contratos de colaboración relacionados con otros productos.

INFORME ANUAL 2023
RED DE SERVICIOS DEL QUINDIO S.A

	Dic 2023	Dic 2022	VAR %
Derechos de explotación	6,617,573	6,137,627	7.82%
Impresión Talonarios	623,999	447,995	39.29%
Gastos de administración	60,288	61,376	-1.77%
Premios en General	25,688,253	24,275,726	5.82%
Premios de Maquinas	4,636,182	8,757,916	-47.06%
Derechos de Explotacion Maquinas	492,238	461,187	6.73%
Premios Doble Play Empresarial	340,398	220,224	54.57%
Porcentaje de Colocación	3,000,793	2,854,713	5.12%
Costos del Datacenter	1,203,911	1,182,782	1.79%
Premios Mayores	391,991	712,137	-44.96%
Gastos de Administracion Maquinas	4,863	4,612	5.45%
Participacion Maquinas Algazara	136,823	117,551	16.39%
Venta Astro Millonario	190,478	154,360	23.40%
Venta Apuestas Deportivas	287,929	110,075	161.58%
Promocionales	4,370,117	2,639,605	65.56%
Betplay	952,713	715,425	33.17%
Premios Chance Millonario	206,292	330,102	-37.51%
Chance Millonario	1,110,663	754,328	47.24%
Participacion Maquinas IES	32		100%
Promocionales Raspa	227		100%
Margen Intermediacion Talonarios	74,880	53,759	39.29%
Participacion Maquinas EGT	44,910	51,508	-12.81%
Seguridad social Colocadores Independiente	12,324	10,934	12.72%
Costo de ventas Raspa	273,420	369,635	-26.03%
Premios Raspa	3,141,948	5,243,640	-40.08%
Derechos de explotacion Raspa	669,250	1,122,598	-40.38%
Gastos de Administracion Raspa	16,731	28,065	-40.38%
Aportes Beps Ahorro	92,827	101,729	-8.75%
Beps Contribucion Empresa	33,550	35,178	-4.63%
Premios Sala Blue 8 Presto	340,054	89,749	278.89%
Sala Blue 8 Mimos	1,123,206	253,464	343.14%
Sala Blue 8 La Chec	1,146,841	251,043	356.83%
Sala Blue 8 Loteria Del Quindio	524,819	165,961	216.23%
Sala Blue 8 La Moneda	807,324	163,301	394.38%
Sala Blue 8 San Diego	653,305	123,745	427.94%
Sala Blue 8 Oficina Principal Calarca	797,914	247,295	222.66%
Sala Blue 8 Plaza De Bolivar Circasia	725,373	110,420	556.92%
Sala Blue 8 Galeria Montenegro	543,072	113,679	377.72%
Sala Blue 8 Interior Terminal	1,452,814	262,455	453.55%
Sala Blue 8 Plaza De Bolivar Calarca	367,450	51,030	620.06%
Contrato Participacion Golden Gaming	460		100%
TOTAL COSTO DE VENTAS	63,158,234	58,786,929	7.44%

23. GASTOS DE ADMINISTRACIÓN

Los gastos Operacionales de Administración se registran mediante el sistema de causación, con cargo a las cuentas del estado de resultados así:

- **Gastos de personal administrativo:** Corresponde al registro de los gastos de nómina, aportes a la seguridad social y provisión de prestaciones sociales, la cantidad promedio del personal administrativo.
- **Honorarios:** Corresponde a la retribución convenida a personas naturales o jurídicas que mediante su profesión contratan con la empresa la ejecución y el desarrollo de un servicio. En este rubro se encuentran honorarios por Revisoría Fiscal, Junta Directiva, Auditorías Externas y Asesorías.
- **Capacitaciones:** Cumplimiento al Plan Anual de Formación y capacitación de la organización, donde se desarrollan jornadas y cursos cortos dirigidos al fortalecimiento de los perfiles, habilidades y fortalezas.
- **Impuestos:** Corresponde al pago del impuesto predial de las propiedades que se encuentran a nombre de **RED DE SERVICIOS DEL QUINDIO S.A.**, impuesto de vehículos, impuesto de industria y comercio y el IVA descontable que se genera del prorratio del mismo.
- **Arrendamientos:** Adquisición del uso o aprovechamiento de bienes muebles e inmuebles para actividades administrativas.
- **Contribuciones y Afiliaciones:** Participación, aportes y/o cuotas de sostenimiento, con agremiaciones, organismos públicos o privados por mandato legal o libre vinculación.
- **Seguros:** Gastos por concepto de pólizas en sus diversas modalidades, para efectos de cumplimiento de contratos, obligaciones financieras y vehículos.
- **Servicios:** Corresponden al consumo de servicios públicos, pagos por concepto de vigilancia, monitoreo, correspondencia y acarreo.
- **Gastos Legales:** Pagos de la empresa en cumplimiento de disposiciones legales de carácter obligatorio tales como: gastos notariales y trámites y licencias.
- **Mantenimiento y Reparaciones:** Arreglos a muebles y enseres, equipos de oficina, de computación y comunicación y la Flota y equipo de transporte.

- **Adecuación e Instalación:** Son aquellas obras que tienen como finalidad mantener el inmueble en las debidas condiciones sin afectar su estructura su distribución interior y sus características funcionales.
- **Gastos de Viaje:** Erogaciones generadas por el personal directivo y administrativo en la ejecución de la actividad económica, están representados en el alojamiento y manutención, pasajes aéreos y peajes.
- **Depreciaciones:** Refleja el gasto por el método de depreciación a la propiedad, planta y equipo en la vigencia fiscal corriente.
- **Amortizaciones:** Gasto amortizado de las licencias y seguros adquiridos durante el periodo.
- **Diversos:** Gastos operacionales de administración que no categorizan en los demás rubros, sin embargo, hacen parte de la ejecución de la actividad económica.

	Dic 2023	Dic 2022	VAR %
Gastos de Personal	2,598,773	2,110,775	23.12%
Honorarios	492,728	441,491	11.61%
Impuestos	74,337	89,301	-16.76%
Arrendamientos	8,199	8,126	0.89%
Contribuciones y Afiliaciones	77,018	67,003	14.95%
Seguros	96,501	91,283	5.72%
Servicios	149,482	106,749	40.03%
Gastos Legales	6,741	5,135	31.28%
Mantenimiento y Reparaciones	99,970	87,845	13.80%
Adecuaciones e Instalaciones	1,765	9,545	-81.51%
Gastos de Viaje	86,460	45,521	89.93%
Depreciacion	1,088,675	1,126,752	-3.38%
Amortizaciones	6,120	6,145	-0.40%
Diversos	142,221	133,296	6.70%
Total Gastos de Administración	4,928,989	4,328,967	13.86%

24. GASTOS DE VENTAS

Los gastos Operacionales de Ventas se registran mediante el sistema de causación, con cargo a las cuentas del estado de resultados así:

- **Gastos de personal de ventas:** Corresponde a los gastos de nómina, aportes a la seguridad social y provisión de prestaciones sociales del personal de ventas.

➤ **Honorarios:** Corresponde a la retribución convenida a personas naturales o jurídicas que mediante su profesión contratan con la empresa la ejecución y el desarrollo de un servicio, en este rubro encontramos los siguientes pagos:

- **Administración Contratos de Asociación:** Relacionado con la administración de operación nacional Chance Millonario.
- **Servicios Médicos:** Dando cumplimiento a la resolución 2346 de 2007, Realización de exámenes ocupacionales, ingreso, periódicos y post incapacidad.
- **Capacitaciones:** Cumplimiento al PAFC para el personal operativo y fuerza de ventas tales como: talleres de coaching, trabajo en alturas y formación personal.
- **Mantenimiento en Red:** A cargo de GMP Redes S.A.S, encargada de revisar el sistema de comunicación de redes en el departamento del Quindío.

➤ **Impuestos:** Corresponde al pago del impuesto de vehículos que se tiene para la operación de venta, el IVA descontable que se genera en el prorrateo del mismo, tasa Supe salud que se debe pagar anual por estar vigilados por la Superintendencia nacional de Salud, el impuesto al alumbrado público y la amortización del gasto de estampillas que se pagaron para el contrato de concesión No 01 de 2018.

➤ **Arrendamientos:** Adquisición y aprovechamiento de bienes muebles como antenas y torres e inmuebles como locales y pago de administraciones de los mismos en el área de ventas mediante contratación. La empresa está a cargo de las reparaciones locativas a las que hubiere lugar y únicamente puede destinarlo a las actividades relacionadas con su objeto social.

➤ **Seguros:** Gastos por concepto de pólizas en sus diversas modalidades, para efectos de cumplimiento de contratos, obligaciones financieras y vehículos.

➤ **Servicios:** Corresponden al consumo de servicios públicos, pagos por concepto de vigilancia, monitoreo, acarreo, transporte de pasajeros y todo lo referente a la publicidad y merchandising de la empresa como medio para obtener beneficios económicos en el desarrollo de su actividad.

➤ **Gastos Legales:** Pagos de la empresa en cumplimiento de disposiciones legales de carácter obligatorio tales como: gastos notariales y trámites y licencias.

➤ **Mantenimiento y Reparaciones:** Arreglos a muebles y enseres, equipos de oficina, de computación y comunicación de los puntos de venta, la Flota y equipo de transporte.

- **Adecuación e Instalación:** Son aquellas obras que tienen como fin mantener los puntos de venta en las debidas condiciones sin afectar su estructura, su distribución interior y sus características funcionales.
- **Gastos de Viaje:** Erogaciones generadas por el personal operativo y fuerza de venta en la ejecución de la actividad económica representado en el alojamiento y manutención.
- **Diversos:** Gastos operacionales de ventas que no categorizan en los demás rubros, sin embargo, hacen parte de la ejecución de la actividad económica.

	Dic 2023	Dic 2022	VAR %
Personal	13,210,600	11,374,756	16.14%
Honorarios	152,299	168,916	-9.84%
Industria y Comercio	751,408	1,096,593	-31.48%
Arrendamiento Oficinas y Puntos de Venta	3,370,158	3,067,482	9.87%
Contribuciones y Afiliaciones	2,110	1,472	43.36%
Seguros	56,397	85,360	-33.93%
Servicios	2,198,954	2,410,086	-8.76%
Gastos Notariales	35,578	19,728	80.34%
Mantenimiento y Reparaciones	472,833	257,082	83.92%
Adecuaciones e Instalaciones	344,121	325,658	5.67%
Gastos de Viaje	4,746	946	401.71%
Diversos	631,554	554,653	13.86%
Provisiones	8,434	0	100%
Total Gastos de Ventas	21,239,191	19,362,733	9.69%

25. OTROS GASTOS OPERACIONALES

	Dic 2023	Dic 2022	VAR %
Gastos Extraordinarios	99,339	91,945	8.04%
Gastos Diversos	318,933	643,471	-50.44%
Total Gastos No Operacionales	418,273	735,416	-43.12%

RED DE SERVICIOS DEL QUINDIO S.A. refleja los otros gastos operacionales que provienen de circunstancias extraordinarias o ajenas al giro normal de la operación y se registran con cargo a los resultados del periodo, así:

- **Gastos extraordinarios:** Son provenientes de circunstancias extraordinarias o ajenas al giro normal de la operación y se registran con cargo a los resultados del periodo.

➤ **Gastos diversos:** Son los demás gastos no operacionales ocasionados por conceptos diferentes en la ejecución de la actividad económica. Dentro de este rubro se encuentra los siguientes pagos:

- **Donaciones:** Se refleja en el pago de la donación a la Fundación Social Apoyando Vidas para atención al adulto mayor, también en el pago de la Fundación Santiago Galindo para el desarrollo de su actividad.
- **Gastos Deportivos y de Recreación:** Cumplimiento con el programa de Responsabilidad social empresarial desarrollando trabajo con la comunidad, dentro de tres ejes temáticos: recreación, cultura y esparcimiento.
- **Capacitación al Personal:** Asistencia a seminarios y talleres superiores a 40 horas para el personal operativo y administrativo en actualización de temas propios de sus cargos.
- **Gastos Médicos y Drogas:** Calamidad por enfermedad y abastecimiento botiquines.
- **Gastos deterioro de Inversión:** Son provenientes de pérdidas que incurre la empresa cuando la inversión en asociadas no da utilidades y/o dividendos y se da de baja el valor invertido.

	Dic 2023	Dic 2022	VAR %
Gasto deterioro de Inversion	3,000	24,232	-87.62%
Total Otros	3,000	24,232	-87.62%

26. GASTOS FINANCIEROS

	Dic 2023	Dic 2022	VAR %
Gastos Financieros	91,866	130,804	-29.77%
Total Gastos Financieros	91,866	130,804	-29.77%

Gastos financieros: Los gastos financieros son aquellos en que incurre la empresa con terceros y entidades financieras. Están representados por comisiones, intereses y gastos bancarios.

27. IMPUESTOS CORRIENTES

Es el gravamen integrado por el impuesto de renta y complementarios y la sobretasa, este gasto se causa y se provisiona conforme a las normas legales vigentes, además también se encuentra el registro del impuesto diferido.

El gasto por impuesto sobre la renta y la sobretasa se reconoce en el impuesto corriente de acuerdo con la depuración efectuada entre la renta fiscal y la utilidad o pérdida contable afectada por la tarifa del impuesto sobre la renta del año corriente y conforme con lo establecido en las normas tributarias del país. Las tasas y las normativas fiscales utilizadas para computar dichos valores son aquellas que estén promulgadas o sustancialmente aprobadas, al final del período sobre el que se informa y genera utilidades imponibles.

Los activos y pasivos por impuesto diferido deben medirse empleando la tasa fiscal que se espera que aplique en el que el activo se realice o el pasivo se cancele, basándose en las tasas (y leyes fiscales) que al final del periodo sobre el que se informa hayan sido aprobadas o prácticamente terminado el proceso de aprobación.

Descripción	Valor
Utilidad contable PGCA antes de Impuestos	15,918,923
Menos INCRGO	-6,246,550
Menos Ingresos GO	0
Mas Ingreso por Recuperación de Deducciones	0
Total Depuración Renta Liquida Ordinaria	9,672,373
Mas Gastos No Deducibles	714,534
Total Base Gravable Impuesto de Renta Ordinaria	10,386,907
Renta Liquida Ordinaria 35%	3,635,417
Menos: Descuento tributario 25% Donación	-62,553
Menos: Iva en Activos Productivos	-128,422
Total Impuesto de Renta	3,444,443

28. INFORMACIÓN DE PARTES RELACIONADAS

Si una entidad realiza transacciones entre partes relacionadas, revelará la naturaleza de la relación con cada parte relacionada, así como la información sobre las transacciones, los saldos pendientes y los compromisos que sean en los estados financieros.

Estos requerimientos de información a revelar son adicionales a los contenidos en el párrafo 33.7, para revelar las remuneraciones del personal clave de la gerencia. Como mínimo, tal información a revelar incluirá:

- a) El importe de las transacciones.
- b) El importe de los saldos pendientes y:
- c) Sus plazos y condiciones, incluyendo si están garantizados y la naturaleza de la contraprestación a proporcionar en la liquidación, y detalles de cualquier garantía otorgada o recibida.
- d) Provisiones por deudas incobrables relacionadas con el importe de los saldos pendientes.
- e) El gasto reconocido durante el periodo con respecto a las deudas incobrables y de dudoso cobro, procedentes de partes relacionadas.

Estas transacciones pueden incluir las compras, ventas o transferencias de bienes o servicios; arrendamientos; garantías; y liquidaciones que haga la entidad en nombre de la parte relacionada, o viceversa.

RED DE SERVICIOS DEL QUINDIO S.A. registra como partes relacionadas a cada una de las asociadas compuestas por: Apostadores de Risaralda S.A, Soy Agencia de Seguros Ltda., Inversiones GT Solutions S.A.S., e Inversiones Castillo Real S.A.S, y con las que no solo se registran ingresos, costos y gastos en común y además representan alguna influencia significativa por hacer parte de la Junta Directiva de algunas de ellas.

Transacciones con partes relacionadas- Activos, Ingresos y gastos 2023	Inversiones en Asociadas	Miembros de Junta	Gerencia
Anticipos y avances	346,060		
Cuentas por Cobrar	5,329		
Mejora en Activo	180,676		
Poliza todo riesgo Pyme	2,952		
Total Activo	535,017		
Administracion de Vinculadas	16,604		
Ingresos por Intereses	28,788		
Total Ingresos	45,392		
Salarios			277,033
Gastos Honorarios Junta Directiva		397,880	
Impuesto predial	18,675		
Arrendamientos	195,004		
Publicidad	120		
Adecuaciones y Reparaciones	835		
Total Gastos	214,634	397,880	277,033

La Gerencia y el personal Directivo y Administrativo no posee préstamos y los pasivos que la empresa registra con el personal corresponden a los pagos salariales y prestaciones sociales.

29. HECHOS POSTERIORES AL PERIODO AL QUE SE INFORMA

Se analizaron los siguientes casos puntuales los cuales arrojaron una respuesta negativa por lo tanto se evidencia que no existen hechos ocurridos después de la fecha del periodo sobre el que se informa que impliquen ajuste:

- ✓ No hay existencia de la solución de algún tipo de litigio que la entidad tuviese la obligación al final del periodo sobre el que se informa que fuese material en términos monetarios.
- ✓ Ninguno de los activos correspondientes a propiedad, planta y equipo e intangibles sufren algún tipo de deterioro de valor.
- ✓ No existen descubrimientos de fraudes o errores que evidencien que los estados financieros están incorrectos.
- ✓ Por lo tanto, no se presentan hechos posteriores después del periodo sobre el que se informa que representen cambios significativos en La Compañía.

30. APROBACIÓN DE ESTADOS FINANCIEROS

Los estados financieros a 31 de diciembre de 2023 fueron autorizados para su emisión por la Junta Directiva de **RED DE SERVICIOS DEL QUINDIO S.A.** el 16 de febrero de 2024. Estos estados financieros serán presentados a la Asamblea de Accionistas para su aprobación en el mes de marzo de 2023.



ANDRES FELIPE GOMEZ RESTREPO
Representante Legal (*)



NATALIA ANDREA NEIRA GARCIA
Contador (*)
TP 136764-T



OLGA LUCIA GIL CORREDOR
Revisor Fiscal
TP. 109443-T