



EVA

VIRTUAL ASSISTANT

Jhorman Rios
Juan Manuel Morales
Juan Pablo Carmona
Yasmin Giraldo



Introducción

Se crea un chat que por medio de la asistencia de voz se quiere mejorar la calidad de la atención médica y la vida de los pacientes, ya que puede ayudar a interactuar con la base de datos que hemos utilizado para que así de manera más eficiente los pacientes puedan recibir un breve diagnóstico y recomendaciones sobre enfermedades comunes y poder mitigar un poco sus condiciones médicas desde casa.

Objetivos



1

Crear un chat interigente que por medio de la asistencia de voz pueda dar recomendaciones y dar un diagnostico a enfermedades comunes.



2

Fomentar el uso de herramientas como esta para acortar tiempos y recursos tanto como del paciente o unidad medica



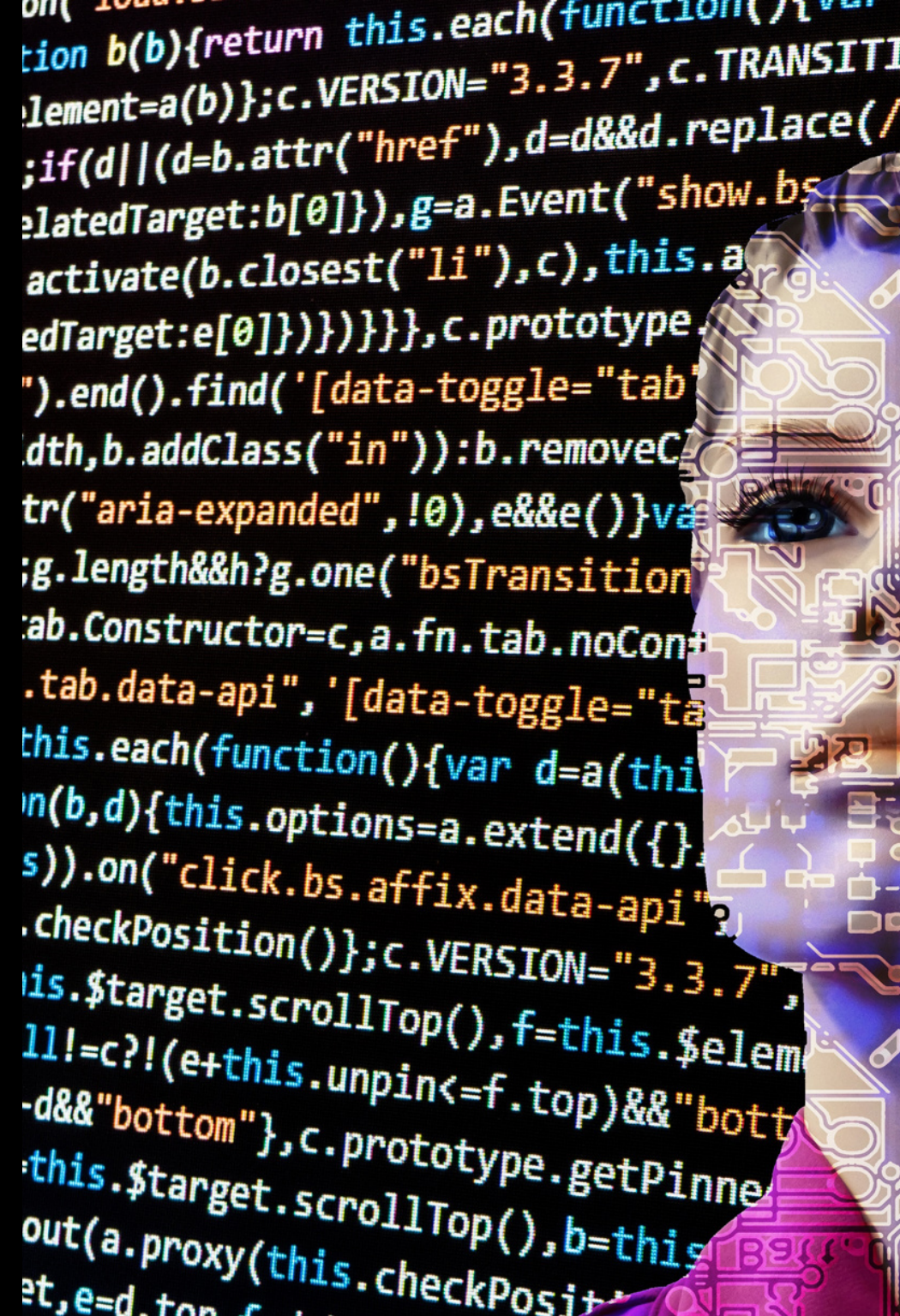
3

Brindar seguridad y confianza al paciente, con recomendaciones adecuadas que pueden mejorar sus sintomas.

¿Que se quiere lograr?

se desea entregar una herramienta en la cual las personas puedan confiar para resolver enfermedades menores y mejorar hábitos de vida y tener una mejor calidad de vida.

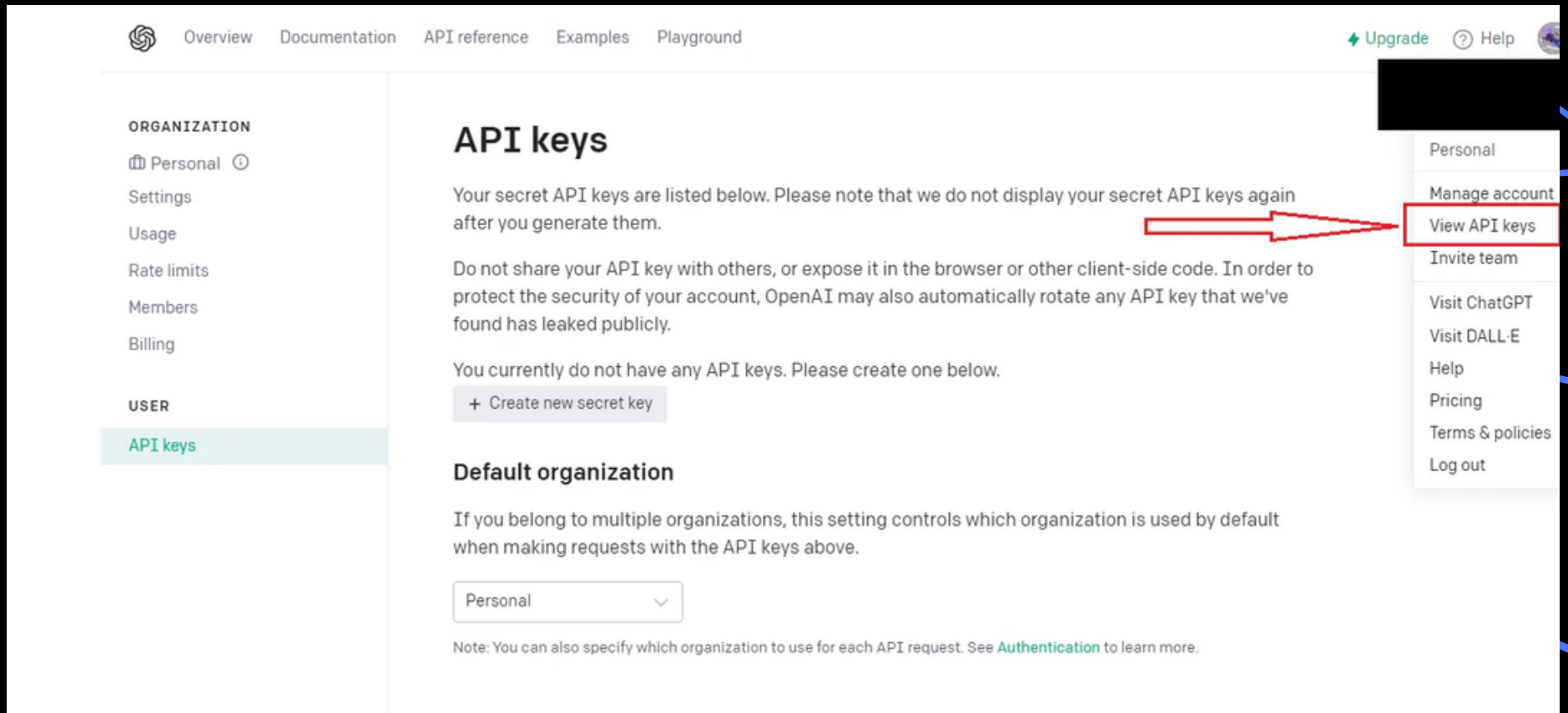
Todas las respuestas estarán respaldadas por la base de datos de Open AI para obtener una respuesta óptima para el paciente sin riesgo a sufrir o empeorar su condición de salud.





Prueba

¿Cómo crear Key de OpenAI?



The screenshot displays the OpenAI API keys management interface. The top navigation bar includes links for Overview, Documentation, API reference, Examples, and Playground, along with an Upgrade button and a Help icon. The left sidebar is divided into two sections: ORGANIZATION and USER. Under the USER section, the 'API keys' option is highlighted. The main content area is titled 'API keys' and contains the following text:

Your secret API keys are listed below. Please note that we do not display your secret API keys again after you generate them.

Do not share your API key with others, or expose it in the browser or other client-side code. In order to protect the security of your account, OpenAI may also automatically rotate any API key that we've found has leaked publicly.

You currently do not have any API keys. Please create one below.

[+ Create new secret key](#)

Default organization

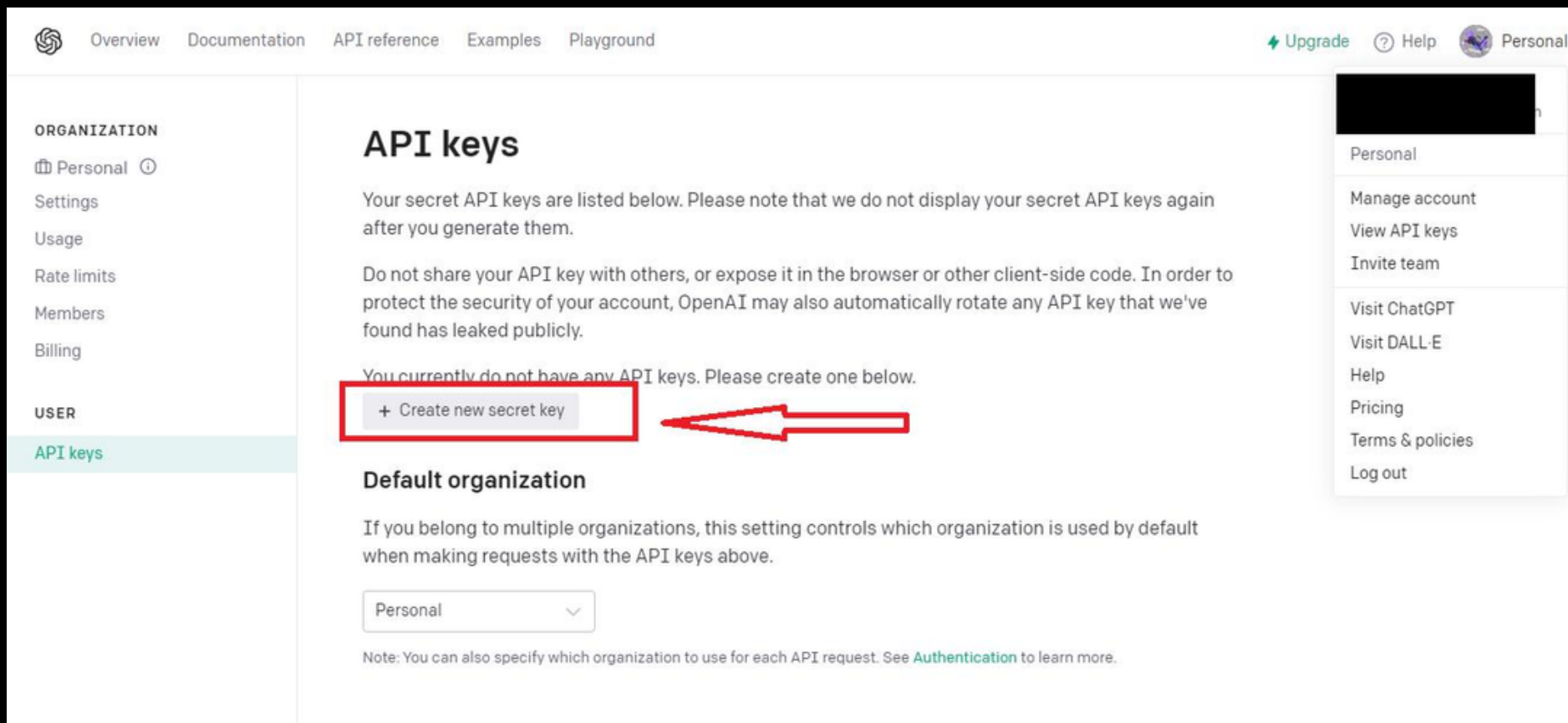
If you belong to multiple organizations, this setting controls which organization is used by default when making requests with the API keys above.

Personal

Note: You can also specify which organization to use for each API request. See [Authentication](#) to learn more.

A red arrow points to the 'View API keys' option in the user menu, which is also highlighted with a red box.

¿Cómo crear Key de OpenAI?



Overview Documentation API reference Examples Playground Upgrade ? Help Personal

ORGANIZATION

- Personal ⓘ
- Settings
- Usage
- Rate limits
- Members
- Billing

USER

- API keys

API keys

Your secret API keys are listed below. Please note that we do not display your secret API keys again after you generate them.

Do not share your API key with others, or expose it in the browser or other client-side code. In order to protect the security of your account, OpenAI may also automatically rotate any API key that we've found has leaked publicly.

You currently do not have any API keys. Please create one below.

[+ Create new secret key](#)

Default organization

If you belong to multiple organizations, this setting controls which organization is used by default when making requests with the API keys above.


Personal ▼

Note: You can also specify which organization to use for each API request. See [Authentication](#) to learn more.

Personal

- Manage account
- View API keys
- Invite team
- Visit ChatGPT
- Visit DALL·E
- Help
- Pricing
- Terms & policies
- Log out

Demostración



¡Gracias!

