

Guía de los Paneles del Sistema de Gestión de Tesis

¡Bienvenido! Esta guía está pensada para que conozcas a fondo cómo se ve y se siente nuestro sistema, y cómo fluye la experiencia para cada tipo de usuario. Vamos a recorrer juntos cada pantalla.

1. Panel de Inicio de Sesión (index.jsp)

Esta es la puerta de entrada. Queremos que sea simple y directa, sin distracciones, para que el usuario pueda entrar rápido a lo que necesita.

¿Cómo se ve? (Estructura Visual)

- **Todo al centro:** El formulario flota justo en el medio de la pantalla sobre un fondo degradado suave (de azul a índigo). Esto le da un toque moderno y ayuda a concentrar la vista.
- **La Tarjeta Principal:**
 - **Identidad:** Arriba de todo, verás un círculo índigo con un icono de "check/escudo". Es nuestro sello de seguridad y marca.
 - **Título:** "Sistema de Gestión", claro y al grano.
- **El Formulario:**
 - Solo dos campos: "Correo Electrónico" y "Contraseña".
 - Tienen un borde suave que se ilumina en color índigo cuando haces clic para escribir (ese detalle de *focus* que se siente bien).
 - **El Botón:** Un botón ancho de color índigo que dice "Iniciar Sesión". Si pasas el mouse por encima, cambia de tono para invitarte a hacer clic.

¿Qué hace? (Funcionalidad)

1. **Tus Credenciales:** Escribes tu correo institucional y tu contraseña.
2. **Validación:** Al darle al botón, el sistema verifica tus datos con seguridad.
3. **Magia de Redirección:** El sistema es inteligente; sabe si eres Administrador, Docente o Estudiante y te lleva directo a tu panel correspondiente. Si algo falla (quizás un dedo resbaladizo), te avisa con una alerta roja discreta.



Sistema de Gestión de Tesis

Ingrese sus credenciales para acceder

Correo Electrónico

Contraseña

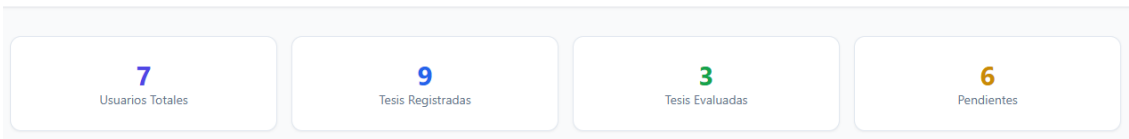
Iniciar Sesión

2. Panel del Administrador (admin.jsp)

Aquí es donde pasa toda la gestión. Es el centro de control para que todo funcione como un reloj.

¿Cómo se ve? (El Dashboard)

- **Barra Superior (Header):** Siempre visible arriba. Te muestra dónde estás ("Panel de Administración"), quién eres y el botón de "Salir".
- **El Pulso del Sistema (KPIs):** Cuatro tarjetas grandes arriba te dan el resumen en tiempo real:
 - Cuántos usuarios tenemos (Icono Índigo).
 - Cuántas tesis se han registrado (Icono Azul).
 - Cuántas ya se evaluaron (Icono Verde).
 - Y cuántas están pendientes (Icono Amarillo).



Navegando por el Panel

Para mantener el orden, dividimos todo en tres pestañas fáciles de usar:

A. Pestaña "Usuarios"








- **Misión:** Controlar quién entra al sistema.
- **Herramientas:**
 - **Filtros Rápidos:** Unos botones tipo "píldora" (Todos, Admin, Docente, Estudiante) para filtrar la lista al instante.
 - **Nuevo Usuario:** Un botón claro para registrar a alguien nuevo.
 - **La Lista:** Una tabla limpia con Nombre, Email y Rol. Cada rol tiene su propio color (una etiqueta o badge) para que los identifiques de un vistazo.

Gestión del Sistema		
Usuarios	Tesis	Asignaciones
Lista de Usuarios		
Todos Admin Docentes Estudiantes + Nuevo		
NOMBRE	EMAIL	ROL
Juan Pérez	estudiante@universidad.edu	estudiante
Dra. María García	docente@universidad.edu	docente
Admin Sistema	admin@universidad.edu	administrador
Carlos López	carlos@universidad.edu	estudiante
Dr. Pedro Sánchez	pedro@universidad.edu	docente
Jhon Gutierrez	jhon@universidad.edu	estudiante
Stiven Bustamante Atequipa	bustamante@system.edu.pe	estudiante

B. Pestaña "Tesis"

- **Misión:** Organizar todos los documentos.
- **Herramientas:**
 - **Subir Tesis:** Un botón para cargar nuevos proyectos en PDF.
 - **La Tabla:** Aquí ves el Título, el Estudiante, el Estado (Pendiente/Evaluado) y un enlace directo para bajar el archivo.

- **Acciones:** Botones rápidos para editar o descargar.

Gestión del Sistema			
Usuarios	Tesis	Asignaciones	
Repositorio de Tesis			Subir Tesis
TÍTULO	ESTUDIANTE	ESTADO	ACCIONES
The Impacts of Business Management Elements by CAS Theoryon Entrepreneurial Behavior An Empirical Examination fromthe Positive Psychology Intervention	Jhon Gutierrez	Evaluado	Descargar 
Integrative multi-attribute negotiation model to define stakeholders' responsibilities in the reverse flow channel	Carlos López	Pendiente	Descargar 
Integrative multi-attribute negotiation model to define stakeholders' responsibilities in the reverse flow channel	Carlos López	Pendiente	Descargar 
Integrative multi-attribute negotiation model to define stakeholders' responsibilities in the reverse flow channel	Jhon Gutierrez	Evaluado	Descargar 
Development of guidelines for the implementation of sustainable enterprise resource planning systems	Juan Pérez	Pendiente	Descargar 
Development of guidelines for the implementation of sustainable enterprise resource planning systems	Juan Pérez	Pendiente	Descargar 
Development of guidelines for the implementation of sustainable enterprise resource planning systems	Juan Pérez	Pendiente	Descargar 

C. Pestaña "Asignaciones"

- **Misión:** Conectar tesis con sus evaluadores.
- **Diseño Especial:** Aquí no usamos tabla, sino **Tarjetas Individuales** para cada tesis que necesita profe.
- **Cómo funciona:** Cada tarjeta tiene el título y el estudiante. Lo mejor es el **Buscador Predictivo:** empiezas a escribir el nombre del profe y el sistema te sugiere coincidencias. ¡Clic y asignado!

Gestión del Sistema	
Usuarios	Tesis
Asignaciones	
Asignar Evaluadores	
<div><div>Integrative multi-attribute negotiation model to define stakeholders' resp...</div><div>Estudiante: Carlos López</div><div>Buscar Docente:<div>Escribe nombre...</div><div>Asignar</div></div></div>	<div><div>Integrative multi-attribute negotiation model to define stakeholders' resp...</div><div>Estudiante: Carlos López</div><div>Buscar Docente:<div>Escribe nombre...</div><div>Asignar</div></div></div>
<div><div>Development of guidelines for the implementation of sustainable enterpris...</div><div>Estudiante: Juan Pérez</div><div>Buscar Docente:<div>Escribe nombre...</div><div>Asignar</div></div></div>	<div><div>Development of guidelines for the implementation of sustainable enterpris...</div><div>Estudiante: Juan Pérez</div><div>Buscar Docente:<div>Escribe nombre...</div><div>Asignar</div></div></div>

Panel completo de administrador.

Panel de Administración

Bienvenido, Admin Sistema

Cerrar Sesión

7

Usuarios Totales

9

Tesis Registradas

3

Tesis Evaluadas

6

Pendientes

Gestión del Sistema

Usuarios

Tesis

Asignaciones

Lista de Usuarios

TodosAdminDocentesEstudiantes+ Nuevo

NOMBRE	EMAIL	ROL
Juan Pérez	estudiante@universidad.edu	estudiante
Dra. Maria García	docente@universidad.edu	docente
Admin Sistema	admin@universidad.edu	administrador
Carlos López	carlos@universidad.edu	estudiante
Dr. Pedro Sánchez	pedro@universidad.edu	docente
Jhon Gutierrez	jhon@universidad.edu	estudiante
Stiven Bustamante Atequipa	bustamante@system.edu.pe	estudiante

3. Panel del Docente (teacher.jsp)

Diseñado para la productividad. Queremos que el docente se enfoque en lo importante: revisar y calificar.

¿Cómo se ve?

- **Estilo:** Mantiene la línea del Admin pero más simplificado.
- **Filtros:** Botones para ver "Todas", lo que falta "Sin Evaluar" o lo ya "Completado".

Tu Lista de Tareas (Tesis Asignadas)

- Se presentan como **Tarjetas Horizontales**.
- **Información:** Título del proyecto, estudiante y fecha.
- **Estado:** Un indicador de color te dice si ya cumpliste con esa.
- **Acción:**
 - ¿Pendiente? El botón dice **"Evaluar"** (en oscuro).
 - ¿Lista? Dice **"Ver"** (en verde).

Panel del Docente

Bienvenido, Dr. Pedro Sánchez

[Cerrar Sesión](#)

3

Total Asignadas

0

Sin Evaluar

3

Completadas

Tesis Asignadas

Todas

Sin Evaluar

Evalradas



Desarrollo de App Móvil Educativa

Estudiante: Estudiante Demo Fecha: 2025-10-20

Completado

Ver



Integrative multi-attribute negotiation model to define stakeholders' responsibilities in the reverse flow channel

Estudiante: Estudiante Demo Fecha: 2025-12-14

Completado

Ver



The Impacts of Business Management Elements by CAS Theory on Entrepreneurial Behavior An Empirical Examination from the Positive Psychology Intervention

Estudiante: Estudiante Demo Fecha: 2025-12-14

Completado

Ver

El Momento de Calificar (El Modal)

Al dar clic en "Evaluar", se abre una ventana grande y cómoda con:

1. **La Rúbrica:** 7 criterios claros (Originalidad, Metodología, etc.) con sus puntajes.
2. **Tu Opinión:** Un espacio grande para escribir tus comentarios y feedback cualitativo al estudiante.
3. **Cálculo Automático:** Tú pones los puntos parciales, el sistema suma la nota final por ti.

Rúbrica de Evaluación de Tesis

Desarrollo de App Móvil Educativa

1. Originalidad y Relevancia ¿El trabajo hace una contribución original? ¿Es el tema significativo?	0-3
2. Planteamiento del Problema ¿Problema claramente definido y objetivos lógicos?	0-3
3. Rigor Metodológico ¿Diseño, población, muestra e instrumentos apropiados?	0-3
4. Resultados y Análisis Presentación objetiva y clara de hallazgos.	0-3
5. Coherencia Interna ¿Conclusiones derivadas directamente de resultados?	0-3
6. Sustento Teórico Profundidad, actualidad y uso de fuentes confiables.	0-3
7. Formato y Redacción Ortografía, redacción académica y normas APA.	0-2

Puntaje Máximo: 20

Cancelar

Guardar Evaluación

4. Panel del Estudiante (student.jsp)

Esta vista es especial. Es visual, gráfica y motivadora. Queremos que el estudiante entienda su progreso de un vistazo.

¿Cómo se ve?

- **Enfoque:** Menos tablas aburridas, más gráficos y tarjetas grandes.

Lo Importante

1. Tarjeta "Héroe" del Proyecto:

- El título de la tesis en grande.
- **Estado:** Una etiqueta prominente (que palpita si está activa) que dice "En Evaluación", "Pendiente" o "Evaluado".
- **Detalles:** Iconos limpios para la fecha, tu evaluador y un enlace para bajar tu propio PDF.

Panel del Estudiante

Bienvenido, Jhon Gutierrez

[Cerrar Sesión](#)

Estado de mi Tesis

Información general del proyecto

[Evaluado](#)

TÍTULO DEL PROYECTO

Integrative multi-attribute negotiation model to define stakeholders' responsibilities in the reverse flow channel

Fecha de Entrega

🕒 2025-12-14

Docente Evaluador

Dr. Pedro Sánchez

Última Actualización


Hoy

Desglose de Calificación

Puntaje obtenido por criterio académico


Originalidad y Relevancia

Contribución al conocimiento

 2/3


Planteamiento del Problema

Objetivos y claridad

 2/3

Rigor Metodológico

Diseño y aplicación

 2/3

CALIFICACIÓN FINAL

11.0 / 20

Estado: **Observado**

[Descargar Informe PDF](#)

2. Tu Desempeño (Gráfica de Rúbrica):


- A la izquierda, no solo ves números. Ves **Barras de Progreso** de colores.
- Si sacaste 3/3 en "Originalidad", la barra se llena de color índigo. Es muy fácil ver tus fortalezas.
- **Feedback:** Un recuadro destacado (color ámbar) te muestra lo que te escribió el profe.

Desglose de Calificación

Puntaje obtenido por criterio académico


Originalidad y Relevancia

Contribución al conocimiento

 2/3


Planteamiento del Problema

Objetivos y claridad

 2/3


Rigor Metodológico

Diseño y aplicación

 2/3


Resultados y Análisis

Presentación de hallazgos

 2/3


Coherencia Interna

Hipótesis vs Conclusiones

 2/3


Sustento Teórico

Bibliografía

 1/3

Formato y Redacción

Normas APA

 0/2

Comentario del Docente

masomenos

3. El Resultado Final (Tarjeta Derecha):

- Es lo que más llama la atención.
- Fondo con gradiente (índigo a violeta) para resaltar.
- La nota final en tamaño gigante (ej. "18/20").
- **Veredicto:** Una etiqueta automática que te dice "APROBADO" (verde) u "OBSERVADO" (rojo).
- **Tu Premio:** Si aprobaste, aparece un botón brillante para bajar tu constancia o informe final.



¿Y si no tengo tesis?

- No te mostramos una pantalla vacía y triste. Verás una ilustración amigable y un mensaje claro: "No tienes proyecto asignado, contacta a tu coordinador".

