

Sphinx

version 1.0

Ing. Milton Labanda, Jhymer Martínez

March 06, 2014

Contents

SISTEMA DE EVALUACIÓN DE DOCENTES	1
Manual del Estudiante	1
Contenidos:	1
Introducción	1
Sistema de Evaluación de Desempeño Docente (SEDD)	1
Acceso al Sistema	1
Desarrollo de la Encuesta Paso a Paso	3

SISTEMA DE EVALUACIÓN DE DOCENTES

Manual del Estudiante

Bienvenidos a la guía de referencia del Sistema de Evaluación de Docentes de la [Universidad Nacional de Loja](#).

A continuación se presenta la lista de contenidos:

Contenidos:

Introducción

El presente Manual del [SISTEMA DE EVALUACIÓN DE DOCENTES](#) (SEDD) tiene como principal objetivo servir de guía y de consulta para las personas involucradas en el proceso de evaluación. En él se contemplan todos y cada uno de los aspectos que giran en torno al Sistema de Evaluación del Desempeño Docente en la [Universidad Nacional de Loja](#).

El SEDD, constituye una herramienta de gran utilidad y riqueza tanto para la propia Institución como para las personas que participan del mismo, evaluadores y evaluados. La evaluación de un docente a través de un sistema, es una operación sistemática, integrada en la actividad educativa con el objetivo de conseguir su mejoramiento continuo, mediante el conocimiento lo más exacto posible del alumno, directivos y hasta el mismo docente hacia un docente en todos los aspectos de su personalidad, aportando una información pertinente para que el proceso educativo logre sus objetivos fundamentales y confrontar los fijados con los realmente alcanzados. El carácter de perfeccionamiento surge cuando el docente es capaz de autoevaluar su desempeño, no teme a sus errores sino que aprende de ellos y toma más conscientemente su trabajo y es así como surge la incontenible necesidad de auto perfeccionamiento.

El sistema de Evaluación para docentes tiene como objetivo:

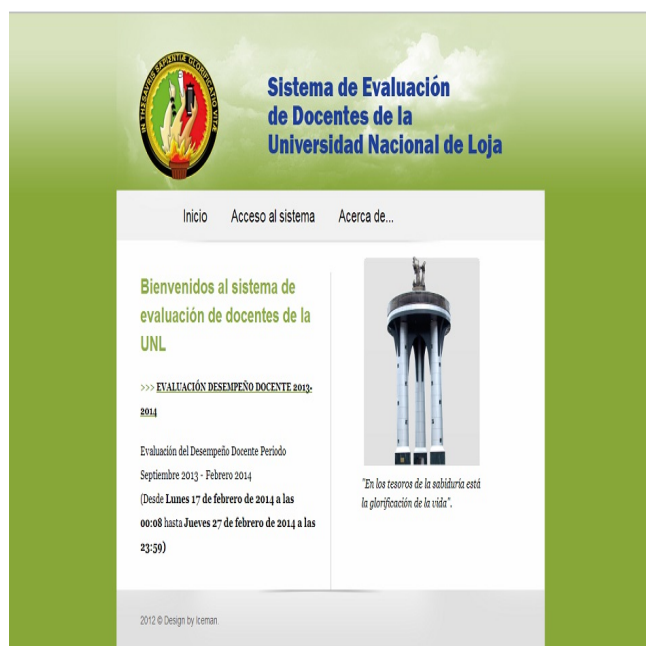
- Caracterizar al docente con sus principales aciertos y desaciertos en un periodo determinado, de modo que sirva a los directivos a erradicar dicha imperfecciones y tomar acciones de superación.
- Automatizar el proceso de evaluación de desempeño de los docentes.

Por tal razón, el objetivo principal de este manual, es guiar de manera clara, sencilla y precisa al usuario, para que cumpla con su compromiso como es el de evaluar a los docentes.

Sistema de Evaluación de Desempeño Docente (SEDD)

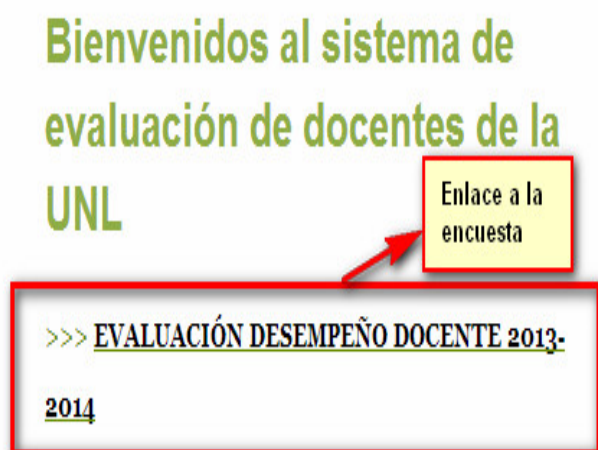
Acceso al Sistema

Para empezar la encuesta ingresamos a la dirección evaluaciondocente.unl.edu.ec, seguidamente se presenta la pantalla de bienvenida al Sistema:



Página de Bienvenida

El siguiente paso es hacer **clic** en el enlace **EVALUACIÓN DESEMPEÑO DOCENTE**:



Evaluación del Desempeño Docente Período

Septiembre 2013 - Febrero 2014

Enlace a la Encuesta

Al ingresar a la página de Evaluación de Desempeño de los Docentes, el usuario se debe registrar con su nombre de usuario que será su número de cédula y su contraseña, la misma que utiliza para entrar al SGA, en la casilla correspondiente como observamos a continuación:

Sistema de Evaluación de Docentes UNL

Usuario:

Contraseña:

Ingreso al Sistema

Desarrollo de la Encuesta Paso a Paso

Una vez que el usuario se haya registrado correctamente, se ingresará directamente a su página personal. En esta pantalla aparecerá:

- **Nombre del usuario.-** En la esquina superior a la derecha podrá visualizar su nombre.
- **Carreras del estudiante.-** Se le presentara la lista de las carreras y cursos a los que esta inscrito.



Carreras y cursos del usuario

Al seleccionar una carrera el sistema presenta todas las asignaturas pertenecientes a esta, con sus respectivos docentes. Aquí usted debe seleccionar el docente a evaluar, como podrá observar los docentes que están marcados con un visto son docentes ya evaluados:

SISTEMA DE EVALUACIÓN DE DOCENTES

Sistema de Evaluación de Docentes

Bienvenido: [Nombre] [Regresar] [Salir]

Inicio > AERODOS > Ingeniería en Sistemas

Seleccione el Docente a Evaluar

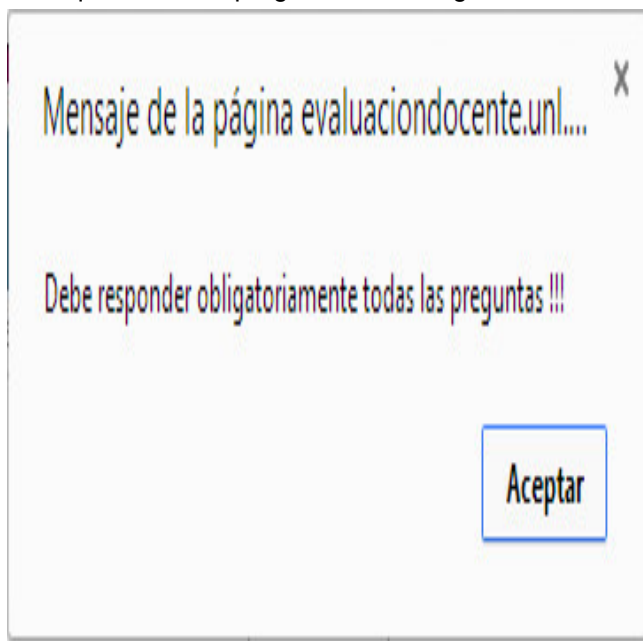
ASIGNATURA	DOCENTES
Sistemas de Información II	Mg. Torres Carrón Hernán Leonardo
Sistemas de Información I	Mg. Torres Carrón Hernán Leonardo
Compiladores	Ing. Chando Erni Luis
Lenguajes Formales y Teoría de Automatas	Ing. Salcedo López Franco Hernán
Modelamiento Matemático	Ttocto Jorge Iván
Proceso Investigativo	Ms. Ordoñez Ordoñez Pablo Fernando
Ingeniería de Software	Mg. Jácome Galera Luis Roberto

<<< Docentes >>>

Diagrama de flujo: Seis flechas rojas apuntan desde los docentes evaluados hacia un recuadro amarillo etiquetado como "Docentes Evaluados". Una flecha roja apunta desde el docente no evaluado hacia un recuadro amarillo etiquetado como "Docentes sin Evaluar (Link Activo)".

Docentes en proceso de evaluación

Al seleccionar el docente, el sistema presenta la encuesta para evaluar a dicho docente pero antes un mensaje que indica que todas las preguntas son obligatorias incluidas las sugerencias:



Mensaje inicial

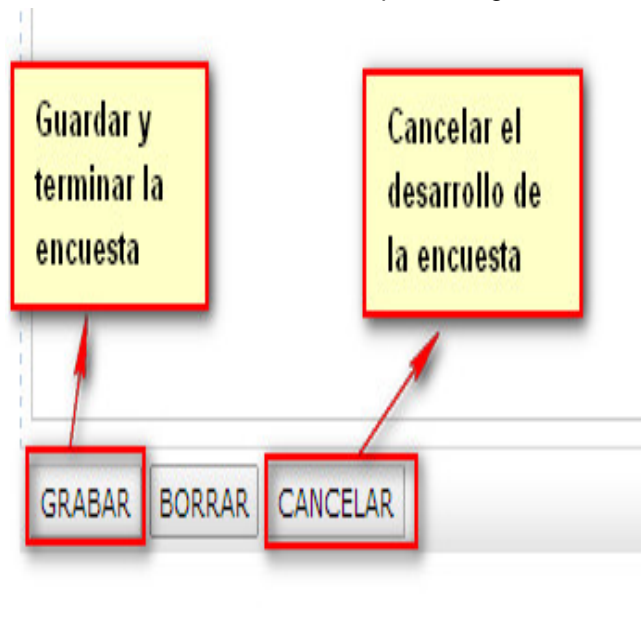
A continuación se presenta la estructura inicial de la encuesta:

SISTEMA DE EVALUACIÓN DE DOCENTES

[illegible]

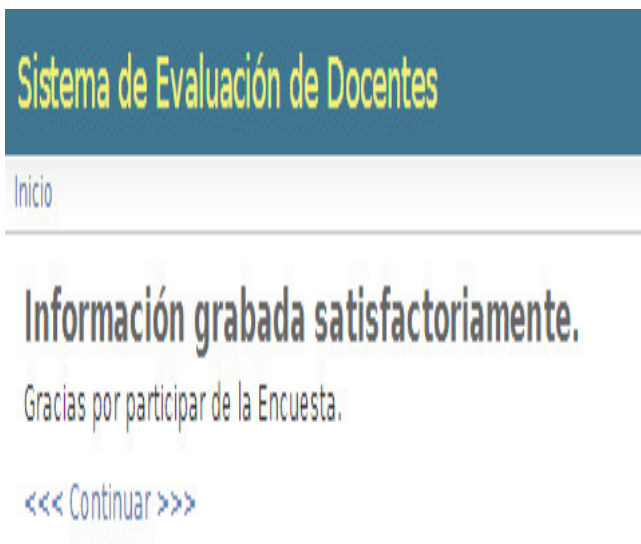
Estructura de la Encuesta

Una vez terminada, tenemos la opción de guardar o cancelar la encuesta:



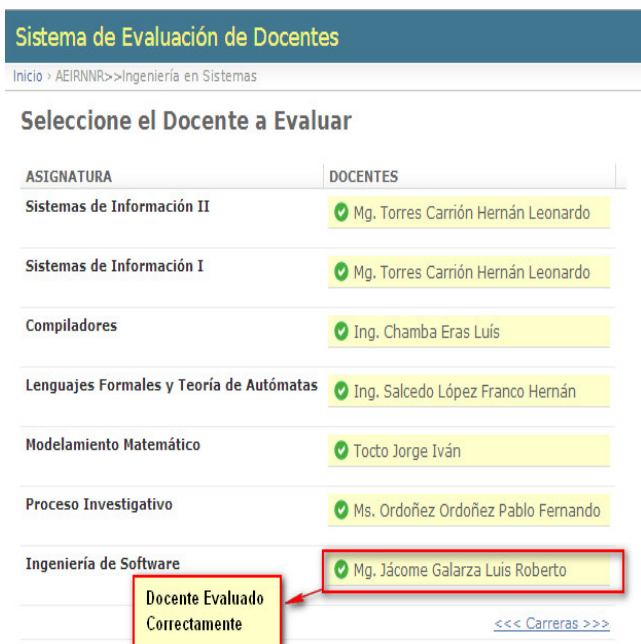
Guardar o Cancelar Encuesta

Una vez seleccionada la opción de guardar, se presenta un mensaje de confirmación y el enlace para continuar hacia la página personal: (ver imagen *Carreras y cursos del usuario*)



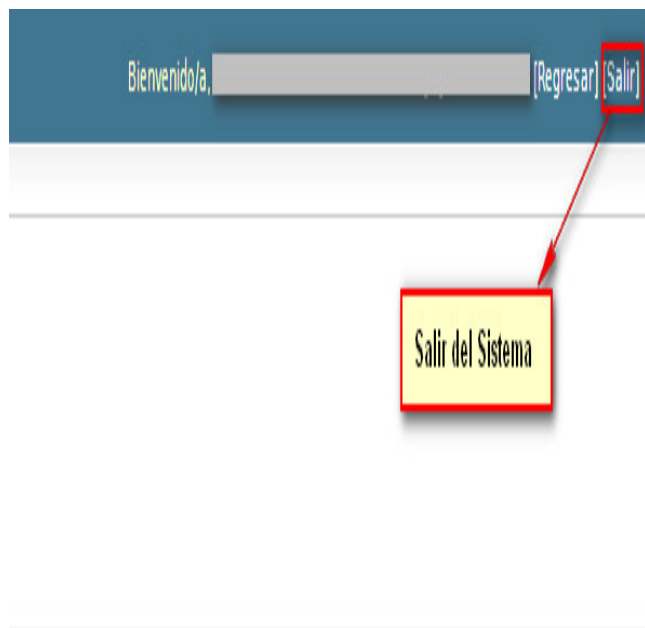
Mensaje de Confirmación

Si observamos con atención notamos que el docente evaluado aparece bloqueado lo que a su vez indica que ya ha sido evaluado correctamente:



Docente Evaluado

Para salir del Sistema basta con hacer clic en la opción **Salir** como se aprecia a continuación:



Salida del Sistema