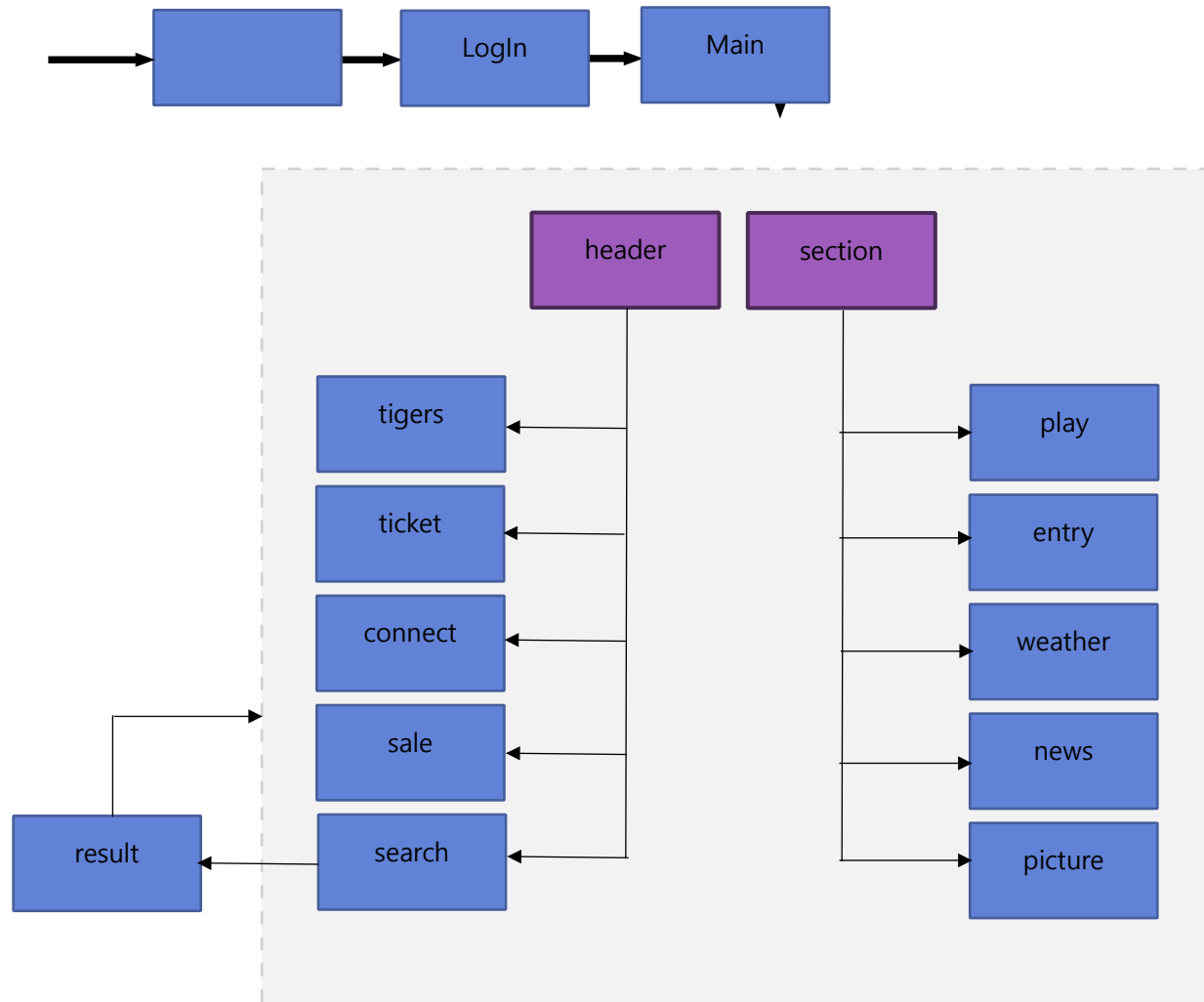



화면 흐름도



스토리보드

프로젝트명	KBO 팬 페이지	서비스명	Crazy About KBO	버전	v.01
작성자	박지혜	화면코드	구단 선택 페이지	일자	231103
화면경로	시작			페이지	1

					description
					<p>최상단에는 구단 전체를 의미하는 로고. 그 아래는 kbo의 10개 야구단 로고를 넣으면 좋겠다~ 순서는 영어 오름차순. 기아는 세번째이므로 이벤트랑 페이지 연동은 세번째에만 넣어야겠다~</p>

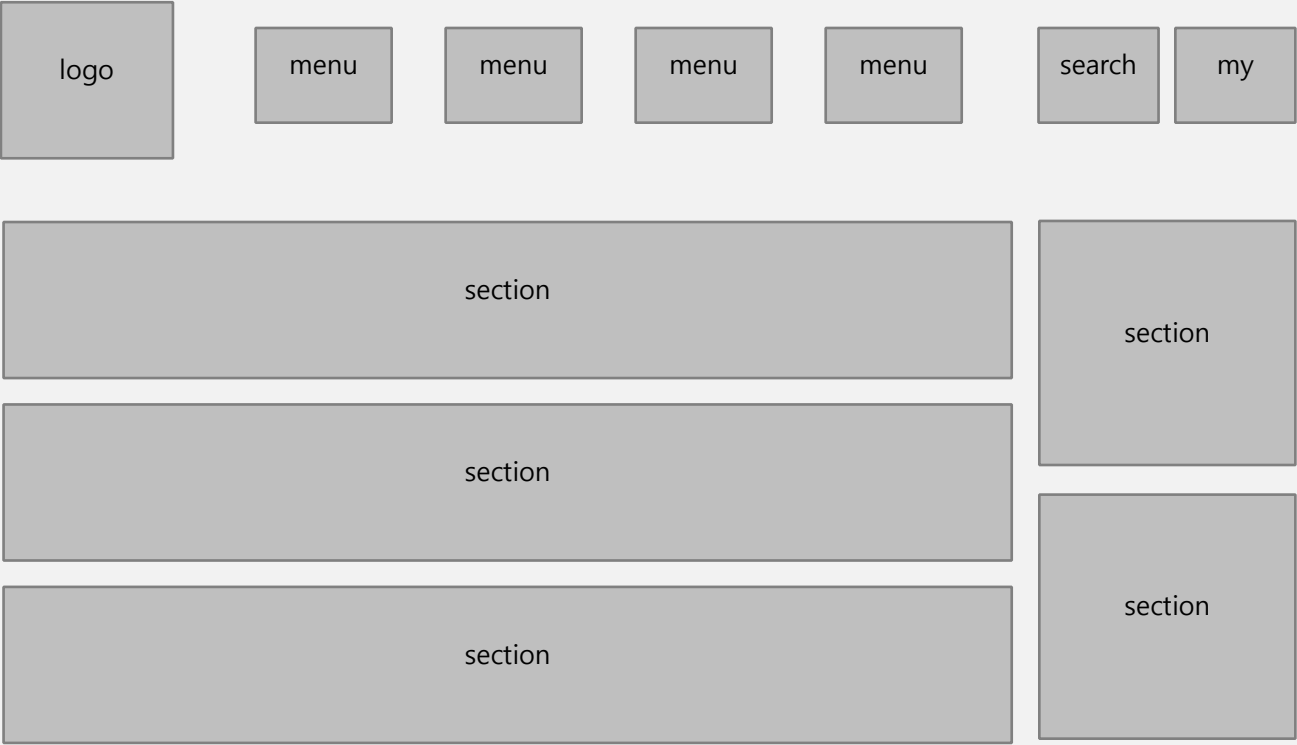
스토리보드

프로젝트명	KBO 팬 페이지	서비스명	Crazy About KBO	버전	v.01
작성자	박지혜	화면코드	로그인 페이지	일자	231103
화면경로	시작 > 로그인			페이지	2

	description
	<p>로그인 페이지 구현이 미숙하므로 메인페이지 랜더 전 필수로 로그인 하도록 만들고, 공백 없이 두 칸을 채우면 그냥 들어가게 만들어야겠다~</p> <p>* form validation 두칸모두 채웠을 때 넘어가도록 만들자 조건) 두칸모두빔 - 아이디 아이디만빔 - 아이디 비번만빔 - 비번</p>

스토리보드

프로젝트명	KBO 팬 페이지	서비스명	Crazy About KBO	버전	v.01
작성자	박지혜	화면코드	기아 팬 페이지	일자	231103
화면경로	시작 > 로그인 > 메인(기아)			페이지	3

 <p>The storyboard layout consists of a header bar at the top with a 'logo' button on the left and four 'menu' buttons in the center. To the right of the menu buttons are 'search' and 'my' buttons. Below the header, there are three large rectangular sections stacked vertically on the left side, each labeled 'section'. On the right side, there are two smaller rectangular sections stacked vertically, also labeled 'section'.</p>					<p>description</p> <p>logo : kia거</p> <p>menu1 : 공식적이지만 팬들이 많이 찾는 정보</p> <p>menu2 : 티켓 예매 사이트 모음</p> <p>menu3 : 소통방. 토론, 친목도모, 야구 실시간 잡담 등등</p> <p>menu4 : 양도방. 유니폼, 티켓, 굿즈 양도 등</p> <p>search : menu 내용을 검색하는 검색창</p> <p>my : 닉네임 변경, 회원정보, 활동분석 등등</p> <p>section : 오늘의 기아 알림창</p> <p>*weather api</p> <p>section 중 하나에다 클릭하면 현재 날씨 보여주는 거 만들기</p>
--	--	--	--	--	--

화면구성도

