

2021 省考第六季复盘(通用卷)

一、言语理解

24. 游长城、看展览、亲手剪纸——“长城印象”主题剪纸活动设置了如上的活动顺序，这一设计让参与家庭能够_____，直观感受长城的宏伟壮观，并在充分感受之后动手操作，将自己对长城的印象融入剪纸作品。

填入画横线部分最恰当的一项是：

- A. 耳濡目染
- B. 循序渐进
- C. 身临其境
- D. 大显身手

复盘：前文的“设置了如上的活动顺序”提示，后文填入循序渐进会更符合题意；这一设计即是指前文的活动顺序，则形容顺序——循序渐进，非常贴合。

反思：做题时只考虑到后文的直观感受……，就直接选择身临其境；而忽略横线处修饰的前文。

20. 权力观一旦扭曲，就会导致官本位思想、特权思想，就将成为形式主义、官僚主义的“_____”。一方面，惟上是从、唯唯诺诺，总是想方设法揣摩上级的意图、挖空心思迎合上级的喜好；另一方面，坐而论道、_____，习惯于发号施令，形式主义产生的根源就是官僚主义。

依次填入画横线部分最恰当的一项是：

- A. 温床 照本宣科
- B. 牢笼 画地为牢
- C. 俘虏 纸上谈兵
- D. 桎梏 夸夸其谈

复盘：从后文的一方面，另一方面可得，形容得与俘虏意思相同，且后文的坐而论道与纸上谈兵为并列关系，意思同为重理论而缺少实践。

反思：没有理解好文段后文的意思，习惯性代入自己的想法。

30. 网络流量背后，渗透着人们在获取信息过程中付诸的关注程度和情感投入。但也应该清醒地知道：流量热度背后，到底是对潜心创作的由衷掌声，还是盲目的_____？在薪火相传的文化长河中，那些占据网络热搜榜单的焦点，到底“制造”了_____的“流量”，还是留下了真正值得沉淀回味的艺术精品？

依次填入画横线部分最恰当的一项是：

- A. 循规蹈矩 立竿见影
- B. 亦步亦趋 急功近利

- C. 拍手称快 炙手可热
D. 拾人牙慧 唯利是图

复盘：对拍手称快的意思没有理解到位，是指仇恨得到解决诗人满意。炙手可热比喻气焰盛、权势大，使人不敢靠近；也表示很受欢迎。

28. 人工智能技术应用在城市治理领域中天然具有____特征，深刻改变了单一城市从自身利益和偏好出发对决策过程施加不同程度的影响的“城市权力”格局。不同城市彼此依靠、相互融合的模式不断形塑出新的权力架构。人工智能可对各领域信息进行全面采集，形成_____的城市信息资源数据库。

依次填入画横线部分最恰当的一项是：

- A. 耦合性 高效
B. 扁平化 庞大
C. 均衡化 直观
D. 同一性 丰富

复盘：耦合性：指两个或两个以上的东西相关联的程度；扁平化：指事物之间的关系是在同一个阶级，没有阶级的差距；形容数据库，排除 A、C；形容城市之间，同一性是指无差别，不符合。扁平化可指人工智能技术应用在城市之间是统一看待。

29. 如果追求政绩不是为了“给人民造福”，而是为了“给自己造势”，势必____。要么投机取巧、弄虚作假，好事注水、坏事缩水，搞“短平快”政绩；要么“堆盆景”“造风景”，尽做表面文章、____，搞令人瞠目结舌的形象工程；更有甚者，不按客观规律办事，____、负债累累，导致“一任政绩、多任包袱”。

依次填入画横线部分最恰当的一项是：

- A. 弄巧成拙 华而不实 揠苗助长
B. 缘木求鱼 坐而论道 以邻为壑
C. 饮鸩止渴 本末倒置 力屈道穷
D. 南辕北辙 花拳绣腿 寅吃卯粮

复盘：追求政绩是行动，目的是造福百姓，而为了给自己造势，行动和目的不对称，南辕北辙；缘木求鱼：指用错误的方法达不到目的；饮鸩止渴：指用错误的方法造成坏的结果；做表面文章和华而不实、花拳绣腿意思符合；本末倒置：主次不分，将主要和次要的事物关系颠倒；

最后一句，负载累累，导致“一任政绩、多任包袱”与寅吃卯粮意思相同

36. 作为营销手段，角楼的“故宫年夜饭”一定会“一位难求”，但作为“文创产品”，它却有着先天缺陷，那就是难以复制。最终，人们会担心，能在故宫吃年夜饭其实是某种“特权”。这次年夜饭事件的一波三折，从根本上来讲，其实向我们展示了文创产品确有边界。故宫作为国家级博物馆，其行为并不能完全以营利为导向。人们期待的是丰富的文化沉淀能够开出创新的花朵，单纯售卖年夜饭，其实就是把“故宫”两个字直接变现，只有经济价值，失去了文创产品核心的文化价值。

根据这段文字，下列说法正确的

- A. 文创产品应具备文化价值而非经济价值
- B. 文创产品的营销手段需具有可复制性
- C. “故宫年夜饭”无法满足人们对文创的期待
- D. “故宫年夜饭”或许需要某种“特权”

复盘：可从根本上来讲，理解后文；故宫不能完全以营利为导向，人们期待的是丰富的文化能够开出创新的花朵，可知：在产生经济效益的同时，忽略了文创的创新。C符合

37. 团扇绘画在宋代达到了高峰期，宫廷画家更是画扇成风，留下了大量精美的扇面书画作品，扇子的形制也出现了芭蕉形。这些扇面作品的一个特征就是艺术性功能远大于实用性，野草闲花、昆虫禽鱼、江河湖海……咫尺扇面包罗万象，方寸之间匠心独特。明清时期，折扇成为扇面书画的主要载体。北宋郭若虚的《图画见闻志·高丽国》记载，折扇在唐朝时就由日本和朝鲜传入了中国。宋代时开始受到文人关注，但直到15世纪的明代才开始受到社会各个阶层的广泛使用，文人画家也青睐于在扇面上作画，成为文人雅士的宠物，并有着“怀袖雅物”的称号。

最适合做这段文字标题的是：

- A. 金泥小扇谩多情：文人骚客间的默契
- B. 何事秋风悲画扇：咫尺方圆间的艺术
- C. 怀袖雅物半折扇：实用与审美的结合
- D. 手弄生绡白团扇：历史与文化的传承

复盘：从团扇、折扇，排除C、D单写太片面。文人骚客是指无所事事、不得志的辞赋之人，不符题意。B画扇包括了文中所有的扇子，咫尺方圆间的艺术也同样描写画扇的艺术一面。

38. 一个多世纪以来，艺术史中的绘画无疑是古老而蒙尘的媒介，每一次视觉认知手段的革新，绘画都会被拉出来“死亡”一次。此刻，与其说是绘画的死亡，不如说是主体性的凋零。正如乔纳森·克拉里所言：“人类的眼睛在历史上的一些重要机能，绝大多数正被一些新的实践所取代，在这实践中的视觉影像，不再需要一个观察者置身于‘真实’可感知的世界以供参照。”平衡和稳定是控制论的技术规律与伦理，反主体性也好，去主体性也罢，绘画实践在技术媒介革新的年代可以拾得的武器也许还有走向不平衡，出错和脱序。

这段文字意在说明：

- A. 视觉革命伴随主体性的“凋零”
- B. 绘画实践应忽略技术规律与伦理
- C. 绘画实践在新时期可“反其道而行之”
- D. 技术革新面前绘画实践只能走向极端

复盘：平衡和稳定，对应最后一句还有走向不平衡，出错和脱序，可理解成C选项。

48. 数字经济时代信息爆炸，企业生存的主导力量由传统的“制造为王”“渠道为王”，转变为“流量为王”，流量是当下企业实现产品销售的**最重要资源**。传统电商流量**增量**红利几近枯竭，网络直播凭借新的传播形式、强大的传播功能，开发出巨大的新增流量。直播带货模式满足了商家流量的需求，也实现了平台流量的变现，改变了传统电商以用户“主动搜索”为交易起点的模式，能够充分开发用户的非计划性需求，提高销售转化率，受到商家的青睐。

根据这段文字，下列说法正确的是：

- A. 新时期传统电商流量几近枯竭
- B. 直播带货是“被动搜索”的交易模式（偷换概念）
- C. 网络直播可以满足用户的非计划性需求
- D. 数字时代下流量对企业生存不可替代

复盘：细节查找题。流量为王，流量是企业最重要资源，对应D。

57. 狸藻被认为是一种典型的食虫植物，依靠捕虫囊进行猎食，外部的纤毛被触动后，捕虫囊以极快的速度打开，囊内形成的负压就可以迅速地把周围的东西吸进去，因此有植物界捕虫高手的美称。但实际上，进一步地检查狸藻捕虫囊里的猎物后，科学家发现狸藻在捕虫方面似乎并不出众，狸藻的每一个捕虫囊内逮到的水中动物占比实际上少得可怜，更多的反而是藻类等。

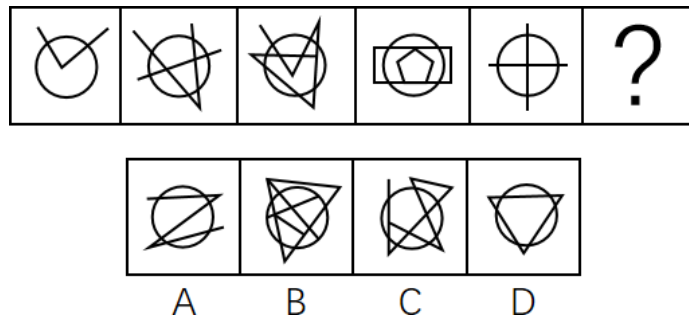
接下来，作者最有可能阐述的是：

- A. 人们对狸藻产生误解的原因
- B. 科学家关于狸藻的相关假说
- C. 狸藻捕虫囊中物质组成分类
- D. 狸藻为何偏偏喜爱“素食”

复盘：前文说狸藻依靠捕虫为生，后文却说吃藻类更多，后文肯定要解释为啥它吃藻类了。

二、判断推理

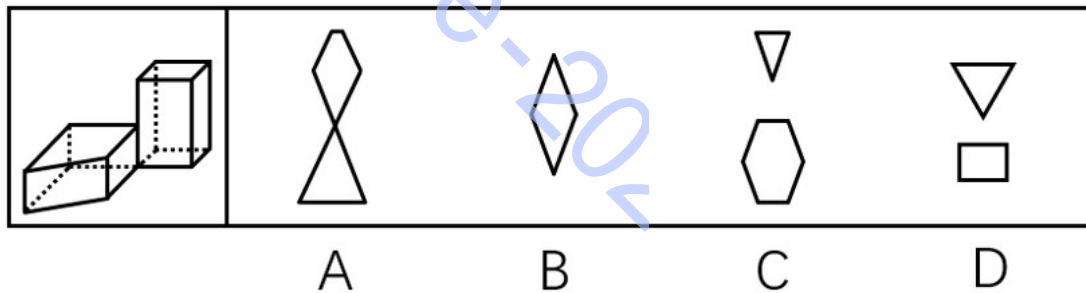
11. 从所给的四个选项中，选择最合适的一个填入问号处，使之呈现一定的规律性：



复盘：直线和圆多出相交，考虑点；观察可得圆形内部点的数量与外部点的数量个数多 1.选项 B 符合。

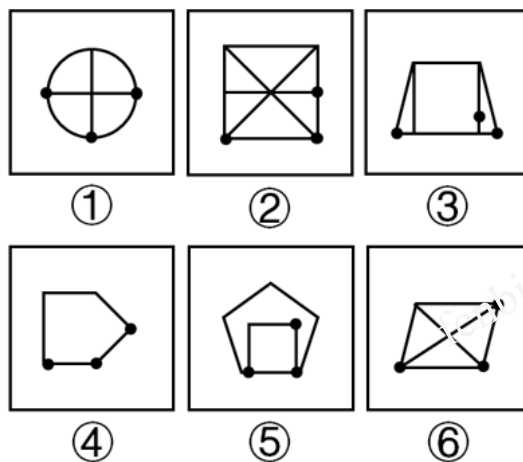
内部	1	4	5	1	4
外部	0	3	4	0	3
圆上	2	7	4	4	

12. 左图是给定的多面体，将其从任一面剖开，右边哪一项不可能是该多面体的截面？



复盘：D 选项切不出正四边形，而是梯形。

13. 把下面的六个图形分为两类，使每一类图形都有各自的共同特征或规律，分类正确的一项是：



A. ①②⑥, ③④⑤
C. ①③⑤, ②④⑥

B. ①②⑤, ③④⑥
D. ①⑤⑥, ②③④

复盘：连接各个黑点，1、2、5 均为直角三角形，3、6、4 均为钝角三角形。

14. 文化计划变迁是人们自觉地、有计划地发展或改革文化的过程，如社会的经济体制改革、政治体制改革和教育体制改革。

根据上述定义，下列 **不符合** 文化计划变迁的是：

- A. 某地开展承包到户，开创了农村经济家庭联产承包责任制的先河
- B. 随着人类生产工具的不断发展，从原始社会过渡到了奴隶制社会
- C. 北魏孝文帝推行禁胡语、改汉姓、尊孔子的改革措施
- D. 解放后，久居深山的布朗族直接从原始社会进入社会主义社会

复盘：人类生产工具不断发展并不是有计划，自觉地进行而是大势所趋。D 选项从原始社会进入社会主义社会有政治的参与，属于政治体制改革；这题题目看成符合错了。

15. 列锦就是全部使用 **名词或名词性短语**，经过选择组合，巧妙地排列在一起，构成生动可感的图像，用以烘托气氛、创造意境、表达情感的一种修辞手法。

根据上述定义，下列使用了列锦修辞手法的是：

- A. **骏马秋风塞北，杏花春雨江南**
- B. 花落家童未扫，莺啼山客犹眠
- C. 宁为五斗折腰，何如一瓢满腹
- D. 烟里歌声隐隐，渡头月色沉沉

复盘：脑残了，只能是名词，把 D 选了。隐隐、沉沉均是形容词。

16. 沙发：装饰：客厅

- A. 空调：清新：空气
- B. 碗柜：存储：餐具
- C. 卫星：观测：气象
- D. 窗户：采光：通风

复盘：主次功能；沙发的主要功能是坐，次要功能是装饰；空调主要功能是制冷制热，次要功能是清新空气；有的卫星的主要功能就是负责观测气象；碗柜的主要功能就是存储餐具。

17. 扁：扁担：扁舟

- A. 屏：屏风：屏气
- B. 匙：汤匙：钥匙
- C. 机：主机：飞机
- D. 什：什物：什锦

复盘：考察同字多音；C、D 音相同；A、ping 屏风，bing 屏气 B、汤匙 chi，钥匙 shi

18. 研究人员对某国 10 个县的**肾癌**发病率进行了调查，发现发病率低的县差不多都位于中西部、南部和西部人口稀少的乡村。研究人员认为，生活在人口稀少的乡村的人更不易患肾癌。

以下哪项如果为真，不能反驳上述观点？

- A. 统计理论表明，相比于大样本，低发病率这种极端的结果更容易出现在比较小的样中
- B. 人少的乡村很贫困——医疗条件差、高脂肪饮食、酗酒、嗜烟等，这些更容易导致**肾癌**
- C. 乡村人少既不会引发**肾癌**，也不能避免肾癌，只会使肾癌的发病率比人口稠密的地方高
- D. 在某些人口稀少的县，只有在非常特殊的年份里，**癌症**发病率才会比正常情况
下低很多

复盘：论点：生活在人口少的乡村的人更不易患肾癌。

- A 选项的意思是：小样本的实验容易出现低发病率这样的极端结果，不严谨。
- B 选项的意思是：不是人少的原因是医疗条件差、高脂肪饮食、酗酒、嗜烟等容易导致肾癌。
- C 选项直接指出乡村人少肾癌的发病率比人口稠密的地方高。
- D 选项指出多数情况下，人口少的县癌症发病率比正常的高，癌症不够明确，题中是肾癌

19. 所有的商品都可以在网上买到，何况是铅笔这种简单的商品。

下列选项的逻辑形式与上述推理最相似的是：

- A. 孢子植物都不开花，无花果不是孢子植物，所以无花果不开花
- B. 爱学习的孩子是好孩子，小明是一个爱学习的孩子，所以小明是好孩子
- C. 常运动的人都有好身体，有些老人有好身体，所以有些老人常运动
- D. 飞机的零部件都是全球采购，C919 是飞机，所以 C919 零部件是全球采购

复盘：理解为：所有的商品都可以在网上买到，铅笔是商品，所以铅笔可以在网上买到。

20. 糖类的摄取量与心血管疾病的发病率和死亡率有较密切的关系，于是代糖饮料越来越多的出现在了超市的货架上。为了解代糖饮料的摄入对人体健康的影响，研究人员调查了 104760 名参与

者的饮食记录。结果发现，与饮用含糖饮料者相比，饮用代糖饮料者发生心血管疾病的风险要更高。研究人员据此认为，**饮用代糖饮料会增加患心血管疾病的风险。**

以下哪项如果为真，最能质疑上述研究人员的观点？

- A. 研究显示，含糖饮料中的某些食品添加剂可能会引发心血管疾病
- B. 一些研究表明，长期饮用添加代糖的饮料可能会对人体健康造成影响
- C. 研究人员并未统计受试者从其他渠道摄入了多少糖类**
- D. 调查中，研究人员没有单独探讨哪个种类的代糖与心血管疾病相关

复盘：考点为控制变量；C选项质疑除了吃代糖外，是否有摄入其他的糖。可能是其他的糖导致心血管疾病的风险。此题脑残做错了

21. 只有学习才能提高自身素质和能力。不学习，思想就得不到改造，心就不静。心不静，欲望容易膨胀。欲望一旦膨胀，就难以拒绝诱惑，就容易被诱惑的绳索绊倒。所以，必须心无旁骛、持之以恒地学，如此才能实现自身价值。

如果以上论断为真，下列说法正确的是：

- A. 心静的人也有可能被诱惑的绳索绊倒
- B. 只要心无旁骛、持之以恒地学，就一定能实现自身价值
- C. 对于学习而言，提高自身素质和能力是其基础
- D. 如果能够拒绝诱惑，那么就一定不会被诱惑的绳索绊倒

复盘：翻译推理：提高自身素质和能力——学习；不学习——思想得不到改造；不学习——心不静；心不静——欲望容易膨胀；欲望膨胀——难以拒绝诱惑——被欲望绳索绊倒；实现自身价值——心无旁骛，持之以恒地学。

- A 否前推可能，符合。**
- B 肯后推可能**
- C 基础，理解为必要，放后面**
- D 拒绝诱惑，否前推可能**

三、资料分析

2020 年 **11 月份**，全国社会消费品零售总额 39514 亿元，同比增长 **5.0%**，增速比上月加快 0.7 个百分点

。其

中，除汽车以外的消费品零售额 35497 亿元，增长 **4.2%**。**1-11 月份**，社会消费品零售总额 351415 亿元，同比下降 **4.8%**。其中，除汽车以外的消费品零售额 316884 亿元，下降 **5.0%**。

1-11 月份，全国网上零售额 105374 亿元，同比增长 **11.5%**，增速比 1-10 月提高 0.6 个百分点。其中，实物商品网上零售额 87792 亿元，增长 **15.7%**；在实物商品网上零售额中，吃类、穿类和用类商品分别增长 **32.9%**、 **5.9%**和 **17.1%**。

按消费类型分，11 月份，商品零售 34534 亿元，同比增长 **5.8%**；餐饮收入 4980 亿元，下降 **0.6%**，10 月份为增长 **0.8%**。1-11 月份，商品零售 316837 亿元，同比下降 **3.0%**；餐饮收入 34578 亿元，下降 **18.6%**。

Die-202

2020年11月份商品零售额主要数据

指 标	11 月		1—11 月	
	绝对量 (亿元)	同比增长 (%)	绝对量 (亿元)	同比增长 (%)
商品零售	34534	5.8	316837	-3.0
其中：限额以上单位商品零售	14330	8.7	119856	-1.9
粮油、食品类	1361	7.7	13772	10.1
饮料类	218	21.6	2081	13.7
烟酒类	380	11.4	3460	3.5
服装鞋帽、针纺织品类	1497	4.6	10849	-7.9
化妆品类	511	32.3	3076	9.5
日用品类	710	8.1	5870	7.4
家用电器和音像器材类	1048	5.1	7565	-5.5
中西药品类	503	12.8	4797	7.3
家具类	168	-2.2	1409	-7.9
通讯器材类	823	43.6	5007	12.0
石油及制品类	1532	-11.0	15323	-15.6

请回答 116-120 题

116. 2020 年 1-10 月，全国社会消费品零售总额约同比增长：

- A. -19.8% B. -5.9%
- C. 1.2% D. 4.3%

复盘：脑残，混合增长率忘记如何求解。2020年1-10月，题中仅给出1-11月（351415， $r=-4.8\%$ ）和11月（39514， $r=5.0\%$ ）；1-10月居中不正中，偏向数字大的：1-11月现期大于11月，则增长率偏向 -4.8% ；B符合

117. 2020 年 11 月份，限额以上服装鞋帽、针纺织品类商品零售额约占社会消费品零售总额的：

- A. 10.4% B. 9.1%
- C. 4.3% D. 3.8%

复盘：脑残。题目看错了，限额以上服装鞋帽、针纺织品类商品零售额占社会消费品零售总额看成

占限额以上单位商品零售。

2019 年 1-2 月，全国固定资产投资（不含农户）44849 亿元，同比增长**6.1%**，增速比 2018 年全年提高 0.2 个百分点。从环比速度看，2 月固定资产投资（不含农户）增长**0.43%**。其中，民间固定资产投资 26963 亿元，同比增长**7.5%**，增速回落 1.2 个百分点。

2019 年 1-2 月，全国房地产开发投资 12090 亿元，同比增长**11.6%**，增速比 2018 年全年提高 2.1 个百分点。其中，住宅投资 8711 亿元，增长 18.0%，增速提高 4.6 个百分点；办公楼投资 669 亿元，增长**11.6%**；商业营业用房投资 1315 亿元，下降 9.0%。

2019 年 1-2 月，分产业看，第一产业投资 950 亿元，同比增长**3.7%**，增速比 2018 年全年回落 9.2 个百分点；第二产业投资 13864 亿元，增长**5.5%**，增速回落 0.7 个百分点；第三产业投资 30035 亿元，增长**6.5%**，增速提高 1 个百分点。第三产业中，基础设施投资（不含电力、热力、燃气及水生产和供应业）同比增长**4.3%**，增速比 2018 年全年提高 0.5 个百分点。其中，水利管理业投资下降**1.8%**，降幅收窄 3.1 个百分点；公共设施管理业投资下降**2.9%**，2018 年全年为增长**2.5%**；道路运输业投资增长**13%**，增速提高 4.8 个百分点；铁路运输业投资增长**22.5%**，2018 年全年为下降**5.1%**。

2019 年 1-2 月，东部地区固定资产投资同比增长**3.3%**，增速比 2018 年全年回落 2.4 个百分点；中部地区投资增长**9.4%**，增速回落 0.6 个百分点；西部地区投资增长**7.6%**，增速提高 2.9 个百分点；东北地区投资增长**5.7%**，增速提高 4.7 个百分点。

125. 根据上述材料，以下各项正确的是：

- A. 2019 年 1 月，全国固定资产投资（不含农户）超过 22424.5 亿元
- B. 2018 年，民间固定资产投资额约为 25000 亿元
- C. 2019 年 1-2 月，全国第三产业投资额约比房地产开发投资额多 2.5 倍
- D. 2018 年，东部地区固定资产投资同比增速比西部地区高 1 个百分点

复盘：D、2019 年 1-2 月，东部地区固定资产投资同比增长**3.3%**，增速比 2018 年全年回落 2.4 个百分点；可得： $3.3\% + 2.4\% = 5.7\%$ 。西部地区投资增长**7.6%**，增速提高 2.9 个百分点；可得： $7.6\% - 2.9\% = 4.7\%$ 。相差 1%。A、全国固定资产投资（不含农户）44849 亿元，从环比速度看，2 月固定资产投资（不含农户）增长**0.43%**。可得，题中虽然没给 1 月的数，可是 2 月增长的，22424.5 是

44849 的一半，所以 1 月份应当小于或未达到 22424.5 元。C 错在 $30035/12090=2.5$ 左右，题中问的是多几倍，应当为 1.5 倍。B 选项无数据渴求。

July-2021

die-2021

die-2021

die-202