

이날 뭐입지

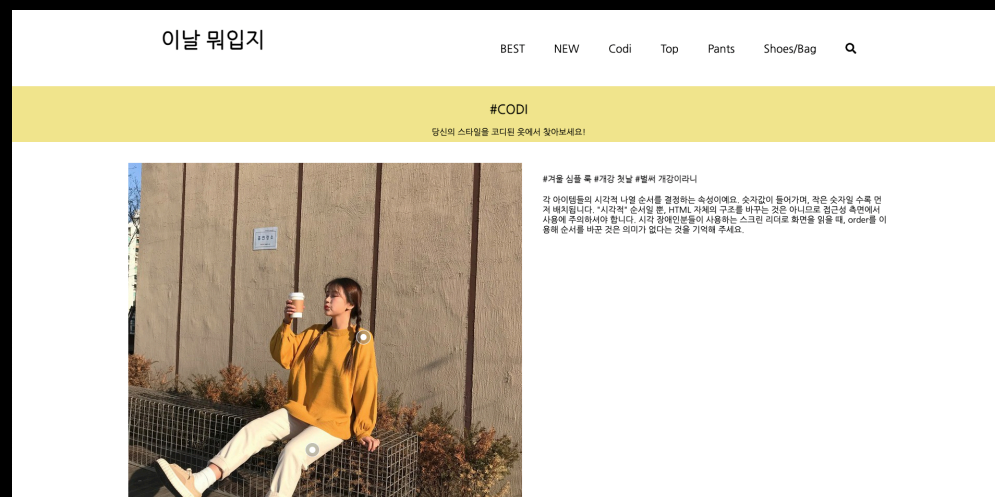
정찬욱 최가나 방주선

목차

- Framework
- Process
- 시연
- Epilogue

Framework

쇼핑몰



C : create
R : read
U : update
D : delete



django

Framework



CRUD에 필요한 모든것이 들어있는 Tool Kit





빠른시일 내에 완성, 배포 가능

Process

Backend : 정찬욱 **django**

Frontend : 최가나(main), 방주선(상세page)



- 매주 화요일 회의 - Discord 
- github에 각자 맡은 역할 수행후 커밋, push

시연

Epilogue

아쉬운점 1

```
{% load widget_tweaks %}
```

Django allauth 에서 제공하는 못생긴 기본 로그인폼 —————> 사용자가 직접 커스텀해서 html, css, js 적용가능

But, 가상환경 설정 문제 -> widget-tweaks
설치후 settings.py에 앱을 등록하여도 html에
서 로드가 안되는 상황;

예쁜 로그인폼이 있었는데 적용을 못한게 너무 큰 아쉬움

Epilogue

아쉬운점 2

데이터 통신에 대한 무지



데이터 접근에 대해서 Django니깐 무조건
model로만 하겠다는 생각



JS를 이용하여 비동기적으로 회원들의 정보를 객체 형태로 가져와
리뷰페이지나 질문페이지에 아이디나 닉네임등을
가져와 활용하는 방법

개념을 너무 늦게 알아서 django에서 사용하는 방법을 헤매다 결국 적용 못함

Epilogue

느낀점



파이썬이 쉬운거지 장고가 쉬운게 아니다



Tool을 빨리 써먹는데 집중하기 보다는 Tool이 가지는 목적과 구조, 동작방법을 익히는게 중요

Thank you