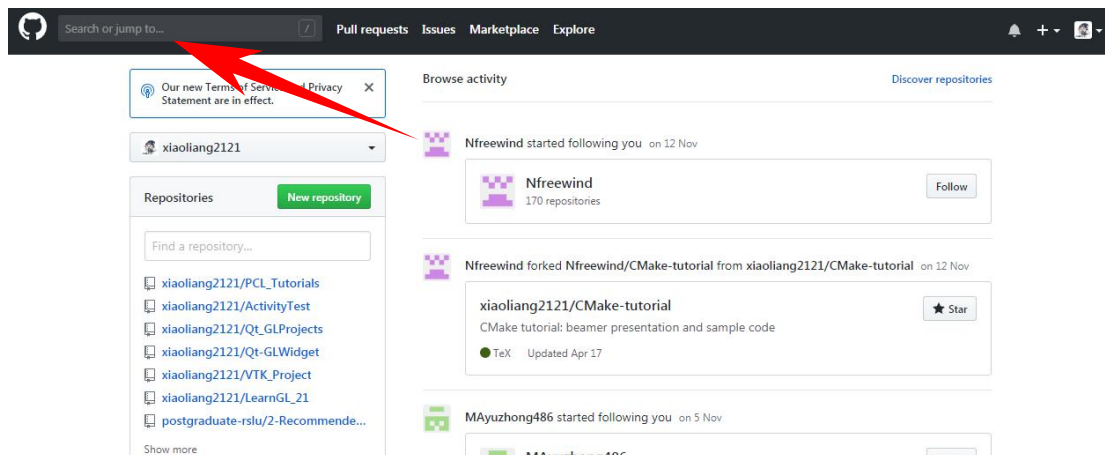
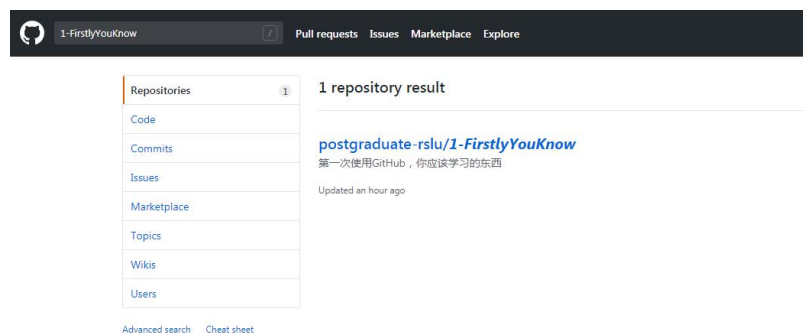


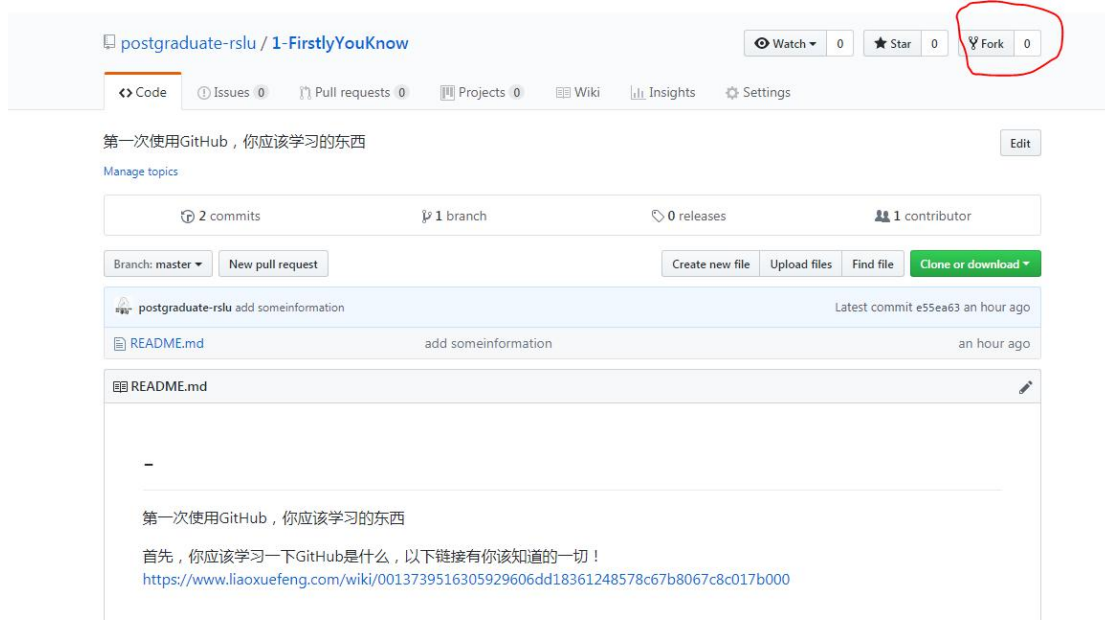
1. 首先打开浏览器，打开 [GitHub](#)
2. 在 GitHub 上注册一个账号，登录之后如下所示



3. 在箭头所示的方框中搜索：1-FirstlyYouKnow，之后出现如下所示

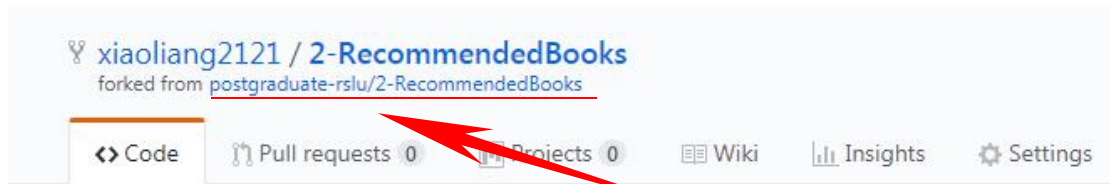


4. 点击进入后，就进入以下界面，在右上角 Fork 上点击，就复制了一份到你的账户中



5. 之后在自己账户的 GitHub 中，可以按照 1-FirstlyYouKnow 仓库介绍的教程添加自己的内容。每次你登录到远程仓库，都可以点击如下图箭头所示的操作查看工作组中最新的文档或代码。它会跳到 `postgraduate_rslu` 工作组中。假如你之前 fork 了一下某个仓库，但 `postgraduate_rslu` 中的仓库之后又更新了很多新的东西，你可以将之前 fork 的仓库

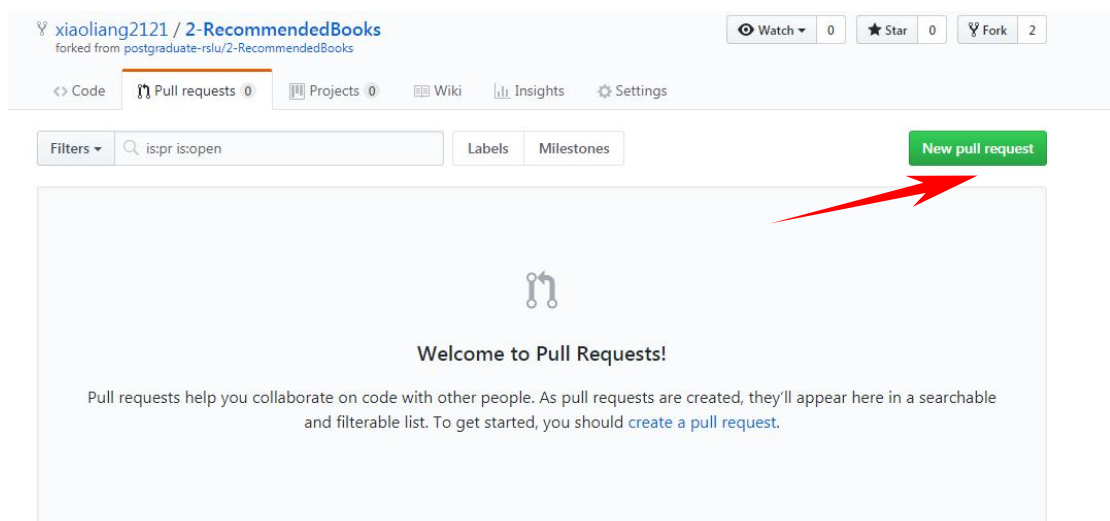
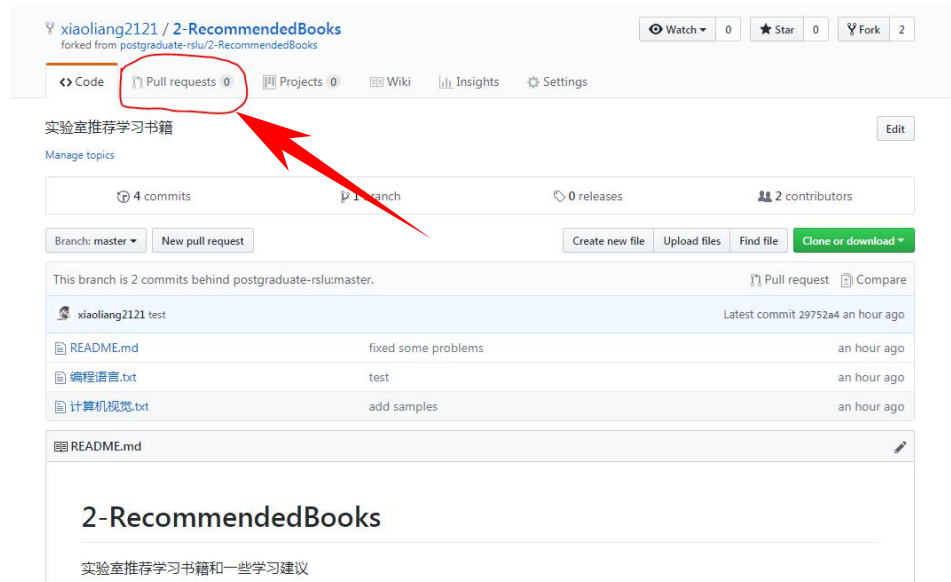
删掉，然后重新 fork 就可以了。（你在某个时间段 fork 的仓库，只会有 postgraduate\_rslu 工作组当时有的东西和你之后自己添加的东西，你添加的东西记得将它 pull request 到 postgraduate\_rslu 中以便大家都可以看到。）



实验室推荐学习书籍

Manage topics

- 假如你有一些好的资源，也可分享给大家，下面我来介绍一下怎么弄。你在 postgraduate\_rslu 的基础上添加了一些东西，首先要推送到你自己的远程仓库，具体可以查看 1-FirstlyYouKnow 仓库中介绍的教程。
- 然后选择你要 pull request 的分支，如下图所示推送到 postgraduate\_rslu 工作组中



ProTip! What's not been updated in a month: updated:<2018-11-19.

## Open a pull request

Create a new pull request by comparing changes across two branches. If you need to, you can also [compare across forks](#).

base fork: postgraduate-rslu/2-Recommen... base: master head fork: xiaoliang2121/2-Recommende... compare: master

✓ Able to merge. These branches can be automatically merged.

ok

1、comment

Write Preview

Leave a comment

2

Attach files by dragging & dropping, selecting them, or pasting from t

✓ Allow edits from maintainers. [Learn more](#)

Create pull request

Reviewers  
No reviews

Assignees  
No one—assign yourself

Labels  
None yet

Projects  
None yet

Milestone  
No milestone

8. 剩下的就是管理人员（一般是师兄师姐，等他们毕业后转交给下一届）的事情，它们的账号工作组分配了权限，有如下界面：

Add more commits by pushing to the **master** branch on xiaoliang2121/2-RecommendedBooks.

Continuous integration has not been set up  
Several apps are available to automatically catch bugs and enforce style.

✓ This branch has no conflicts with the base branch  
Merging can be performed automatically.

Merge pull request

合并按钮

Write Preview

Leave a comment

Attach files by dragging & dropping, selecting them, or pasting from the clipboard.

Styling with Markdown is supported

Close pull request Comment

ProTip! Add [.patch](#) or [.diff](#) to the end of URLs for Git's plaintext views.

按下合并按钮就将某个人写的合并到 postgraduate\_rslu 工作组中。

9、最后，在 postgraduate\_rslu 工作组添加原始仓库（**要有限**），比如你想上传你写的代码，方便后面的师兄弟参考学习。你可以如下图操作，然后正常创建仓库即可。

