



คู่มือการใช้งานสำหรับผู้ใช้งาน

Tourkrabi

เวอร์ชัน 1.0

จัดทำโดย

- | | | |
|------------------|-------------|------------------------------|
| 1. นายจิรศักดิ์ | ทรงศรี | 6510110071 (Programmer) |
| 2. นางสาวณัฐชา | แหละปานแก้ว | 6510110132 (Secretary) |
| 3. นายทนุธรรม | ตุกเตียน | 6510110166 (Project Manager) |
| 4. นายปัญญาพัฒน์ | แก้วขาว | 6510110281 (Programmer) |
| 5. นายอริญชัย | แร่ทอง | 6510110528 (Programmer) |

ประวัติการจัดทำเอกสาร

ลำดับ	เวอร์ชัน	รายละเอียดการดำเนินการ	ผู้ดำเนินการ (วันที่ดำเนินการ)	ผู้อนุมัติ (วันที่อนุมัติ)
1	0.1	จัดทำคู่มือการใช้งาน	ณัฐชา แหะพานแก้ว (Secretary) (08/03/2566)	
2	1.0	Base Line คู่มือการใช้งาน		ทนุธรรม ตุกเตียน (Project Manager) (09/03/2566)

สารบัญ

วัตถุประสงค์ของระบบงาน.....	1
ขอบเขตการใช้งาน.....	1
รายละเอียดและขั้นตอนการใช้งานงาน.....	1

คู่มือการใช้งานสำหรับผู้ใช้งาน

TOURKRABI

วัตถุประสงค์ของระบบงาน

เพื่อให้ผู้ใช้งานเว็บไซต์เข้าใช้วิธีการเบื้องต้นในการใช้งานและเป็นการแนะนำระบบต่าง ๆ เพื่อให้ผู้ใช้งานสามารถใช้งานได้ง่ายยิ่งขึ้น

ขอบเขตการใช้งาน

ผู้ใช้งานสามารถอ่านข้อมูลคู่มือนี้แล้วสามารถใช้งานเว็บไซต์ได้สะดวกยิ่งขึ้น

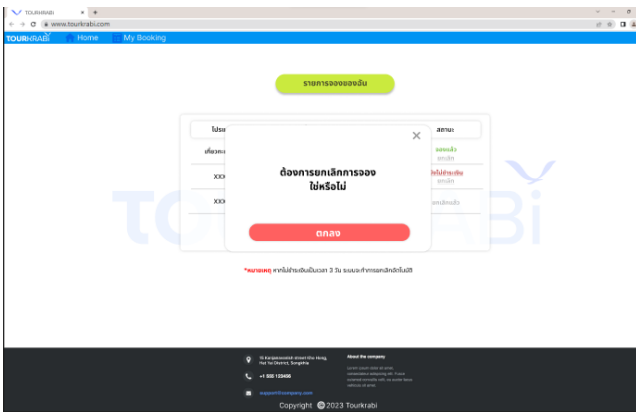
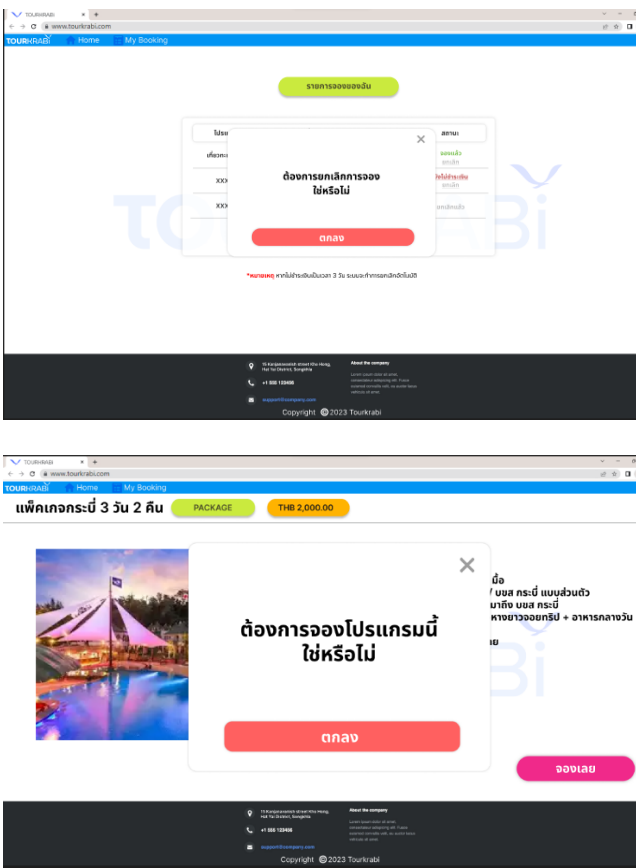
รายละเอียดและขั้นตอนการใช้งาน

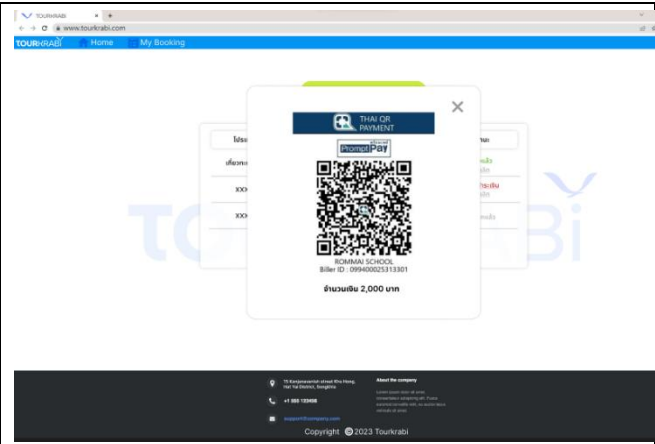
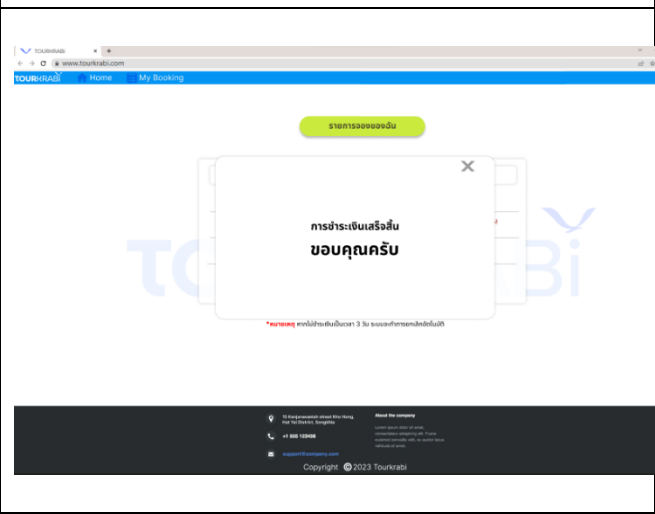
การใช้งานเว็บไซต์มี 2 กรณี ได้แก่

- 1) กรณีที่ผู้ใช้งานยังไม่ได้ Login คือ ดูหน้าหลัก หน้ารายละเอียดทัวร์ทั้ง 2 แบบพร้อมดูรีวิวได้ แต่ไม่สามารถเขียนรีวิวได้ และไม่สามารถทำการจองทัวร์ได้
- 2) กรณีที่ผู้ใช้งาน Login แล้ว คือ สามารถดูหน้าหลัก หน้ารายละเอียดทัวร์ทั้ง 2 แบบพร้อมดูรีวิวและเขียนรีวิวได้ ทำการจองทัวร์และยกเลิกการจองได้

เมนู	กรณีการใช้งาน	รูปภาพ
1	<p>หน้าหลัก</p> <p>เป็นหน้า UI หน้าแรกของ TOURKRABI ที่แสดงแพ็คเกจทัวร์ทั้งหมด</p>	
2	<p>หน้ารายละเอียดทัวร์</p> <p>หน้าดูรายละเอียดโปรแกรมกำหนดการของทัวร์ และรีวิวของทัวร์นั้น ๆ</p>	

<p>3</p>	<p>หน้าโปรไฟล์ ดูข้อมูลส่วนตัวของผู้ใช้งาน และแสดง ปุ่มล็อกเอาท์</p>	
<p>4</p>	<p>หน้ารายการจอง แสดงข้อมูลการจองและสถานะการจอง</p>	
<p>5</p>	<p>หน้า Login หน้าล็อกอิน โดยสามารถล็อกอินผ่าน อีเมลล์ และ Google</p>	

6	หน้ายกเลิกการจอง	
7	หน้ายืนยันการจอง	

8	<p>หน้าชำระเงิน</p> <p>แสดง QR code สำหรับการชำระเงิน</p>	 <p>The screenshot shows a web browser window with the URL www.tourkrabi.com. The page has a blue header with 'TOURKRABI' and navigation links 'Home' and 'My Booking'. A modal window titled 'THAN QR PAYMENT' is displayed in the center, featuring a QR code. Text within the modal includes 'THAN QR PAYMENT', 'BILLER ID: 0994002513301', and 'จำนวนเงิน 2,000 บาท'. The background of the page is light gray with a large, faint 'TOURKRABI' watermark. The footer is dark gray and contains contact information for 'TOURKRABI' and 'THAN QR PAYMENT'.</p>
9	<p>หน้าแสดงว่าชำระเงินแล้ว</p>	 <p>The screenshot shows the same web browser window as in the previous image. The modal window now displays the text 'การชำระเงินเสร็จสิ้น' (Payment completed) and 'ขอบคุณครับ' (Thank you). Below this text, there is a red asterisk and the text '*กรุณาอย่าปิดหน้าต่างนี้จนกว่า 3 วินาทีหลังจากกดปุ่มยืนยัน' (Please do not close this window until 3 seconds after clicking the confirm button). The background and footer remain the same as in the previous image.</p>