

Bucket Trip

10조
김지원, 연정흠



목차

1 개발 동기

2 차별점

- 시장조사

3 추진 계획(일정)

4 개발 결과

- ERD
- 화면 구조
- 시연

5 핵심 기술 설명

6 기대효과 및 개발후기

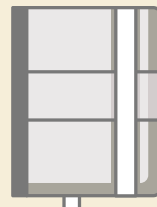
1. 개발 동기

Bucket List

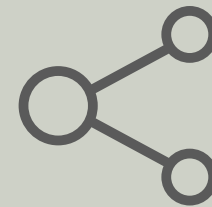
죽기 전에 꼭 한 번 짚은 해 보고 싶은 것들을 정리한 목록을 의미
국립국어원에서는 '소망 목록'이라는 순화어



여행



일기



공유

2. 차별점

기록을 친구들과 함께 공유함으로써
함께한 추억과 이야기를 나눌 수 있음



추억 저장과
공유



여행 계획 및
경험 공유

서로의 경험을 나누고 함께 기록을 작성함으로
써 다양한 시각과 경험을 공유하며 더 풍부한 여
행기를 만들 수 있음

여행기록을 작성하면서
사진과 함께 담긴 감정을
더욱 세밀하게 표현



사진과
함께한 기억



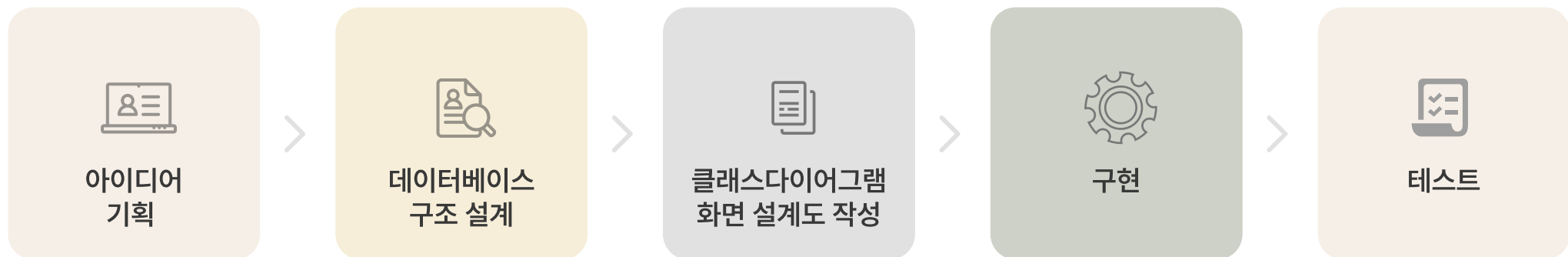
여행 기록
업적

여행 기록 업적을 달성하면,
여행자는 자신의 모험을 기록으로 남기고 동시
에 다른 이들과 이를 공유함으로써 여행의 즐거
움을 두 배로 느낄 수 있음

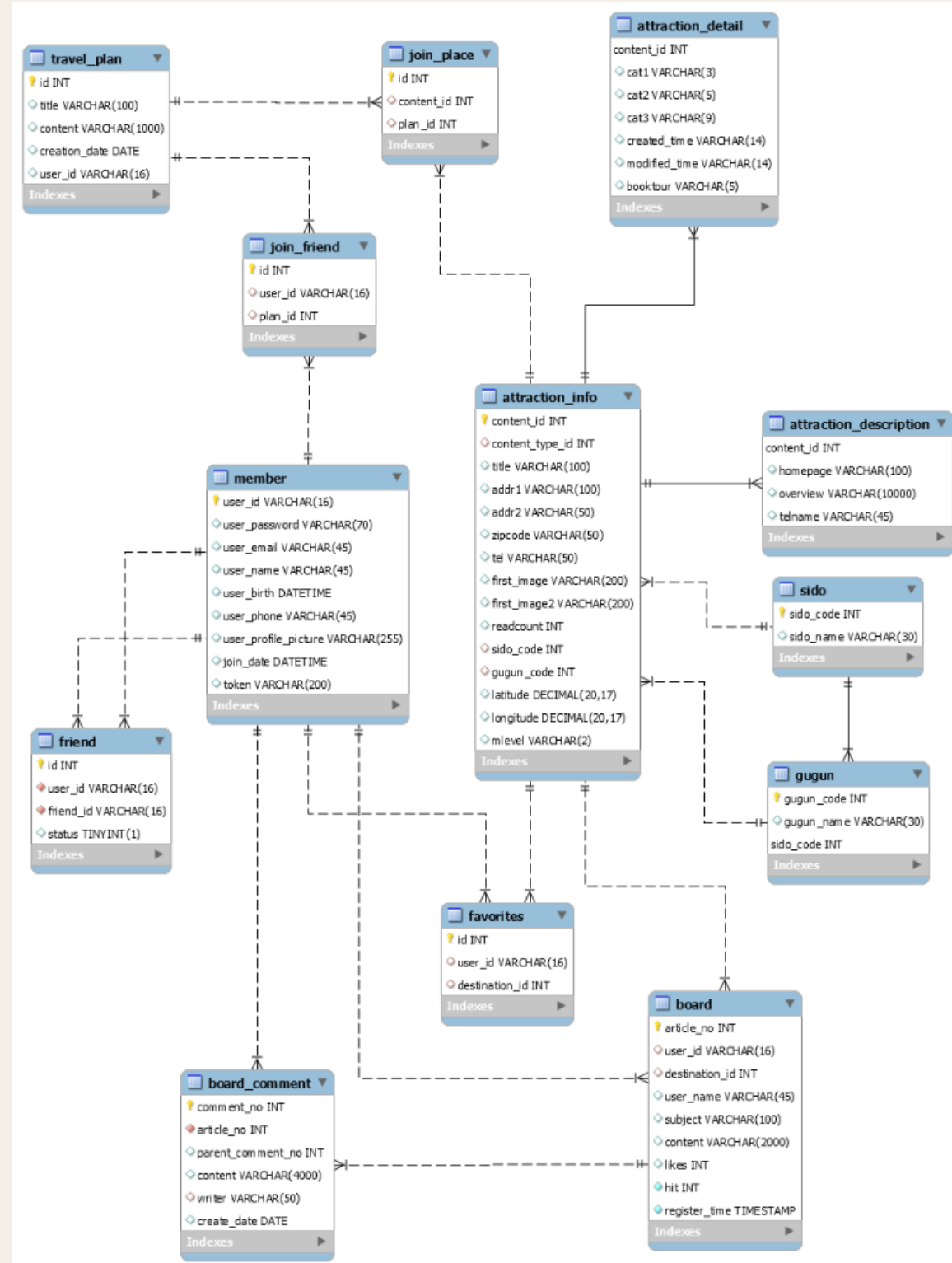
2. 차별점_시장조사




3. 추진 계획(일정)



4. 개발 결과_ERD



글쓰기



국립 유명산자연휴양림

경기도 가평군 설악면 유명산길 79-53

제목

안녕하세요 ^^

글쓰기

B I U Normal Normal Sans Serif

반기독교 [로그인](#)

BucketTrip
 관광지 검색 | 즐겨찾기 | 비회원로그인 | 회원 로그인 | 여행로그

내정보 | 로그아웃

관광지 검색

국립 자연과학박물관

경기도 가평군 설악면 용평리길 79-53

시/도 선택	구/군 선택	관광지 유형	검색어	필터
즐거찾기 결과 상세페이지				
~ B C L T S O ~				
대규모자연·문화유산 유치를 실현한 시설이다				
[X]				
★ 물방아전유원지 [Q]				
장형식도 물방아를 배경으로 촬영할 수 있다				
★ 황송 자연휴양림 피크닉장 (황송 국가자연휴양림) [Q]				
경상북도 황송군 무성면 황송로 34-78-96				
★ 국립 유령산자연휴양림 [Q]				
경기도 가평군 설악면 용평리길 79-53				

[illegible]

즐거찾기 목록 ▶ **버킷리스트 생성**

- 국립 유형자연유산**
경기도, 강원도 일출면 유형산원 79-53
- 국립 황유산자연유산**
경상북도, 울진군 이차면 황유로 1352-153
- 동촌유원지**
대구광역시 동구 동촌로2길 72
- 형산 자연유산지 피터링 (형산 국가지질공원)**
경상북도, 영주군 부안면 형산로 3679-96

제목

버킷리스트

12월 여행 버킷리스트

연말연시 같이 여행가자! 휴양지도 가고 유원지도 가고~

제주 (연휴중)
 경주 (12월1일)
 전주 (12월4일)

국립 유점산자연 휴양림

국립 유점산자연 휴양림

경주 유점산 휴양지

유점산 휴양지 79-53

국립 풍죽산자연 휴양림

국립 풍죽산자연 휴양림

전주 풍죽산 휴양지

풍죽산 휴양지 792-141

풍을 자연휴양림 하천변 (풍을 국가자연휴양림)

풍을 자연휴양림 하천변 (풍을 국가자연휴양림)

풍을도 휴양지 79-49

5. 핵심 기술 설명



친구

내가 원하는 친구를 찾고 추가하여
같이 세우는 여행 로그



맵과 연동되는
즐거찾기 글쓰기

맵과 되는 즐거찾기 글쓰기로 사용자 친화적



여행 계획


나만의 일정을 세울 수 있는 계획 페이지



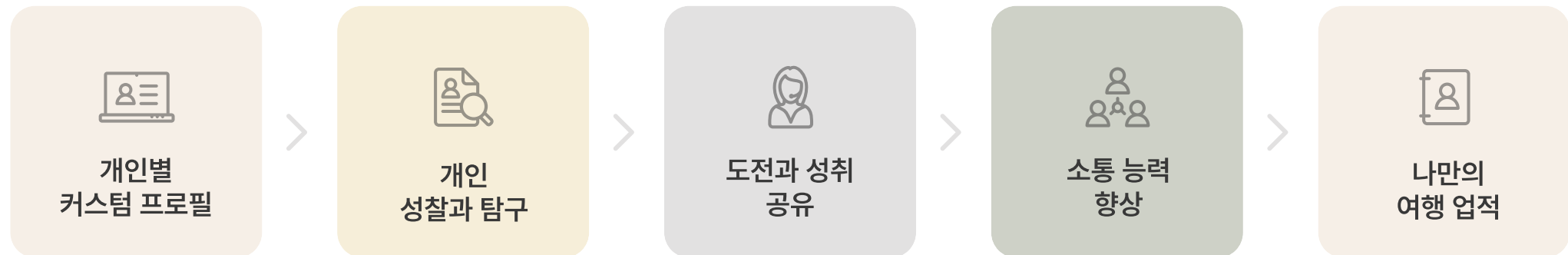
자유 구조 에디터

원하는 위치에 여러장의 사진 첨부
글씨크기 색상 하이라이터 등 적용 가능

6. 시연



7. 기대효과




기록을 통한 퍼스널 브랜딩 추구

여행 기록은 글쓰기와 사진 공유 등을 통해 커뮤니케이션 및 소통 능력을 향상시킵니다. 특히, 다양한 문화와 사람들과의 소통 경험은 새로운 관점을 이해하고 다양성을 수용하는 데 도움이 됩니다.

여행 기록을 통해 자신의 비전과 목표를 강조할 수 있습니다. 어떤 목적으로 여행을 떠났는지, 어떤 경험을 통해 어떤 가치를 발견했는지를 기록함으로써 자신의 퍼스널 브랜드에 비전과 목표를 부여할 수 있습니다.

8. 개발 후기



Back & Front

그동안 학습했던 VUE와 SPRINGBOOT를
활용하여 백엔드와 프론트엔드를 동시에
다뤄볼 수 있었던 프로젝트



협업 능력 향상

지속적으로 소통하며 진행하였던 프로젝트
+
다른 팀과의 기술 교류



문제 해결 역량 강화

요구사항이 주어졌을 때,
"어떻게" 해결해 나아가야 하는지를 습득



그동안 즐거웠습니다.

THANK YOU!