



**Conalep Naucalpan I**  
Trayecto: Diseño y Desarrollo Web

**Formato para practicas tecnologicas en laboratorio**

Practica No	Laboratorio	C	Duración Horas
1	Nombre de la practica	Práctica Final	3hrs

Plan de Estudios	Clave de la Asignatura	Nombre de la asignatura
2023	DEWE-02	Diseño y Elaboración de Páginas Web

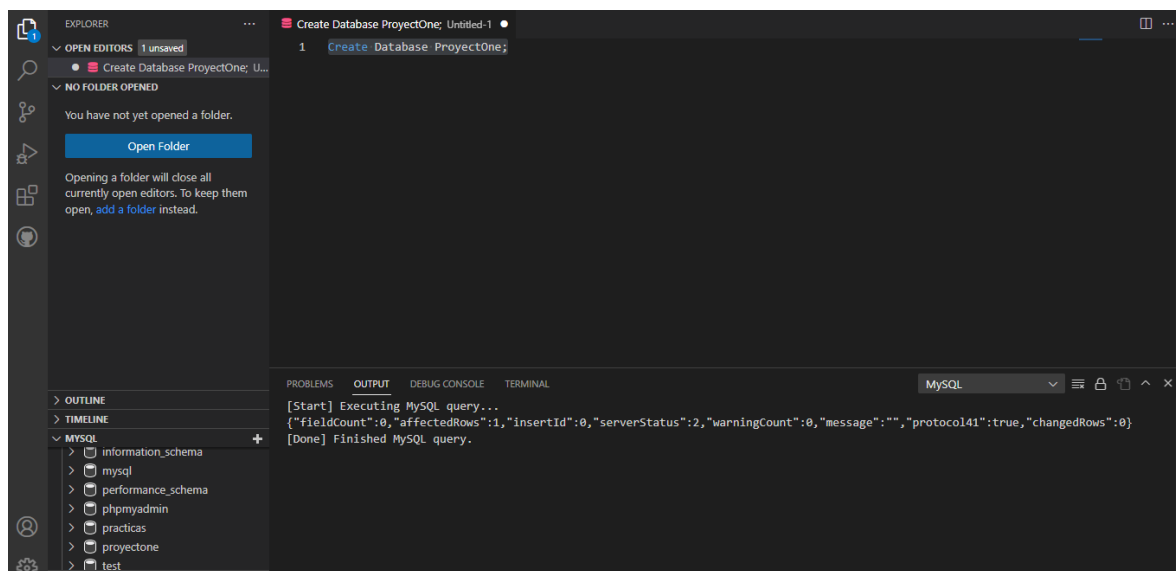
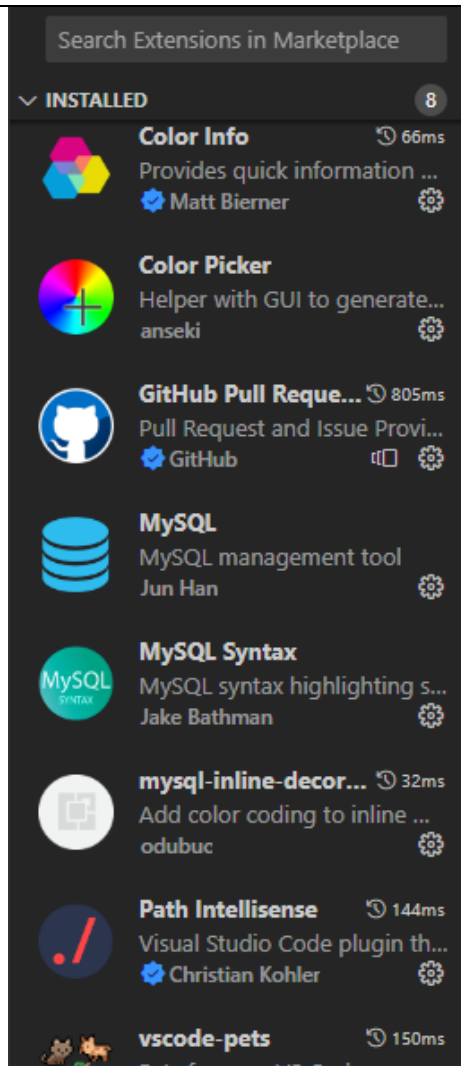
**Introducción**

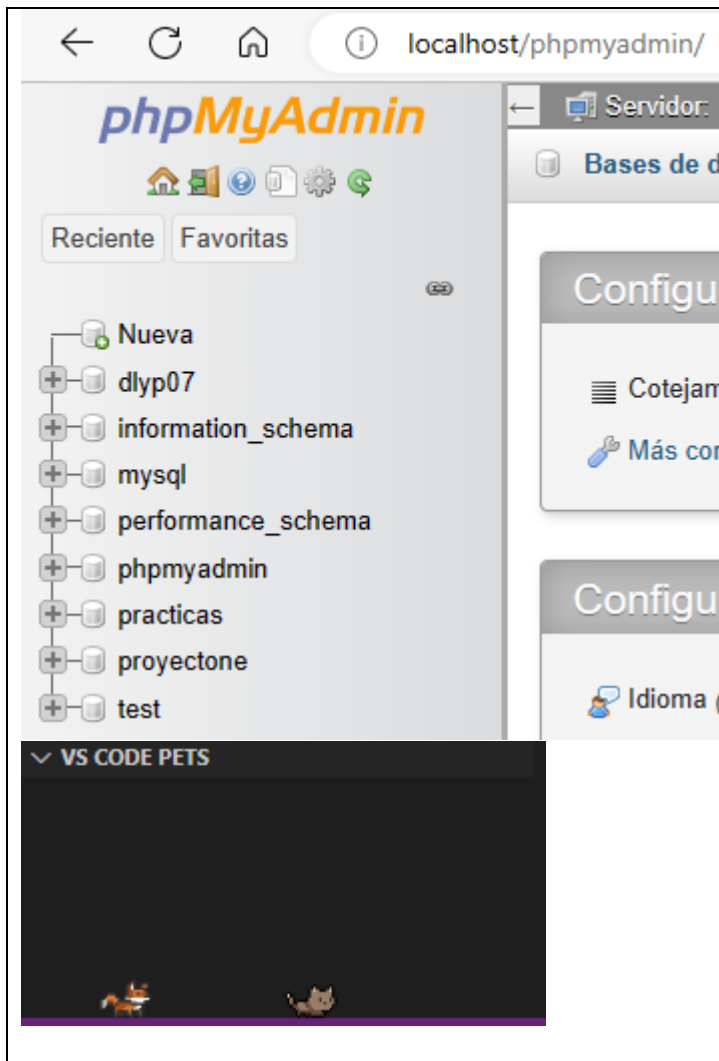
Lo esencial de esta práctica fue conocer como trabajar con una metodología más ágil al codificar.

**Objetivo**

Conocer más del ambiente de trabajo, mejorando la fluidez de procesos en la creación de archivos para el desarrollo web.

**Desarrollo de la practica**





index.php X

index.php

```
1
2 <!DOCTYPE html>
3 <html lang="en">
4 <head>
5     <meta charset="UTF-8">
6     <meta http-equiv="X-UA-Compatible" content="IE=edge">
7     <meta name="viewport" content="width=device-width, initial-scale=1.0">
8     <link rel="stylesheet" href="css/bootstrap.min.css">
9     <title>Practica 1 | include con php</title>
10 </head>
11 <body>
12 <script src="js/bootstrap.min.js"></script>
13 | <script src="js/jquery.js"></script>
14 <?php include 'include/navbar.php' ?>
15 <?php include 'include/menu.php' ?>
16
17
18
19 </body>
20 </html>
```

navbar.php X

include > navbar.php

```
1 <!DOCTYPE html>
2 <html lang="en">
3 <head>
4     <meta charset="UTF-8">
5     <meta http-equiv="X-UA-Compatible" content="IE=edge">
6     <meta name="viewport" content="width=device-width, initial-scale=1.0">
7     <link rel="stylesheet" href="css/bootstrap.min.css">
8     <title>Practica 1 | include con php</title>
9 </head>
10 <body>
11     <font color="ghostwhite">
12     <nav class="navbar navbar-expand-lg bg-body-tertiary bg-success">
13         <div class="container-fluid">
14             <a class="navbar-brand" href="#">Navbar</a>
15             <button class="navbar-toggler" type="button" data-bs-toggle="collapse" data-bs-target="#navbarSupportedContent"
16                 <span class="navbar-toggler-icon"></span>
17             </button>
18             <div class="collapse navbar-collapse" id="navbarSupportedContent">
19                 <ul class="navbar-nav me-auto mb-2 mb-lg-0">
20                     <li class="nav-item">
21                         <a class="nav-link active" aria-current="page" href="#">Home</a>
22                     </li>
23                     <li class="nav-item">
24                         <a class="nav-link" href="#">Link</a>
25                     </li>
26                     <li class="nav-item dropdown">
27                         <a class="nav-link dropdown-toggle" href="#" role="button" data-bs-toggle="dropdown" aria-expanded="false">
28                             Dropdown
29                     </li>
```

menu.php X


include > menu.php

```
1 <!DOCTYPE html>
2 <html lang="es">
3 <head>
4     <meta charset="UTF-8">
5     <meta http-equiv="X-UA-Compatible" content="IE=edge">
6     <meta name="viewport" content="width=device-width, initial-scale=1.0">
7     <link rel="stylesheet" type="type/css" href="css/bootstrap.min.css">
8     <title>Practica 1 | Includes con PHP</title>
9 </head>
10 <body>
11
12
13 <div class="offcanvas offcanvas-start tabindex=-1 id="offcanvasExample" aria-labelledby="offcanvasExampleLabel">
14     <div class="offcanvas-header">
15         <h5 class="offcanvas-title" id="offcanvasExampleLabel">Offcanvas</h5>
16         <button type="button" class="btn-close" data-bs-dismiss="offcanvas" aria-label="Close"></button>
17     </div>
18     <div class="offcanvas-body">
19         <div>
20             Some text as placeholder. In real life you can have the elements you have chosen. Like, text, images, lists...
21         </div>
22         <div class="dropdown mt-3">
23             <button class="btn btn-secondary dropdown-toggle" type="button" data-bs-toggle="dropdown">
24                 Dropdown button
25             </button>
26             <ul class="dropdown-menu">
27                 <li><a class="dropdown-item" href="#">Action</a></li>
28                 <li><a class="dropdown-item" href="#">Another action</a></li>
29                 <li><a class="dropdown-item" href="#">Something else here</a></li>
30             </ul>
31         </div>
32     </div>
33 </div>
```

localhost/Proyecto\_one/index.php

Navbar Home Link Dropdown ▾ Link with href Disabled

Search



### Conclusiones:

Se logro cumplir con lo siguiente:

- Configuración de Editor de Código
- Instalación de Plugin
- Carpeta auto contenedora con Bootstrap/JQuery
- Creación archivos PHP, autocontenidos en 1

Material de Apoyo	Desarrollo de práctica de parte del profesor.		
Nombre del Alumno(a)	Fecha de entrega	Calificación	Aprobado por:
Omar Armando Villegas Pérez	15/03/2023		Ing. Jose Luis Chavez G.