



growdev

PROGRAMA STARTER FULL STACK WEB DEVELOPER

Todo o conteúdo deste documento é propriedade da Growdev. O mesmo pode ser utilizado livremente para estudo pessoal. É proibida qualquer utilização desse material que não se enquadre nas condições acima sem o prévio consentimento formal, por escrito, da Growdev. O uso indevido está sujeito às medidas legais cabíveis.

AVALIAÇÃO

Módulo Front-end III

Agora que entendemos um pouco mais sobre CSS, incluindo flexbox, animações, keyframes, responsividade e Bootstrap, vamos avaliar o que aprendemos juntando tudo!

O objetivo desta avaliação é verificar se atingimos os conhecimentos para avançar para o próximo módulo.



AVALIAÇÃO

O que vamos fazer?

Listagem de personagens Rick and Morty

Para isso vamos precisar:

- 1 página **HTML** para listar os personagens;
- 1 página **HTML** para mostrar os detalhes de um personagem;
- 1 ou mais arquivos **CSS** para estilização dos elementos;
- 1 ou mais arquivos **Javascript** para tornar as páginas dinâmicas.



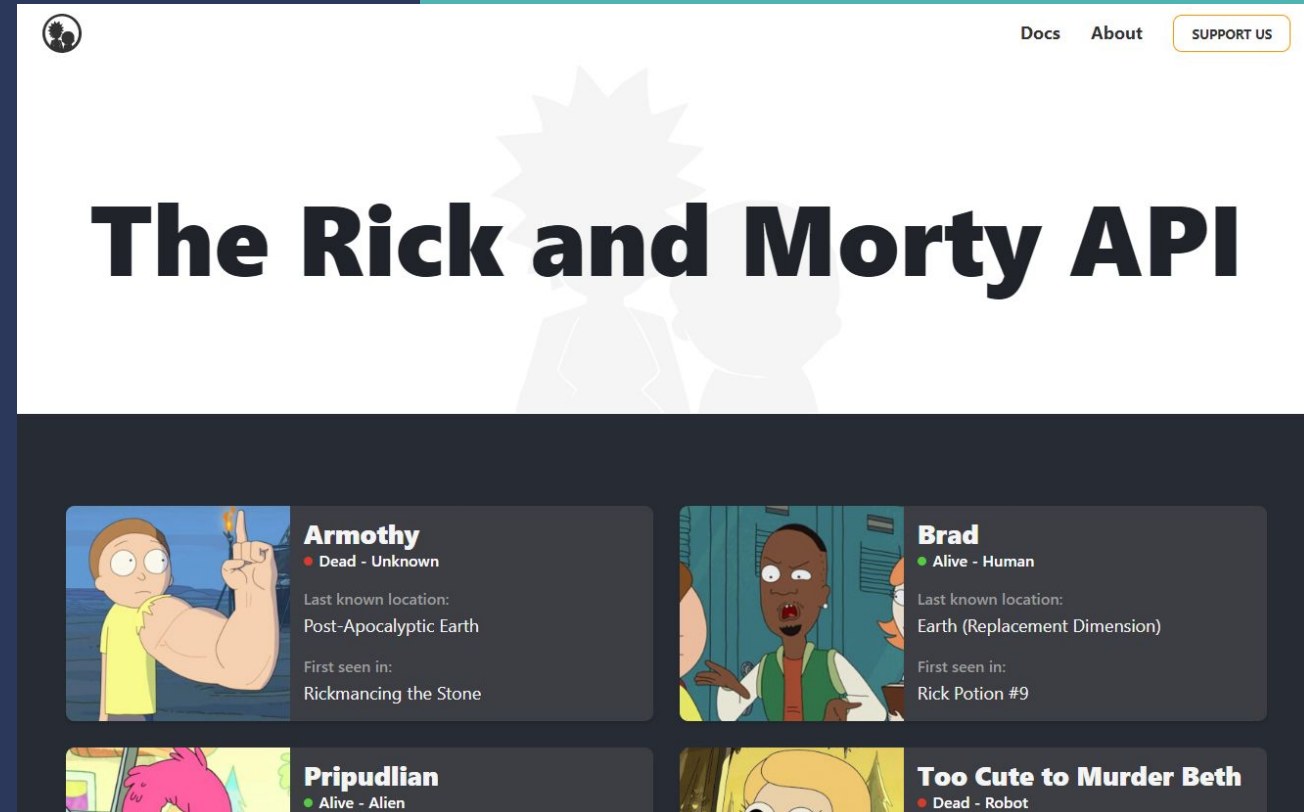
AVALIAÇÃO

O que vamos fazer?

Listagem de personagens Rick and Morty

Rick and Morty API:

- Para a listagem de personagens, deverá ser utilizada a [API do Rick and Morty](#)
- Documentação da API:
<https://rickandmortyapi.com/documentation/#rest>



AVALIAÇÃO

O que vamos fazer?

Regras:

A lista de personagens deve ter:

- As informações básicas de cada personagem (nome, status e espécie);
- A imagem de cada personagem;
- Link para abrir a página de detalhes de cada personagem;
- Paginação.



AVALIAÇÃO

O que vamos fazer?

Regras:

A página de cada personagem deve ser dinâmica e possuir:

- A imagem e as informações básicas do personagem (nome, status e espécie);
- As informações sobre a localização do personagem;
- Um botão para voltar à tela da lista.



AVALIAÇÃO

O que vamos fazer?

Regras:

A lista de personagens deve:

- Ser conter elementos do **Bootstrap**:
 - Grid System;
 - Utility Classes;
 - Componentes (Buttons, alerts, modais, formulários, pagination, etc).



AVALIAÇÃO

O que vamos fazer?

Regras:

A lista de personagens deve:

- Ser construída com **Flexbox**:
 - Grid System do Bootstrap; e/ou
 - display: flex.



AVALIAÇÃO

O que vamos fazer?

Regras:

A lista de personagens deve:

- Conter animações:
 - Pelo menos 3 animações.
 - @keyframes com diferentes pontos de parada.
 - Uso de easings e do cubic-bezier.



AVALIAÇÃO

O que vamos fazer?

EXTRA:

Será um diferencial se a página:

- Possuir **responsividade**:
 - Adaptada a tamanhos grandes e pequenos de tela.



AVALIAÇÃO

Layout das páginas

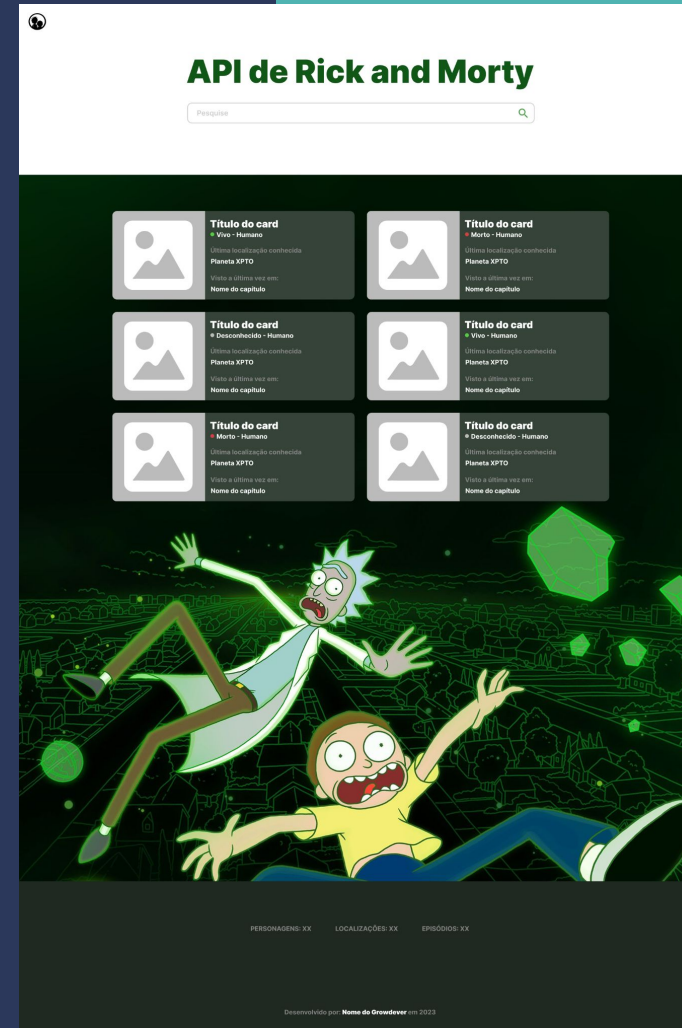
O layout das páginas deve ser construído com base em 3 protótipos.

AVALIAÇÃO

Layout das páginas

Protótipo #1

O layout das páginas deve ser construído com base em 3 protótipos.

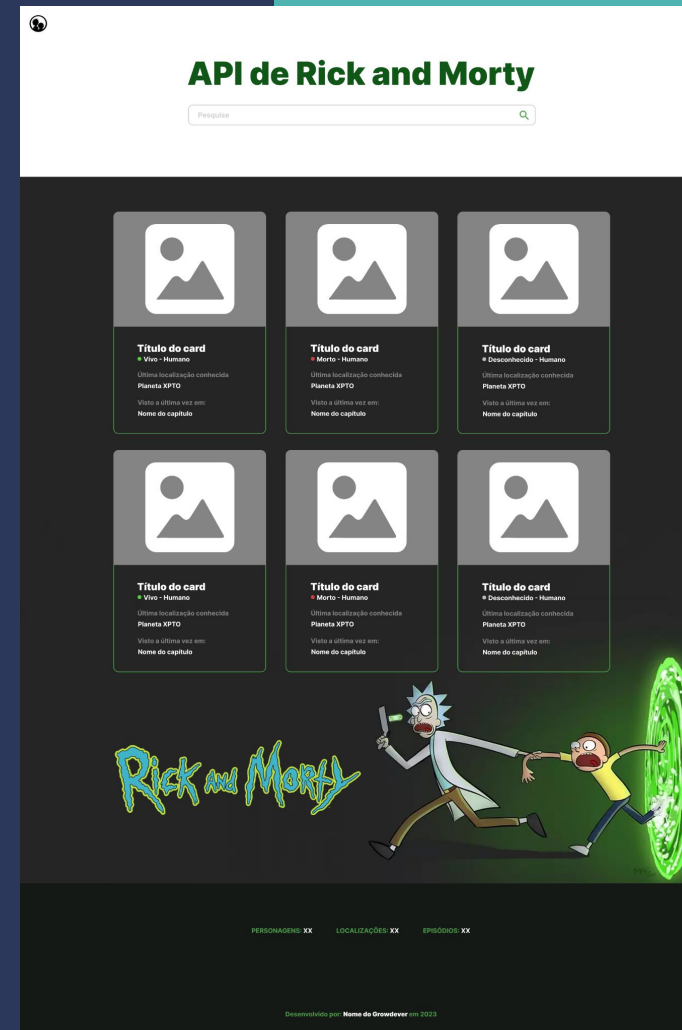


AVALIAÇÃO

Layout das páginas

Protótipo #2

O layout das páginas deve ser construído com base em 3 protótipos.

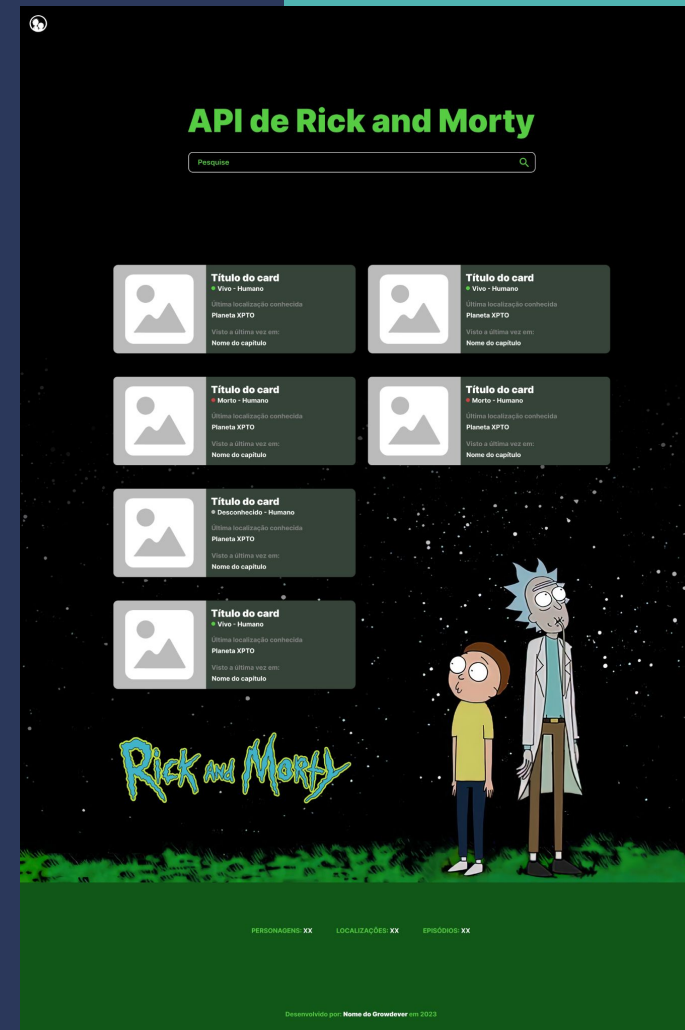


AVALIAÇÃO

Layout das páginas

Protótipo #3

O layout das páginas deve ser construído com base em 3 protótipos.



AVALIAÇÃO

Layout das páginas

Deverá ser escolhido um dos três protótipos para o desenvolvimento do trabalho.

As páginas devem ser construídas de maneira fiel ao protótipo escolhido.



AVALIAÇÃO

Postagem e entrega

- **Criar um repositório no GitHub:**

O projeto desenvolvido deve ser postado em sua conta no GitHub e deve ser disponibilizado na tarefa da atividade final do módulo no Classroom o link para o repositório;



#BORAGROWDEVERS

#BORAGROWDEVERS

#BORAGROWDEVERS

#BORAGROWDEVERS

#BORAGROWDEVERS

#BORAGROWDEVERS

#BORAGROWDEVERS

#BORAGROWDEVERS

