

Casos de teste - Plataforma Fleet Manager

v1.0

CT001	Login com credenciais válidas
Pré-condição	Usuário deve ter acesso ao sistema
Passo a passo	<ul style="list-style-type: none">• Inserir email válido no campo email• Inserir senha válida no campo senha• Clicar em entrar
Resultado esperado	Usuário deve realizar login e receber uma mensagem de “Login realizado com sucesso”
Resultado encontrado	O esperado
Suite de teste	Login
Ambiente de teste	Browser - Chrome
Status	Passou

Evidências:

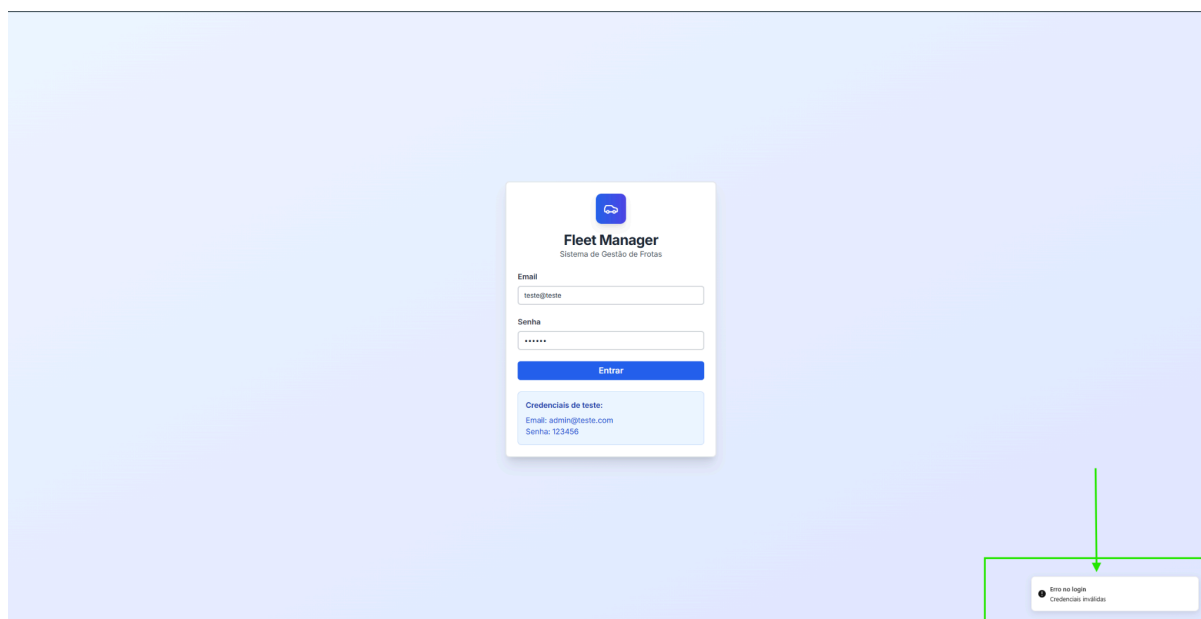
The screenshot displays the Fleet Manager dashboard. At the top, there are three summary cards: 'Total de Veículos' (8), 'Veículos Alugados' (1), and 'Receita Total' (R\$ 1,850). Below these is a search bar and a grid of vehicle cards. Each card shows the vehicle name, license plate, year, status (e.g., 'Disponível', 'Alugado', 'Manutenção'), and daily rental price. A green arrow points to a 'Sair' button in the top right corner. Another green arrow points to a notification box in the bottom right corner that reads: 'Login realizado com sucesso! Bem-vindo ao sistema de gestão de frota.'

Casos de teste - Plataforma Fleet Manager

v1.0

CT002	Login com credenciais inválidas
Pré-condição	Usuário não deve ter acesso ao sistema
Passo a passo	<ul style="list-style-type: none">• Inserir email inválido no campo email• Inserir senha inválida no campo senha• Clicar em entrar
Resultado esperado	Uma mensagem deve ser exibida ao usuário sinalizando as credenciais inválidas
Resultado encontrado	O esperado
Suite de teste	Login
Ambiente de teste	Browser - Chrome
Status	Passou

Evidências:




Casos de teste - Plataforma Fleet Manager

v1.0

CT003	Logout da página logada
Pré-condição	Usuário deve ter acesso ao sistema
Passo a passo	<ul style="list-style-type: none">• Clicar no botão de “sair” da página inicial• Calcular tempo para logout
Resultado esperado	O usuário deve ser levado a página de login em no máximo 0,10 segundos.
Resultado encontrado	Ao realizar o logout o usuário é redirecionado a uma página em branco com o dizer “redirecionando” e o usuário não consegue retornar mais a página de login
Logout	Logout
Ambiente de teste	Browser - Chrome
Status	Não passou Gravidade: MÉDIA

Evidências:



Descrição:

A página ficou estática da mesma forma por aproximadamente 1 minuto antes de eu sair e entrar novamente com a URL de login. Ao digitar a URL fui logado automaticamente e uma vez mais apertando em sair, o mesmo erro aconteceu novamente. Me impossibilitando de retornar a página de login por meios convencionais e conhecidos ao público geral.

Casos de teste - Plataforma Fleet Manager
v1.0

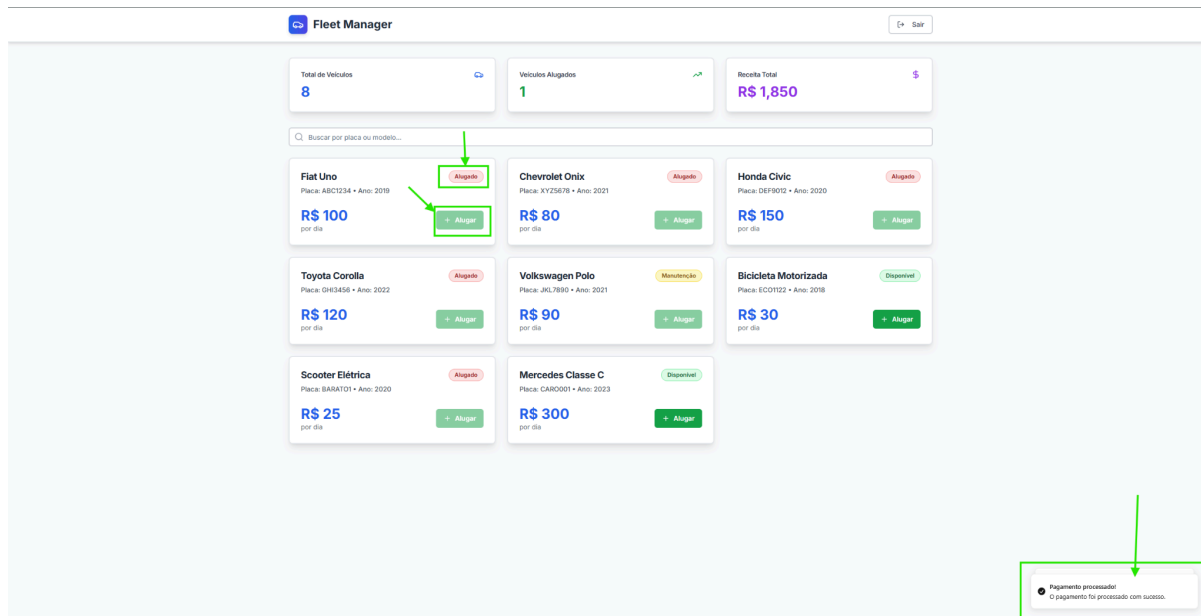
CT004	Alugar um veículo por 03 dias com cartão de crédito
Pré-condição	Usuário deve ter acesso ao sistema Deve utilizar o cartão de crédito para pagamento
Passo a passo	<ul style="list-style-type: none">• Clicar no “alugar”• Selecionar a quantidade de dias (03)• Verificar o valor• Clicar em “confirmar aluguel”• Selecionar a opção “cartão de crédito”• Clicar em “confirmar pagamento”
Resultado esperado	Deve ser exibida uma mensagem de “Pagamento processado” O painel de “Veículos Alugados” da dashboard deve receber a adição de mais 1 veículo O painel de “Receita Total” da dashboard deve receber a adição do valor total do aluguel do veículo A opção de “alugar” do veículo selecionado deve permanecer indicável durante a permanência do aluguel do veículo O status do veículo deve ser de “Alugado”
Resultado encontrado	A mensagem de “pagamento processado” teve o comportamento esperado A contagem total do painel “veículos alugados” não subiu, permaneceu estático no número 01. A contagem total do painel “receita total” não subiu, permaneceu estático no valor de R\$ 1,850. A opção de “alugar” teve o comportamento esperado O status do veículo teve o comportamento esperado
Suite de teste	Aluguel de veículo
Ambiente de teste	Browser - Chrome
Status	Não passou Gravidade: GRAVE

Casos de teste - Plataforma Fleet Manager

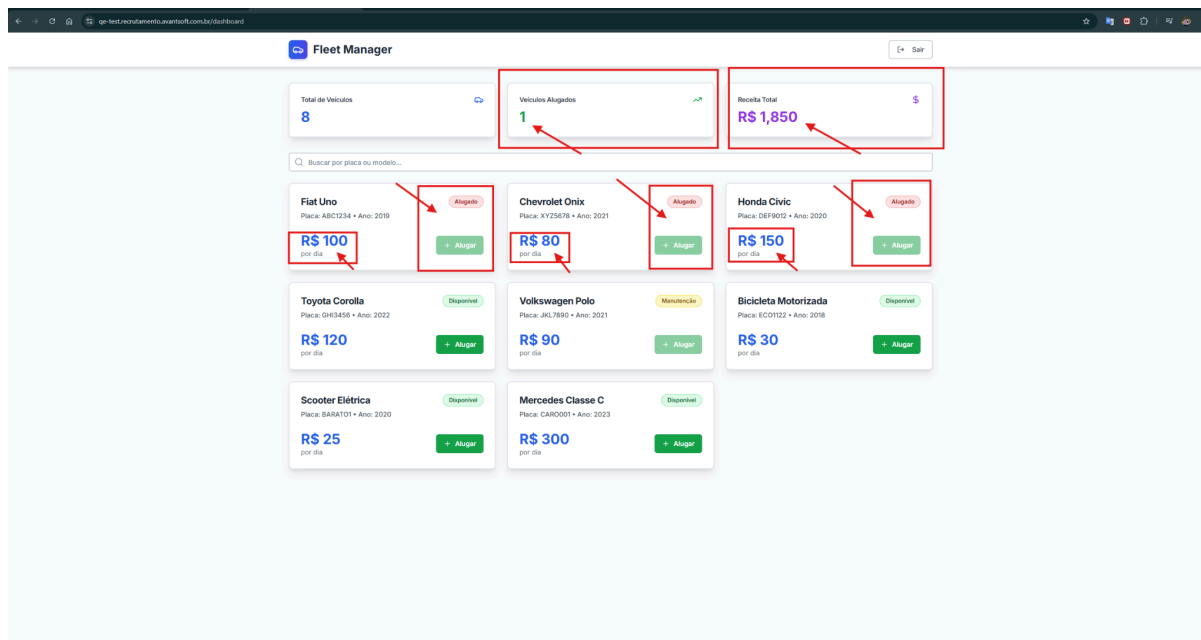
v1.0

Evidências CT004:

Validações que passaram no teste CT004



Validações que NÃO passaram no teste CT004



Descrição:

Os painéis da dashboard não se comportaram como o esperado. Não houve atualização nem de número de veículos alugados e nem no valor total da receita

Casos de teste - Plataforma Fleet Manager
v1.0

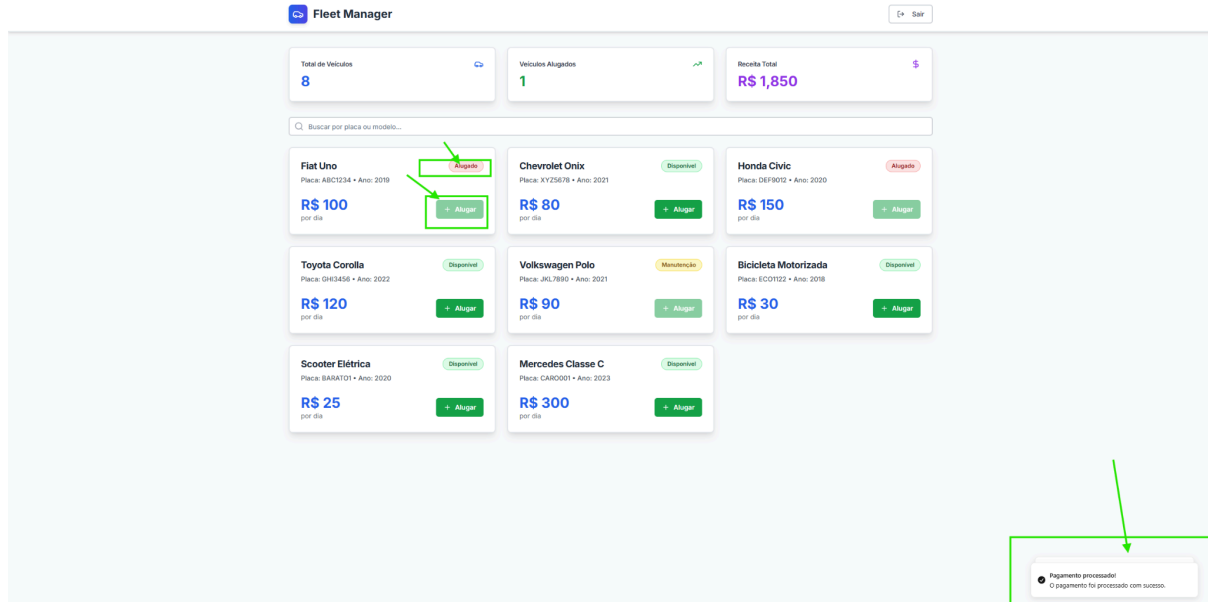
CT005	Alugar um veículo por 03 dias com Pix
Pré-condição	Usuário deve ter acesso ao sistema Deve utilizar o Pix para pagamento
Passo a passo	<ul style="list-style-type: none">• Clicar no “alugar”• Selecionar a quantidade de dias (03)• Verificar o valor• Clicar em “confirmar aluguel”• Selecionar a opção “Pix”• Clicar em “confirmar pagamento”
Resultado esperado	Deve ser exibida uma mensagem de “Pagamento processado” O painel de “Veículos Alugados” da dashboard deve receber a adição de mais 1 veículo O painel de “Receita Total” da dashboard deve receber a adição do valor total do aluguel do veículo A opção de “alugar” do veículo selecionado deve permanecer indicável durante a permanência do aluguel do veículo O status do veículo deve ser de “Alugado”
Resultado encontrado	A mensagem de “pagamento processado” teve o comportamento esperado A contagem total do painel “veículos alugados” não subiu, permaneceu estático no número 01. A contagem total do painel “receita total” não subiu, permaneceu estático no valor de R\$ 1,850. A opção de “alugar” teve o comportamento esperado O status do veículo teve o comportamento esperado
Suite de teste	Aluguel de veículo
Ambiente de teste	Browser - Chrome
Status	Não passou Gravidade: GRAVE

Casos de teste - Plataforma Fleet Manager

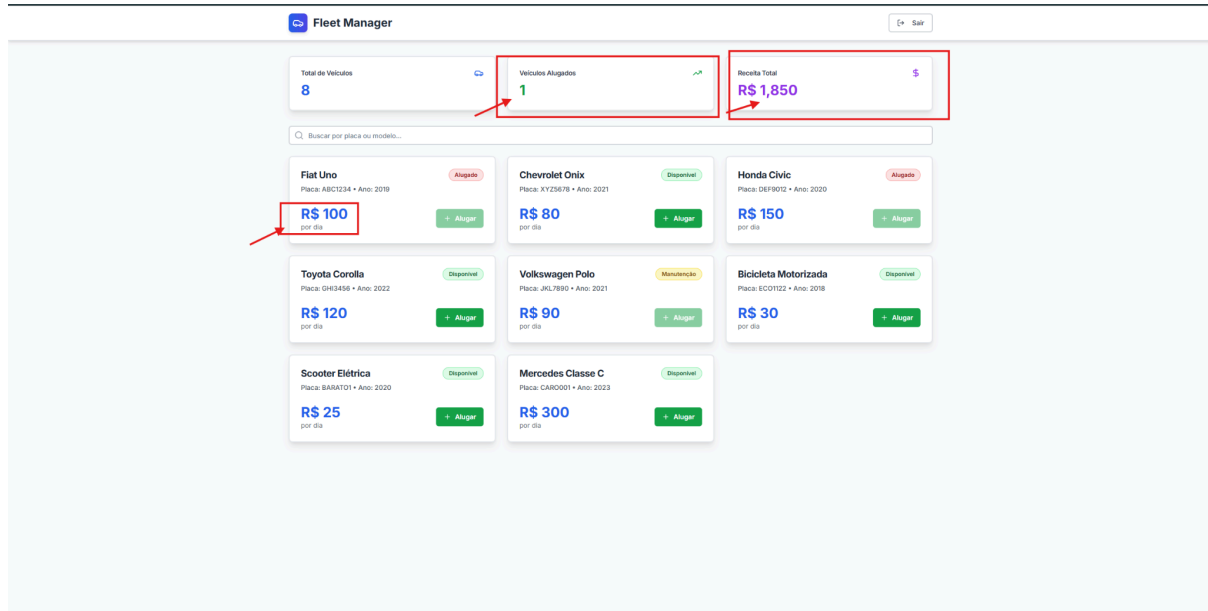
v1.0

Evidências CT005:

Validações que passaram no teste CT005



Validações que NÃO passaram no teste CT005



Descrição:

Os painéis da dashboard não se comportaram como o esperado. Não houve atualização nem de número de veículos alugados e nem no valor total da receita, a mesma coisa do teste **CT004**.

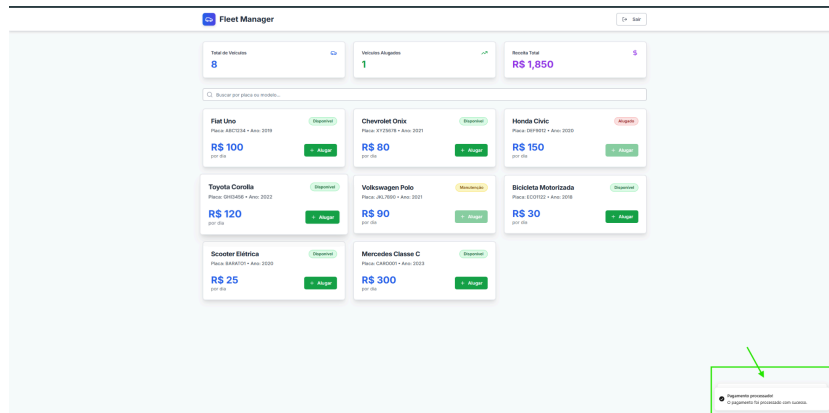
Casos de teste - Plataforma Fleet Manager
v1.0

CT006	Alugar um veículo por 03 dias com cartão de crédito e cupom de desconto
Pré-condição	Usuário deve ter acesso ao sistema Deve utilizar o cartão de crédito para pagamento
Passo a passo	<ul style="list-style-type: none">• Clicar no “alugar”• Selecionar a quantidade de dias (03)• Verificar o valor• Clicar em “confirmar aluguel”• Adicionar cupom de 50 reais de desconto• Selecionar a opção “cartão de crédito”• Clicar em “confirmar pagamento”
Resultado esperado	<p>O valor de 50 reais deve ser aplicado no valor total da compra</p> <p>Deve ser exibida uma mensagem de “Pagamento processado”</p> <p>O painel de “Veículos Alugados” da dashboard deve receber a adição de mais 1 veículo</p> <p>O painel de “Receita Total” da dashboard deve receber a adição do valor total do aluguel do veículo</p> <p>A opção de “alugar” do veículo selecionado deve permanecer clicável durante a permanência do aluguel do veículo</p> <p>O status do veículo deve ser de “Alugado”</p>
Resultado encontrado	<p>O valor de 50 reais foi adicionado ao valor de cada diária.</p> <p>A mensagem de “pagamento processado” teve o comportamento esperado</p> <p>A contagem total do painel “veículos alugados” não subiu, permaneceu estático no número 01.</p> <p>A contagem total do painel “receita total” não subiu, permaneceu estático no valor de R\$ 1,850.</p> <p>A opção de “alugar” teve o comportamento esperado</p> <p>O status do veículo teve o comportamento esperado</p>
Suite de teste	Aluguel de veículo
Ambiente de teste	Browser - Chrome
Status	Não passou Gravidade: CRÍTICO

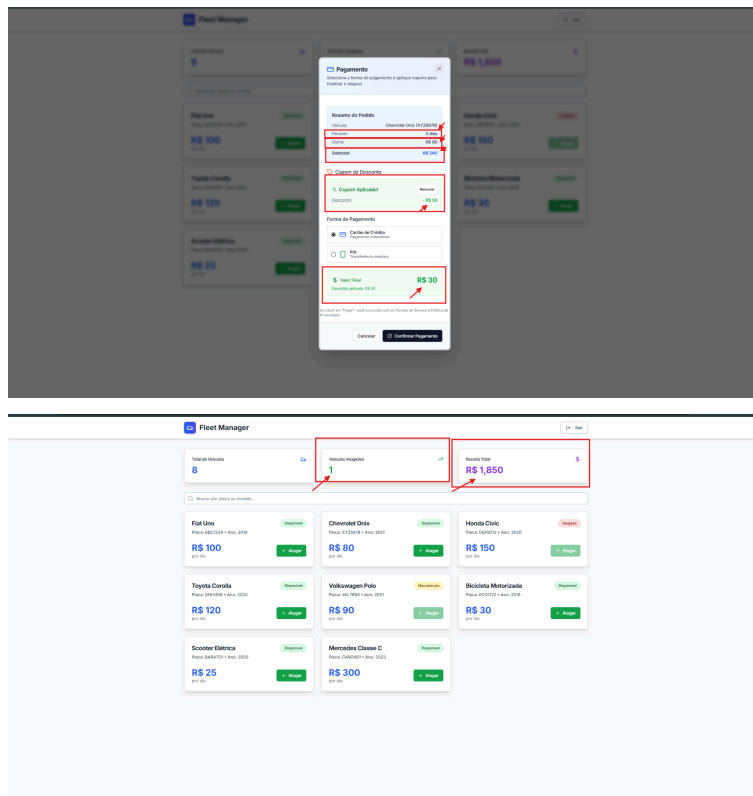
Casos de teste - Plataforma Fleet Manager v1.0

Evidências CT006:

Validações que passaram no teste CT006



Validações que NÃO passaram no teste CT006



Descrição:

O mesmo bug de dashboards encontrado nos testes CT004 e CT005 persiste também no teste CT006.

O valor de 50 reais de desconto, não foi descontado do valor total mas sim do valor da diária, transformando uma diária de 80 reais em 30 reais e o valor total do aluguel, mesmo com 03 diárias ficou 30 reais

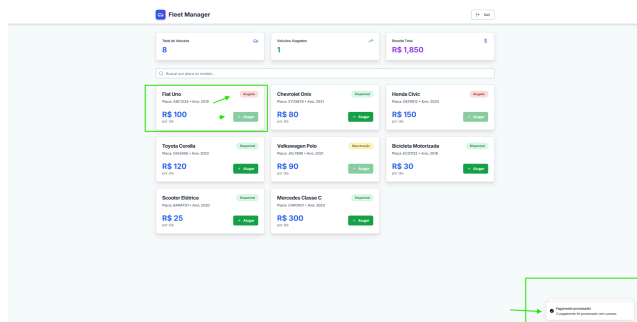
Casos de teste - Plataforma Fleet Manager
v1.0

CT007	Alugar um veículo por 03 dias com Pix e cupom de desconto
Pré-condição	Usuário deve ter acesso ao sistema Deve utilizar o Pix para pagamento
Passo a passo	<ul style="list-style-type: none">• Clicar no “alugar”• Selecionar a quantidade de dias (03)• Verificar o valor• Clicar em “confirmar aluguel”• Adicionar cupom de 50 reais de desconto• Selecionar a opção “Pix”• Clicar em “confirmar pagamento”
Resultado esperado	<p>O valor de 50 reais deve ser aplicado no valor total da compra</p> <p>Deve ser exibida uma mensagem de “Pagamento processado”</p> <p>O painel de “Veículos Alugados” da dashboard deve receber a adição de mais 1 veículo</p> <p>O painel de “Receita Total” da dashboard deve receber a adição do valor total do aluguel do veículo</p> <p>A opção de “alugar” do veículo selecionado deve permanecer inclicável durante a permanência do aluguel do veículo</p> <p>O status do veículo deve ser de “Alugado”</p>
Resultado encontrado	<p>O valor de 50 reais foi adicionado ao valor de cada diária.</p> <p>A mensagem de “pagamento processado” teve o comportamento esperado</p> <p>A contagem total do painel “veículos alugados” não subiu, permaneceu estático no número 01.</p> <p>A contagem total do painel “receita total” não subiu, permaneceu estático no valor de R\$ 1,850.</p> <p>A opção de “alugar” teve o comportamento esperado</p> <p>O status do veículo teve o comportamento esperado</p>
Suite de teste	Aluguel de veículo
Ambiente de teste	Browser - Chrome
Status	Não passou Gravidade: CRÍTICO

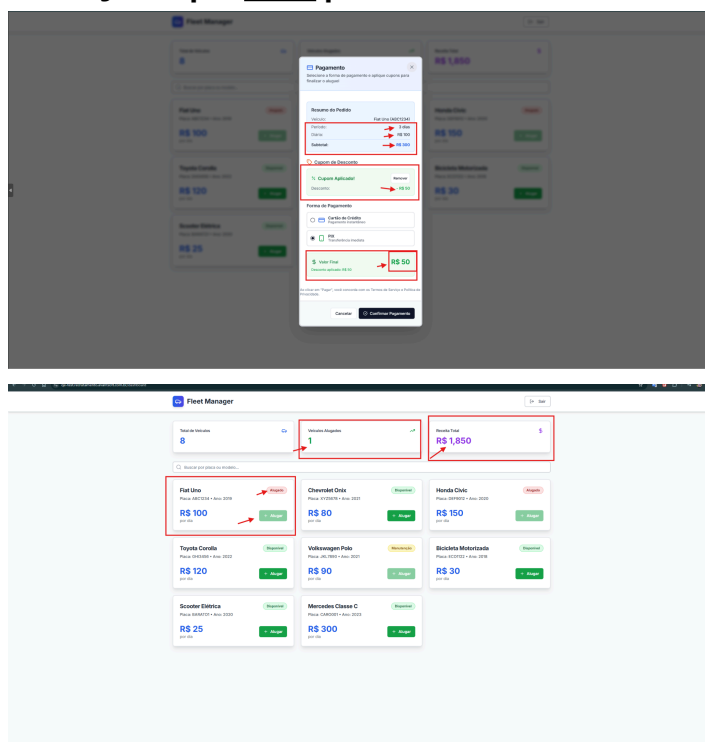
Casos de teste - Plataforma Fleet Manager v1.0

Evidências CT007:

Validações que passaram no teste CT007



Validações que NÃO passaram no teste CT007



Descrição:

O mesmo bug de dashboards encontrado nos testes CT004, CT005 e CT006 persiste também no teste CT007.

O valor de 50 reais de desconto, não foi descontado do valor total mas sim do valor da diária, transformando uma diária de 100 reais em 50 reais e o valor total do aluguel, mesmo com 03 diárias ficou 50 reais.

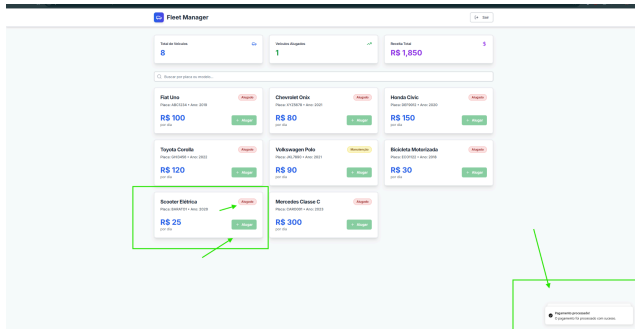
Casos de teste - Plataforma Fleet Manager
v1.0

CT008	Alugar veículo com diária menor que R\$ 50,00 por 01 dia com cupom de desconto
Pré-condição	Usuário deve ter acesso ao sistema
Passo a passo	<ul style="list-style-type: none">• Clicar no “alugar”• Selecionar a quantidade de dias (01)• Verificar o valor• Clicar em “confirmar aluguel”• Adicionar cupom de 50 reais de desconto• Selecionar método de pagamento• Clicar em “confirmar pagamento”
Resultado esperado	<p>Conversar com o time de produto para saber qual o resultado esperado para produtos abaixo ou iguais ao valor de desconto(R\$ 50,00)</p> <p>Deve ser exibida uma mensagem de “Pagamento processado”</p> <p>O painel de “Veículos Alugados” da dashboard deve receber a adição de mais 1 veículo</p> <p>O painel de “Receita Total” da dashboard deve receber a adição do valor total do aluguel do veículo</p> <p>A opção de “alugar” do veículo selecionado deve permanecer inclicável durante a permanência do aluguel do veículo</p> <p>O status do veículo deve ser de “Alugado”</p>
Resultado encontrado	<p>O valor de R\$ 50,00 aplicado porém a diária aumentou.</p> <p>A mensagem de “pagamento processado” teve o comportamento esperado</p> <p>A contagem total do painel “veículos alugados” não subiu, permaneceu estático no número 01.</p> <p>A contagem total do painel “receita total” não subiu, permaneceu estático no valor de R\$ 1,850.</p> <p>A opção de “alugar” teve o comportamento esperado</p> <p>O status do veículo teve o comportamento esperado</p>
Suite de teste	Aluguel de veículo
Ambiente de teste	Browser - Chrome
Status	ALERTA Gravidade: Verificar comportamento esperado

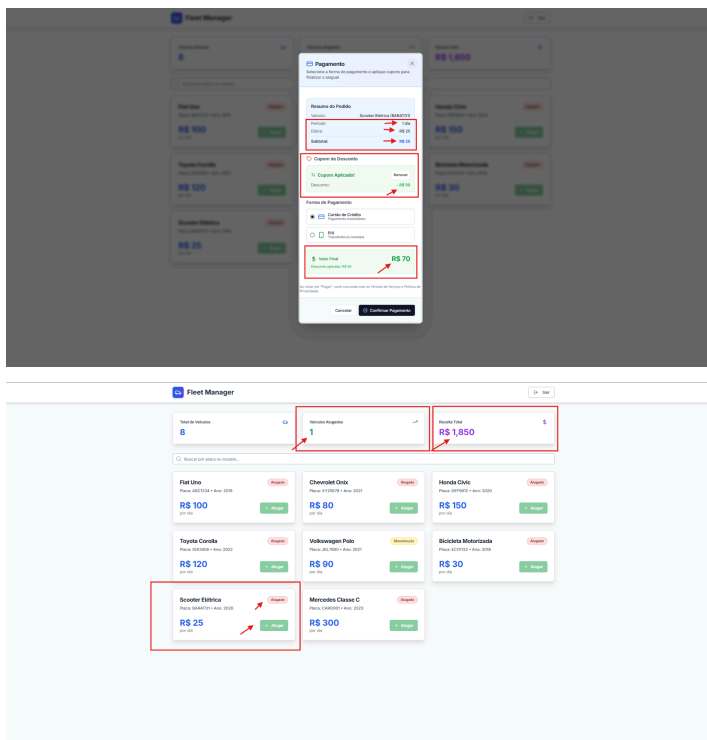
Casos de teste - Plataforma Fleet Manager v1.0

Evidências CT008:

Validações que passaram no teste CT008



Validações que NÃO passaram no teste CT008



Descrição:

O mesmo bug de dashboards encontrado nos testes CT004, CT005, CT006 e CT007 persiste também no teste CT008.

O valor aparece sendo aplicado porém a diária do veículo era de 25 reais e após a aplicação do cupom a diária passou a ser 70 reais, dessa forma o cupom de desconto aumentou o valor total da diária. **Verificar com o time de produto qual comportamento esperado para veículos com valor inferior ao valor do cupom.**