

Curso Técnico Profissional

Nome do curso

xx série

Aula 2

Linked in
para estudantes

Nesta aula vamos:



- ✓ Qualificar o preenchimento dos dados no LinkedIn;
- ✓ Organizar o perfil e expandir suas possibilidades.

O que é LinkedIn

É uma plataforma de oportunidades e relacionamentos profissionais, onde pessoas a partir de 16 anos de idade criam seu currículo, alimentam sua rede de contatos (networking), empresas anunciam vagas, dentre diversas possibilidades.


Ao criar seu perfil, você abre um espaço de comunicação online com empresas de diversos segmentos, ou seja, é uma oportunidade gratuita para apresentar seu portfólio pessoal e sua intenção profissional.



**Já tivemos a primeira
aula sobre o LinkedIn.
E você, criou seu perfil?
Vamos, agora, qualificá-lo!**

Vamos lá, seguindo o passo a passo!

Abra o seu navegador de internet e digite
“www.linkedin.com” na barra de endereço.



1 Logando na Plataforma:

LinkedIn

Artigos Pessoas Learning Vagas Jogos

Cadastre-se agora Entrar

Conheça sua comunidade profissional

E-mail ou telefone

Senha [Exibir](#)

[Esqueceu a senha?](#)

Entrar

ou

[Continue with Google](#)

Ainda não faz parte do LinkedIn? Cadastre-se agora

Essa é a página inicial do LinkedIn.

1. Quem já criou o seu perfil, deve preencher os dados solicitados e clicar em **“Entrar”**.
2. Se você ainda **não** fez, clicar no **“Cadastre-se agora”**.

Atenção



- Você poderá utilizar seu e-mail pessoal ou o @escola para se cadastrar
- Lembre-se de sempre manter seus dados pessoais atualizados.
- É possível adicionar mais de um e-mail a sua conta ou trocá-lo posteriormente.



Verificação em duas etapas

Para ajudar a proteger sua conta, o Google quer confirmar se é realmente você que está tentando fazer login

 xxxxxxxx @gmail.com ▼



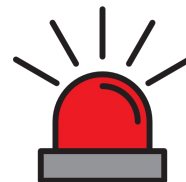
Verifique seu Galaxy A32

O Google enviou uma notificação para seu Galaxy A32. Toque em **Sim** na notificação para confirmar sua identidade.

☒ Não perguntar novamente neste dispositivo

[Reenviar](#)

[Tentar de outro jeito](#)



ATENÇÃO!

Pode ser que apareça essa tela após seu login. Nesse caso, confirme que é você clicando **“Sim”** na tela do seu celular.

Olá, Bruna. Qual é sua localidade?

Veja pessoas, vagas e notícias do seu setor.

Location *

Curitiba, Paraná, Brasil

Avançar



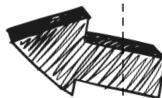
Se **estiver criando sua conta agora**, vai aparecer essa tela, onde você precisa **digitar o município** e selecionar a opção correta na lista.

Seu perfil ajuda você a descobrir novas pessoas e oportunidades

Cargo mais recente *

Sou estudante

Continuar



Na próxima tela, clique em **“Sou estudante”**.

Se você já possui o perfil e não selecionou as opções, fique tranquilo, podemos ajustar depois!

Seu perfil ajuda você a descobrir novas pessoas e oportunidades

Instituição de ensino *

Ano de início * Ano de término (ou pr...)

Sou maior de 16 Sim ☒

Não sou estudante

Continuar

Seu perfil ajuda você a descobrir novas pessoas e oportunidades

Instituição de ensino *

Educação Profissional Pública do Paraná

Educação Profissional Pública do Paraná
Instituição de ensino

Sou maior de 16 Sim ☒

Seguindo, no campo Instituição de ensino inserir
“Educação Profissional Pública do Paraná”.

Clicar na lista para confirmar e inserir o ano de início e término
de seu curso.

Na próxima tela, aparecerá a pergunta “Você está procurando emprego?” Se selecionar a opção “Sim”, abrirá uma nova tela onde pode inserir as opções “Estagiário” e “Jovem Aprendiz”.

Selecionar a cidade que você mora/estuda e as próximas, para filtrar a oferta de vagas de acordo com a distância viável.

Você está procurando emprego?

Só você pode ver sua resposta.

☒ Sim, estou procurando um novo emprego

☐ Não, mas se a oportunidade certa aparecer, talvez

☐ Não tenho interesse

Avançar

Que tipo de emprego você está buscando?

Selecione até 5 cargos e localidades.

Cargos *

Ex.: Gerente de vendas

Estagiário X **Jovem aprendiz X**

Localidades da vaga *

Ex.: São Paulo, SP

☐ Estou buscando emprego remoto

Avançar

Receba um alerta quando novas vagas forem publicadas

2 alertas de vaga mais relevantes a o que você procura. Você pode criar mais alertas depois.

Estagiário

Curitiba, Paraná, Brasil

Ativado ☒

Aprendiz

Curitiba, Paraná, Brasil

Ativado ☒

Avançar



Por que fazer isso? Assim, seu perfil poderá ser notado por empresas que buscam jovens para contratar e você receberá alertas informando quando surgirem vagas que se enquadrem nas opções selecionadas.

Da mesma forma, poderá marcar a opção “Compartilhar com recrutadores”, para que seu perfil apareça nesse tipo de busca.



Informe os recrutadores sobre seu interesse em novas vagas



Compartilhar com recrutadores

Isso exibirá às pessoas que utilizam o LinkedIn Recruiter que você está buscando emprego. ☒

Tomamos medidas para não exibir seu interesse a recrutadores da sua empresa atual, mas não podemos garantir privacidade total. [Saiba mais sobre sua privacidade.](#)

Avançar

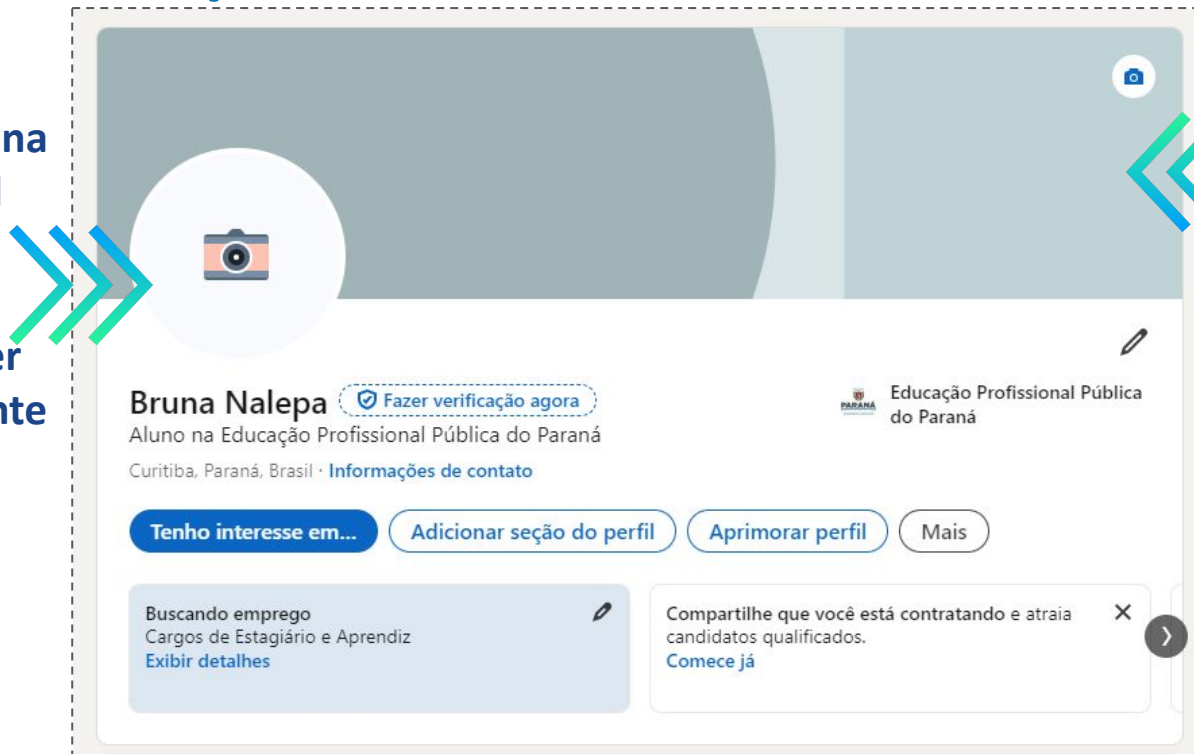


E aí, todo
mundo logado
no LinkedIn?

Vamos para o segundo passo!

2 Deixando o perfil com a sua cara!

Se possuir foto na conta de e-mail utilizada no cadastro, ela poderá aparecer automaticamente



Você poderá também selecionar uma foto de capa.



Capriche na sua apresentação!



DICAS PARA CONSEGUIR A FOTO DE PERFIL IDEAL PARA SEU LINKEDIN

1. TIRE A FOTO EM UM FUNDO NEUTRO E SÓLIDO



2. ESTEJA SOZINHO

3. ESCOLHA O MELHOR ÂNGULO



4. ESCOLHA UMA ROUPA ADEQUADA

5. SEM CARETAS OU GRACINHAS



6. CAPRICHE NA ILUMINAÇÃO

7. OLHE PARA A CÂMERA



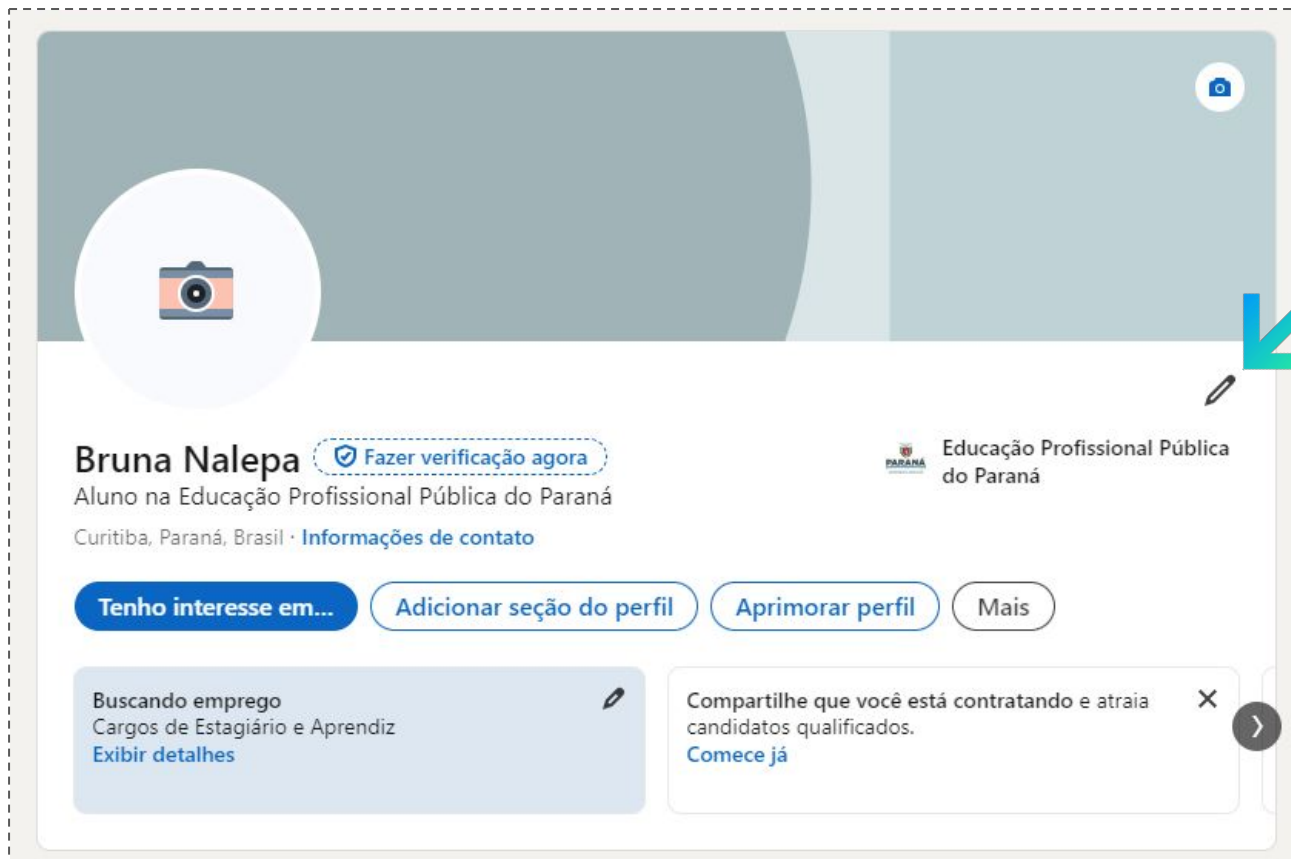


**Completas essas etapas, você terá iniciado a
personalização de seu perfil!**

**Mas ainda dá para caprichar
mais, não dá?!**

De que maneira isso pode ser feito?
Quem poderia nos mostrar um perfil que tem o
seu jeitinho?!





Clicando no lápis, abrirá uma nova tela, onde poderão ser editadas as informações da introdução.

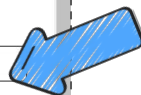
Editar introdução



* Indica item obrigatório

Nome*

Bruna



Sobrenome*

Nalepa

Nome alternativo ou apelido

Pronúncia do nome

Isso só pode ser adicionado no nosso aplicativo móvel

Inserir pronomes personalizados

Informe a outras pessoas como elas devem se referir a você.

Saiba mais sobre [pronomes de gênero](#).

Título*

Aluno na Educação Profissional Pública do Paraná
Cursando Técnico em Desenvolvimento de Sistemas



Receba sugestões da IA com Premium

Cargo atual

[+ Adicionar novo cargo](#)

Salvar

Confira seu nome e sobrenome, se precisar, poderá ser editado.

No campo “Título”, se você adicionou lá no início a instituição de ensino, estará aparecendo “Aluno na Educação Profissional Pública do Paraná”.

Caso não o tenha feito, poderá digitar agora, juntamente com o nome do curso que está matriculado.

Cargo atual

+ Adicionar novo cargo

Setor*

Ex: varejo

Saiba mais sobre [opções do setor](#)

Formação acadêmica

Instituição de ensino*

Educação Profissional Pública do Paraná

+ Adicionar nova formação acadêmica

☒ Exibir instituição de ensino na minha introdução

Localidade

País/Região*

Brasil

Cidade

Curitiba, Paraná

Informações de contato

Adicione ou altere a URL do seu perfil, o e-mail e muito mais

Salvar

Rolando a página, confira os próximos campos.

Caso atue como **estagiário**, **Jovem Aprendiz** ou **CLT** poderá **“Adicionar novo cargo”** e acrescentar os dados.

Se ainda não estiver aparecendo a **“Educação Profissional Pública do Paraná”** no campo **Formação acadêmica**, é só clicar em **“Adicionar nova formação acadêmica”**.

Se, no campo **“Localidade”**, ainda não estiver aparecendo sua **“Cidade”**, pode completar agora.

Editar formação acadêmica


Notificar a rede

Ative para notificar sua rede sobre mudanças importantes no seu perfil (como nova formação acadêmica) e aniversários de empresa. Saiba mais sobre o [compartilhamento de alterações do perfil](#).

Ativada 

* Indica item obrigatório

Instituição de ensino*

 Educação Profissional Pública do Paraná

Diploma

Curso Técnico Integrado

Área de estudo

Técnico em Desenvolvimento de Sistemas

Data de início

Fevereiro 2022

Data de término (ou prevista)

Dezembro 2024

Nota

Atividades e grupos

Ex.: teatro, dança, vôlei

0/500

Excluir formação acadêmica

Salvar

Clicando em “Adicionar nova formação acadêmica”, aparecerá essa página.

Preencher os dados:

Instituição de ensino - colocar o nome completo “Educação Profissional Pública do Paraná”, e selecionar a opção na lista.

Diploma - digitar “Curso Técnico Integrado” ou “Ensino Médio Profissionalizante (Pós-médio)”, no caso de estudante dos cursos subsequentes.

Área de estudo - digitar o nome completo do curso (não selecionar similares da lista de sugestões).

Data de início e término (ou prevista) do curso, mês e ano.

Editar formação acadêmica

Notificar a rede

Ative para notificar sua rede sobre mudanças importantes no seu perfil (como nova formação acadêmica) e aniversários de empresa. Saiba mais sobre o [compartilhamento de alterações do perfil](#).

Ativada ☒

* Indica item obrigatório

Instituição de ensino*

Colégio Estadual Otalípio Pereira de Andrade

Diploma

Curso Técnico Integrado

Área de estudo

Técnico em Desenvolvimento de Sistemas

Data de início

Fevereiro

2022

Data de término (ou prevista)

Dezembro

2024

Nota

Atividades e grupos

Ex.: teatro, dança, vôlei

Excluir formação acadêmica

Salvar

O mesmo comando pode ser feito para adicionar a escola, onde abrirão os campos:

- **Instituição de ensino** - colocar o nome completo do colégio (que pode aparecer na lista de opções caso já tenha a página institucional, caso contrário, é só digitar).
- **Diploma** - digitar “Curso Técnico Integrado” ou “Ensino Médio Profissionalizante (Pós-médio)”, no caso de estudante dos cursos subsequentes.
- **Área de estudo** - digitar o nome completo do curso (não selecionar similares da lista de sugestões).
- **Data de início e término** (ou prevista).
- **Atividades e grupos** - projetos que você participa na escola.

Você poderá também adicionar uma **Descrição**, as **Competências** que adquiriu durante o curso e **Conteúdos de mídias**, como imagens, documentos, sites e apresentações que se relacionem aos seus estudos e realizações acadêmicas.

Adicionar formação acadêmica

Data de término (ou prevista)

Dezembro

2024

Nota

Atividades e grupos

Ex.: teatro, dança, vôlei

0/500

Descrição

0/1.000

Competências

Recomendamos adicionar as 5 que você mais utiliza nesta experiência. Elas também serão exibidas na sua seção de Competências.

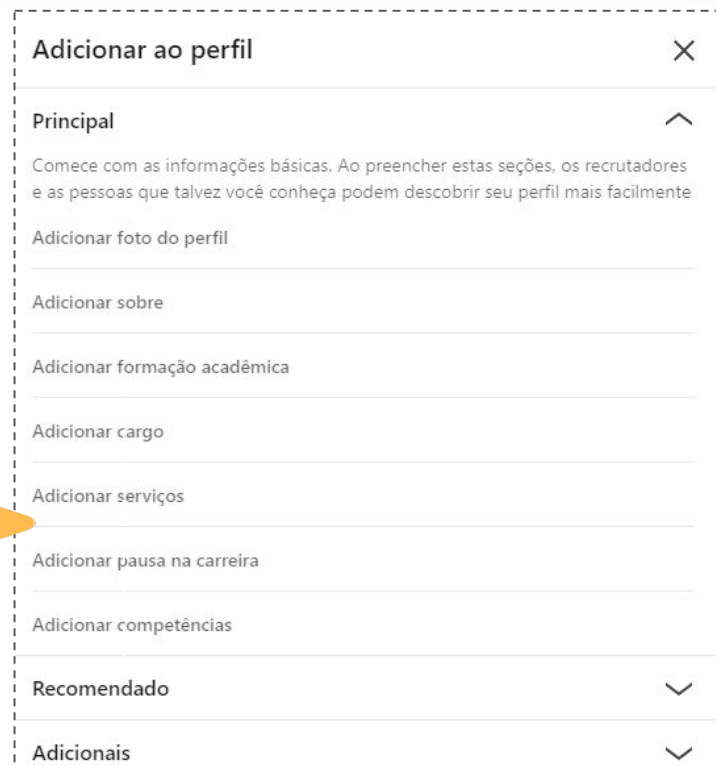
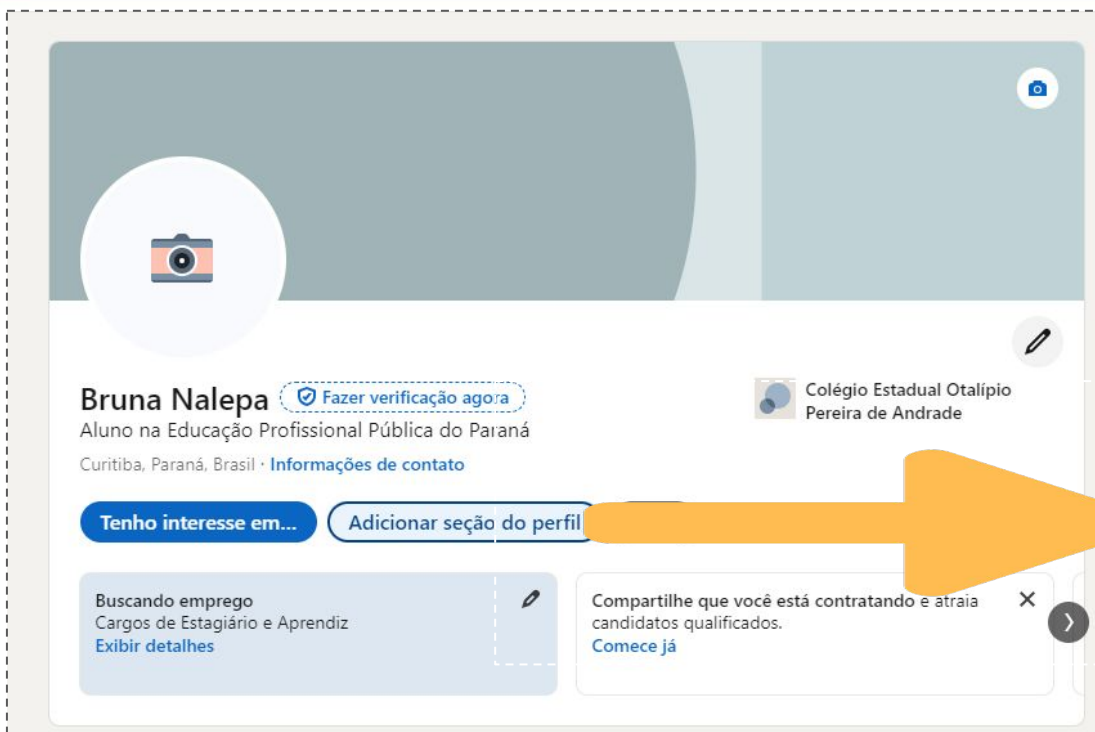
[+ Adicione competências](#)

Conteúdos de mídia

Adicione mídia como imagens, documentos, sites ou apresentações. Saiba mais sobre [os tipos de arquivos de mídia compatíveis](#)

[+ Adicionar mídia](#)

Salvar



Você também poderá **Adicionar formação acadêmica** clicando em **Adicionar seção do perfil**, onde aparecem várias outras opções para complemento de informações e personalização de seu perfil profissional.

Se clicar em **Adicionar sobre**, abrirá esse campo, que tem a mesma função de uma **carta de apresentação**, compartilhando mais detalhes sobre sua experiência profissional com todos que visitam seu perfil, **inclusive recrutadores**.

Você pode adicionar informações sobre sua formação acadêmica, passagens por empresas, habilidades profissionais, objetivos e tudo o que for relevante para sua carreira.

Atualizar seção Sobre



Escreva sobre seus anos de experiência, seu setor ou suas competências. Fale também sobre conquistas ou empregos anteriores.

 Receba sugestões da IA com Premium

0/2.600

Competências

Exiba suas principais competências; adicione até 5 competências para se destacar. Elas também serão exibidas na sua seção de Competências.

[+ Adicione competências](#)

Sugestões com base no seu perfil



Contabilidade +

Finanças +






Suporte técnico +

Engenharia civil +

Educação profissionalizante +

Salvar

Não existe um modelo definido para escrever uma bio. Porém, é recomendado seguir algumas orientações para criar o seu texto:

-  **Conquistas e experiências:** *Organize os destaques de sua trajetória, criando uma lista de grandes realizações e projetos.*
-  **Crie uma linha do tempo, destacando seu atual momento:** *Relacione cada conquista de maneira ordenada.*
-  **Use sua criatividade e personalidade:** *Você pode usar um tom informal, mas evite gírias, abreviaturas e erros de português!*
-  **Utilize parágrafos curtos:** *No máximo quatro linhas.*
-  **Palavras-chave:** *Devem ser espalhadas ao longo do texto para promover seu perfil.*

Rolando a página inicial de seu perfil,
você poderá encontrar:

Experiência



Se o campo **Experiência** estiver aparecendo, com o nome de seu colégio ou a Educação Profissional Pública do Paraná, esse dado foi incluído de forma equivocada e precisa ser excluído, clicando no lápis (esses dados precisam estar no campo **Formação Acadêmica**).

Na Experiência devem constar os dados de **estágio, Jovem Aprendiz e outros cargos de emprego**. Se você trabalha e ainda não adicionou esses dados, clique em **Adicionar seção de perfil** e **Adicionar Cargo**.

Bruna Nalepa

[Fazer verificação agora](#)

Aluno na Educação Profissional Pública do Paraná

Curitiba, Paraná, Brasil · [Informações de contato](#)

Tenho interesse em...

Adicionar seção do perfil

Mais

Adicionar ao perfil

Principal

Comece com as informações básicas. Ao preencher estas seções, os recrutadores e as pessoas que talvez você conheça podem descobrir seu perfil mais facilmente

Adicionar foto do perfil

Adicionar sobre

Adicionar formação acadêmica

Adicionar cargo

Adicionar serviços

Adicionar pausa na carreira

Adicionar competências

Recomendado

Adicionar experiência

Notificar a rede

Ative para notificar sua rede sobre mudanças importantes no seu perfil (como novo emprego) e aniversários de empresa. As atualizações podem levar até 2 horas. Saiba mais sobre o [compartilhamento de alterações do perfil](#).

Ativada



* Indica item obrigatório

Título*

Ex: Gerente de vendas de varejo

Tipo de emprego

Selecione

Saiba mais sobre os [tipos de emprego](#).

Nome da empresa*

Ex.: Microsoft

Localidade

Ex: Rio de Janeiro

Tipo de localidade

Selecione

Selecionar tipo de localidade (ex: remota)



Trabalho atualmente neste cargo

Início*

Mês

Ano

Término*

Mês

Ano

Descrição

0/2.000

Título do perfil

Aluno na Educação Profissional Pública do Paraná

Aparece abaixo do seu nome na parte superior do perfil

Competências

Recomendamos adicionar as 5 competências que você mais utiliza neste cargo. Elas também serão exibidas na sua seção de Competências.

+ Adicione competências

Conteúdos de mídia

Adicione mídia como imagens, documentos, sites ou apresentações. Saiba mais sobre [os tipos de arquivos de mídia compatíveis](#)

+ Adicionar mídia

Salvar

Preencha com os dados correspondentes e clique em **Salvar**.

Formação acadêmica



Colégio Estadual Otalípio Pereira de Andrade

Ensino Médio Integrado, Técnico em Desenvolvimento de Sistemas

fev de 2022 - dez de 2024



Educação Profissional Pública do Paraná

Ensino Médio Integrado, Técnico em Desenvolvimento de Sistemas

fev de 2022 - dez de 2024

Se cumpriu todas as etapas sugeridas até aqui, devem estar aparecendo em seu perfil, na **Formação Acadêmica** as duas inserções, uma com o nome de seu colégio e outra da **Educação Profissional Pública do Paraná**. Caso precise, poderá clicar no lápis e editar , complementando dados ou apagando inserções duplicadas.

Mas, qual a importância de estar conectado a página da Educação Profissional Pública do Paraná?

Essa é a página que conecta todos os estudantes que cursam a educação profissional pública no Estado do Paraná, seja na modalidade integrado ao ensino médio ou subsequente.

Aqui você encontrará informações, dicas, divulgação dos cursos e das ações das escolas e dos estudantes, além de se conectar com os estudantes de todo Paraná!



Tenho interesse em... Adicionar seção do perfil Mais

Encontrar novo emprego
Demonstre a recrutadores e outras pessoas que você está buscando emprego

Contratar
Compartilhe que você está contratando e atraia candidatos qualificados

Prestar serviços
Destaque os serviços que você oferece para que novos clientes possam descobrir você

Compartilhe que você está contratando e atraia candidatos qualificados.
[Comece já](#)

26 impressões das publicações
Confira quem está interagindo com suas publicações.
Últimos 7 dias

14 ocorrências em resultados de pesquisa
Veja a frequência com que seu perfil é exibido em resultados de pesquisa.

Exibir todas as análises →

Buscando emprego
Cargos de Estagiário e Aprendiz
[Exibir detalhes](#)

Se já assinalou essa opção anteriormente, poderá editar clicando no lápis ao lado de **Buscando emprego**.

Quem tem interesse em trabalhar e não assinalou essa opção ao criar a conta, poderá editar clicando em **Tenho interesse em...**, depois em **Encontrar um novo emprego**. Isso vale tanto para procurar vagas de **estágio remunerado** ou **Jovem Aprendiz**, quanto para outro tipo de contratação, como **CLT**, por exemplo.

Editar preferências de vaga

* Indica item obrigatório

Cargos*

Estagiário X

Aprendiz X

+ Adicione o cargo

Tipos de localidade*

Presencial ✓

Híbrido ✓

Remoto ✓

Localidades (presenciais)*

Curitiba, Paraná, Brasil X

+ Adicionar localidade

Localidades (remotas)*

81750-120, Curitiba, Paraná, Brasil X

+ Adicionar localidade

Data de início



Imediatamente, estou me candidatando agora



Flexível, estou apenas conferindo

Tipos de emprego

Tempo integral +

Meio período +

Contrato +

Estágio +

Temporário +

Visibilidade (quem pode ver que você está buscando emprego)*



Apenas recrutadores

Apenas os que usam o LinkedIn Recruiter

Tomamos medidas para não exibir seu interesse a recrutadores da sua empresa atual, mas não podemos garantir privacidade total.



Todos os usuários do LinkedIn

Isso inclui recrutadores e funcionários da sua empresa atual

Esta seleção adiciona o selo #OpenToWork.



[Saiba mais sobre sua privacidade](#)

Excluir

Salvar

Explore as opções e **marque as suas preferências**, salvando em seguida.



Pessoas que mantêm seu perfil atualizado e demonstram suas habilidades têm muito mais chances de serem notadas.

Às vezes, aquela experiência que temos e não damos valor é exatamente o diferencial para se destacar no mundo do trabalho.

Por isso, adicionar cursos externos, participação em eventos escolares, atuação em trabalhos voluntários é importante, e valoriza seu perfil.

Explore as opções a seguir:

Tenho interesse em...

Adicionar seção do perfil

Mais

Adicionar ao perfil



Principal



Recomendado



Ao preencher essas seções, você aumenta sua credibilidade e tem acesso a mais oportunidades

Adicionar em destaque

Adicionar licenças e certificados

Adicionar projetos

Adicionar cursos

Adicionar recomendações

Adicionais

Como adicionar cursos,
e trabalho voluntário,
por exemplo:

Adicionar curso



* Indica item obrigatório

Nome do curso*

Ex.: História mundial

Número

Ex.: HST101

Associado a

Selecione

Salvar

Adicionar ao perfil

Adicionais

Personalize ainda mais seu perfil. Essas seções ajudarão você a expandir sua rede e criar mais relacionamentos profissionais.

Adicionar trabalho voluntário

Adicionar publicações

Adicionar patentes

Adicionar reconhecimentos e prêmios

Adicionar notas de provas

Adicionar idiomas

Adicionar organizações

Adicionar causas

Adicionar informações de contato

Adicionar experiência de voluntariado

* Indica item obrigatório

Organização*

Ex.: Cruz Vermelha

Função*

Ex: Gerente de voluntariado

Causa

Selecione

☐ Trabalho atualmente neste cargo como voluntário

Data de início

Mês

Ano

Data de término

Mês

Ano

Descrição

Ex: arrecadei fundos para uma sociedade protetora de animais.

0/2.000

Conteúdos de mídia

Adicione mídia como imagens, documentos, sites ou apresentações. Saiba mais sobre [os tipos de arquivos de mídia compatíveis](#)

+ Adicionar mídia

Salvar



**E aí, todo mundo
preencheu e
conferiu os dados
no LinkedIn?**

Vamos para as informações complementares!

Mas, e se você tiver uma **conta antiga** do LinkedIn que não usa mais e quiser excluir, como fazer?

Acesse essa conta e siga os passos a seguir:

Para encerrar sua conta:

- 1 Toque na sua foto de perfil > Configurações > Preferências da conta
- 2 Toque em Encerrar a conta em Gerenciamento da conta.
- 3 Toque em Continuar para encerrar sua conta.
- 4 Selecione o motivo do encerramento da conta e toque em Avançar.
- 5 Insira a senha da sua conta e toque em Concluir.



Para adicionar e confirmar ou remover um e-mail:


- 1 Clique no ícone  Eu na parte superior da página inicial do LinkedIn.
- 2 Clique em Configurações e privacidade.
- 3 Clique em Entrar e segurança no painel esquerdo e clique em Endereços de e-mail em Acesso à conta.
- 4 Clique em Adicionar endereço de e-mail. Por motivos de segurança, você pode ser solicitado a inserir um código de verificação enviado para seu endereço de e-mail principal ou aprovar a alteração por meio de seu aplicativo do LinkedIn.
- 5 Digite o novo e-mail e sua senha do LinkedIn na caixa de texto e clique em Enviar.
- 6 Entre na sua conta de e-mail e siga as instruções de e-mail para validar o novo endereço de e-mail.
 - Se você quiser tornar seu novo e-mail o endereço de e-mail principal, clique em Tornar principal ao lado do e-mail que você adicionou.
 - Toque em Remover ao lado de um endereço de email para excluí-lo.

É importante saber

Caso você veja um botão de alternância ao lado do e-mail recentemente adicionado e confirmado, ative-o caso precise ativar uma licença ou acessar um de nossos produtos (por exemplo, Sales Navigator) usando esse e-mail. Ativar a alternância não solicitará que você redefina sua senha.

Como citado anteriormente, você pode adicionar mais de um e-mail a sua conta ou trocá-lo. Nesse caso, siga o passo a passo.

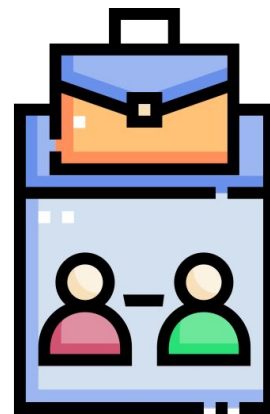




Agora que você já conclui a qualificação dos dados no seu LinkedIn, está pronto para explorar e utilizar as ferramentas disponíveis.

Lembre-se, o LinkedIn é como se fosse uma vitrine do seu currículo profissional, então cuidado com as postagens e informações que você compartilha.

Os recrutadores estão de olho e você poderá ter acesso a oportunidades únicas.



Percebeu como não é difícil?!

Agora você pode navegar no LinkedIn, com grandes possibilidades de decolar na sua vida profissional. Explore as funcionalidades, alimente seu perfil, registre suas conquistas!



É um mundo de oportunidades profissionais na palma da sua mão.

ATENÇÃO: À medida que o conteúdo é compartilhado, o LinkedIn "recompensa", gerando visibilidade ao seu perfil, permitindo o desenvolvimento de novas relações profissionais.



Saiba mais



Ajuda do LinkedIn:

<https://www.linkedin.com/help/linkedin?lang=pt>



Como inserir certificados da plataforma Alura no LinkedIn:

https://drive.google.com/file/d/1HYCwLs0ApEypVALZkhnLSciMuFInveHY/view?usp=drive_link



Mapa de carreiras (ajuda na pesquisa de palavras-chave):

<https://www.vagas.com.br/mapa-de-carreiras/>



EPTEC

**Educação Profissional e Técnica
de Nível Médio**