



# Análise do Mirassol F.C. no Brasileirão de 2025

Dados extraídos do dataset do kaggle:  
[https://www.kaggle.com/datasets/adaoduque/ca  
mpeonato-brasileiro-de-futebol](https://www.kaggle.com/datasets/adaoduque/campeonato-brasileiro-de-futebol)

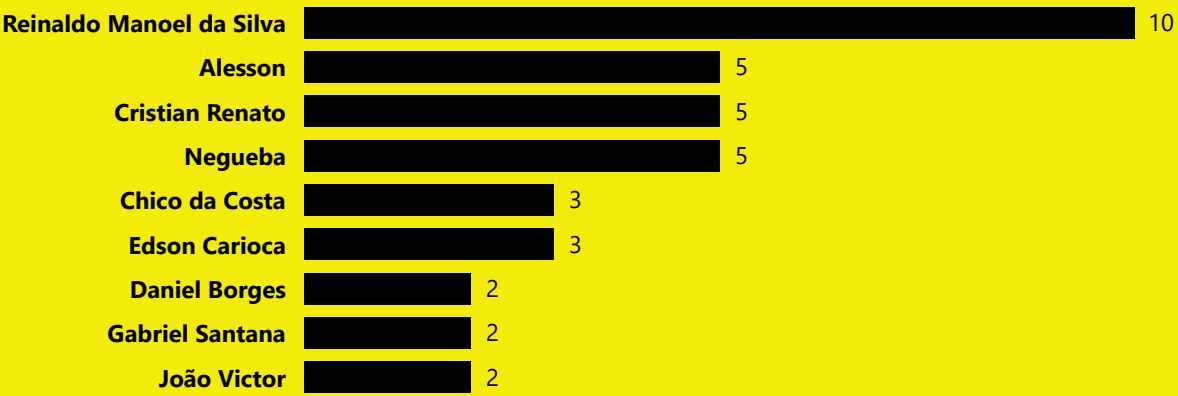


# Análise Mirassol - Brasileirão 2025: Gols

MANDANTE

VISITANTE

## Artilheiros



## Artilheiros



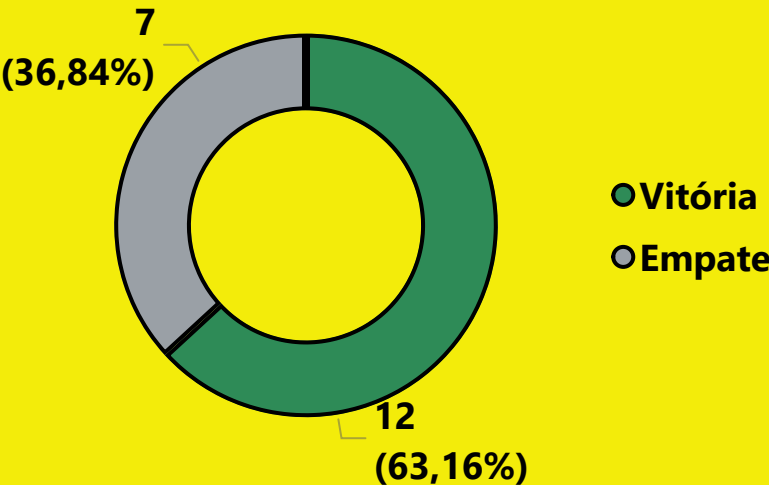
Gols Feitos  
**42**

Gols Sofridos  
**17**

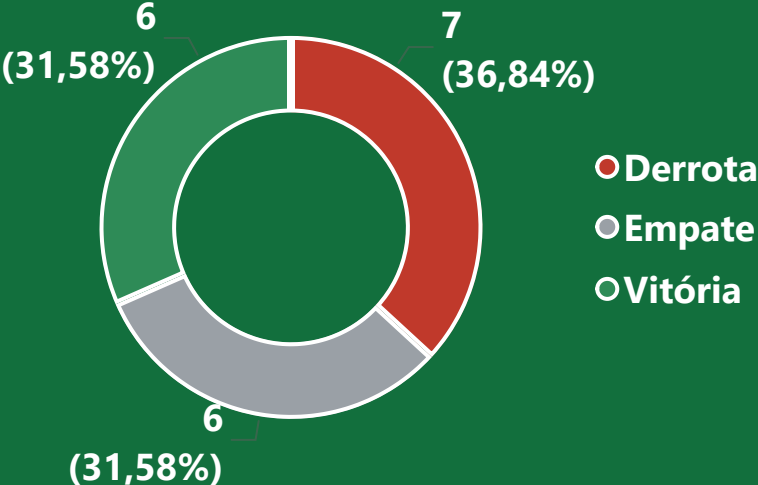
Média de Gols Feitos  
**2,21**

Média de Gols Sofridos  
**0,89**

## Jogos como mandante



## Jogos como visitante



Gols Feitos  
**21**

Gols Sofridos  
**22**

Média de Gols Feitos  
**1,11**

Média de Gols Sofridos  
**1,16**



# Análise Mirassol - Brasileirão 2025: Estatísticas

Precisão dos Passes / Jogo

88,92%

Posse de Bola / Jogo

52,05%

Passes / Jogo

387,55

Adversários

Todos

Finalizações / Jogo

11,74

Finalizações no Gol / Jogo

4,79

Proporção de finalizações no Gol

0,41

Estado do adversário

☐ BA

☐ CE

☐ MG

☐ PE

☐ RJ

☐ RS

Escanteios / Jogo

5,32

Impedimentos / Jogo

1,82

Faltas / Jogo

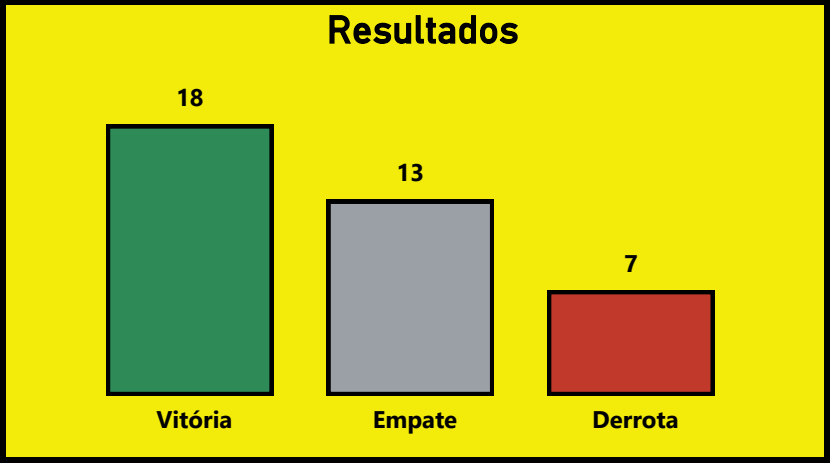
11,34

Cartões Amarelos / Jogo

2,26

Cartões Vermelhos / Jogo

0,03



Faltas / Cartão Amarelo

5,01

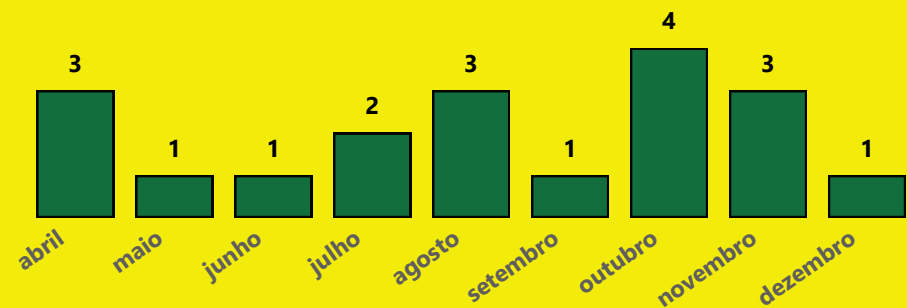
Faltas / Cartão Vermelho

431,00



# Análise Mirassol - Brasileirão 2025: Arrecadação no Maião

Jogos como mandante




Arrecadação total no Maião

R\$ 7,43 Mi

Jogos como mandante

○Empate ●Vitória



Jogos como mandante

