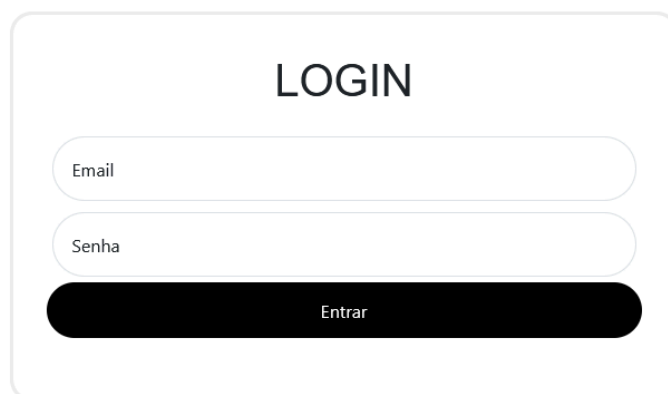


Documentação do sistema InfoJP

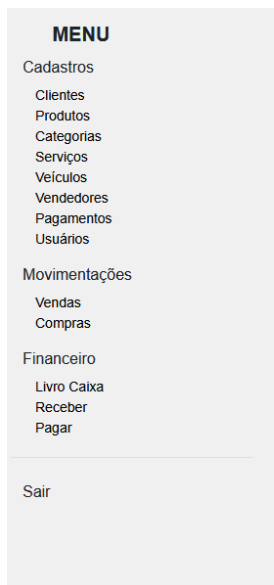
1. Login



The image shows a login form titled "LOGIN" centered at the top. Below the title are two input fields: the first is labeled "Email" and the second is labeled "Senha". Both fields are white with rounded corners and a thin border. Below these fields is a black button with the text "Entrar" in white, centered on the button.

- Tela de Login para acesso ao sistema;
- Deve ser informado um e-mail e senha válidos;
- Para o primeiro acesso utilize o login e senha:
e-mail: adm@email.com.br
senha: 1

2. Menu principal

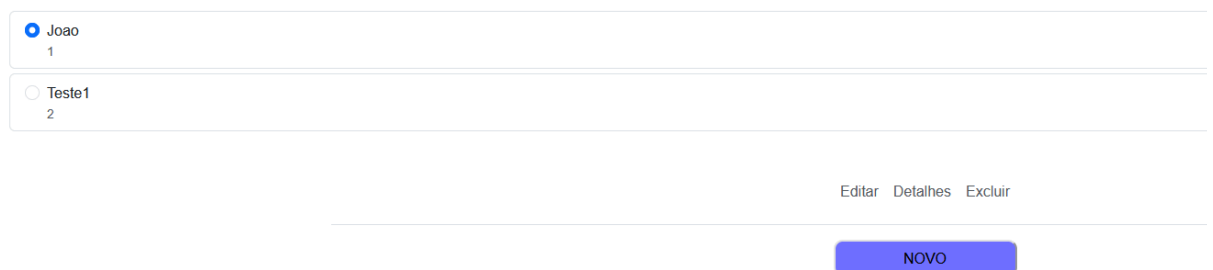


Bem-vindo adm

- Ao realizar o login o usuário será redirecionado para o menu principal;
- Ao lado esquerdo é possível clicar em “Cadastros”, “Movimentações” e “Financeiro”. Todas exibiram uma lista para acesso aos módulos do sistema.

3. Módulo de clientes

Clientes



- Ao abrir o módulo de clientes será apresentado a listagem de todos os clientes cadastrados;
- Estão disponíveis as funções “Novo”, “Editar”, “Detalhes” e “Excluir”

3.1. Novo

Novo ✕

Codigo
NOVO

Nome

CNPJ/CPF ▾

Telefone ▾

CEP ▾

UF

Município

Logradouro

Cadastrar

- Preencha todos os dados e clique em cadastrar;
- Importante que seja informado um CPF ou CNPJ válido.

3.2. Editar

The image shows a modal window titled "Editando" with a close button (X). The form inside contains the following fields and values:

- Codigo: 1
- Nome: Joao
- CNPJ/CPF: 87987898
- Telefone: 4324323
- CEP: 488849
- UF: SC
- Município: teste
- Logradouro: teste
- ☒ Ativo
- Cadastrar (button)

In the background, a table is partially visible with a header row containing "Excluir" and a blue button.

- Altere os dados que achar necessário e clique em cadastrar;
- Importante que seja informado um CPF ou CNPJ válido.

3.3. Detalhes

Editar Detalhes Excluir

Detalhes

Código
1

Nome
Joao

CNP/J/CPF
87987898

Telefone
4324323

CEP
488849

UF
SC

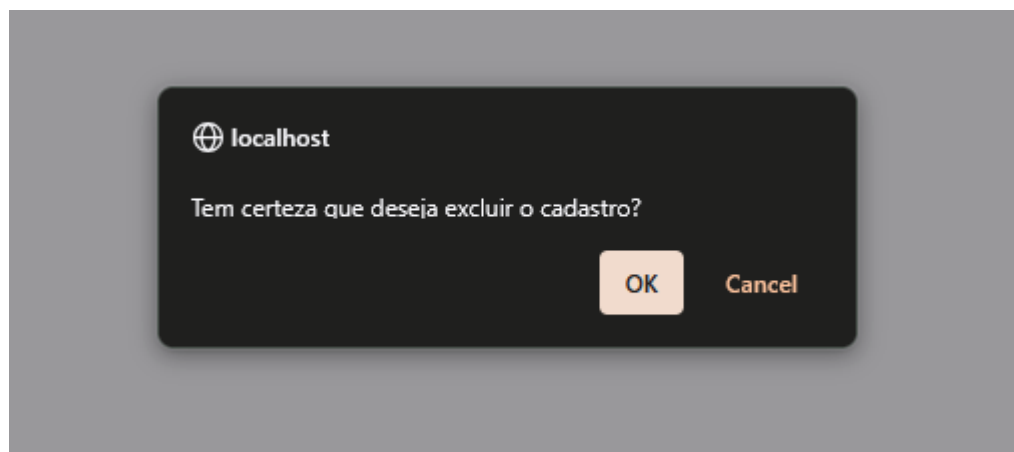
Município
teste

Logradouro
teste

☒ Ativo

- Essa tela é apenas para visualizar os dados do cadastro.

3.4. Excluir



- Ao clicar em excluir será apresentando a tela da imagem acima;
- Caso cancele não será realizado nenhuma operação;
- Caso ok o sistema irá excluir o cadastro.

4. Módulo de Produtos

Produtos

<input checked="" type="radio"/> teste 1
<input type="radio"/> Prod 2
<input type="radio"/> Prod 3

Editar Detalhes Excluir

NOVO

- Ao abrir o módulo de produtos será apresentado a listagem de todos os produtos cadastrados;
- Estão disponíveis as funções “Novo”, “Editar”, “Detalhes” e “Excluir”;
- Importante: Cadastre uma Categoria antes de cadastrar um produto.

4.1. Novo

Novo ×

Codigo
NOVO

Descrição

Und

Custo

Quantidade

Preço

Categoria
trr

Cadastrar

- Preencha todos os dados e clique em cadastrar;

4.2. Editar

Excluir

✕

Editando

Código

1

Descrição

teste

Und

und

Custo

23

⬆ ⬇ ⬇ ⬆

Quantidade

22

⬆ ⬇ ⬇ ⬆

Preço

34

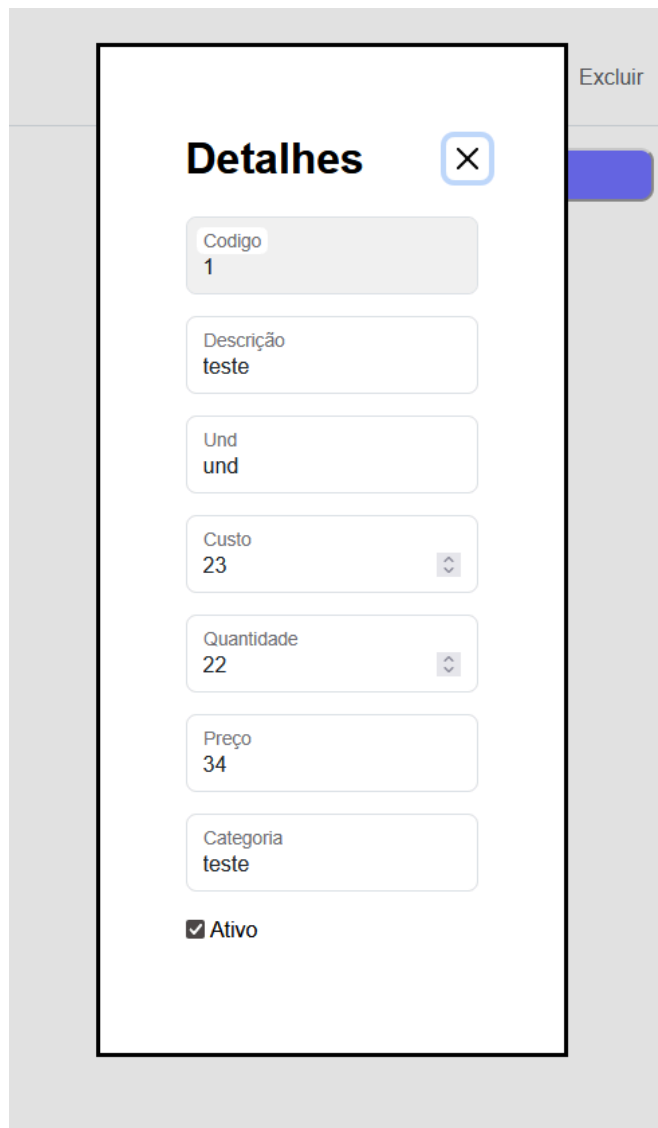
Categoria

teste

☒ Ativo

Cadastrar

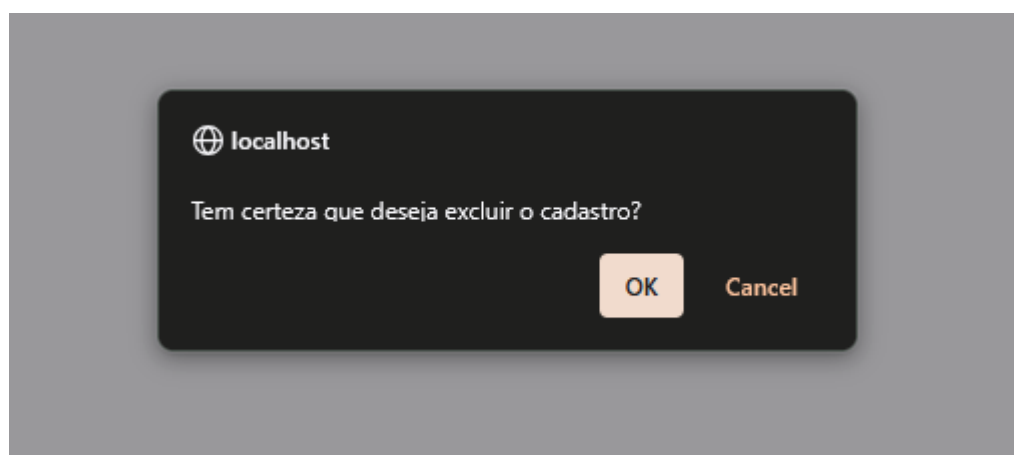
4.3. Detalhes



A modal window titled "Detalhes" with a close button (X) in the top right corner. The modal contains several input fields with the following values: "Codigo" with value "1", "Descrição" with value "teste", "Und" with value "und", "Custo" with value "23", "Quantidade" with value "22", "Preço" with value "34", and "Categoria" with value "teste". At the bottom, there is a checkbox labeled "Ativo" which is checked. The modal is set against a background that includes a button labeled "Excluir" on the right side.

Field	Value
Codigo	1
Descrição	teste
Und	und
Custo	23
Quantidade	22
Preço	34
Categoria	teste
Ativo	<input checked="" type="checkbox"/>

4.4. Excluir



- Ao clicar em excluir será apresentando a tela da imagem acima;
- Caso cancele não será realizada nenhuma operação;

- Caso ok o sistema irá excluir o cadastro.

5. Módulo de Categorias

Categorias

● teste

1

Editar

Detalhes

Excluir

NOVO

5.1. Novo

Novo

×

Codigo

NOVO

Descrição

Cadastrar

5.2. Editar

Editando

×

Codigo

1

Descrição

teste

Cadastrar

5.3. Detalhes

Detalhes

×

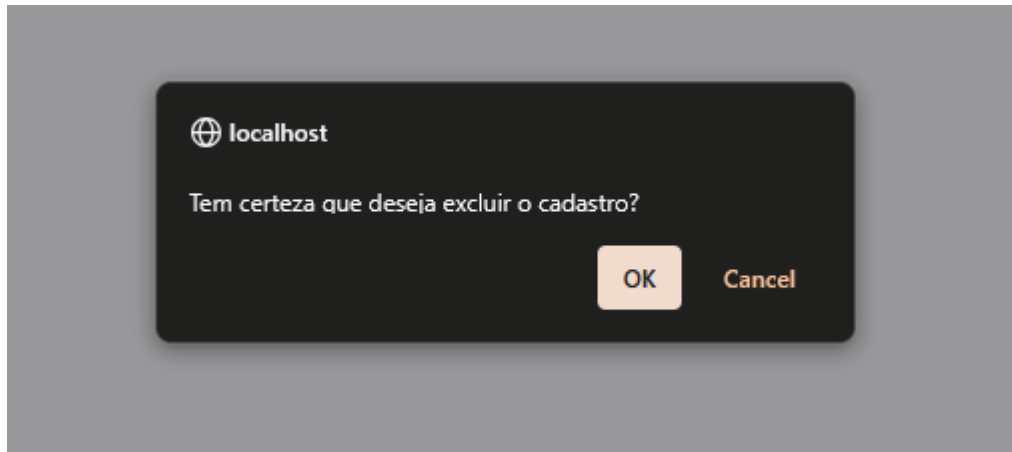
Codigo

1

Descrição

teste

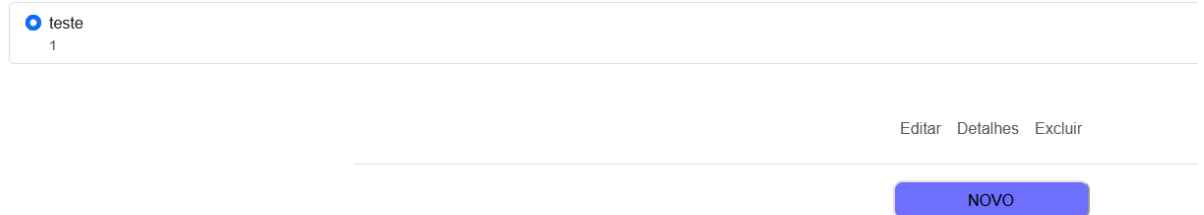
5.4. Excluir



- Ao clicar em excluir será apresentando a tela da imagem acima;
- Caso cancele não será realizado nenhuma operação;
- Caso ok o sistema irá excluir o cadastro.

6. Módulo de Serviços

Serviços



6.1. Novo

×

Codigo
NOVO

Descrição

Tipo do serviço

Valor/Mínimo

Valor/Hora

Cadastrar

6.2. Editar

Codigo

1

Descrição

teste

Tipo do serviço

teste

Valor/Mínimo

1

Valor/Hora

1

☒ Ativo

Cadastrar

6.3. Detalhes

×

Código
1

Descrição
teste

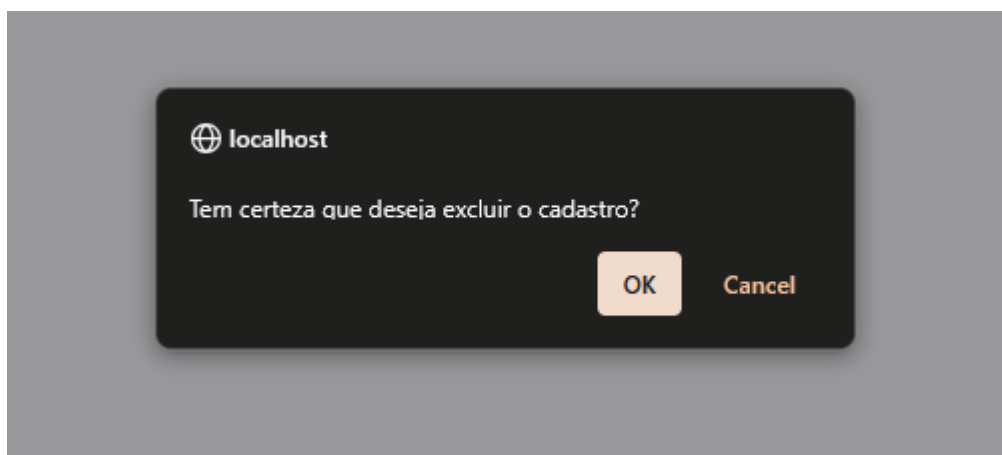
Tipo do serviço
teste

Valor/Mínimo
1

Valor/Hora
1

☒ Ativo

6.4. Excluir



- Ao clicar em excluir será apresentando a tela da imagem acima;
- Caso cancele não será realizado nenhuma operação;
- Caso ok o sistema irá excluir o cadastro.

7. Módulo de Veículos

Veículos

<div><div></div><div>Ford Fiesta</div><div>1</div></div>	<div>Editar</div> <div>Detalhes</div> <div>Excluir</div>
<div>NOVO</div>	

7.1. Novo

Novo

×

Codigo
NOVO

Tipo/Modelo

Placa

Cor

Cadastrar

7.2. Editar

Editando

×

Codigo
1

Tipo/Modelo
Ford Fiesta

Placa
0

Cor
Azul

☒ Ativo

Cadastrar

7.3. Detalhes

Detalhes

Codigo
1

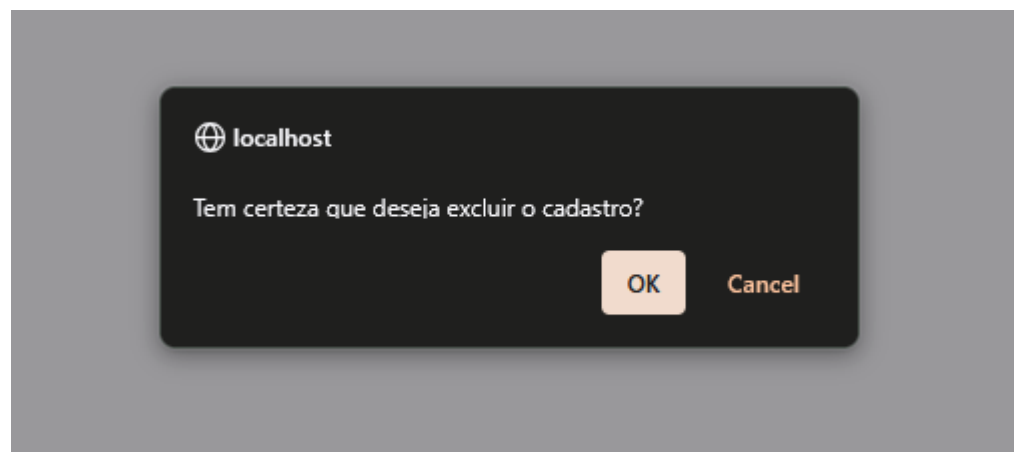
Tipo/Modelo
Ford Fiesta

Placa
0

Cor
Azul

☒ Ativo

7.4. Excluir



- Ao clicar em excluir será apresentando a tela da imagem acima;
- Caso cancele não será realizado nenhuma operação;
- Caso ok o sistema irá excluir o cadastro.

8. Módulo de Vendedores

Vendedores

João

1

Editar

Detalhes

Excluir

NOVO

8.1. Novo

Novo

×

Codigo

NOVO

Nome

Cadastrar

8.2. Editar

Editando

×

Codigo
1

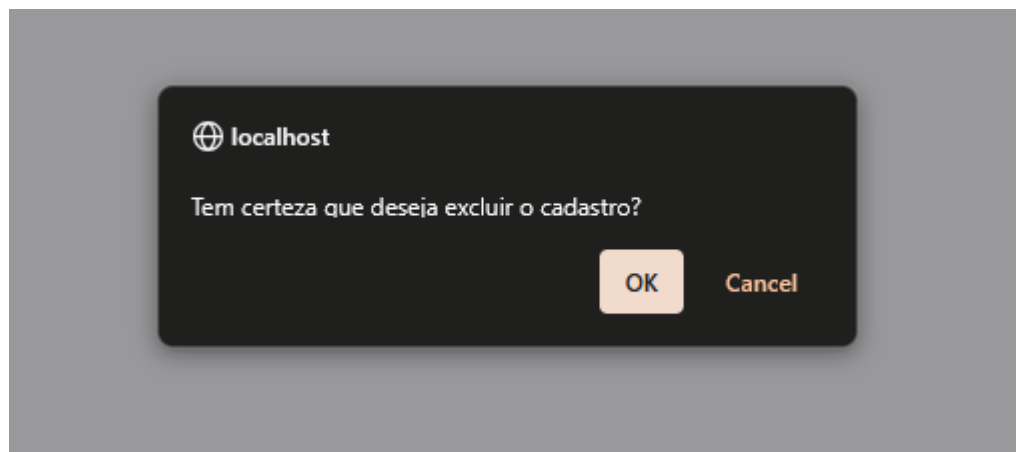
Nome
João

Cadastrar

8.3. Detalhes



8.4. Excluir



- Ao clicar em excluir será apresentando a tela da imagem acima;
- Caso cancele não será realizado nenhuma operação;
- Caso ok o sistema irá excluir o cadastro.

9. Módulo de Pagamentos

Pagamentos

Dinheiro

1

Editar

Detalhes

Excluir

NOVO

9.1. Novo

Novo

X

Codigo

NOVO

Descrição

Cadastrar

9.2. Editar

Editando

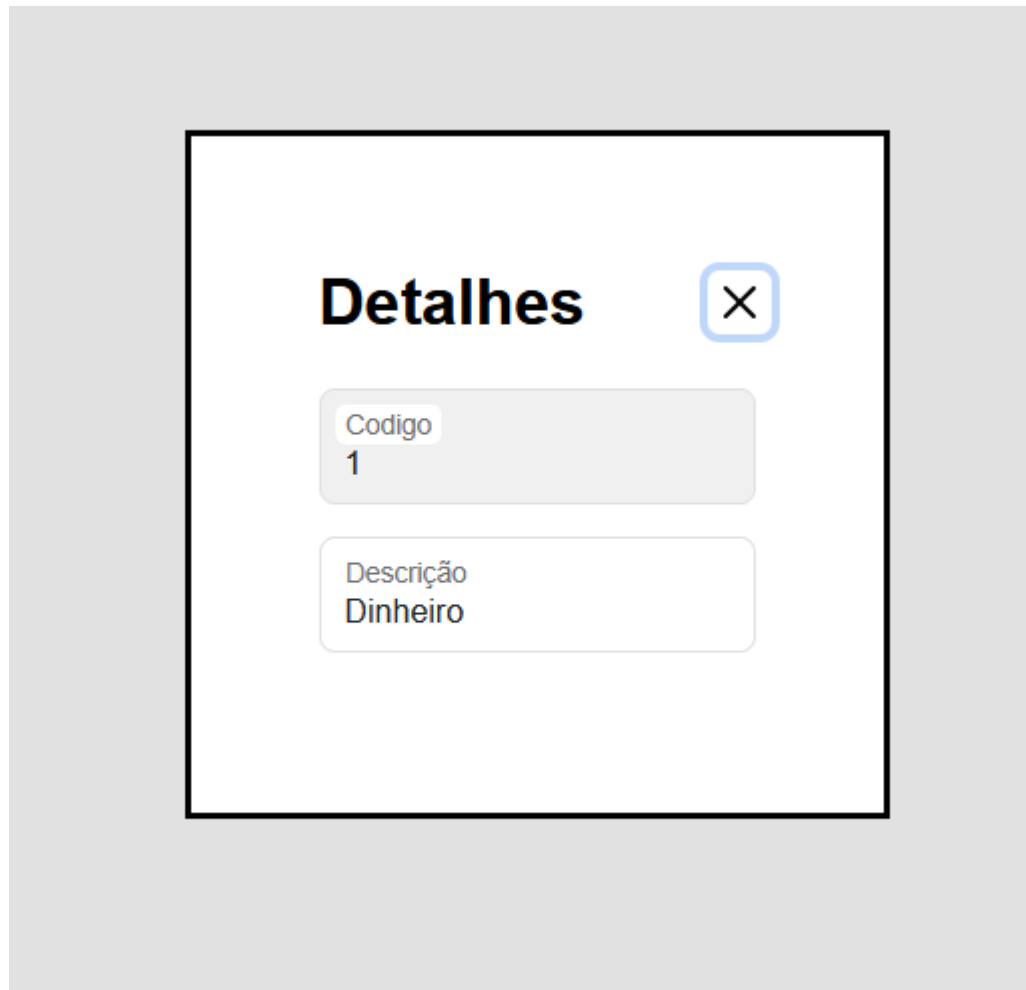
×

Codigo
1

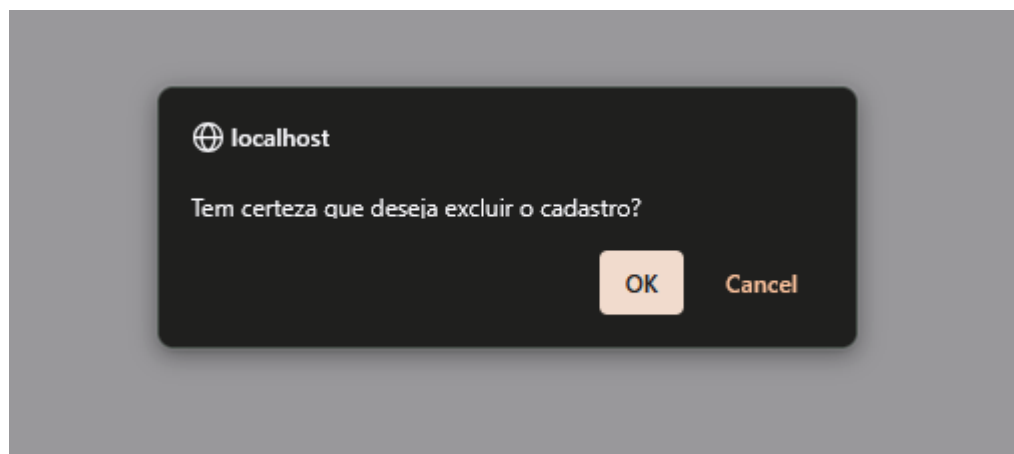
Descrição
Dinheiro

Cadastrar

9.3. Detalhes



9.4. Excluir



- Ao clicar em excluir será apresentado a tela da imagem acima;
- Caso cancele não será realizado nenhuma operação;
- Caso ok o sistema irá excluir o cadastro.

10. Módulo de Usuários

Usuários

<div><div></div><div>adm</div><div>1</div></div>
--

[Editar](#) [Detalhes](#) [Excluir](#)

NOVO

10.1. Novo

NOVO

×

Codigo
NOVO

Nome

E-mail

Senha

Celular

CPF

Data Nascimento

Endereço

Cadastrar

10.2. Editar



Codigo
1

Nome
adm

E-mail
adm@email.com.br

Senha
1



Celular
432432423



CPF
43243243



Data Nascimento
28022003

Endereço
teste

☒ Ativo

Cadastrar

10.3. Detalhes

NOVO

×

Codigo
1

Nome
adm

E-mail
adm@email.com.br

Senha
1

Celular
432432423

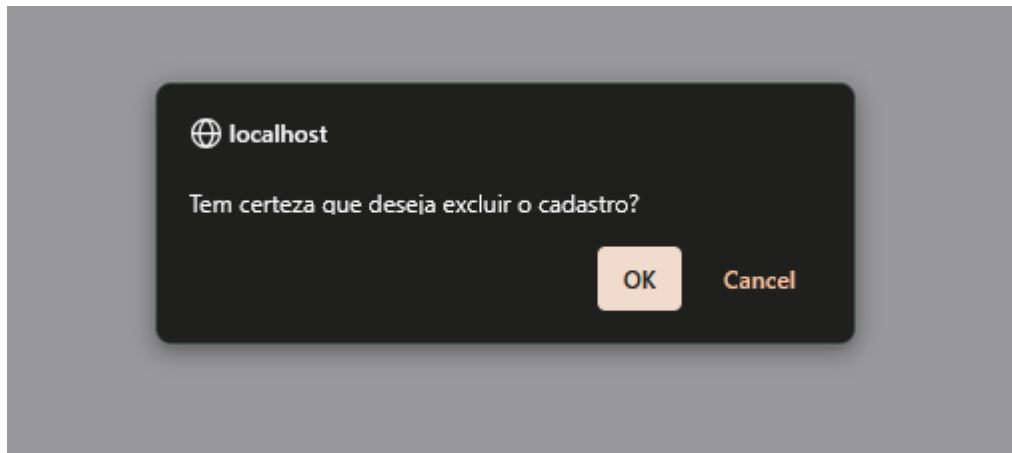
CPF
43243243

Data Nascimento
28022003

Endereço
teste

☒ Ativo

10.4. Excluir



- Ao clicar em excluir será apresentando a tela da imagem acima;
- Caso cancele não será realizado nenhuma operação;
- Caso ok o sistema irá excluir o cadastro.

11. Módulo de Vendas

Vendas

● 1	Emissão: 2025-06-24 00:21:25
	Total (R\$): 1
	Status: Concluída
Detalhes Cancelar	
NOVO	

11.1. Novo

Nova Venda



Codigo
NOVO

Cliente
teste

Veículos
Ford Fiesta

Frete
0

Vendedor
João

Item
Produto

☐ Serviço

QTD
1

Valor
1

Valor Desc
0

Valor Total
1

Adicionar

codigo	descricao	qtd	valor	desconto	tipo	vendedor	total
Total: 0							

Pagamento

Cadastrar

Nova Venda



Codigo
NOVO

Cliente
teste

Veículos
Ford Fiesta

Frete
0

Vendedor
João

Item
Produto

☐ Serviço

QTD
1

Valor
1

Valor Desc
0

Valor Total
1

Adicionar

codigo	descricao	qtd	valor	desconto	tipo	vendedor	total
1	Produto	1	1	0	produto	João	1
Total: 1							

Pagamento

Cadastrar

[Excluir](#)

Nova Venda



Codigo
NOVO

Ciente
teste

Veiculos
Ford Fiesta

Frete
0

Vendedor
João

Item
Serviço

☒ Serviço

QTD
1

Valor
1

Valor Desc
0

Valor Total
1

Adicionar

codigo	descricao	qtd	valor	desconto	tipo	vendedor	total	
1	Serviço	1	1	0	servico	João	1	Excluir
1	Produto	1	1	0	produto	João	1	Excluir
Total: 2								

Pagamento

Cadastrar



Pagamento
Dinheiro

Valor
2



Adicionar

Pagamento	Valor
-----------	-------

Restante:	2
-----------	---

Concluir

×

Pagamento
Dinheiro

Valor
2

Adicionar

Pagamento

Valor

Dinheiro2

[Excluir](#)

Restante:
0

Concluir

11.2. Detalhes

Detalhes

×

Codigo
1

Cliente
teste

Veiculos
Ford Fiesta

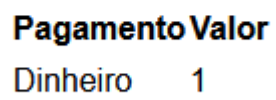
Frete
0

Vendedor
João

codigo	descricao	qtd	valor	desconto	tipo	vendedor	total
1	Produto	1	1	0	produto	João	1

Total:
1

Pagamento



Compras

12.1. Novo

Nova Compra



Código
NOVO

Cliente
teste

Veículos
Ford Fiesta

Frete
0

Item
Produto

QTD
1

Valor
1

Valor Desc
0

Valor Total
1

Adicionar

codigo	descricao	qtd	valor	desconto	total
--------	-----------	-----	-------	----------	-------

Total:
0

Pagamento

Cadastrar

Nova Compra



Código
NOVO

Cliente
teste

Veículos
Ford Fiesta

Frete
0

Item
Produto

QTD
1

Valor
1

Valor Desc
0

Valor Total
1

Adicionar

codigo	descricao	qtd	valor	desconto	total
1	Produto	1	1	0	1

Total:
1

[Excluir](#)

Pagamento

Cadastrar

×

Pagamento
Dinheiro

Valor
1

Adicionar

Pagamento

Restante:

1

Concluir

Pagamento

×

Pagamento
Dinheiro

Valor
1

Adicionar

Pagamento

Dinheiro

Valor

1

[Excluir](#)

Restante:
0

Concluir

12.2. Detalhes

Detalhes

×

Codigo
1

Cliente
teste

Veiculos
Ford Fiesta

Frete
0

codigo	descricao	qtd	valor	desconto	total
1	Produto	1	1	0	produto 1
Total:					1

Pagamento



Pagamento Valor

Dinheiro 1

ont