



Registro de Oradores

Relatório da Avaliação 02

Desenvolvimento de Aplicações para Dispositivos Móveis

Docente: Vasco Silva

Aluno: João Victor do Rozário Recla

04 de dezembro de 2023

Conteúdo

1	Projeto	3
1.1	Versões de Software	3
1.2	Pacotes Utilizados	3
1.2.1	image_picker	3
1.2.2	firebase_core, cloud_firestore e firebase_storage	3
2	Desenvolvimento	4
2.1	Tela Inicial	4
2.2	Tela de Registro	5
2.3	Tela de Login	6
2.4	Tela de Oradores	7
2.5	Tela de Informações	8
3	Mensagens do Aplicativo	9

1 Projeto

1.1 Versões de Software

- **DevTools:** 2.28.4
- **Dart SDK:** 3.2.3
- **Flutter SDK:** 3.16.4
- **Material Design:** 2

1.2 Pacotes Utilizados

1.2.1 [image_picker](#)

- **image_picker:** ^ 1.0.4
- Pacote de configuração para utilizar a câmera no aplicativo.

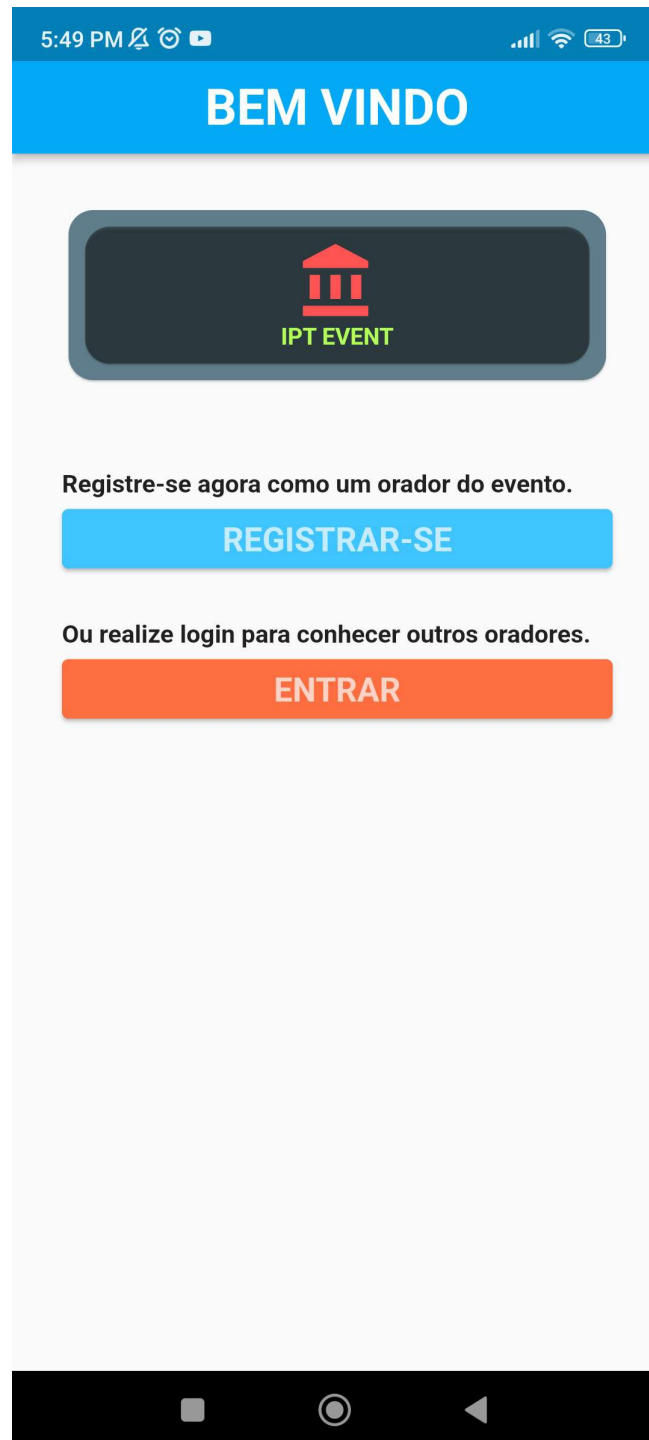
1.2.2 [firebase_core](#), [cloud_firestore](#) e [firebase_storage](#)

- **firebase_core:** ^ 2.22.0
- **cloud_firestore:** ^ 4.13.3
- **firebase_storage:** ^ 11.5.1
- Pacotes para configuração e gestão dos serviços do **Firebase** (como conexão com base de dados, autenticação, etc.) utilizados no aplicativo.

2 Desenvolvimento

2.1 Tela Inicial

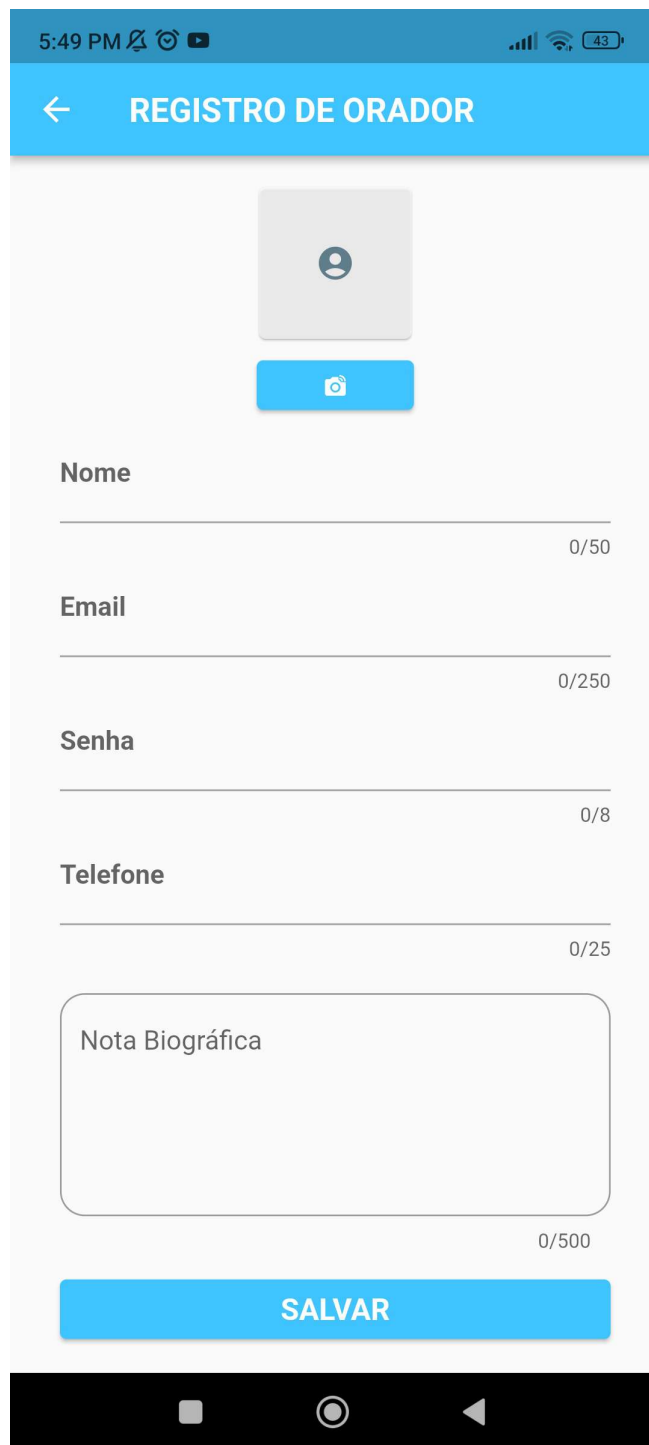
Página inicial do evento com foco no registro e no login de um orador.



(1) Início

2.2 Tela de Registro


Página para um orador poder colocar as suas informações e registrar-se no evento.




The image shows a mobile application interface for a registration page. At the top, there is a status bar with the time 5:49 PM, signal strength, Wi-Fi, and battery level at 43%. Below this is a blue header bar with a back arrow and the text "REGISTRO DE ORADOR". The main content area is light gray and contains a profile picture placeholder (a gray square with a person icon) and a blue button with a camera icon. Below these are four text input fields: "Nome" (0/50), "Email" (0/250), "Senha" (0/8), and "Telefone" (0/25). Each field has a horizontal line and a character count on the right. Below the "Telefone" field is a larger text area labeled "Nota Biográfica" (0/500). At the bottom of the form is a blue button labeled "SALVAR". The bottom of the screen shows the Android navigation bar with back, home, and recent apps icons.

5:49 PM 43%

← REGISTRO DE ORADOR





Nome 0/50

Email 0/250

Senha 0/8

Telefone 0/25

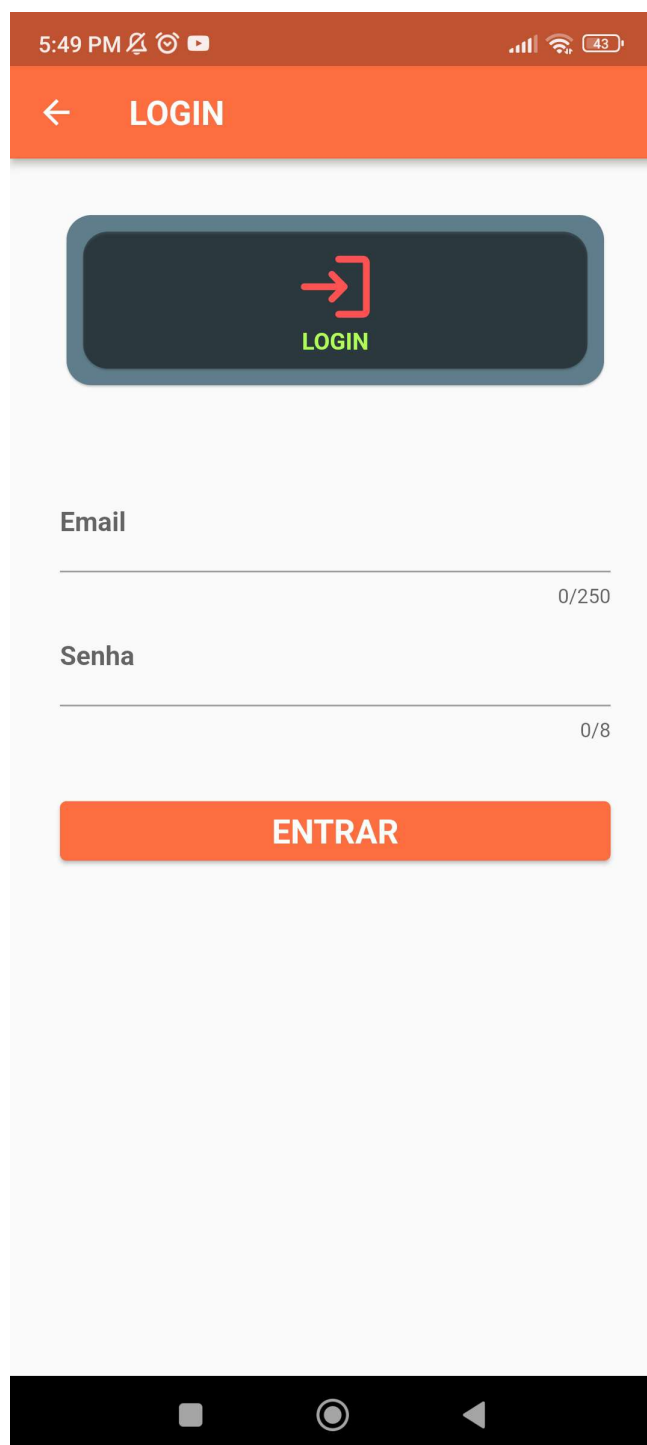
Nota Biográfica 0/500

SALVAR

(2) Registro

2.3 Tela de Login

Página para um orador poder se conectar e conferir a informação de outros oradores cadastrados no evento.

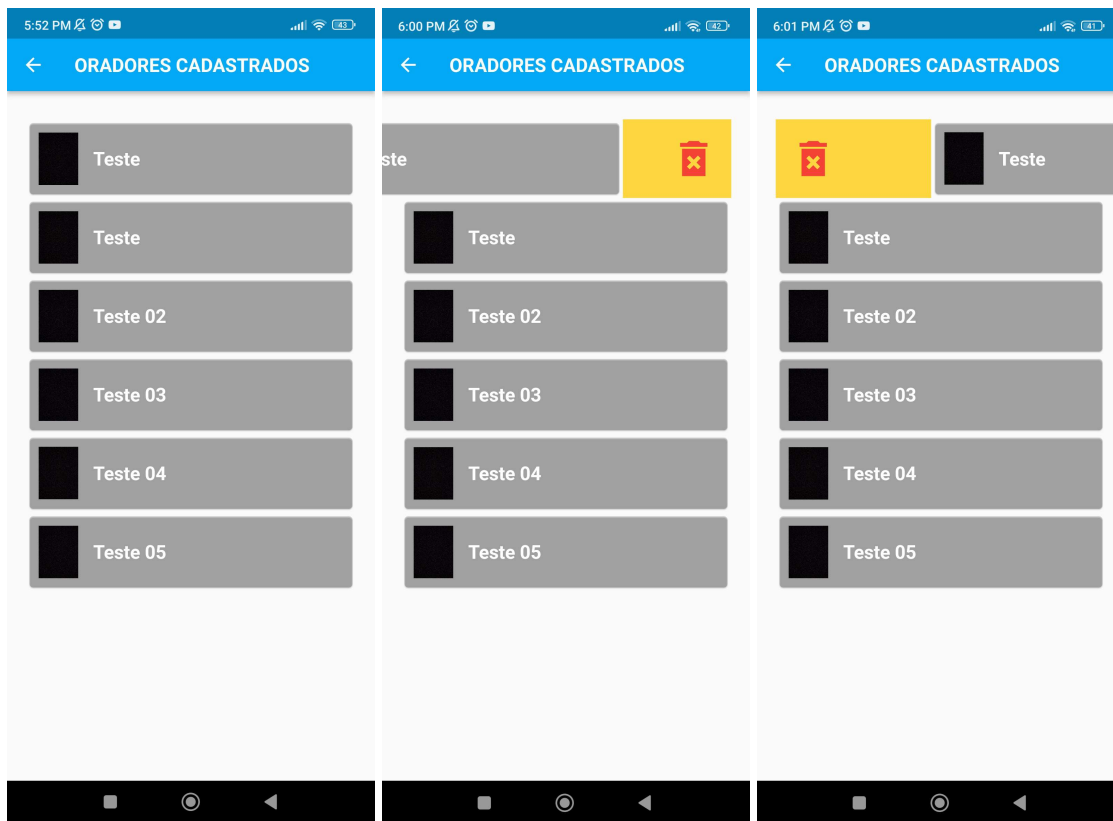


The image shows a mobile application interface for a login screen. At the top, there is a status bar with the time 5:49 PM, signal strength, Wi-Fi, and battery level at 43%. Below this is an orange header bar with a back arrow and the word "LOGIN". The main content area has a light gray background. In the center, there is a dark gray rounded rectangle with a red arrow pointing right and the word "LOGIN" in green. Below this, there are two input fields: "Email" and "Senha" (Password). The "Email" field has a character count of 0/250, and the "Senha" field has a character count of 0/8. At the bottom of the form, there is an orange button with the word "ENTRAR" (Enter) in white. The bottom of the screen shows the standard Android navigation bar with back, home, and recent apps buttons.

(3) Login

2.4 Tela de Oradores

Página para exibir a lista de oradores cadastrados no evento. É possível excluir um registro arrastando um item da lista para qualquer um dos lados. Também é possível ver as informações do orador clicando no card.



(4) Lista de Oradores

(5) Excluir Orador

(6) Excluir Orador

2.5 Tela de Informações

Página para exibir as informações de um orador.

5:52 PM

← INFORMAÇÕES DO ORADOR:



Nome
Teste
5/50

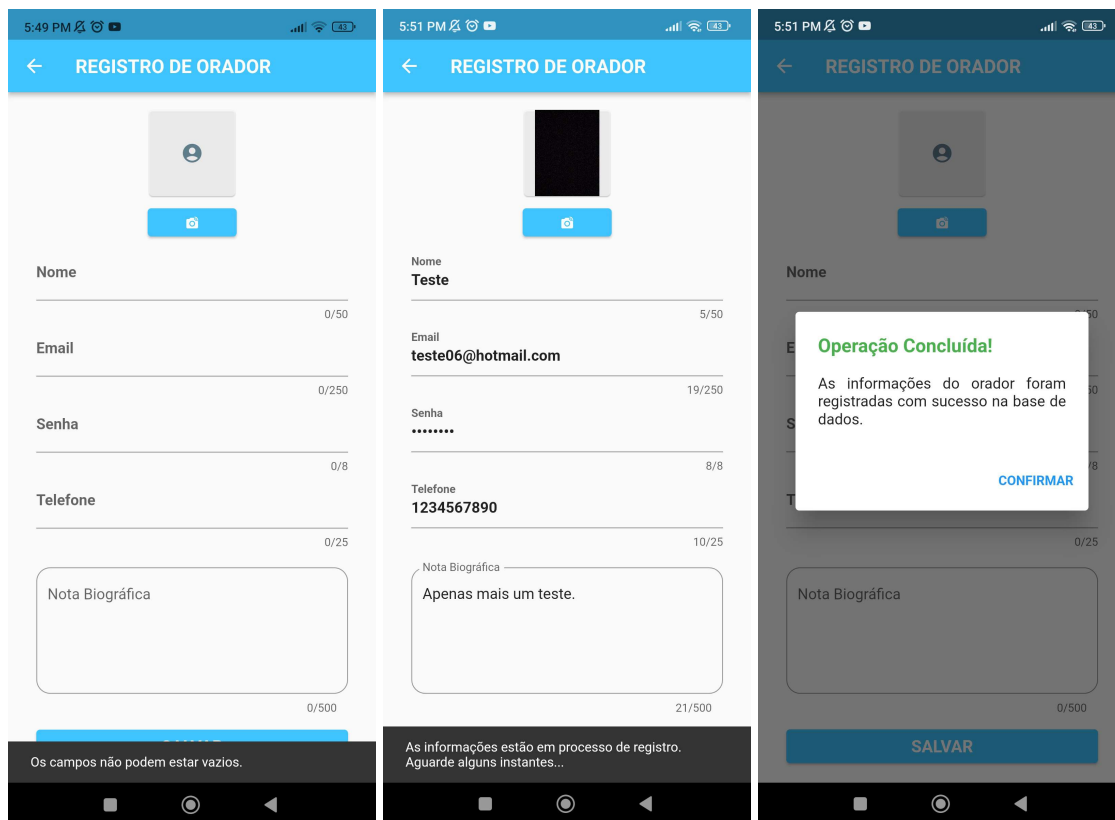
Email
teste06@hotmail.com
19/250

Telefone
1234567890
10/25

Nota Biográfica
Apenas mais um teste.
21/500

(7) Informações

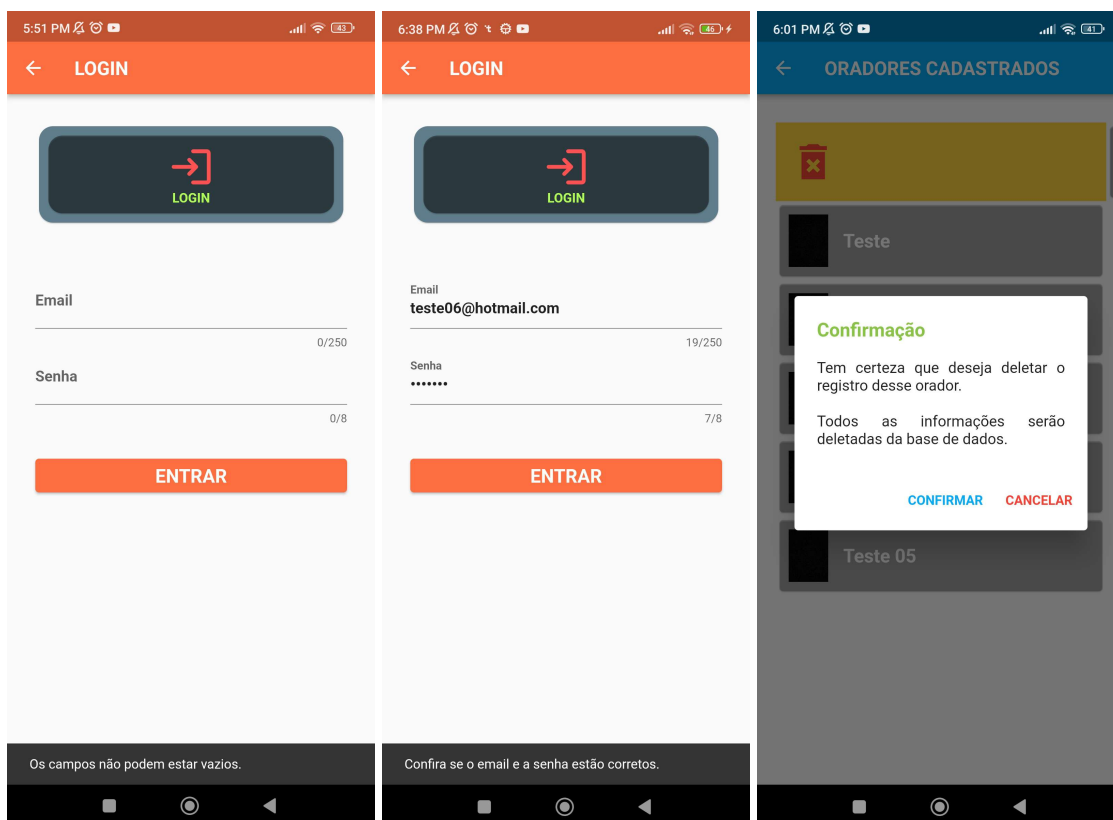
3 Mensagens do Aplicativo



(8) Campos Vazios

(9) Registro em Andamento

(10) Registro Finalizado



(11) Campos Vazios

(12) Login Errado

(13) Excluir Registro