

XHTML

INDICE:

1. CREAR PRIMER DOCUMENTO XHTML.....	1
1.1. Código HTML.....	1
1.2. Captura del navegador.	1
2. LA EXPLORACIÓN ESPACIAL.	2
2.1. Código HTML.....	2
2.2. Captura del navegador.	3
3. EL ARTICULO HA PERDIDO EL HIELO MARINO PERENNE.	4
3.1. Código HTML.....	4
3.2. Captura del navegador.	4
4. ESPACIOS EN BLANCO ARBITRARIOS.....	5
4.1. Código HTML.....	5
4.2. Captura del navegador.	5
5. LA ETIQUETA <i>BLOCKQUOTE</i>.....	6
5.1. Código HTML.....	6
5.2. Captura del navegador.	6
6. MI SITIO.....	7
6.1. Código XHTML de Mi Sitio.....	7
6.2. Código XHTML de últimos proyectos.....	8
6.4. Captura de Mi sitio.....	8
6.5. Captura de últimos proyectos.	9
6.6. Captura de imágenes.....	9
7. MI SITIO CON FAVICON.....	10
7.1. Código XHTML de Mi Sitio.....	10
7.2. Captura del navegador.	10
7.3. Código XHTML de Últimos Proyectos.....	11
7.4. Captura del navegador de Últimos Proyectos.....	11
8. LISTA SIMPLE FORMATEADA.	12
8.1. Código XHTML.	12
8.2. Captura del navegador.	12
9. LISTA COMPLEJA FORMATEADA.....	13
9.1. Código XHTML.	13
9.2. Captura del navegador.	14
10. MI SITIO MODIFICADO.....	15
10.1. Código XHTML.	15
10.2. Captura del navegador.	16

11. TABLA SENCILLA.....	17
11.1. Código XHTML.....	17
11.2. Captura del navegador.....	18
12. TABLA AVANZADA.....	19
12.1. Código XHTML.....	19
12.2. Captura navegador.....	20
13. TABLA COMPLEJA.....	21
13.1. Código XHTML.....	21
14. RELLENA TU C.V.....	22
14.1. Código XHTML.....	22
14.2. Captura del navegador.....	22
15. RELLENA TU C.V. 2.....	23
15.1. Código XHTML.....	23
15.2. Captura del navegador.....	24
16. INFORMACION SOBRE EL PRODUCTO.....	25
16.1. Código XHTML.....	25
16.2. Captura del navegador.....	26

1. CREAR PRIMER DOCUMENTO XHTML.

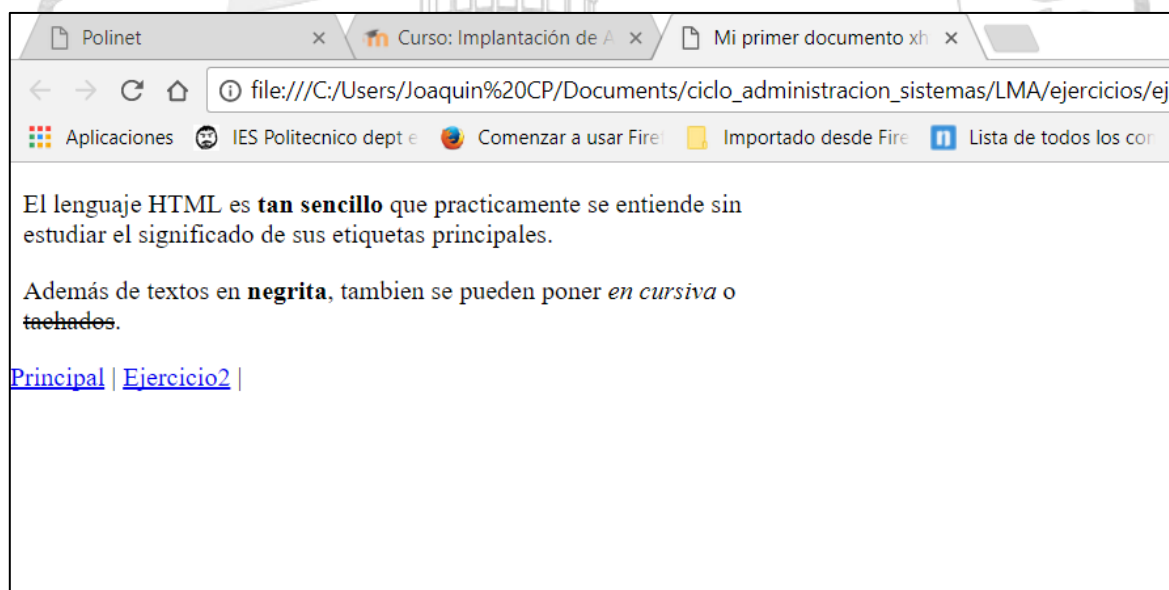
1.1. Código HTML.

```

1  <?xml version="1.0" encoding="UTF-8"?>
2  <!DOCTYPE html PUBLIC "-//W3C//DTD XHTML 1.0 Strict//EN"
3  "http://www.w3.org/TR/xhtml1/DTD/xhtml1-strict.dtd">
4  <html xmlns="http://www.w3.org/1999/xhtml" xml:lang="es">
5      <head>
6          <title>Mi primer documento xhtml</title>
7      </head>
8      <body>
9          <p>El lenguaje HTML es <strong>tan sencillo</strong> que practicamente se entiende sin<br/>
10         estudiar el significado de sus etiquetas principales.</p>
11         <p>Además de textos en <strong>negrita</strong>, tambien se pueden poner
12         <em>en cursiva</em> o <del><br/>tachados</del>.</p>
13     </body>
14     <footer>
15         <nav>
16             <a href="https://joaquinchinchilla.github.io/indiceejercicios/">Principal</a> |
17             <a href="https://joaquinchinchilla.github.io/ejercicio_2_xhtml/">Ejercicio2</a> |
18         </nav>
19     </footer>
20 </html>

```

1.2. Captura del navegador.



2. LA EXPLORACIÓN ESPACIAL.

2.1. Código HTML.

```

1  <?xml version="1.0" encoding="UTF-8"?>
2  <!DOCTYPE html PUBLIC "-//W3C//DTD XHTML 1.0 Strict//EN"
3  "http://www.w3.org/TR/xhtml1/DTD/xhtml1-strict.dtd">
4  <html xmlns="http://www.w3.org/1999/xhtml" xml:lang="es">
5      <head>
6          <title>La exploración espacial</title>
7      </head>
8      <body>
9          <header>
10             <h1>La exploración espacial</h1>
11          </header>
12          <p>La <strong>exploración espacial</strong> designa los esfuerzos del
13          hombre en estudiar el espacio y<br/> sus astros desde el punto de
14          vista científico y de su explotación económica. Estos<br/> esfuerzos
15          pueden involucrar tanto seres humanos viajando en
16          naves espaciales como<br/> satélites con recursos de telemetría o sondas
17          teleguiadas enviadas a otros planetas<br/>
18          (orbitando o aterrizando en la superficie de estos cuerpos celestes).</p>
19          <p>Las personas que pilotan naves espaciales, o son pasajeros en ellas, se
20          llaman<br/> astronautas (en Rusia:<em>cosmonautas</em>; en China: <em>taikonautas</em>).
21          Técnicamente se<br/> considera astronauta a todo aquel que emprenda un vuelo
22          sub-orbital (sin entrar en<br/> órbita) u orbital a como mínimo 100 km de altitud
23          (considerado el límite externo de la<br/> atmósfera).</p>
24          <p>El cielo siempre ha atraído la atención y los sueños del hombre.
25          Ya en 1634 se publicó<br/> la que se considera primera
26          novela de ciencia ficción, <em>Somnium</em>, de <strong>Johannes<br/> Kepler</strong>,
27          que narra un hipotético viaje a la Luna. Más tarde, en
28          1865, en una famosa<br/> obra de ficción titulada <em>"De la Terre à la Lune"</em>,
29          <strong>Julio Verne</strong> escribe sobre un grupo<br/> de
30          hombres que viajó hasta la Luna usando un gigantesco cañón.</p>
31          <p>En Francia, <strong>Georges Méliès</strong>, uno de los pioneros del cine,
32          tomaba la novela de<br/> Verne para crear <em>"Le voyage dans la
33          Lune"</em> (1902), una de las primeras películas de<br/> ciencia ficción en la
34          que describía un increíble viaje a la Luna. En
35          obras como <em>"The <br/>War of the Worlds"</em> (1898) y <em>"The First Men in
36          The Moon"</em> (1901), <strong>Herbert<br/> George Wells</strong> también se
37          concibieron ideas de exploración del espacio y de contacto<br/> con civilizaciones extraterrestres.</p>
38      </body>
39      <footer>
40          <nav>
41              <a href="https://joaquinchinchilla.github.io/ejercicio_1_xhtml/">Ejercicio1</a> |
42              <a href="https://joaquinchinchilla.github.io/indiceejercicios/">Principal</a> |
43              <a href="https://joaquinchinchilla.github.io/ejercicio_3_xhtml/">Ejercicio3</a> |
44          </nav>
45      </footer>
46  </html>

```

2.2. Captura del navegador.



3. EL ARTICULO HA PERDIDO EL HIELO MARINO PERENNE.

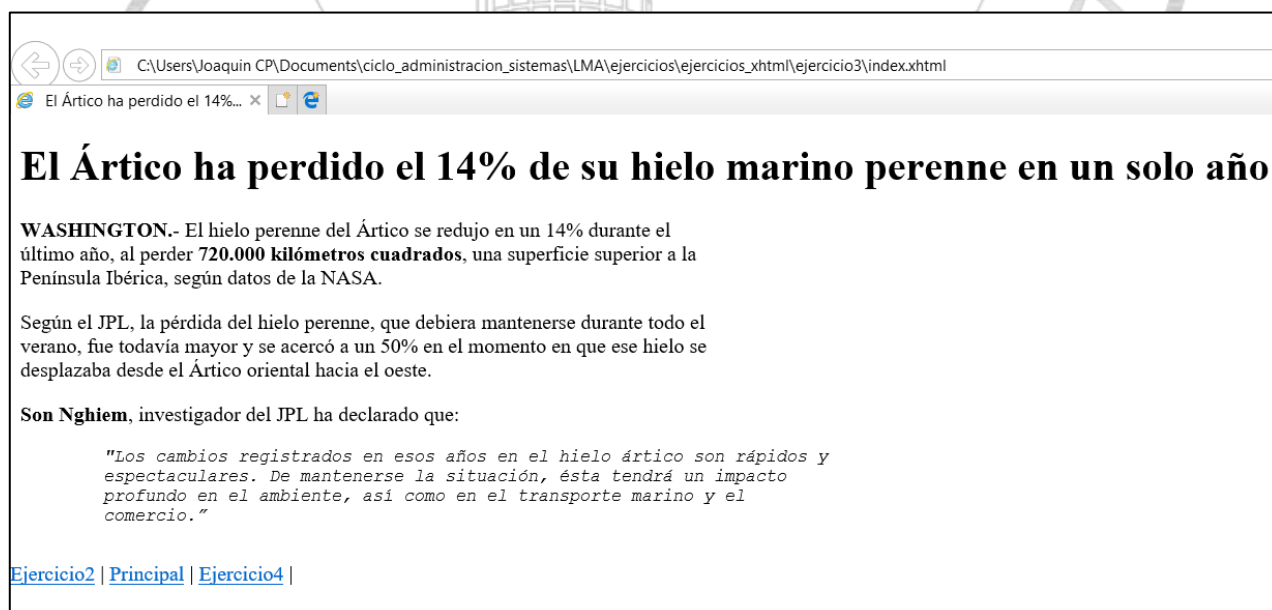
3.1. Código HTML.

```

1  <?xml version="1.0" encoding="UTF-8"?>
2  <!DOCTYPE html PUBLIC "-//W3C//DTD XHTML 1.0 Strict//EN"
3  "http://www.w3.org/TR/xhtml1/DTD/xhtml1-strict.dtd">
4  <html xmlns="http://www.w3.org/1999/xhtml" xml:lang="es">
5  <head>
6  <title>El Ártico ha perdido el 14% de su hielo marino perenne en un solo año</title>
7  </head>
8  <body>
9  <header>
10 <h1>El Ártico ha perdido el 14% de su hielo marino perenne en un solo año</h1>
11 </header>
12 <p><strong>WASHINGTON.</strong>- El hielo perenne del Ártico se redujo en un 14%
13 durante el<br/> último año, al perder <strong>720.000 kilómetros cuadrados</strong>,
14 una superficie superior a la<br/> Península Ibérica, según datos de la
15 <acronym title="National Aeronautics and Space Administration">NASA</acronym>.</p>
16 <p>Según el <acronym title="Laboratorio de Propulsión a Chorro">JPL</acronym>,
17 la pérdida del hielo perenne, que debiera mantenerse durante todo el<br/> verano, fue todavía mayor y se
18 acercó a un 50% en el momento en que ese hielo se<br/> desplazaba desde el Ártico oriental hacia el oeste.</p>
19 <p><strong>Son Nghiem</strong>, investigador del
20 <acronym title="Laboratorio de Propulsión a Chorro">JPL</acronym> ha declarado que:</p>
21 <pre>
22 <em>"Los cambios registrados en esos años en el hielo ártico son rápidos y
23 espectaculares. De mantenerse la situación, ésta tendrá un impacto
24 profundo en el ambiente, así como en el transporte marino y el
25 comercio."</em>
26 </pre>
27 </body>
28 <footer>
29 <nav>
30 <a href="https://joaquinchinchilla.github.io/ejercicio_2_xhtml/">Ejercicio2</a> |
31 <a href="https://joaquinchinchilla.github.io/indiceejercicios/">Principal</a> |
32 <a href="https://joaquinchinchilla.github.io/ejercicio_4_xhtml/">Ejercicio4</a> |
33 </nav>
34 </footer>
35 </html>

```

3.2. Captura del navegador.



4. ESPACIOS EN BLANCO ARBITRARIOS.

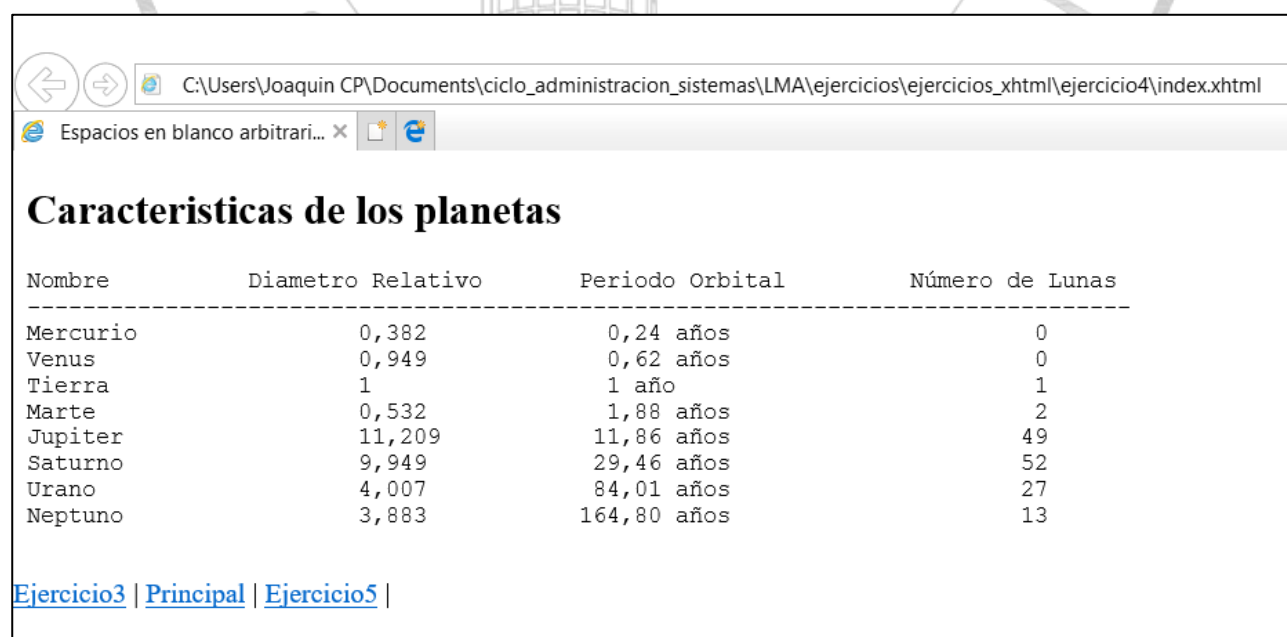
4.1. Código HTML.

```

1  <?xml version="1.0" encoding="UTF-8"?>
2  <!DOCTYPE html PUBLIC "-//W3C//DTD XHTML 1.0 Strict//EN"
3  "http://www.w3.org/TR/xhtml1/DTD/xhtml1-strict.dtd">
4  <html xmlns="http://www.w3.org/1999/xhtml" xml:lang="es">
5      <head>
6          <title>Espacios en blanco arbitrarios</title>
7      </head>
8      <body>
9          <header>
10             <h2>Características de los planetas</h2>
11          </header>
12          <pre>Nombre      Diametro Relativo      Periodo Orbital      Número de Lunas
13          -----
14          Mercurio      0,382          0,24 años          0
15          Venus         0,949          0,62 años          0
16          Tierra        1              1 año              1
17          Marte         0,532          1,88 años          2
18          Jupiter       11,209         11,86 años          49
19          Saturno       9,949          29,46 años          52
20          Urano         4,007          84,01 años          27
21          Neptuno       3,883          164,80 años          13
22          </pre>
23      </body>
24      <footer>
25          <nav>
26              <a href="https://joaquinchinchilla.github.io/ejercicio_3_xhtml/">Ejercicio3</a> |
27              <a href="https://joaquinchinchilla.github.io/indiceejercicios/">Principal</a> |
28              <a href="https://joaquinchinchilla.github.io/ejercicio_5_xhtml/">Ejercicio5</a> |
29          </nav>
30      </footer>
31  </html>

```

4.2. Captura del navegador.



5. LA ETIQUETA `BLOCKQUOTE`.

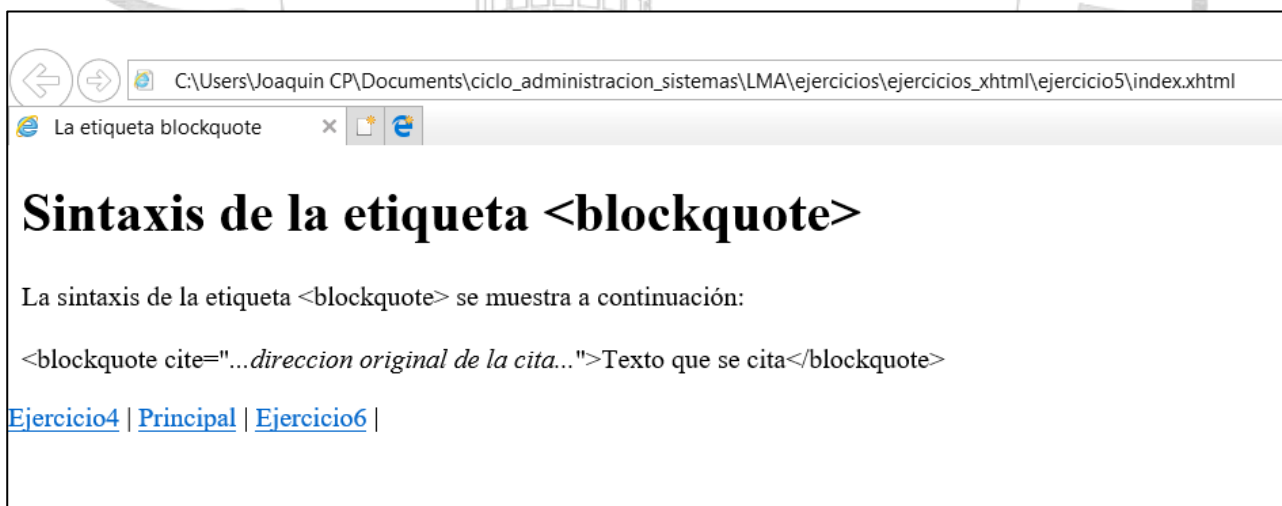
5.1. Código HTML.

```

1  <?xml version="1.0" encoding="UTF-8"?>
2  <!DOCTYPE html PUBLIC "-//W3C//DTD XHTML 1.0 Strict//EN"
3  "http://www.w3.org/TR/xhtml1/DTD/xhtml1-strict.dtd">
4  <html xmlns="http://www.w3.org/1999/xhtml" xml:lang="es">
5  <head>
6      <title>La etiqueta blockquote</title>
7  </head>
8  <body>
9      <h1> Sintaxis de la etiqueta <blockquote></h1>
10
11 <p>La sintaxis de la etiqueta <blockquote> se muestra a continuación: <br/><br/>
12
13 <blockquote cite="...direccion original de la cita...">
14 <em>...direccion original de la cita...</em>
15 <p>Texto que se cita</p></blockquote>
16 </body>
17 <footer>
18 <nav>
19 <a href="https://joaquinchinchilla.github.io/ejercicio_4_xhtml/">Ejercicio4</a> |
20 <a href="https://joaquinchinchilla.github.io/indiceejercicios/">Principal</a> |
21 <a href="https://joaquinchinchilla.github.io/ejercicio_6_xhtml/">Ejercicio6</a> |
22 </nav>
23 </footer>
24 </html>

```

5.2. Captura del navegador.



6. MI SITIO.

6.1. Código XHTML de Mi Sitio.

```
index.xhtml x
1  <?xml version="1.0" encoding="UTF-8"?>
2  <!DOCTYPE html PUBLIC "-//W3C//DTD XHTML 1.0 Strict//EN"
3    "http://www.w3.org/TR/xhtml1/DTD/xhtml1-strict.dtd">
4  <html xmlns="http://www.w3.org/1999/xhtml" xml:lang="es">
5  <head>
6    <title>Mi sitio</title>
7  </head>
8  <body>
9    <h1>Mi Sitio</h1>
10   <p>Lorem ipsum dolor sit amet, consectetur adipiscing elit. Donec<br/>
11     iaculis posuere justo. Nam vel neque. Proin sagitis mauris sit amet<br/>
12     nisl. Sed ipsum. Aliquam vitae justo.</p>
13   <h2>Ultimos proyectos</h2>
14   <p>Etiam consectetur, mauris vitae cursus scelerisque, dui turpis<br/>
15     dignissim justo, et euismod enim odio sit amet erat. Aliquam dui<br/>
16     ligula, porttitor eu, facilisis vites, ornare sed, tortor.</p>
17   <nav>
18     <a href="ejercicio6.xhtml">Acceder a los ultimos proyectos de Mi sitio</a>
19   </nav>
20 </body>
21 <br/>
22 <br/>
23 <footer>
24   <nav>
25     <a href="https://joaquinchinchilla.github.io/ejercicio_5_xhtml/">Ejercicio5</a> |
26     <a href="https://joaquinchinchilla.github.io/indiceejercicios/">Principal</a> |
27     <a href="https://joaquinchinchilla.github.io/ejercicio_7_xhtml/">Ejercicio7</a> |
28   </nav>
29 </footer>
30 </html>
```

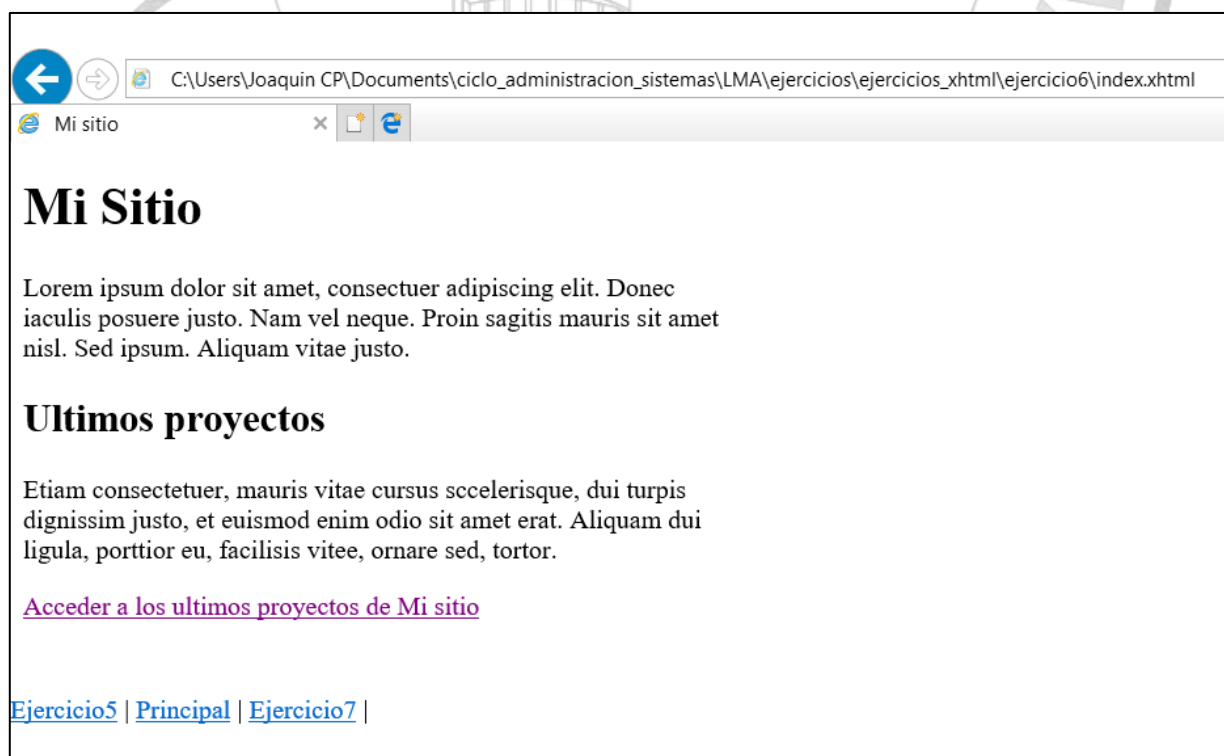
6.2. Código XHTML de últimos proyectos.

```

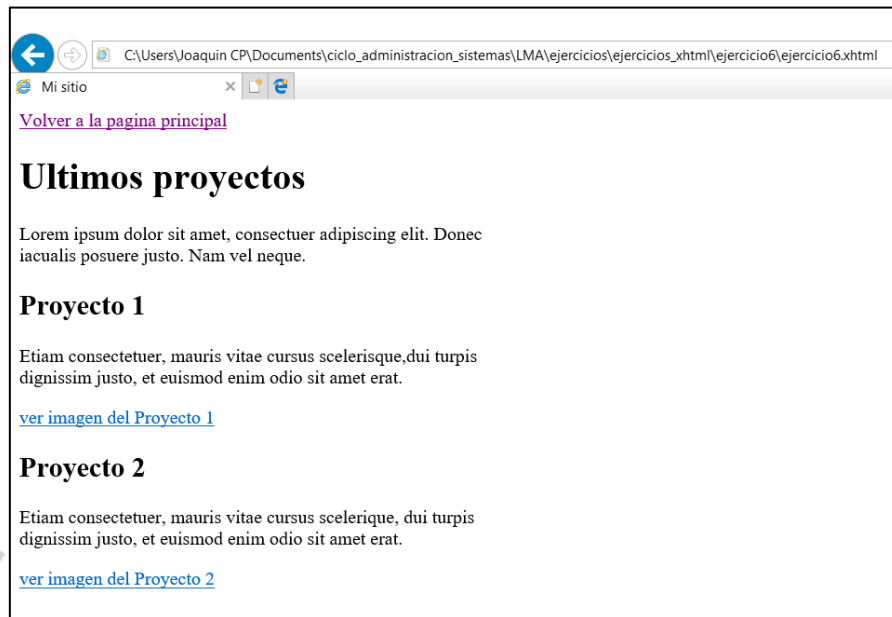
ejercicio6.xhtml
1  <?xml version="1.0" encoding="UTF-8"?>
2  <!DOCTYPE html PUBLIC "-//W3C//DTD XHTML 1.0 Strict//EN"
3  "http://www.w3.org/TR/xhtml1/DTD/xhtml1-strict.dtd">
4  <html xmlns="http://www.w3.org/1999/xhtml" xml:lang="es">
5
6      <head>
7          <title>Mi sitio</title>
8      </head>
9      <body>
10         <nav>
11             <a href="index.xhtml">Volver a la pagina principal</a>
12         </nav>
13         <h1>Ultimos proyectos</h1>
14         <p>Lorem ipsum dolor sit amet, consectetur adipiscing elit. Donec<br/>
15         iaculis posuere justo. Nam vel neque.</p>
16         <h2>Proyecto 1</h2>
17         <p>Etiam consectetur, mauris vitae cursus scelerisque, dui turpis<br/>
18         dignissim justo, et euismod enim odio sit amet erat.</p>
19         <p><a href="proyecto1.png">ver imagen del Proyecto 1</a></p>
20         <h2>Proyecto 2</h2>
21         <p>Etiam consectetur, mauris vitae cursus scelerisque, dui turpis<br/>
22         dignissim justo, et euismod enim odio sit amet erat.</p>
23         <p><a href="proyecto2.png">ver imagen del Proyecto 2</a></p>
24     </body>
25 </html>

```

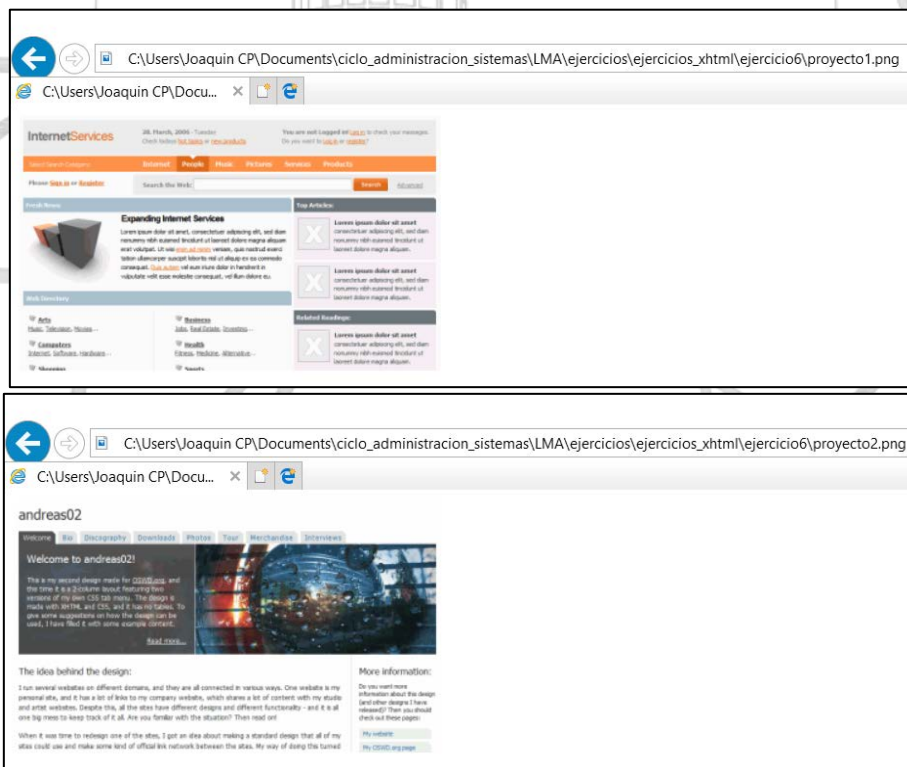
6.4. Captura de Mi sitio.



6.5. Captura de últimos proyectos.



6.6. Captura de imágenes.



7. MI SITIO CON FAVICON.

7.1. Código XHTML de Mi Sitio.

```

1  <?xml version="1.0" encoding="UTF-8"?>
2  <!DOCTYPE html PUBLIC "-//W3C//DTD XHTML 1.0 Strict//EN"
3  "http://www.w3.org/TR/xhtml1/DTD/xhtml1-strict.dtd">
4  <html xmlns="http://www.w3.org/1999/xhtml" xml:lang="es">
5  <head>
6  <meta http-equiv="Content-Type" content="text/html; charset=UTF-8" />
7  <link rel="shortcut icon" href="favicon2.ico" type="image/x-icon" />
8  <title>Mi sitio</title>
9  </head>
10 <body>
11 <h1>Mi Sitio</h1>
12 <p>Lorem ipsum dolor sit amet, consectetur adipiscing elit. Donec<br/>
13 iaculis posuere justo. Nam vel neque. Proin sagittis mauris sit amet<br/>
14 nisl. Sed ipsum. Aliquam vitae justo.</p>
15 <h2>Ultimos proyectos</h2>
16 <p>Etiam consectetur, mauris vitae cursus scelerisque, dui turpis<br/>
17 dignissim justo, et euismod enim odio sit amet erat. Aliquam dui<br/>
18 ligula, porttitor eu, facilisis vtee, ornare sed, tortor.</p>
19 <nav>
20 <a href="ejercicio7.xhtml">Acceder a los ultimos proyectos de Mi sitio</a>
21 </nav>
22 </body>
23 </html>

```

7.2. Captura del navegador.



7.3. Código XHTML de Últimos Proyectos.

```

ejercicio7.xhtml x
1  <?xml version="1.0" encoding="UTF-8"?>
2  <!DOCTYPE html PUBLIC "-//W3C//DTD XHTML 1.0 Strict//EN"
3  "http://www.w3.org/TR/xhtml1/DTD/xhtml1-strict.dtd">
4  <html xmlns="http://www.w3.org/1999/xhtml" xml:lang="es">
5
6      <head>
7          <meta http-equiv="Content-Type" content="text/html; charset=UTF-8" />
8          <link rel="shortcut icon" href="favicon2.ico" type="image/x-icon" />
9          <title>Mi sitio</title>
10     </head>
11     <body>
12         <nav>
13             <a href="index.xhtml">Volver a la pagina principal</a>
14         </nav>
15         <h1>Ultimos proyectos</h1>
16         <p>Lorem ipsum dolor sit amet, consectetur adipiscing elit. Donec<br/>
17         iaculis posuere justo. Nam vel neque.</p>
18         <h2>Proyecto 1</h2>
19         <p>Etiam consectetur, mauris vitae cursus scelerisque, dui turpis<br/>
20         dignissim justo, et euismod enim odio sit amet erat.</p>
21         <p><a href="proyecto1.png">ver imagen del Proyecto 1</a></p>
22         <h2>Proyecto 2</h2>
23         <p>Etiam consectetur, mauris vitae cursus scelerisque, dui turpis<br/>
24         dignissim justo, et euismod enim odio sit amet erat.</p>
25         <p><a href="proyecto2.png">ver imagen del Proyecto 2</a></p>
26     </body>
27 </html>

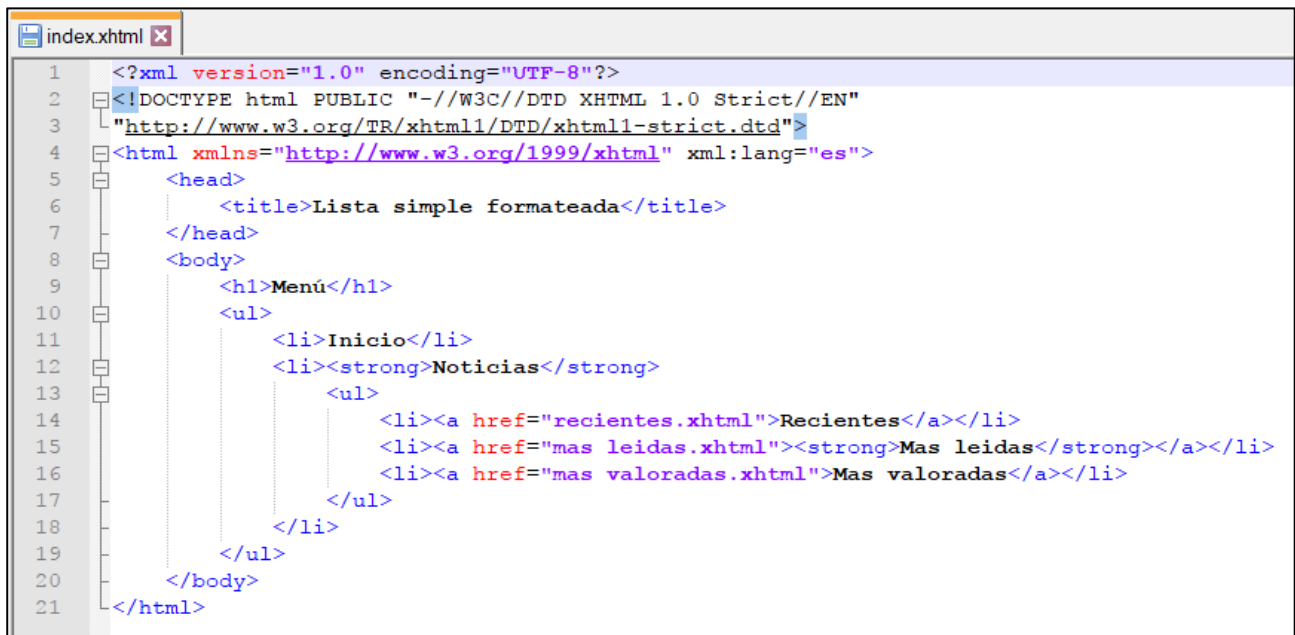
```

7.4. Captura del navegador de Últimos Proyectos.



8. LISTA SIMPLE FORMATEADA.

8.1. Código XHTML.



```
1 <?xml version="1.0" encoding="UTF-8"?>
2 <!DOCTYPE html PUBLIC "-//W3C//DTD XHTML 1.0 Strict//EN"
3 "http://www.w3.org/TR/xhtml1/DTD/xhtml1-strict.dtd">
4 <html xmlns="http://www.w3.org/1999/xhtml" xml:lang="es">
5   <head>
6     <title>Lista simple formateada</title>
7   </head>
8   <body>
9     <h1>Menú</h1>
10    <ul>
11      <li>Inicio</li>
12      <li><strong>Noticias</strong>
13        <ul>
14          <li><a href="recientes.xhtml">Recientes</a></li>
15          <li><a href="mas leidas.xhtml"><strong>Mas leidas</strong></a></li>
16          <li><a href="mas valoradas.xhtml">Mas valoradas</a></li>
17        </ul>
18      </li>
19    </ul>
20  </body>
21 </html>
```

8.2. Captura del navegador.



9. LISTA COMPLEJA FORMATEADA.

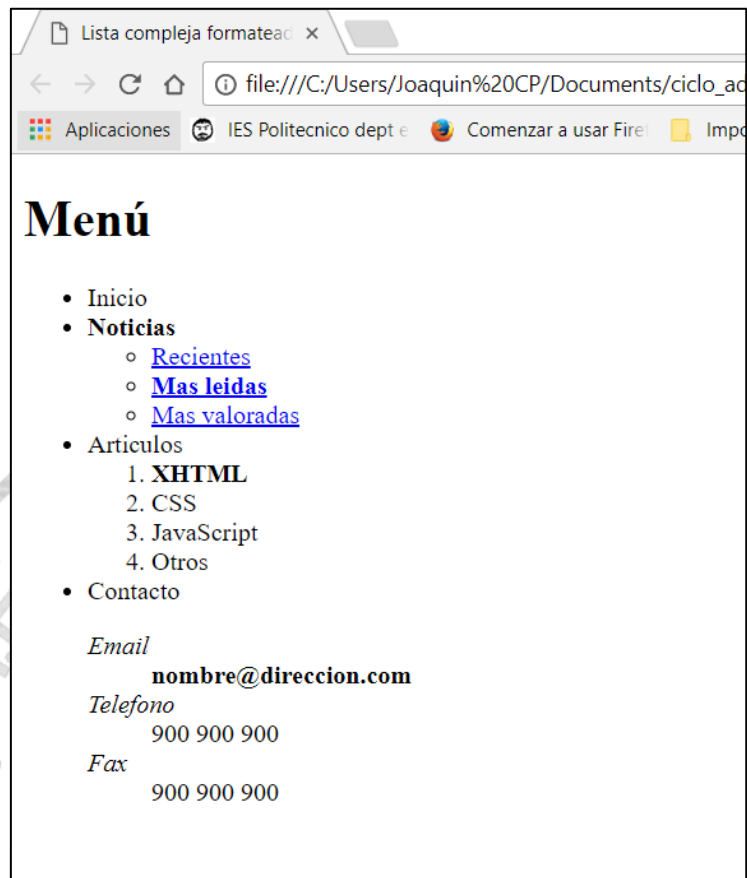
9.1. Código XHTML.

```

1  <?xml version="1.0" encoding="UTF-8"?>
2  <!DOCTYPE html PUBLIC "-//W3C//DTD XHTML 1.0 Strict//EN"
3  "http://www.w3.org/TR/xhtml1/DTD/xhtml1-strict.dtd">
4  <html xmlns="http://www.w3.org/1999/xhtml" xml:lang="es">
5      <head>
6          <title>Lista simple formateada</title>
7      </head>
8      <body>
9          <h1>Menú</h1>
10         <ul>
11             <li>Inicio</li>
12             <li><strong>Noticias</strong>
13                 <ul>
14                     <li><a href="recientes.xhtml">Recientes</a></li>
15                     <li><a href="mas leidas.xhtml"><strong>Mas leidas</strong></a></li>
16                     <li><a href="mas valoradas.xhtml">Mas valoradas</a></li>
17                 </ul>
18             </li>
19             <li>Articulos
20                 <ol>
21                     <li><strong>XHTML</strong></li>
22                     <li>CSS</li>
23                     <li>JavaScript</li>
24                     <li>Otros</li>
25                 </ol>
26             </li>
27             <li>Contacto</li>
28                 <dl>
29                     <dt><em>Email</em></dt>
30                     <dd><strong>nombre@direccion.com</strong></dd>
31                     <dt><em>Telefono</em></dt>
32                     <dd>900 900 900</dd>
33                     <dt><em>Fax</em></dt>
34                     <dd>900 900 900</dd>
35                 </dl>
36         </ul>
37     </body>
38 </html>

```


9.2. Captura del navegador.



10. MI SITIO MODIFICADO.

10.1. Código XHTML.

```

C:\Users\Joaquin CP\Documents\ciclo_administracion_sistemas\LMA\ejercicios\ejercicios_xhtml\ejercicio10bis\ejercicio7.xhtml
Archivo  Editar  Buscar  Vista  Codificación  Lenguaje  Configuración  Herramientas  Macro  Ejecutar  Plugins

ejercicio7.xhtml x
1  <?xml version="1.0" encoding="UTF-8"?>
2  <!DOCTYPE html PUBLIC "-//W3C//DTD XHTML 1.0 Strict//EN"
3    "http://www.w3.org/TR/xhtml1/DTD/xhtml1-strict.dtd">
4  <html xmlns="http://www.w3.org/1999/xhtml" xml:lang="es">
5
6      <head>
7          <meta http-equiv="Content-Type" content="text/html; charset=UTF-8" />
8          <link rel="shortcut icon" href="favicon2.ico" type="image/x-icon" />
9          <title>Mi sitio</title>
10     </head>
11     <body>
12         <nav>
13             <a href="index.xhtml">Volver a la pagina principal</a>
14         </nav>
15         <h1>Ultimos proyectos</h1>
16         <p>Lorem ipsum dolor sit amet, consectetur adipiscing elit. Donec<br/>
17         iaculis posuere justo. Nam vel neque.</p>
18         <h2>Proyecto 1</h2>
19         <p>Etiam consectetur, mauris vitae cursus scelerisque, dui turpis<br/>
20         dignissim justo, et euismod enim odio sit amet erat.</p>
21         <p></p>
22         <h2>Proyecto 2</h2>
23         <p>Etiam consectetur, mauris vitae cursus scelerisque, dui turpis<br/>
24         dignissim justo, et euismod enim odio sit amet erat.</p>
25         <p></p>
26     </body>
27 </html>

```

10.2. Captura del navegador.



11. TABLA SENCILLA.

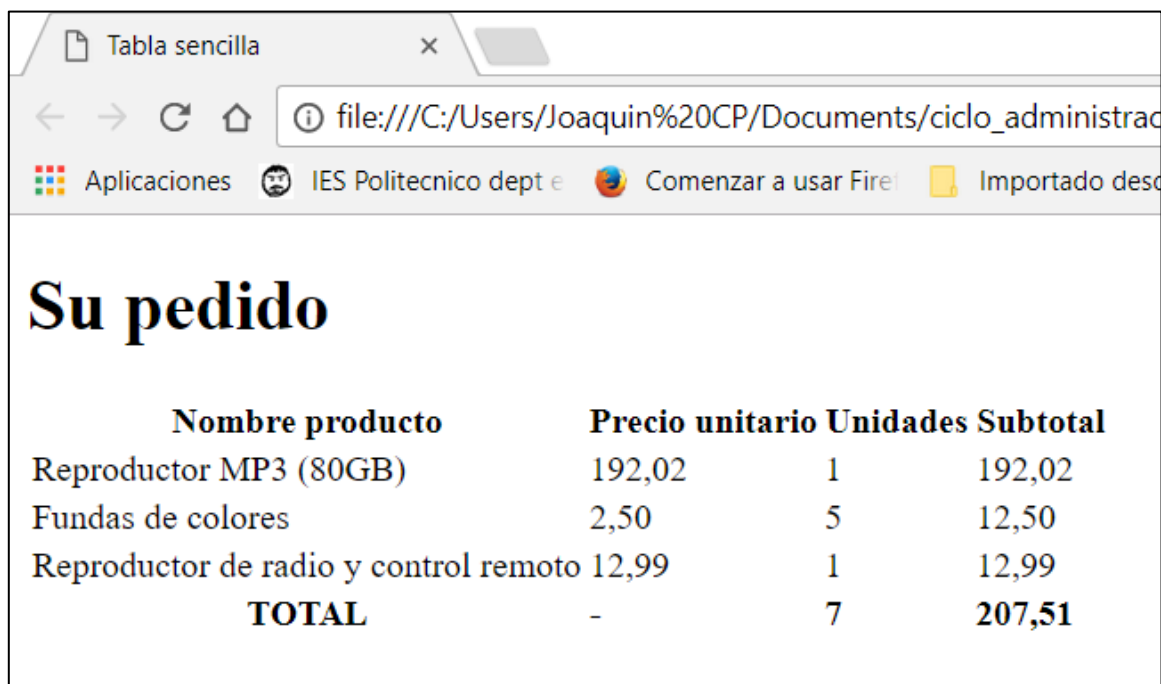
11.1. Código XHTML.

```

1  <?xml version="1.0" encoding="UTF-8"?>
2  <!DOCTYPE html PUBLIC "-//W3C//DTD XHTML 1.0 Strict//EN"
3  "http://www.w3.org/TR/xhtml1/DTD/xhtml1-strict.dtd">
4  <html xmlns="http://www.w3.org/1999/xhtml" xml:lang="es">
5
6      <head>
7          <meta http-equiv="Content-Type" content="text/html; charset=UTF-8" />
8          <title>Tabla sencilla</title>
9      </head>
10     <body>
11         <h1>Su pedido</h1>
12         <table>
13             <tr>
14                 <th>Nombre producto</th>
15                 <th>Precio unitario</th>
16                 <th>Undades</th>
17                 <th>Subtotal</th>
18             </tr>
19             <tr>
20                 <td>Reproductor MP3 (80GB)</td>
21                 <td>192,02</td>
22                 <td>1</td>
23                 <td>192,02</td>
24             </tr>
25             <tr>
26                 <td>Fundas de colores</td>
27                 <td>2,50</td>
28                 <td>5</td>
29                 <td>12,50</td>
30             </tr>
31             <tr>
32                 <td>Reproductor de radio y control remoto</td>
33                 <td>12,99</td>
34                 <td>1</td>
35                 <td>12,99</td>
36             </tr>
37             <tr>
38                 <th>TOTAL</th>
39                 <td><strong>-</strong></td>
40                 <td><strong>7</strong></td>
41                 <td><strong>207,51</strong></td>
42             </tr>
43         </table>
44     </body>
45 </html>

```

11.2. Captura del navegador.



The screenshot shows a web browser window with a single tab titled 'Tabla sencilla'. The address bar displays a file path: 'file:///C:/Users/Joaquin%20CP/Documents/ciclo_administrac'. The browser's toolbar includes navigation buttons (back, forward, refresh, home) and a search bar. Below the toolbar, there are several icons and text labels: 'Aplicaciones', 'IES Politecnico dept e', 'Comenzar a usar Firef', and 'Importado desc'. The main content area features the heading 'Su pedido' in a large, bold, serif font. Below the heading is a table with four columns: 'Nombre producto', 'Precio unitario', 'Unidades', and 'Subtotal'. The table contains three rows of product data and a final row for the total. The background of the browser window shows a large, faint watermark of a circular seal with a building illustration and the text 'JESÚS MARÍN MÁLAGA'.

Nombre producto	Precio unitario	Unidades	Subtotal
Reproductor MP3 (80GB)	192,02	1	192,02
Fundas de colores	2,50	5	12,50
Reproductor de radio y control remoto	12,99	1	12,99
TOTAL	-	7	207,51

12. TABLA AVANZADA.

12.1. Código XHTML.

```

1  <?xml version="1.0" encoding="UTF-8"?>
2  <!DOCTYPE html PUBLIC "-//W3C//DTD XHTML 1.0 Strict//EN"
3    "http://www.w3.org/TR/xhtml1/DTD/xhtml1-strict.dtd">
4  <html xmlns="http://www.w3.org/1999/xhtml" xml:lang="es">
5
6      <head>
7          <meta http-equiv="Content-Type" content="text/html; charset=UTF-8" />
8          <title>Tabla avanzada</title>
9      </head>
10     <body>
11         <h1>Resultado de la búsqueda</h1>
12         <table>
13             <caption>Resultado de la búsqueda</caption>
14             <tr>
15                 <th>Imagen</th>
16                 <th>Datos</th>
17             </tr>
18             <tr>
19                 <td></td>
20                 <td><h4><a href="#">Portatil-3 GHz-4 GB RAM</a></h4>
21                     <p><a href="#">Comprar: </a><strike> 2999 €</strike> 2599 €</p></td>
22             </tr>
23             <tr>
24                 <td></td>
25                 <td><h4><a href="#">Videocamara-Alta definición 1080p-60GB</a></h4>
26                     <p><a href="#">Comprar: </a><strike> 1099 €</strike> 999 €</p></td>
27             </tr>
28             <tr>
29                 <td></td>
30                 <td><h4><a href="#">Televisor - 46" -Full HD</a></h4>
31                     <p><a href="#">Comprar: </a><strike> 1999 €</strike> 1.799 €</p></td>
32             </tr>
33             <tr>
34                 <td></td>
35                 <td><h4><a href="#">Movil - 3G - WI-FI - 8GB</a></h4>
36                     <p><a href="#">Comprar: </a><strike> 399 €</strike> 349 €</p></td>
37             </tr>
38         </table>
39     </body>
40 </html>

```

12.2. Captura navegador.



13. TABLA COMPLEJA.

13.1. Código XHTML.

```
ejercicio13.html
1 <!DOCTYPE html PUBLIC "-//W3C//DTD XHTML 1.0 Strict//EN" "http://www.w3.org/TR/xhtml1/DTD/xhtml1-strict.dtd">
2 <html xmlns="http://www.w3.org/1999/xhtml" lang="es" xml:lang="es">
3
4 <head>
5   <meta http-equiv="Content-Type" content="text/html; charset=UTF-8" />
6   <title>Ejemplo de tabla compleja</title>
7   <style type="text/css">
8     table, td, th {border:1px solid silver; border-collapse:collapse; padding:10px; text-align:center;}
9   </style>
10 </head>
11 <body>
12   <h3>Comparativa de reproductores MP3</h3>
13   <table summary="Tabla comparativa de las características técnicas de los reproductores MP3">
14     <caption>Tabla comparativa de las características técnicas de los reproductores MP3</caption>
15     <tr>
16       <th></th>
17       <th abbr="Reproductor mini" scope="col" colspan="3">
18         
19         
20         <br/><strong>MP3 mini</strong>
21       </th>
22       <th abbr="Reproductor estándar" scope="col" colspan="2">
23         
24         
25         <br/><strong>MP3 grande</strong>
26       </th>
27     </tr>
28     <tr>
29       <th scope="row" abbr="Capacidad">Capacidad de almacenamiento</th>
30       <td>4GB <br/> (1.000 canciones)</td>
31       <td>8GB <br/> (2.000 canciones)</td>
32       <td>16GB <br/> (4.000 canciones)</td>
33       <td>30GB <br/> (7.500 canciones)</td>
34       <td>80GB <br/> (20.000 canciones)</td>
35     </tr>
36     <tr>
37       <th scope="row" abbr="Colores disponibles">Colores</th>
38       <td>
39         
40       </td>
41       <td>
42         
43         
44         
45         
46       </td>
47       <td>
48         
49       </td>
50       <td colspan="2">
51         
52         
53       </td>
54     </tr>
55     <tr>
56       <th scope="row" abbr="Tamaño de pantalla">Pantalla</th>
57       <td colspan="3">LCD de 3 cm (diagonal) con retroiluminación</td>
58       <td colspan="2">LCD de 6 cm (diagonal) con retroiluminación</td>
59     </tr>
60     <tr>
61       <th rowspan="2" scope="row" abbr="Tiempo de carga">Tiempo de carga</th>
62       <td rowspan="2" colspan="3">Unas 3 horas</td>
63       <td colspan="2">Unas 4 horas</td>
64     </tr>
65     <tr>
66       <td colspan="3">Unas 2 horas para alcanzar el 80% de la capacidad</td>
67     </tr>
68   </table>
```


14. RELLENA TU C.V.

14.1. Código XHTML.

```

ejercicio14.xhtml
1 <!DOCTYPE html PUBLIC "-//W3C//DTD XHTML 1.0 Strict//EN" "http://www.w3.org/TR/xhtml1/DTD/xhtml1-strict.dtd">
2 <html xmlns="http://www.w3.org/1999/xhtml" lang="es" xml:lang="es">
3 <head>
4 <meta http-equiv="Content-Type" content="text/html; charset=UTF-8" />
5 <title>Rellena tu CV</title>
6 </head>
7 <body>
8 <h3>Rellena tu CV</h3>
9 <form action="/php/insertar_cv.php" method="post" enctype="multipart/form-data">
10 Nombre <br/>
11 <input type="text" name="nombre" value="" size="20" maxlength="30" />
12 <br/>
13 Apellidos <br/>
14 <input type="text" name="apellidos" value="" size="50" maxlength="80" />
15 <br/>
16 Contraseña <br/>
17 <input type="password" name="contrasena" value="" maxlength="10" />
18 <br/>
19 DNI <br/>
20 <input type="text" name="dni" value="" size="10" maxlength="9" />
21 <br/>
22 Sexo <br/>
23 <input type="radio" name="sexo" value="hombre" checked="checked" /> Hombre <br/>
24 <input type="radio" name="sexo" value="mujer" /> Mujer
25 <br/><br/>
26 Incluir mi foto <input type="file" name="foto" />
27 <br/><br/>
28 <input name="suscribir" type="checkbox" value="suscribir" checked="checked" /> Suscribirme al boletín de novedades
29 <br/><br/>
30 <input type="submit" name="enviar" value="Guardar cambios" />
31 <input type="reset" name="limpiar" value="Borrar los datos introducidos" />
32 </form>
33 </body>
34 </html>

```

14.2. Captura del navegador.

Rellena tu CV

Nombre

Apellidos

Contraseña

DNI

Sexo
☒ Hombre
☐ Mujer

Incluir mi foto Seleccionar archivo Ningún archivo seleccionado

☒ Suscribirme al boletín de novedades

15. RELLENA TU C.V. 2.

15.1. Código XHTML.

```

ejercicio15.xhtml x
1  <!DOCTYPE html PUBLIC "-//W3C//DTD XHTML 1.0 Strict//EN" "http://www.w3.org/TR/xhtml1/DTD/xhtml1-strict.dtd">
2  <html xmlns="http://www.w3.org/1999/xhtml" lang="es" xml:lang="es">
3  <head>
4  <meta http-equiv="Content-Type" content="text/html; charset=UTF-8" />
5  <title>Rellena tu CV</title>
6  </head>
7  <body>
8  <h3>Rellena tu CV</h3>
9  <form action="/php/insertar_cv.php" method="post" enctype="multipart/form-data">
10 <fieldset>
11   <legend>Datos personales</legend>
12   <label for="provincia">Provincia</label> <br/>
13   <select id="provincia" name="provincia">
14     <option value="" selected="selected">- selecciona -</option>
15     <option value="01">Álava/Araba</option>
16     <option value="02">Albacete</option>
17     <option value="03">Alicante/Alacant</option>
18     <option value="04">Almeria</option>
19     <option value="33">Asturias</option>
20     <option value="05">Ávila</option>
21     <option value="06">Badajoz</option>
22     <option value="07">Balears (Illes)</option>
23     <option value="08">Barcelona</option>
24     <option value="09">Burgos</option>
25     <option value="10">Cáceres</option>
26     <option value="11">Cádiz</option>
27     <option value="39">Cantabria</option>
28     <option value="12">Castellón/Castelló</option>
29     <option value="51">Ceuta</option>
30     <option value="13">Ciudad Real</option>
31     <option value="14">Córdoba</option>
32     <option value="15">Coruña (A)</option>
33     <option value="16">Cuenca</option>
34     <option value="17">Girona</option>
35     <option value="18">Granada</option>
36     <option value="19">Guadalajara</option>
37     <option value="20">Guipúzcoa/Gipuzkoa</option>
38     <option value="21">Huelva</option>
39     <option value="22">Huesca</option>
40     <option value="23">Jaén</option>
41     <option value="24">León</option>
42     <option value="27">Lugo</option>
43     <option value="25">Lleida</option>
44     <option value="28">Madrid</option>
45     <option value="29">Málaga</option>
46     <option value="52">Melilla</option>
47     <option value="30">Murcia</option>
48     <option value="31">Navarra</option>
49     <option value="32">Ourense</option>
50     <option value="34">Palencia</option>
51     <option value="35">Palmas (Las)</option>
52     <option value="36">Pontevedra</option>
53     <option value="26">Rioja (La)</option>
54     <option value="37">Salamanca</option>
55     <option value="38">Santa Cruz de Tenerife</option>
56     <option value="40">Segovia</option>
57     <option value="41">Sevilla</option>
58     <option value="42">Soria</option>
59     <option value="43">Tarragona</option>
60     <option value="44">Teruel</option>
61     <option value="45">Toledo</option>
62     <option value="46">Valencia/València</option>
63     <option value="47">Valladolid</option>
64     <option value="48">Vizcaya/Bizkaia</option>

```

```

65     <option value="49">Zamora</option>
66     <option value="50">Zaragoza</option>
67 </select>
68 <br/><br/>
69 <label for="fecha_dia">Fecha de nacimiento</label> <br/>
70 <input type="text" size="3" maxlength="2" id="fecha_dia" name="fecha_dia" />
71 de
72 <select id="fecha_mes" name="fecha_mes">
73     <option value="1">Enero</option>
74     <option value="2">Febrero</option>
75     <option value="3">Marzo</option>
76     <option value="4">Abril</option>
77     <option value="5">Mayo</option>
78     <option value="6">Junio</option>
79     <option value="7">Julio</option>
80     <option value="8">Agosto</option>
81     <option value="9">Septiembre</option>
82     <option value="10">Octubre</option>
83     <option value="11">Noviembre</option>
84     <option value="12">Diciembre</option>
85 </select>
86 de
87 <input type="text" size="5" maxlength="4" id="fecha_ano" name="fecha_ano" />
88 <br/><br/>
89 <label for="temasDeInteres">Temas de interés</label> <br/>
90 <select multiple="multiple" size="5" id="temasDeInteres" name="temasDeInteres">
91     <option value="3105">Administración de bases de datos</option>
92     <option value="3106">Análisis y programación</option>
93     <option value="3107">Arquitectura</option>
94     <option value="3108">Calidad</option>
95     <option value="3109">ERP, CRM, Business Intelligence</option>
96     <option value="3110">Gestión de proyectos</option>
97     <option value="3111">Hardware, redes y seguridad</option>
98     <option value="3112">Helpdesk</option>
99     <option value="3113">Sistemas</option>
100    <option value="3114">Telecomunicaciones</option>
101 </select>
102 </fieldset>
103 </form>
104 </body>
105 </html>

```

15.2. Captura del navegador.

Rellena tu CV

Datos personales

Provincia
- selecciona -

Fecha de nacimiento
 de Enero de

Temas de interés

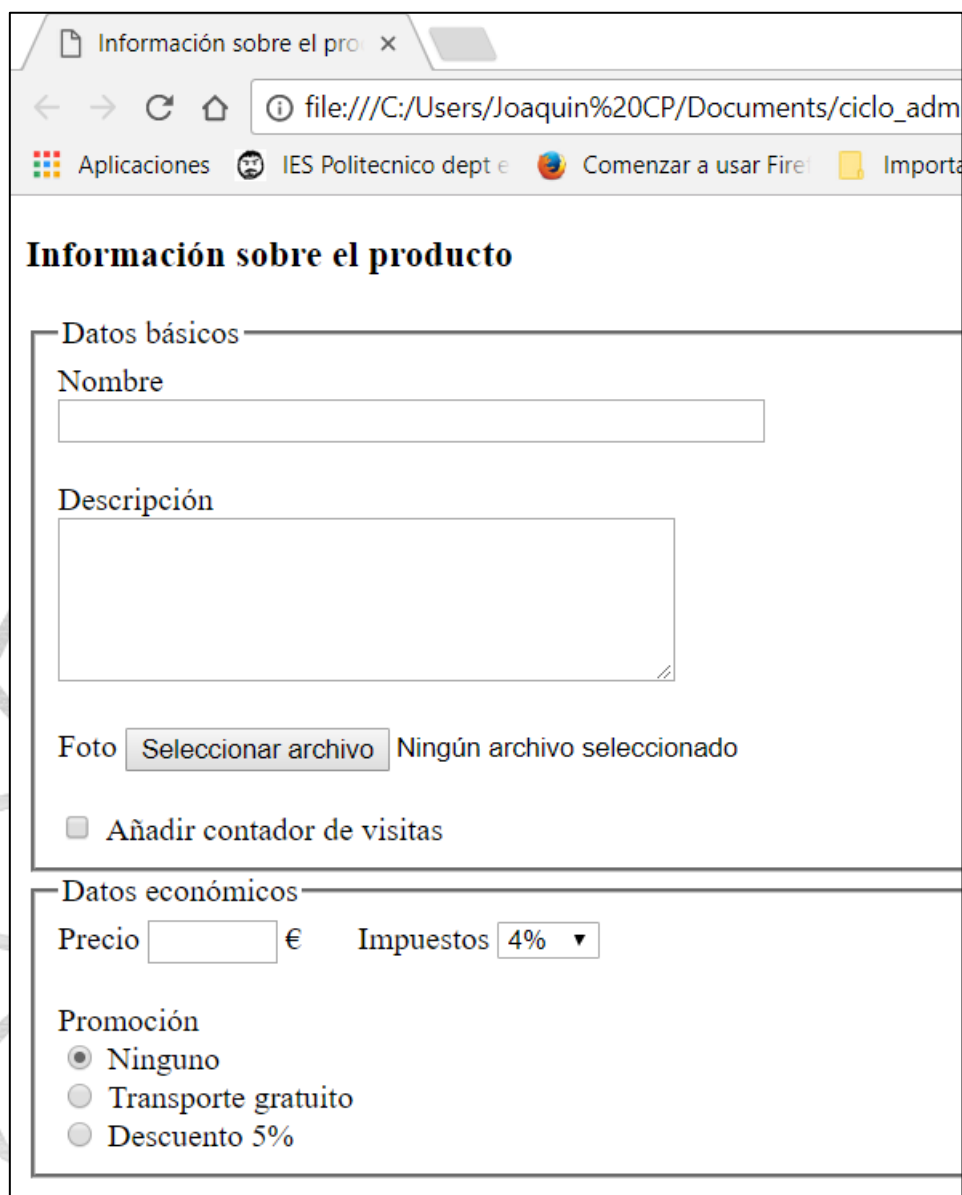
- Administración de bases de datos
- Análisis y programación
- Arquitectura
- Calidad
- ERP, CRM, Business Intelligence
- Gestión de proyectos
- Hardware, redes y seguridad
- Helpdesk
- Sistemas
- Telecomunicaciones

16.1. Código XHTML.

```
ejercicio16.xhtml
```

```
<!DOCTYPE html PUBLIC "-//W3C//DTD XHTML 1.0 Strict//EN" "http://www.w3.org/TR/xhtml1/DTD/xhtml-strict.dtd">
<html xmlns="http://www.w3.org/1999/xhtml" lang="es" xml:lang="es">
<head>
<meta http-equiv="Content-Type" content="text/html; charset=UTF-8" />
<title>Información sobre el producto</title>
</head>
<body>
<h3>Información sobre el producto</h3>
<form action="/php/insertar_subasta.php" method="post" enctype="multipart/form-data">
<fieldset>
<legend>Datos básicos</legend>
<label for="nombre">Nombre</label> <br/>
<input type="text" name="nombre" id="nombre" size="50" maxlength="250" />
<br/><br/>
<label for="descripcion">Descripción</label> <br/>
<textarea name="descripcion" id="descripcion" cols="40" rows="5"></textarea>
<br/><br/>
Foto <input type="file" name="foto" />
<br/><br/>
<input name="contador" type="checkbox" value="si" /> Añadir contador de visitas
</fieldset>
<fieldset>
<legend>Datos económicos</legend>
<label for="precio">Precio</label>
<input type="text" size="5" id="precio" name="precio" /> €euro;
&nbsp;&nbsp;&nbsp;&nbsp;&nbsp;&nbsp;&nbsp;&nbsp;&nbsp;&nbsp;&nbsp;&nbsp;&nbsp;&nbsp;&nbsp;&nbsp;&nbsp;&nbsp;&nbsp;&nbsp;&nbsp;&nbsp;&nbsp;&nbsp;&nbsp;&nbsp;&nbsp;&nbsp;&nbsp;&nbsp;&nbsp;&nbsp;&nbsp;&nbsp;&nbsp;&nbsp;&nbsp;&nbsp;&~
<label for="impuestos">Impuestos</label>
<select id="impuestos" name="impuestos">
<option value="4">4%</option>
<option value="7">7%</option>
<option value="16">16%</option>
<option value="25">25%</option>
</select>
<br/><br/>
<label>Promoción</label> <br/>
<input type="radio" name="promocion" value="ninguno" checked="checked" /> Ninguno <br/>
<input type="radio" name="promocion" value="portes" /> Transporte gratuito <br/>
<input type="radio" name="promocion" value="descuento" /> Descuento 5%
</fieldset>
</form>
</body>
</html>
```

16.2. Captura del navegador.



The screenshot shows a web browser window with the title 'Información sobre el producto'. The address bar displays a file path: 'file:///C:/Users/Joaquin%20CP/Documents/ciclo_administracion/...'. The browser's toolbar includes icons for 'Aplicaciones', 'IES Politecnico dept e', 'Comenzar a usar Firef', and 'Importar'. The main content area is titled 'Información sobre el producto' and is divided into two sections: 'Datos básicos' and 'Datos económicos'.

Información sobre el producto

Datos básicos

Nombre

Descripción

Foto Ningún archivo seleccionado

☐ Añadir contador de visitas

Datos económicos

Precio € Impuestos

Promoción

☒ Ninguno

☐ Transporte gratuito

☐ Descuento 5%