



# การกดแลกเงิน

Power by Bigo Live Thailand

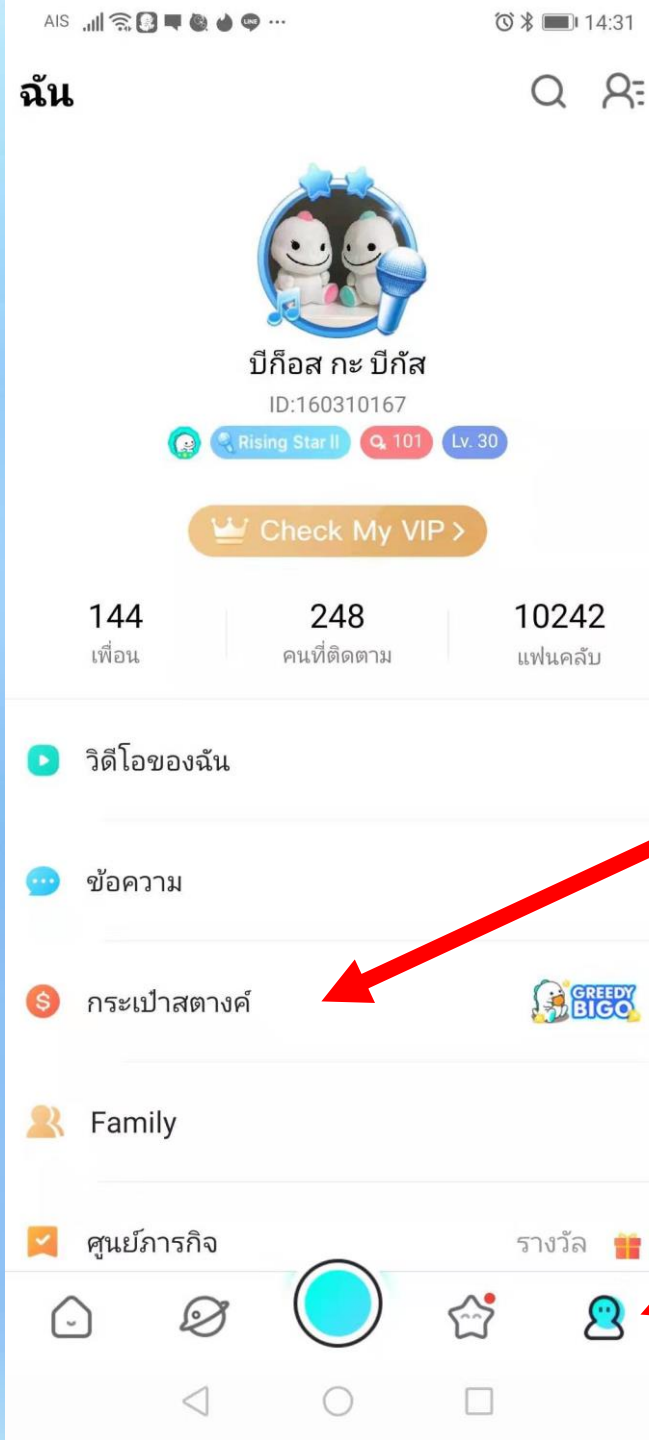


# ช่องทางการแลกเงิน

- **Airwallex** 7 วันทำการ เก็บค่าธรรมเนียม 1-2 % (แนะนำ) แลกได้สูงสุด **5,000 USD**
- **International Bank Transfer** 15-30 วันทำการ เก็บค่าธรรมเนียม ประมาณ 100-120 บาท
- **Payoneer Bank Transfer** 7 วันทำการ เก็บค่าธรรมเนียม 2%
- **Payoneer Account** 7 วันทำการ เงินจะเข้าบัญชี **Payoneer Account** ไม่ได้โอนเข้าบัญชีธนาคาร หากผู้ใช้งานต้องการโอนเงินเข้าบัญชีธนาคาร จะต้องไปสร้างแอคเคาน์ที่เว็บไซต์ **Payoneer** และดำเนินการโอนอีกที

# กติกากการกดแลกเงิน


- ในการแลกเงินแต่ละครั้งต้องมีถั่วมากกว่า 6,700 ถั่ว (ประมาณ 31 **USD**) และไม่เกิน 1,050,000 ถั่ว (ประมาณ 5000 **USD**)
- สามารถแลกได้สัปดาห์ละ 1 ครั้งเท่านั้น กว่า หากกดแล้วจะกดปุ่มได้อีกครั้งหลังจากผ่านไป 1 สัปดาห์
- สำหรับช่องทาง **international transfer** การถอนเงินครั้งเดียวมากกว่า 999 **USD** ต้องได้รับการอนุมัติ ซึ่งจะใช้เวลาเพิ่มขึ้นเป็น 25-30 วันทำการ



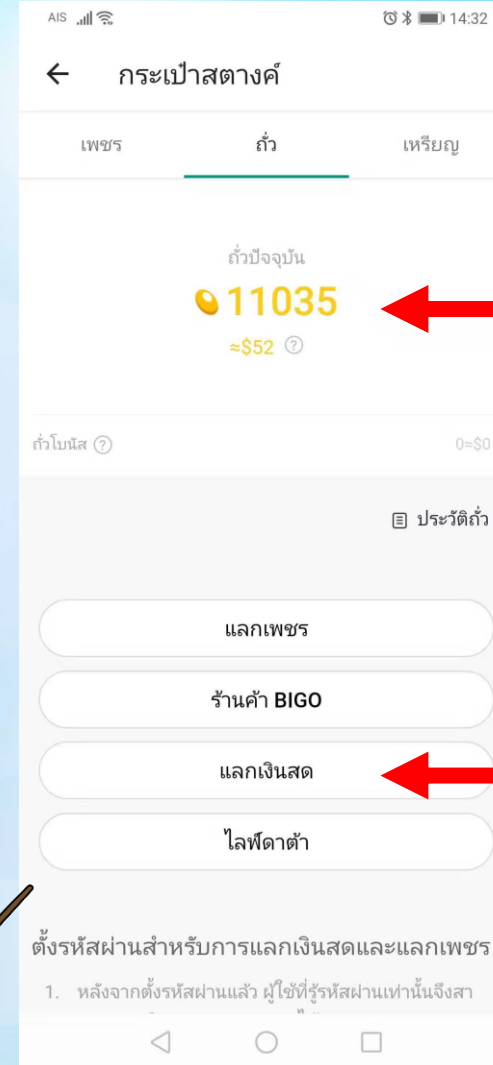
# ขั้นตอนการเข้าไปแลกเงิน

2. กดไปที่คำว่ากระเป๋าสตางค์ เพื่อดูรายละเอียด

1. สามารถกดเข้าไปตรงไอคอนรูปคน ซึ่งเป็นข้อมูลของไอดีเราทั้งหมด



กดเลือกแถบถั่ว



1. จะโชว์จำนวนถั่ว  
ที่ทำการแลกได้

2. สามารถกดแลก  
เงินสดตรงนี้ได้เลย





AIS 14:32

← กระเป๋าสตางค์

เพชร ถั่ว เหยี่ยว

ป้อนรหัสผ่านการชำระเงิน

กุศิรหัสผ่าน

OK

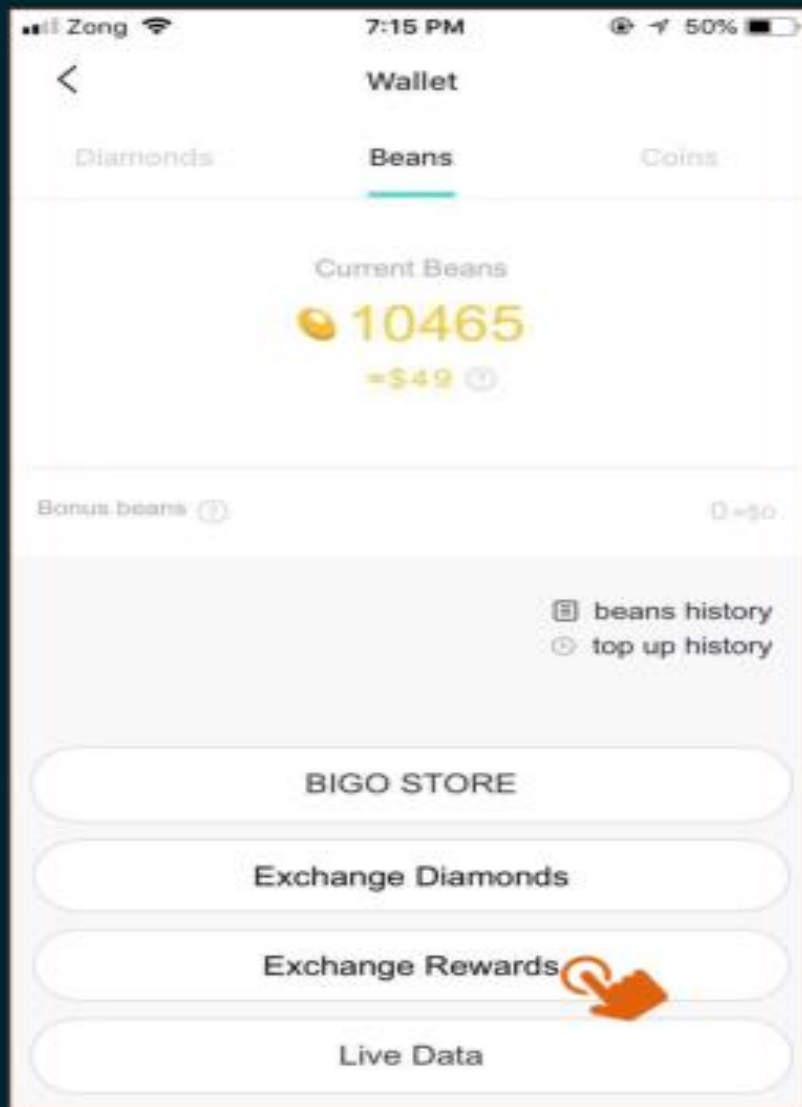
วิธีตั้งค่านี้อธิบายการชำระเงินใหม่

1. โปรดเลือกและแก้ไขด้านล่าง [ตั้งค่านี้อธิบายการชำระเงินใหม่]
2. หากบัญชีของคุณถูกผูกไว้กับหมายเลขโทรศัพท์ก่อนหน้านี้ โปรดตั้งรหัสใหม่ผ่านหมายเลขโทรศัพท์

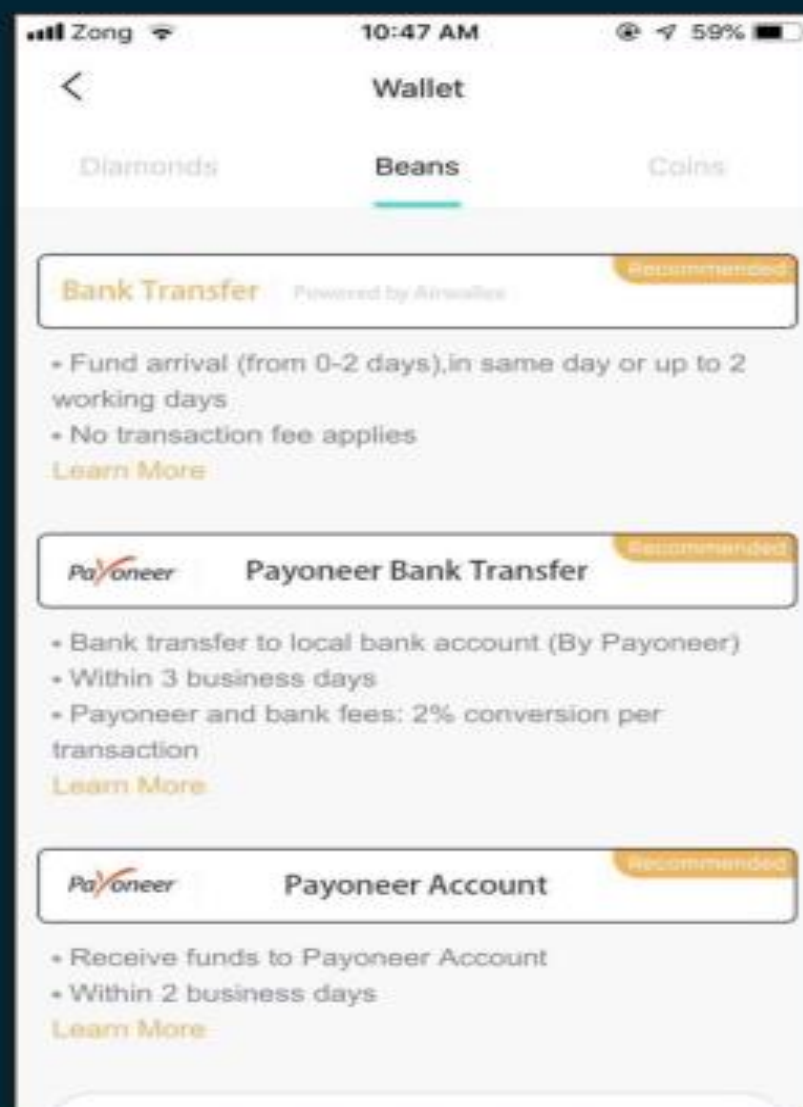
1	2	3	(	)	,
4	5	6	+	-	;
7	8	9	/	N	✕
*	0	#	.		✓

ระบบจะพามาหน้าป้อน  
รหัสผ่านการชำระเงิน  
สำหรับท่านที่ไม่เคยแลก  
สามารถที่จะตั้งรหัสผ่านใน  
ขั้นตอนนี้ได้เลย

การกรอกข้อมูลในการใช้ช่องทางการเติมเงิน



**Step 1:** ไปที่ Me-Wallet-Beans กด "Exchange Rewards"



**Step 2:** กรอกจำนวนเงินที่จะกดแลกและเลือก "Bank Transfer(Airwallex)"



11:39 AM 53%

Wallet

Diamonds Beans Coins

Please fill in the receiving bank information

Bank country > Thailand

Bank > เลือกธนาคาร

Account Number Enter your Account Number  
กรอกเลขที่บัญชี

Currency of the account THB

Bank account name Enter your Account Name  
กรอกชื่อ-นามสกุลเจ้าของบัญชี

Please fill in the beneficiary information

Country >

City Enter your City

Province Enter your Province

11:48 AM 51%

Wallet

Diamonds Beans Coins

Country > เลือกชื่อประเทศ

City กรอกชื่อเมือง Enter your City

Province กรอกชื่อจังหวัด Enter your Province

Postal Code กรอกเลขที่ไปรษณีย์ Enter Postal Code

Street Address กรอกที่อยู่ Enter Street Address

Family name of the beneficiary นามสกุล Family name

Given name of the beneficiary ชื่อ Given name

Date of birth เลือกวันเกิด >

Save

**Step 3:** กรอกข้อมูลด้วยภาษาอังกฤษ แล้วกด "Save"

📶 Zong 11:52 AM 50%

< Wallet

Diamonds Beans Coins

---

Province Bangkok

---

Postal Code 1234567

---

Street Address 50 GMM Grammy Place,sukhumvit 21 Rd

---

Family name of the beneficiary Qin

---

Given name of the beneficiary Hui

---

Date of birth 1998-11-05

---

Withdraw Amount \$31

---

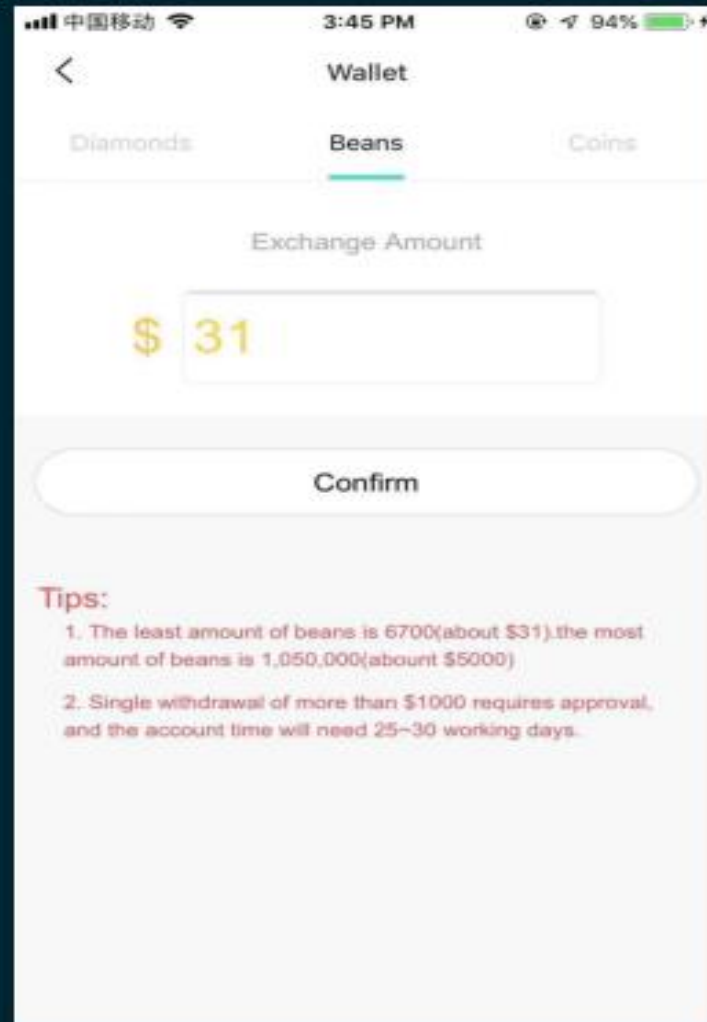
Confirm

**Step 4:** ตรวจสอบข้อมูลและจำนวนการแลกเงินอีกรอบ หากถูกต้องหมดกด “Confirm” รอประมาณ 7 วันทำการ เงินจะโอนเข้าบัญชีที่คุณกรอกไว้

## International Bank Transfer



**Step 1:** ไปที่ จัน-กระเป๋าสตางค์-กด "แลกรางวัล"




**Step 2:** กรอกจำนวนเงินที่จะแลก

中国移动 15:03 64%

← กระเป๋าสตางค์


เพชร ถั่ว เหวี่ยง

- เชิญชวน Airwallex ในการรับเงิน
- ภายใน 2 วันทำการ
- [เรียนรู้เพิ่มเติม](#)



Payoneer Bank Transfer Recommended

- โอนเงินเข้าบัญชีธนาคารในประเทศ (โดย Payoneer)
- ภายใน 3 วันทำการ
- ค่าธรรมเนียม Payoneer และ ธนาคาร: Conversion 2% ต่อธุรกรรม
- [เรียนรู้เพิ่มเติม](#)



Payoneer Account Recommended

- รับเงินเข้าบัญชี Payoneer
- ภายใน 2 วันทำการ
- [เรียนรู้เพิ่มเติม](#)

International Bank Transfer

- ไปที่บัญชีธนาคาร
- ภายใน 15 วันทำการ
- ค่าธรรมเนียม: แตกต่างจากธนาคารอื่น

**Step 3:** เลือก "International Bank Transfer"

中国移动 15:04 65%

← กระเป๋าสตางค์

เพชร ถั่ว เหวี่ยง

ที่อยู่อีเมล

ประเทศ >

ธนาคาร >

เลขบัญชี

ชื่อ-นามสกุล   
 (ภาษาไทย)

ชื่อภาษาอังกฤษ   
 (กรอกภาษาอังกฤษ!!!!)

เลขบัตรประชาชน

หมายเลขโทรศัพท์ที่ผูกกับบัญชี Bigo

ที่อยู่อีเมล

**Step 4:** กรอกข้อมูลทั้งหมด กดบันทึก

<

กระเป๋าสตางค์

เพชร

ตัว

เพทาย

การโอนเงินระหว่างประเทศ

Thailand

BANGKOK

1234567890

บัญชีธนาคาร

สมพงษ์ ใจดี

ชื่อภาษาอังกฤษ:Sompong Jaidee

เลขบัตรประชาชน:1234567890123456

หมายเลขโทรศัพท์ที่ผูกกับบัญชีBigo:987658976

ที่อยู่อีเมลThailand@bigo.sg

ที่อยู่:

เลือก

การโอนเงินผ่านAirwallex

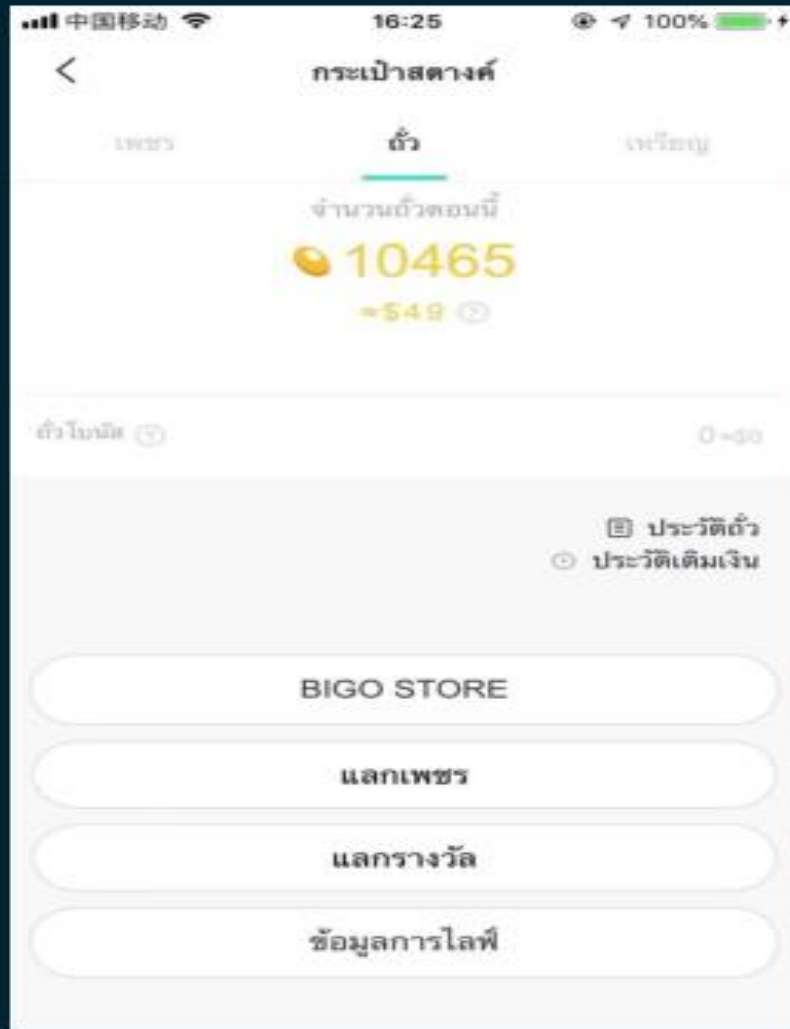
Airwallex

KASIKORN BANK

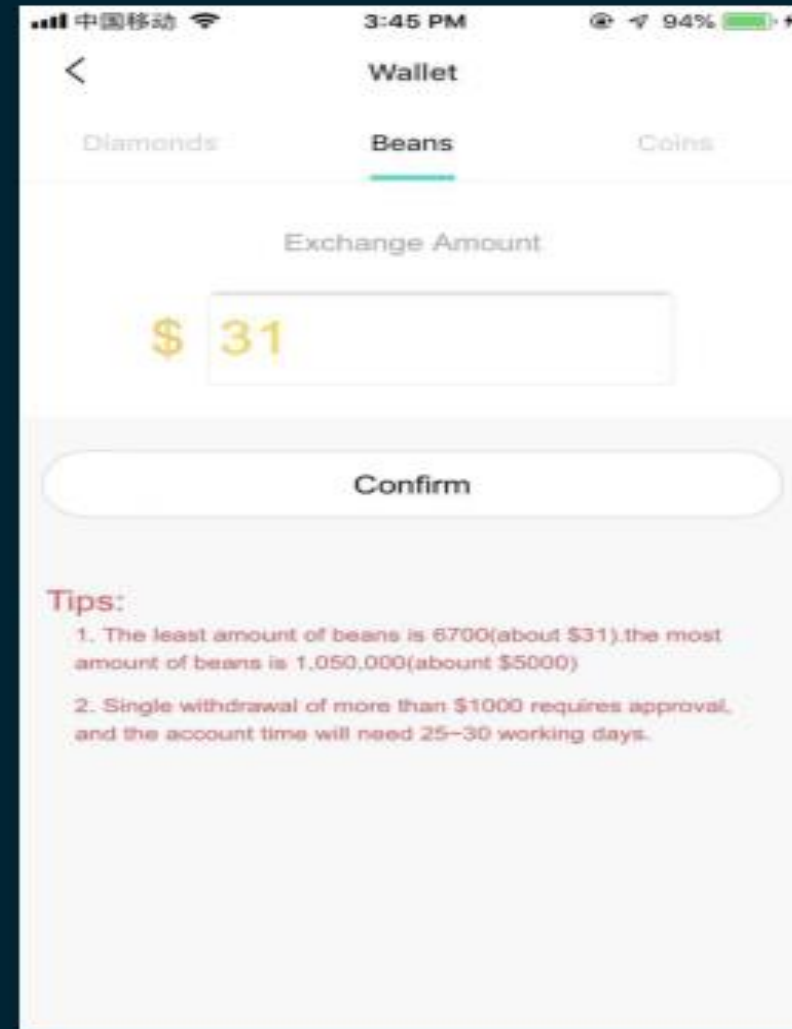
**Step 5:**เลือกข้อมูลการโอนที่ต้องการ และกด “ถอน”



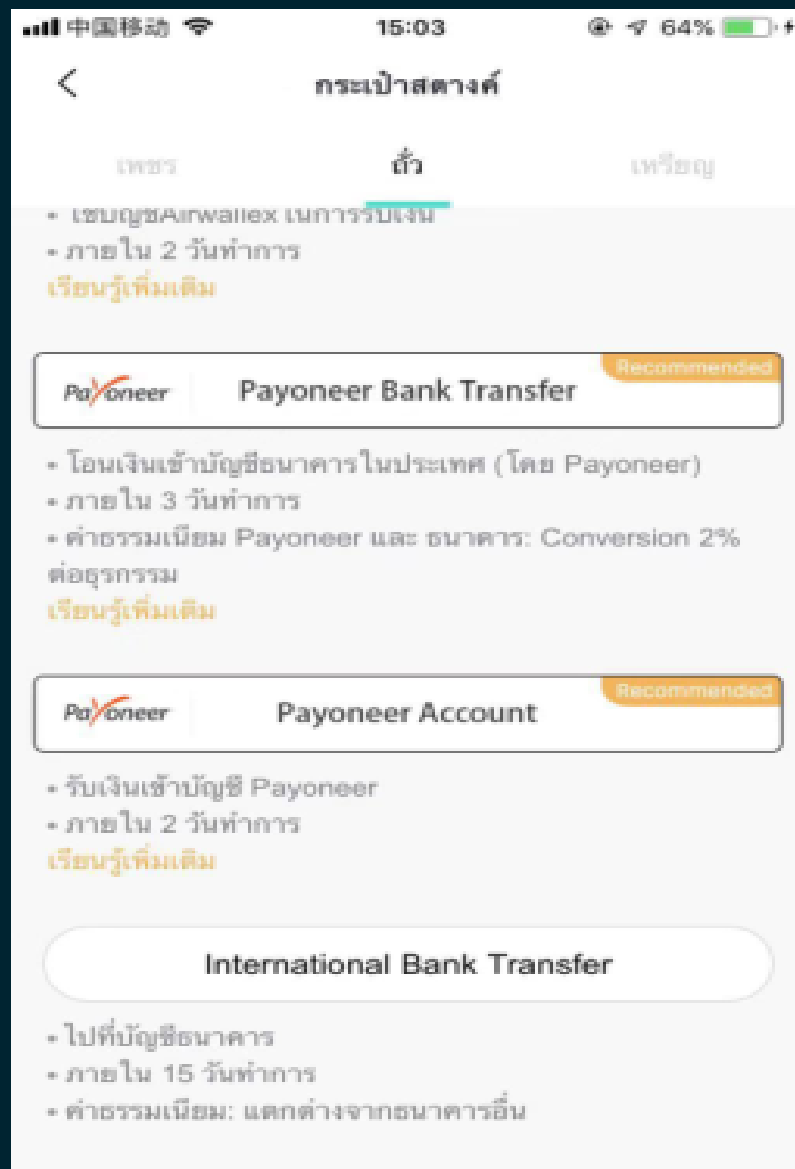
## Payoneer Bank Transfer



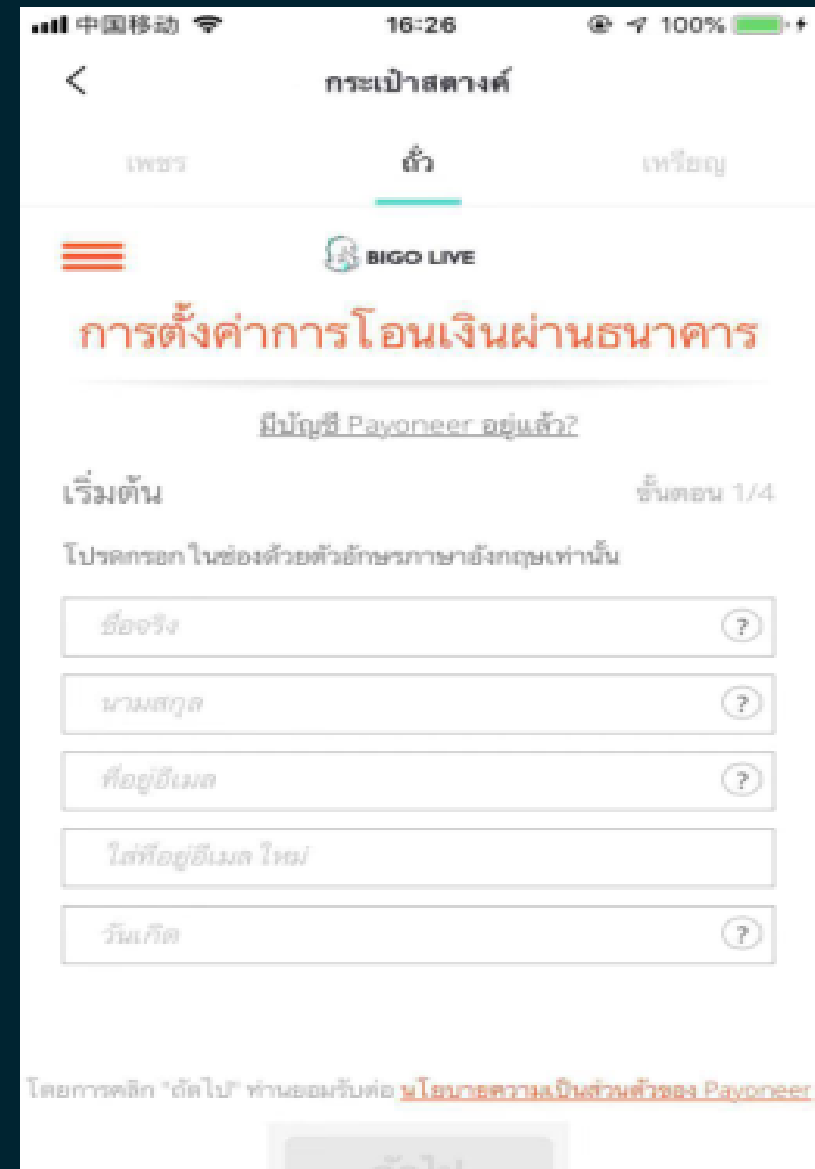
**Step 1:** ไปที่ จัน-กระเป๋าสตางค์-ถั่ว  
กด “แลกรางวัล”



**Step 2:** กรอกจำนวนเงินที่จะแลก



**Step 3:** เลือก "Payoneer Bank Transfer"



**Step 4:** ข้อมูลทั้งหมด(กรอกในช่องด้วยตัวอักษรภาษาอังกฤษเท่านั้น)

中国移动 16:29 100%

< กระเป๋าตังค์

เพชร ตัว เพชรน้อย

BIGO LIVE

### การตั้งค่าการโอนเงินผ่านธนาคาร

รายละเอียดการติดต่อ ขั้นตอน 2/4

โปรดกรอกในช่องด้วยตัวอักษรภาษาอังกฤษเท่านั้น

ประเทศ  ? ▼

ที่อยู่ บรรทัดที่ 1  ?

ที่อยู่ บรรทัดที่ 2 (ทางเลือก)

เมือง

รหัสไปรษณีย์

ประเภทโทรศัพท์ ☐ โทรศัพท์มือถือ ☒ โทรศัพท์บ้าน

+852  ▼ หมายเลขโทรศัพท์  ?

ถัดไป

中国移动 16:30 100%

< กระเป๋าตังค์

เพชร ตัว เพชรน้อย

BIGO LIVE

### การตั้งค่าการโอนเงินผ่านธนาคาร

รายละเอียดความปลอดภัย ขั้นตอน 3/4

โปรดกรอกในช่องด้วยตัวอักษรภาษาอังกฤษเท่านั้น

ชื่อผู้ใช้

ใส่รหัสผ่าน  ?

ใส่รหัสผ่านใหม่

คำถามระบบรักษาความปลอดภัย  ▼

คำตอบระบบรักษาความปลอดภัย  ?

ถัดไป

中国移动 16:32 100%

กระเป๋าสตางค์

เพชร **ตัว** เหรียญ

## การตั้งค่าการโอนเงินผ่านธนาคาร

ใกล้จะเสร็จแล้ว ขั้นตอน 4/4

โปรดมอบรายละเอียดธนาคารของท่าน การทำเช่นนี้จะทำให้ท่านสามารถรับเงินทุนไปยังบัญชีธนาคารของท่านได้

☒ บัญชีส่วนตัว ☐ บัญชีบริษัท

Bank Country   
 ประเทศไทย

สกุลเงิน   
 THB

**คลิกที่นี่** สำหรับคำแนะนำการลงทะเบียนบัญชีธนาคาร

ชื่อธนาคาร   
 เช่น Bangkok Bank

ชื่อบัญชี   
 เช่น Jane Smith

หมายเลขบัญชี   
 เช่น 123456789098465

中国移动 16:32 100%

กระเป๋าสตางค์

เพชร **ตัว** เหรียญ

ชื่อบัญชี   
 เช่น Jane Smith

หมายเลขบัญชี   
 เช่น 123456789098465


☐ ข้าพเจ้ายอมรับต่อ **ข้อตกลงและเงื่อนไข และนโยบายความเป็นส่วนตัว & ทุกๆ**

☐ ข้าพเจ้ายอมรับต่อ **การกำหนดราคาและค่าธรรมเนียม**

ส่ง

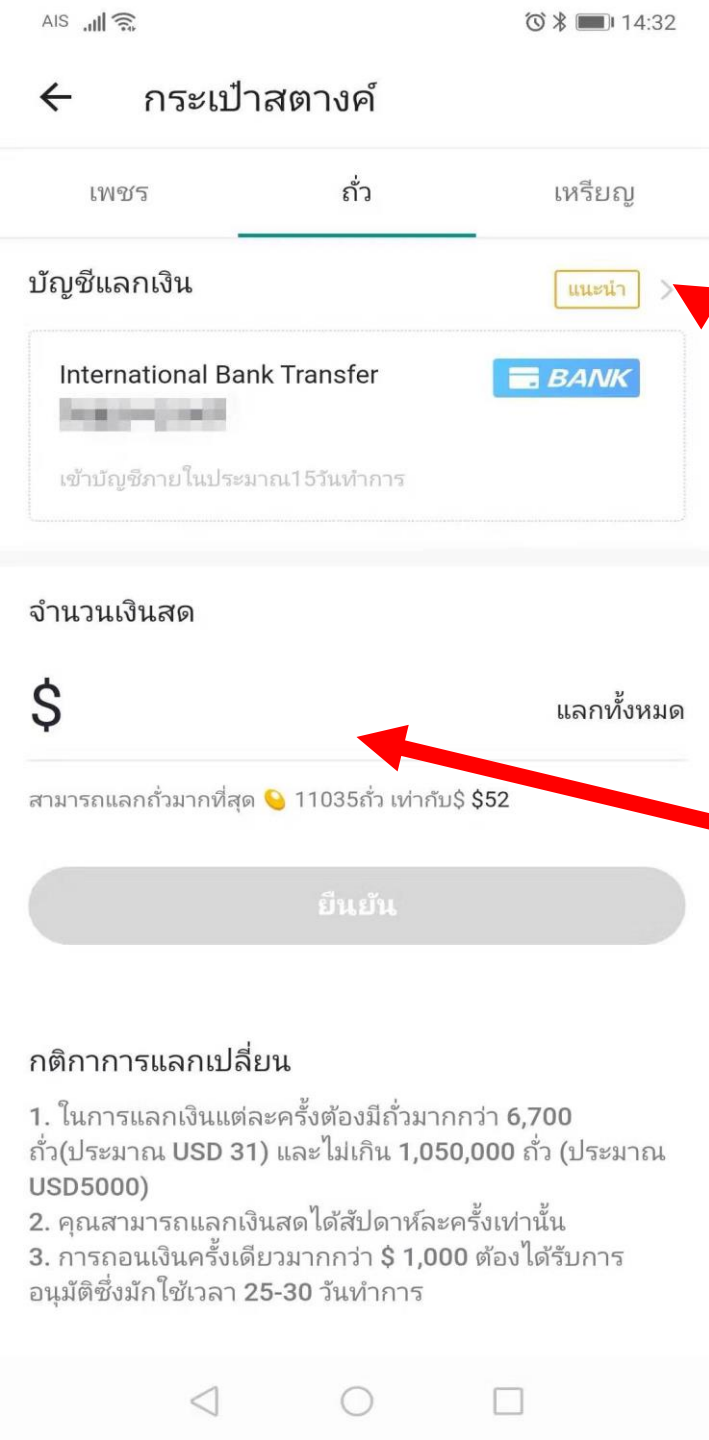
Pavoneer Inc. is regulated in the United States as a registered Money

**Step 5:** กรอกข้อมูลทั้งหมดเสร็จแล้วเลื่อนลงมาด้านล่าง กดตรงช่องสี่เหลี่ยม และกด "ส่ง"



เมื่อดำเนินการขั้นตอนทั้งหมดเสร็จ คุณจะได้รับอีเมลจาก Payoneer และทาง Payoneer จะใช้ประมาณ 3 วันทำการในการตรวจสอบข้อมูลที่คุณกรอกไว้ หากตรวจสอบผ่าน คุณจะได้รับอีเมลคอนเฟิร์มจาก Payoneer หลังจากนั้น เมื่อคุณกดแลกเงิน ก็จะสามารถเลือกแลกผ่านทาง Payoneer ได้เลย





สำหรับท่านที่เคยกดแลกแล้วและต้องการแก้ไขข้อมูล

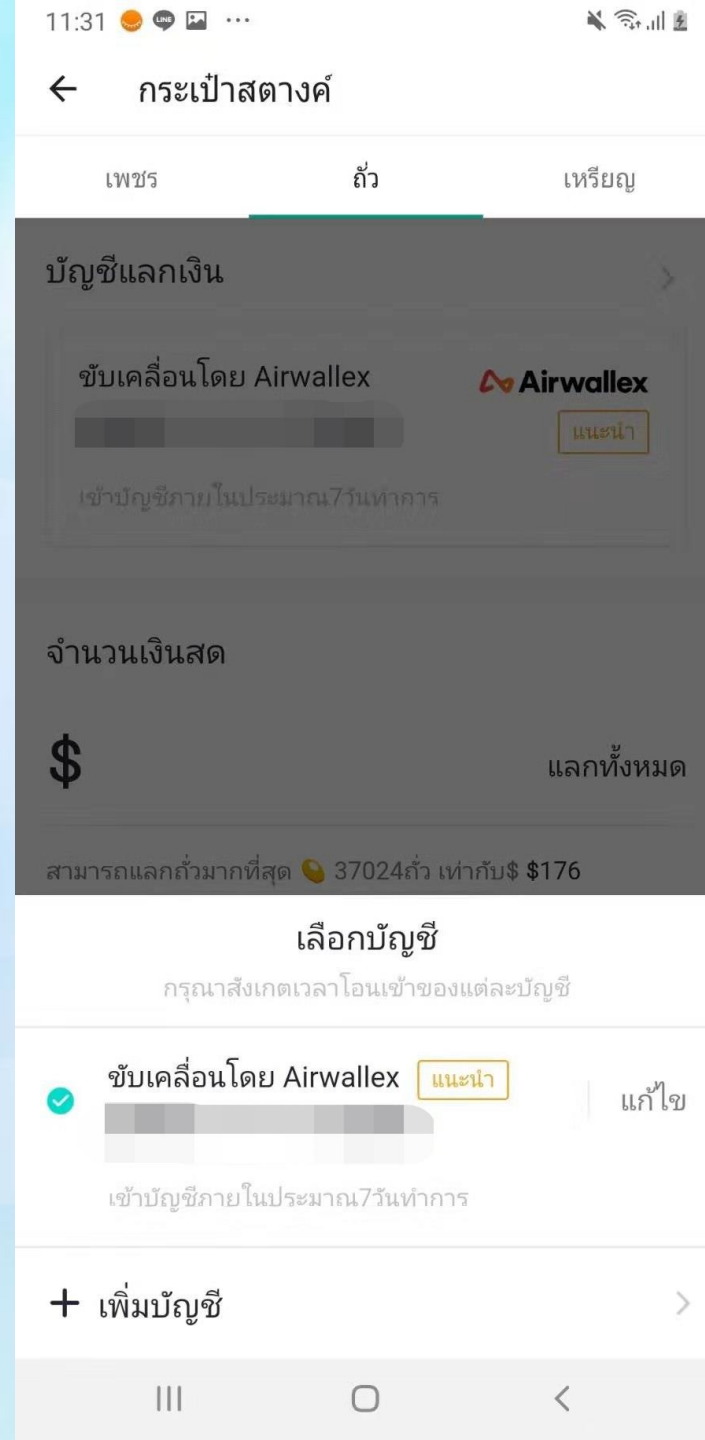
เลือกช่องทางการแลกเงินที่ต้องการ  
แนะนำ **Airwallex**

ใส่จำนวนเงินที่ต้องการแลก

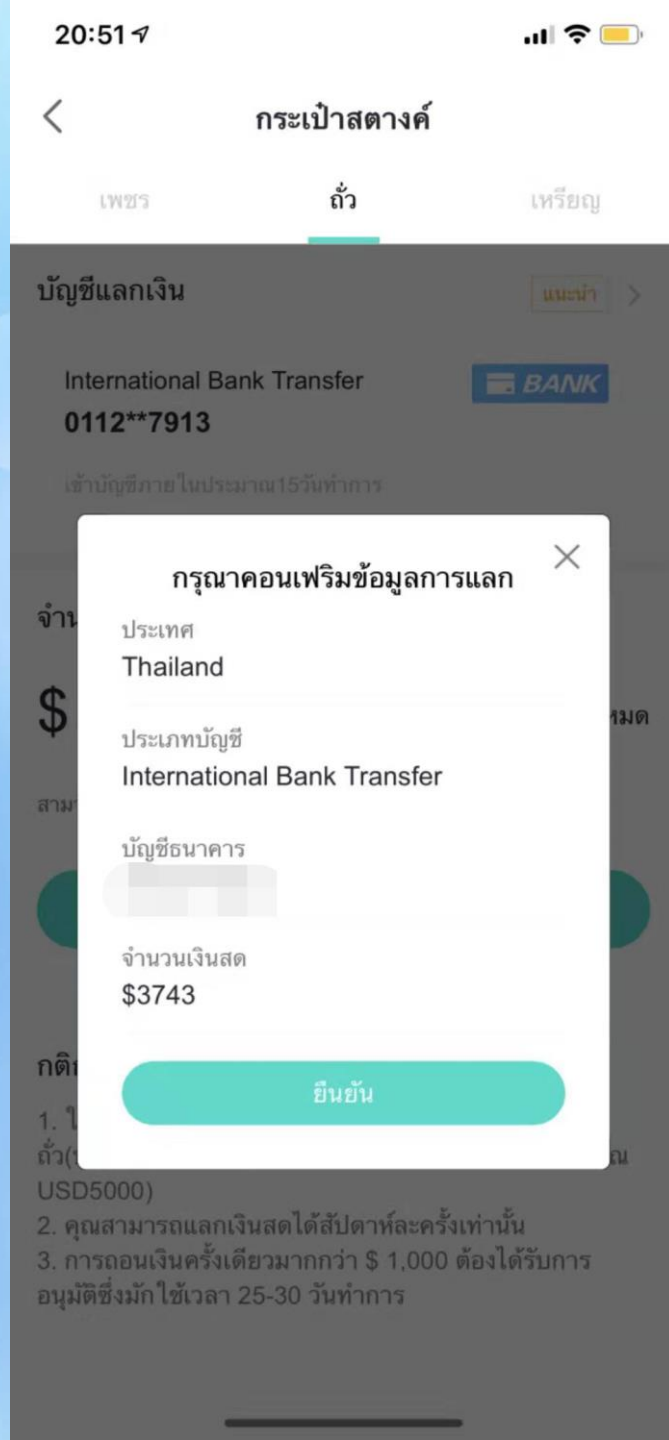




เลือกช่องทางการ  
แลกเงินที่ต้องการ



สามารถแก้ไข  
รายละเอียดได้



# สำคัญ!!!

หลังจากที่กดแลกแล้ว จะมี  
ข้อความให้ทางเรากดยืนยันอีกที  
ให้ทำการเช็ครายละเอียดอีกครั้ง  
ว่าถูกต้องหรือไม่ หากถูกต้องแล้ว  
สามารถกดยืนยันได้เลย

