

Fecha	Autor	Versión
19/11/2023	Jogan Rengifo	1.0 V

Manual de usuario

1. Iniciar Sesión:

Al ingresar a la url se debe visualizar un formulario para ingresar al sistema.


Ingresar

MP

Usuario

Contraseña

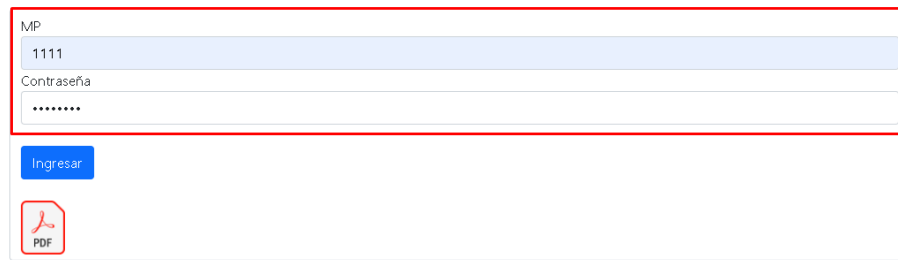
Ingresar





Debe ingresar el número de MP y la contraseña designada por el administrador.

Ingresar



MP

1111

Contraseña

.....

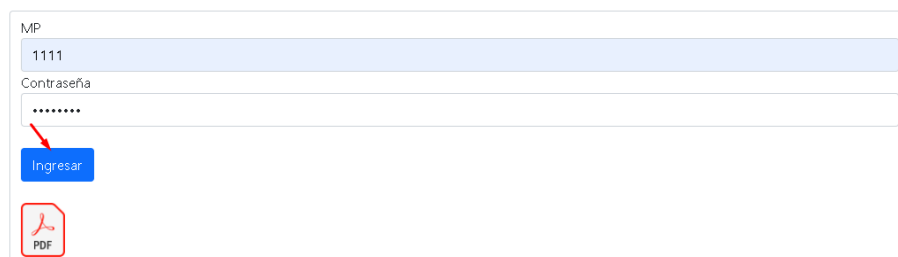
Ingresar

PDF



luego debe dar clic en “Ingresar”.

Ingresar



MP

1111

Contraseña

.....

Ingresar

PDF



2. Ingreso al sistema:

Luego de haber ingresado las credenciales el sistema redirecciona al usuario a la pantalla de inicio donde se visualiza una ventana emergente indicando los eventos de ese día.




Luego de cerrar los recordatorios se visualizan 2 sesiones donde el usuario podrá agregar consultas veterinarias o peluqueria.



3. Registro Cita veterinaria:

El usuario deberá dar clic en la sesión "Cita veterinaria".



Se visualiza un formulario donde se registrará la información del paciente.

Registrar Cita Veterinaria

Datos del paciente

Nombre Paciente:

Especie:

Fecha Ingreso:

Genero:

Propietario:

Entero:

Edad:

Telefono:

Tipo de consulta:

Se visualiza la “sesión del paciente” donde se validan los siguientes campos:

- **Nombre del paciente:** Se debe ingresar el nombre de la mascota si es primera vez que ingresa a la consulta; Si el paciente ya ha sido registrado en el sistema deberá ingresar el número de documento del propietario, si el número de documento puede tener 1 o más mascotas registradas.
- **Especie:** Especie del animal.
- **Fecha de ingreso:** La fecha en la cual se registra la historia.
- **Género:** Género animal.
- **Propietario:** Se ingresa el nombre del propietario si es primera vez; Pero si el propietario ya ha sido registrado en el sistema se debe agregar el número del documento del propietario lo cual traerá la información completa del propietario.
- **Entero:** Si el animal ha sido castrado lo cual las opciones serán “Si” o “No”
- **Edad:** Edad del animal puede ser 1 día, 1 mes o 1 año.
- **Teléfono:** Teléfono del propietario.

- **Tipo de consulta:** Lista desplegable donde se visualizan las opciones “Consulta” o “Urgencia”.

Polar Veterinaria - Pet shop

Datos del paciente

Nombre Paciente	Especie	Fecha Ingreso	Genero
Zeus	Canino	18/11/2023	Macho
Propietario	Entero	Edad	Telefono
Johan Rengifo	Si	2 años	3122146368
Tipo de consulta			
Consulta			

Anamnesis y Catamnesis

Motivo Consulta

Ingrese el motivo de la consulta

Se visualiza la sesión “**Anemesis y Catemesis**”.

- **Motivo consulta:** Se ingresa el motivo de la consulta.
- **Signos observados:** Signos del paciente.
- **Causa aparente:** Causas del paciente.
- **Tratamiento:** Tratamiento del paciente.

Polar Veterinaria - Pet shop

Anamnesis y Catamnesis

Motivo Consulta

Ingrese el motivo de la consulta

Signos observados

Ingrese el signos observados

Causa aparente

Ingrese el causa aparente

Tratamiento

Ingrese el tratamiento

Examen fisico

Se visualiza la sesión “**Examen fisico**”.

En esta sesión se ingresan los datos físicos del paciente.

Se visualizan unos checks de selección múltiple donde se agregaran los sistemas afectados del paciente.

Polar Veterinaria - Pet shop

T. llenado capilar	<input type="text"/>	% Deshidratación	<input type="text"/>
Dolor	<input type="text"/>	Condicion corporal	<input type="text"/>

Sistemas afectados (marque con una x)

☐ Circulatorio

☐ Digestivo

☐ Respiratorio

☐ Dermatologico

☐ Nervioso

☐ Genitourinario

☐ Oseo

☐ Organos de los sentidos

☐ Linfatico

Lista de problemas

#	Agregar
1	<input type="text"/> <input type="button" value="+"/>

En estas sesiones se podrán agregar una o más opciones dependiendo de lo que se vaya a tratar al paciente.

Lista de problemas

#		Agregar
1	<input type="text"/>	<input data-bbox="1093 425 1125 459" type="button" value="+"/>

Lista depurada

#		Agregar
1	<input type="text"/>	<input data-bbox="1093 582 1125 616" type="button" value="+"/>

DAMNVITP

Plan diagnostico

Se visualizan los campos:

- **DAMNVITP:** Digestivo, Anomaliza, congenita, Metabólico, Neoplasia, nutricional, Vascular, Infeccioso, idioplatico, inmunomediad, inflamatoio, Trauma, toxico, Parasitario.
- **Plan diagnóstico:** Ayudas DX
- **Diagnóstico definitivo:** Diagnóstico definitivo.
- **Pronóstico:** Pronostico.

Lista depurada

#		Agregar
1	<input type="text"/>	<input data-bbox="1093 1209 1125 1243" type="button" value="+"/>

DAMNVITP

Plan diagnostico

Diagnostico definitivo

Pronostico

Plan terapeutico/ Insumo

Insumo	Cantidad	Agregar
<input type="text"/>	<input type="text"/>	<input data-bbox="1173 1624 1204 1657" type="button" value="+"/>

Se visualiza la sesión “Plan terapéutico/Insumo”.

- **Insumo:** Campo autocompletable donde se ingresa el nombre del insumo, si el insumo no se encuentra en el sistema no se visualizará.
- **Cantidad:** Se agrega la cantidad del insumos que se utilizará, si la cantidad de insumo supera la cantidad registrada en el sistema no permitirá agregar el insumo.

Plan terapeutico/ Insumo

Insumo	Cantidad	Agregar
gel		
Geringas		

Plan terapeutico/ intrahospitalario

Principio activo	Posologia	Dosis	Via	Frecuencia	Duracion	Observaciones	Agregar

Plan terapeutico/ en casa

Principio activo	Posologia	Dosis	Via	Frecuencia	Duracion	Observaciones	Agregar

Se visualiza la sesión “Plan terapéutico / Intrahospitalario” & “Plan terapéutico / en casa”.

- **Principio activo:** Campo autocompletable donde se ingresa el nombre del medicamento, si el medicamento no se encuentra en el sistema no se visualizará..
- **Posología:**
- **Dosis:** Dosis del medicamento.
- **Vía:** Frecuencia del medicamento.
- **Frecuencia:**
- **Duración:** Duración del medicamento.
- **Observaciones:** Observaciones.

Plan terapeutico/ intrahospitalario

Principio activo	Posologia	Dosis	Via	Frecuencia	Duracion	Observaciones	Agregar

Plan terapeutico/ en casa

Principio activo	Posologia	Dosis	Via	Frecuencia	Duracion	Observaciones	Agregar

Se visualiza los campos:

- **Recomendaciones:** Recomendaciones para el paciente.
- **Próximo control:** Proximo control agendar.
- **Notas de progreso:** Progreso del paciente.

Se visualiza los campos:

- **Médico Veterinario:** Nombre del veterinario.
- **Nombre:** Nombre del veterinario.
- **MP:** Número de matrícula profesional del médico.
- **Propietario:** Nombre del propietario.
- **Nombre:** Nombre del propietario.
- **CC:** Número de cédula del propietario.

Luego de haber agregado lo necesario debe dar clic en “**Registrar**”.

4. Registro Peluquería:

El usuario debe dar clic en “**Peluquería**”, lo cual se visualiza el formulario para registrar.



Se visualiza la sesión “**Datos del paciente**”.

- **Nombre del paciente:** Se debe ingresar el nombre de la mascota si es primera vez que ingresa a la consulta; Si el paciente ya ha sido registrado en el sistema deberá ingresar el número de documento del propietario, si el número de documento puede tener 1 o más mascotas registradas.
- **Especie:** Especie del animal.
- **Fecha de ingreso:** La fecha en la cual se registra la historia.
- **Género:** Género animal.
- **Propietario:** Se ingresa el nombre del propietario si es primera vez; Pero si el propietario ya ha sido registrado en el sistema se debe agregar el número del documento del propietario lo cual traerá la información completa del propietario.
- **Entero:** Si el animal ha sido castrado lo cual las opciones serán “Si” o “No”
- **Edad:** Edad del animal puede ser 1 día, 1 mes o 1 año.
- **Teléfono:** Teléfono del propietario.
- **Hora ingreso:** Hora donde se ingresó el animal.

Polar Veterinaria - Pet shop

Datos del paciente

Nombre Paciente: Zeus

Especie: Canino

Fecha Ingreso: 18/11/2023

Genero: Macho

Propietario: Johan Rengifo

Entero: Si

Edad: 2 años

Telefono: 3122146368

Hora Ingreso: 11:58 p. m.

Subir imagen antes

Subir imagen despues

Observaciones

Se visualizan los campos:

- **Subir imagen antes:** Se visualiza el explorador de búsqueda donde se agregara la imagen de la mascota, donde tendrá una vista previa de la imagen.
- **Subir imagen después:** Se visualiza el explorador de búsqueda donde se agregara la imagen de la mascota, donde tendrá una vista previa de la imagen.
- **Observaciones:** Se agregan las observaciones que se realizaron al animal.

The screenshot displays the 'Polar Veterinaria - Pet shop' interface. At the top, there's a header with the title and a user profile icon. Below the header, a sidebar on the left contains various icons for navigation. The main content area features a form with three sections: 'Subir imagen antes', 'Subir imagen despues', and 'Observaciones'. The first two sections are highlighted with a red border. Each of these sections includes a 'Seleccionar archivo' button and a file name (e.g., 'descarga.jfif'). Below the buttons are image previews: a golden retriever for the first section and a small dog for the second. The 'Observaciones' section has a text area labeled 'Prueba'. At the bottom of the form, there are fields for 'Encargado' (Johan Rengifo) and 'Propietario' (Johan Rengifo).

Se visualizan los campos:

- **Encargado:** Nombre del veterinario.
- **Propietario:** Nombre del propietario.
- **CC:** Número de cédula del propietario.

5. Consultar Veterinaria:

Se debe dar clic en el icono “**Veterinaria**” donde el sistema redirecciona a la pantalla “**Consultar Veterinaria**”.

Veterinaria Polar

Consulta Veterinaria

Consulta veterinaria

Ingrese Numero de cedula del cliente Ingrese fecha del registro

Digite Numero de Cedula dd/mm/aaaa **Buscar**

#	Cliente	Mascota	Fecha	Historico
1	Johan Rengifo	Zeus	2023-08-28	🔍
2	Johan Rengifo	Zeus	2023-09-03	🔍
3	Johan Rengifo	Zeus	2023-09-03	🔍
4	Johan Rengifo	Zeus	2023-09-13	🔍
5	Johan Rengifo	Zeus	2023-09-13	🔍
6	Johan Rengifo	Zeus	2023-09-14	🔍
7	Johan Rengifo	Zeus	2023-09-25	🔍

Se visualizan los campos:

- **Número de cédula del cliente:** Filtro de búsqueda con número de cédula del cliente de la mascota.
- **Fecha de registro:** Filtro de búsqueda con fecha de registro de la consulta.

Polar Veterinaria - Pet shop

Consulta veterinaria

Ingrese Numero de cedula del cliente Ingrese fecha del registro

Digite Numero de Cedula dd/mm/aaaa **Buscar**

#	Cliente	Mascota	Fecha	Historico
1	Johan Rengifo	Zeus	2023-08-28	🔍
2	Johan Rengifo	Zeus	2023-09-03	🔍
3	Johan Rengifo	Zeus	2023-09-03	🔍
4	Johan Rengifo	Zeus	2023-09-13	🔍
5	Johan Rengifo	Zeus	2023-09-13	🔍
6	Johan Rengifo	Zeus	2023-09-14	🔍
7	Johan Rengifo	Zeus	2023-09-25	🔍

Luego de haber agregado uno o los dos filtros de búsqueda se visualiza el registro completo de la búsqueda.

Polar Veterinaria - Pet shop

Consulta veterinaria

Ingrese Numero de cedula del cliente Ingrese fecha del registro

#	Cliente	Mascota	Fecha	Historico
1	Johan Rengifo	Zeus	2023-08-28	
2	Johan Rengifo	Zeus	2023-09-03	
3	Johan Rengifo	Zeus	2023-09-03	
4	Johan Rengifo	Zeus	2023-09-13	
5	Johan Rengifo	Zeus	2023-09-13	
6	Johan Rengifo	Zeus	2023-09-14	
7	Johan Rengifo	Zeus	2023-09-25	

Se visualiza las columna:

- **#:** Número de registros.
- **Cliente:** Nombre del propietario
- **Mascota:** Nombre de la mascota
- **Fecha:** Fecha del registro
- **Histórico:** Botón donde se visualiza la información del cliente

Polar Veterinaria - Pet shop

Consulta veterinaria

Ingrese Numero de cedula del cliente Ingrese fecha del registro

#	Cliente	Mascota	Fecha	Historico
1	Johan Rengifo	Zeus	2023-08-28	
2	Johan Rengifo	Zeus	2023-09-03	
3	Johan Rengifo	Zeus	2023-09-03	
4	Johan Rengifo	Zeus	2023-09-13	
5	Johan Rengifo	Zeus	2023-09-13	
6	Johan Rengifo	Zeus	2023-09-14	
7	Johan Rengifo	Zeus	2023-09-25	

6. Consultar Peluquería:

Se debe dar clic en el icono “**Peluquería**” donde el sistema redirecciona a la pantalla “**Consultar Peluquería**”.

Veterinaria Polar Polar Veterinaria - Pet shop

Consulta Peluqueria

Ingrese Numero de cedula del cliente Ingrese fecha del registro

Digite Numero de Cedula dd/mm/aaaa **Buscar**

#	Cliente	Mascota	Fecha	Historico
1	Johan Rengifo	Zeus	2023-11-19	

Se visualizan los campos:

- **Número de cédula del cliente:** Filtro de búsqueda con número de cédula del cliente de la mascota.
- **Fecha de registro:** Filtro de búsqueda con fecha de registro de la consulta.

Veterinaria Polar Polar Veterinaria - Pet shop

Consulta Peluqueria

Ingrese Numero de cedula del cliente Ingrese fecha del registro

1070586140 19/11/2023 **Buscar**

#	Cliente	Mascota	Fecha	Historico
1	Johan Rengifo	Zeus	2023-11-19	

Se visualiza las columna:

- **#:** Número de registros.
- **Cliente:** Nombre del propietario
- **Mascota:** Nombre de la mascota
- **Fecha:** Fecha del registro
- **Historico:** Botón donde se visualiza la información del cliente

Polar Veterinaria - Pet shop

Consulta Peluqueria

Ingrese Numero de cedula del cliente

Ingrese fecha del registro

Buscar

1070586140

19/11/2023

#	Cliente	Mascota	Fecha	Historico
1	Johan Rengifo	Zeus	2023-11-19	

7. Histórico Veterinaria:

Al ingresar a un histórico de algún animal se visualizarán las mismas sesiones al momento de registrar una consulta o urgencia veterinaria, con algunas restricciones.

- **Médico asistente:** Tendrá permisos de solo agregar más información a la historia clínica.
- **Medico Administrador:** Tendrá permiso de agregar y actualizar los datos de la historia de usuario.

Polar Veterinaria - Pet shop

Historia Clínica #1


Datos del paciente

Nombre Paciente	Especie	Fecha Ingreso	Genero
Zeus	Canino	28/08/2023	Macho
Propietario	Entero	Edad	Teléfono
Johan Rengifo	Si	1 año	3122146368
Tipo de consulta			
Consulta			


Anamnesis y Catamnesis

Se visualiza un botón para descargar el pdf de la historia clínica, la cual redireccionara al medico a una pantalla donde tendrá acceso a descargar 3 pdf..

Polar Veterinaria - Pet shop



PDF

**Polar**
Veterinaria - Pet shop
Mz 9 casa 13 barrio vivirito 2/Girardot- Tel: 3133408686

Historia Clinica #1

Datos del paciente

Nombre Paciente	Especie	Fecha Ingreso	Genero
Zeus	Canino	28/08/2023	Macho
Propietario	Entero	Edad	Telefono
Johan Rengifo	Si	1 año	3122146368
Tipo de consulta			
Consulta			

Anamnesis y Catamnesis

- **Visualizar Histórico PDF:** Se visualiza la información del animal y el cliente, anamnesis & catamnesis, recomendaciones y próximo control.
- **Seguimiento en casa:** Se visualiza la información del animal y el cliente, Plan terapéutico en casa y recomendaciones y próximo control.
- **Consentimiento informativo:** Documento donde se le expone al cliente los riesgos de la operación del animal.

Polar Veterinaria - Pet shop

Visualizar PDF Historico

Visualizar Historico PDF


PDF

Volver

Seguimiento en casa PDF


PDF

Consentimiento informado


PDF

Se visualiza la sesión “**Archivos anexos**”, esta sesión es para almacenar los archivos pdf como podrían ser exámenes en laboratorios.

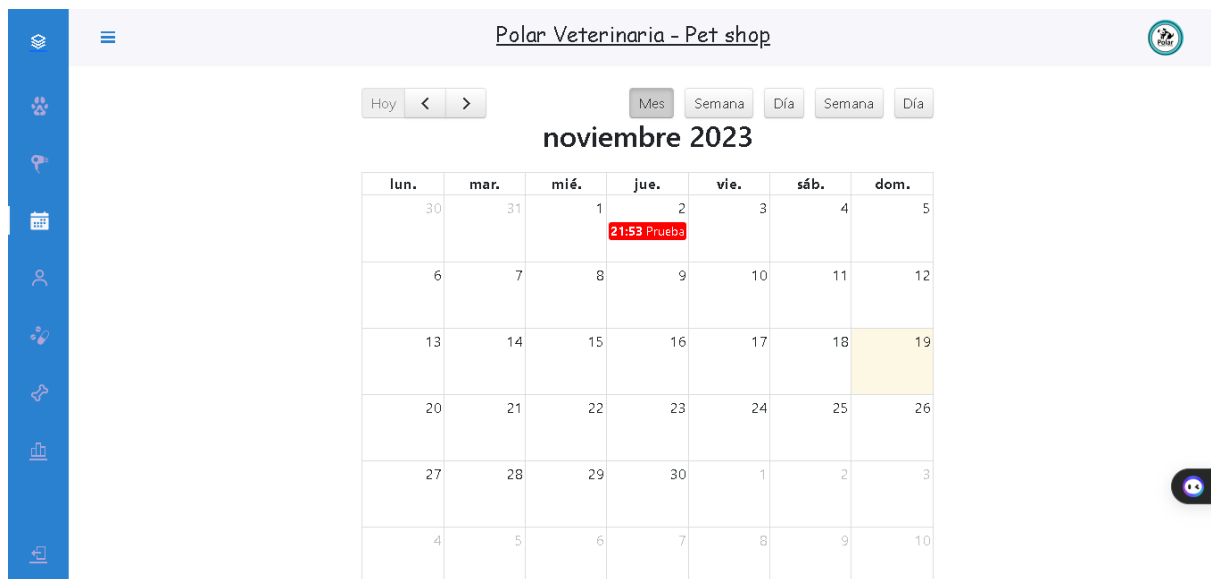
Se podrán visualizar los archivos pdf al dar clic en “**Ver archivo**”.



8. Histórico Peluquería:

Se visualizan todas las sesiones de registrar peluquería.

Se visualiza una pantalla donde se visualiza un calendario donde se podrá visualizar los recordatorios pendientes por día.



- **Fecha:** La fecha a registrar el recordatorio.
- **Título:** Nombre del recordatorio.
- **Hora:** Hora de la fecha del recordatorio.
- **Descripción:** Descripción del recordatorio.
- **Color:** Color del recordatorio.

Modal Form Fields:

- Fecha: 02/11/2023
- Título: Prueba
- Hora: 09:53 p. m.
- Descripción: dasdas
- Color:

Buttons: Agregar, Modificar, Borrar, Cancelar