

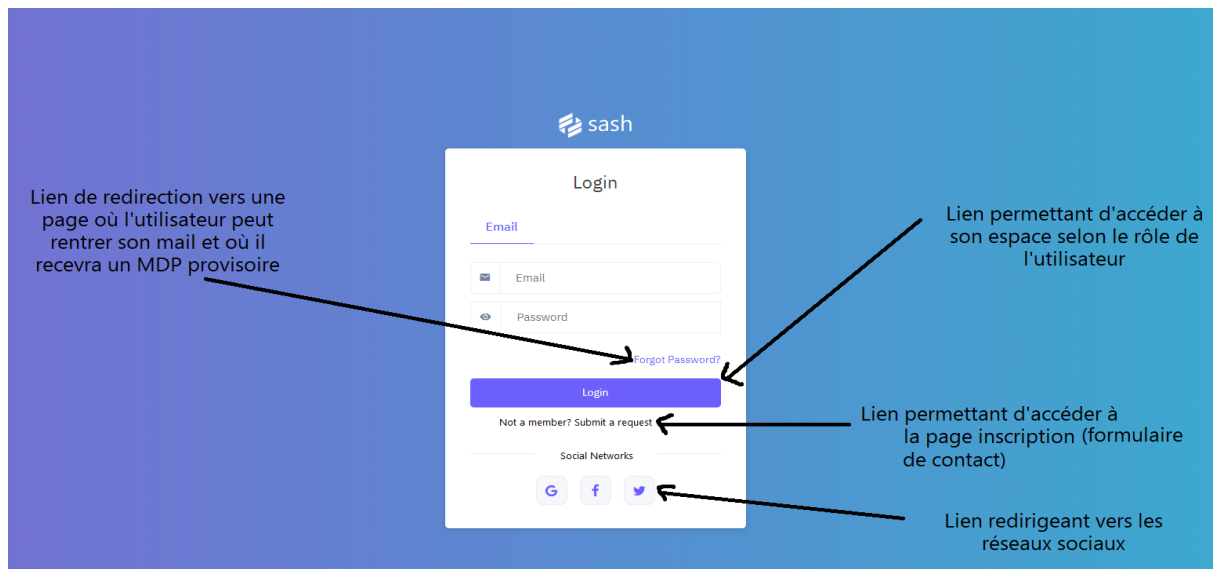
PROJET SCHOOL ENT

Création d'un environnement numérique de travail, disponible pour les étudiants et les formateurs.

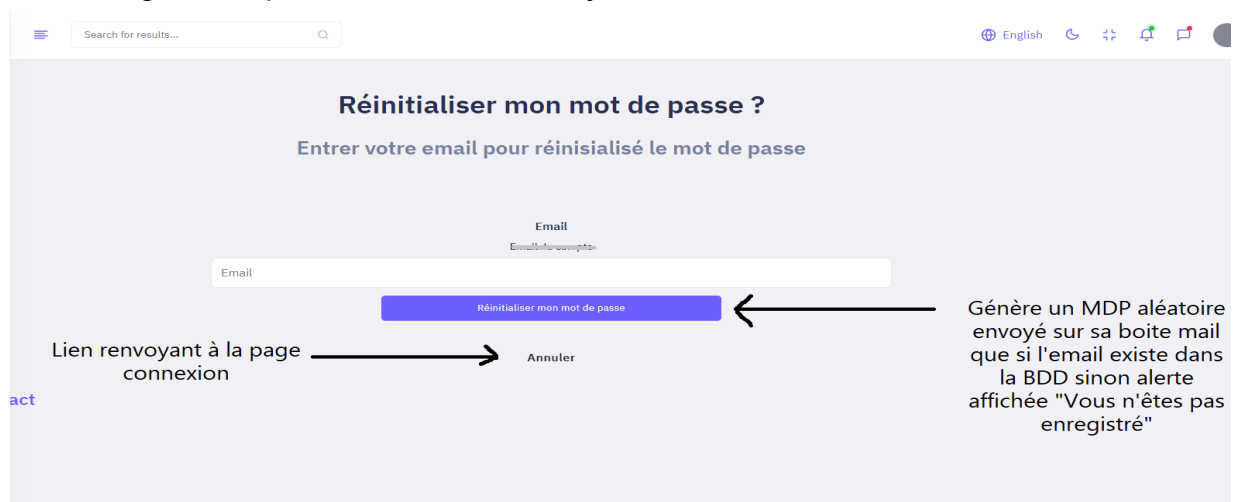
3 rôles : administrateur, formateur, étudiant (faire les accès de contrôle plus la sécurité)

Pages : connexion, reset-password, formulaire de contact, DASHBOARD administrateur, ajouter un utilisateur, ENT formateur, ENT étudiant, messagerie instantané chat de type messenger (ENT permet d'avoir accès à toutes les informations et ne peut être modifié que par l'administrateur)

- Page d'accueil : page de connexion



- Page reset-password : utiliser mailjet avec la sécurité



- Page formulaire_contact :

Données envoyées par mail à l'administrateur afin de l'inscrire dans la BDD

Lien permettant d'accéder à la page de connexion

Lien redirigeant vers les réseaux sociaux

- Page DASHBOARD Administrateur :

Rechercher...

French

ACCUEIL

Dashboard

UTILISATEURS

Professeurs

Administrateurs

PLANIFICATIONS

Calendriers

ECOLE

Contrats

Technologies

BIENVENUE + NOM ADMIN

janvier 2022

Etudiant Formateur Administration

Afficher 10 éléments

Rechercher :

Houbi Zina Eleve mox.moziani@protonmail.com 0615810307 Présent

Meziani Moha Eleve contact@unlock-technologies.fr 0615810307 Présent

Affichage de l'élément 1 à 2 sur 2 éléments

Précédent 1 Suivant

Nombres d'inscriptions

Inscriptions mensuel

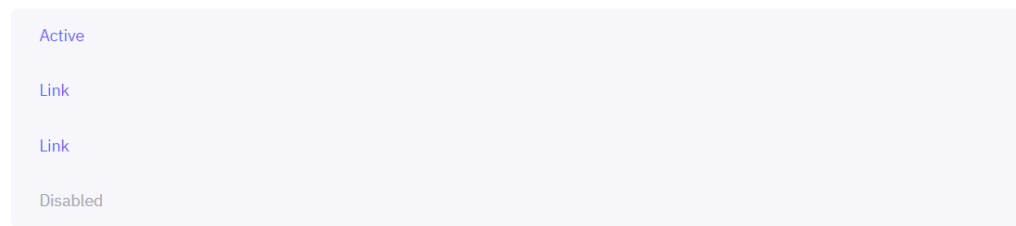
Total utilisateurs

Rôle utilisateurs

Administrateur Formateur Eleve

Affichage slide bar à gauche : prendre le template Nav Vertical du fichier html navigation

Nav Vertical

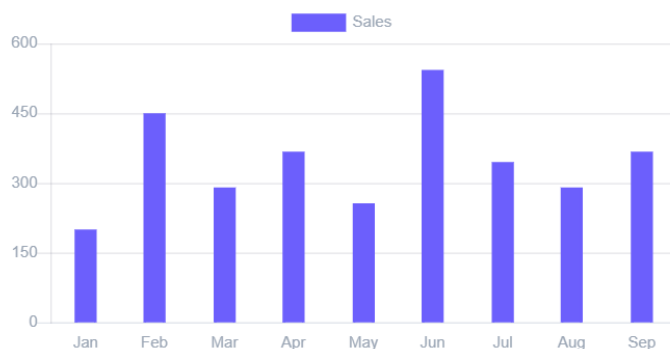


Header à ajouter logo en mentionnant “Bienvenue + nom administrateur” lors de la connexion

Pour le calendrier, récupérer le template Calendar du fichier html calendar.
L'administrateur va enregistrer sur son calendrier les cours enseignés avec le nom de la session (ex : session BTS => cours HTML avec formateur X tel date). Cela s'affiche automatiquement sur les calendrier de la session concerné (lié au calendrier des étudiants et des formateurs)

Graphique affichant le nombre de jours de formations par mois (liés au planning des formateurs) : prendre le template Bar Chart1 du fichier html chart-chartist

Bar Chart1



Affichage du total des inscrits divisés en 3 boutons (administrateurs, formateurs et étudiants) : prendre le template Add New Row with Edit Table du fichier html edit-table + requête AJAX recherche asynchrone

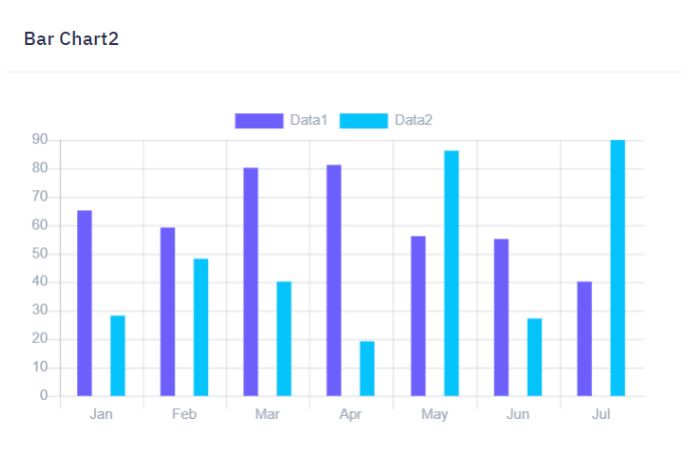
Add New Row

← Redirection à la page ajouter un utilisateur

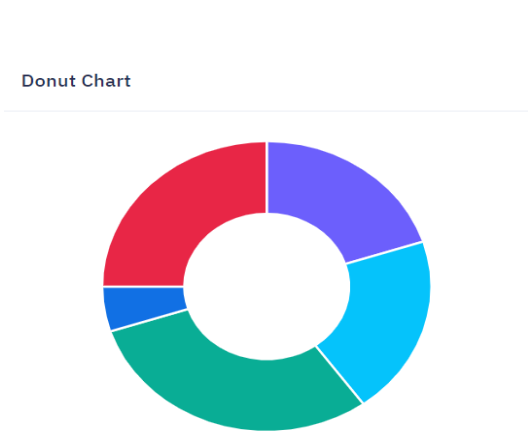
FIRST NAME	LAST NAME	POSITION	START DATE	SALARY	E-MAIL	ACTIONS
Bella	Chloe	System Developer	2018/03/12	\$654,765	b.Chloe@datatables.net	<div><div></div><div></div></div>
Donna	Bond	Account Manager	2012/02/21	\$543,654	d.bond@datatables.net	<div><div></div><div></div></div>
Harry	Carr	Technical Manager	20011/02/87	\$86,000	h.carr@datatables.net	<div><div></div><div></div></div>
Lucas	Dyer	Javascript Developer	2014/08/23	\$456,123	l.dyer@datatables.net	<div><div></div><div></div></div>
Karen	Hill	Sales Manager	2010/7/14	\$432,230	k.hill@datatables.net	<div><div></div><div></div></div>
Dominic	Hudson	Sales Assistant	2015/10/16	\$654,300	d.hudson@datatables.net	<div><div></div><div></div></div>
						<div><div></div><div></div></div>

Afficher une pop-up indiquant êtes vous-sûr de supprimer cet utilisateur?

Nombres d'inscriptions regroupant les étudiants et les formateurs par mois (faire 2 colonnes) : prendre le template Bar Chart2 du fichier html chart-chartist



Total utilisateurs faisant la proportion des inscrits et en les comparant (administrateurs, formateurs, étudiants) : prendre le template Donut Chart du fichier html chart-chartist



- Page ajouter un utilisateur : l'utilisateur apparaît dans le dashboard après son ajout

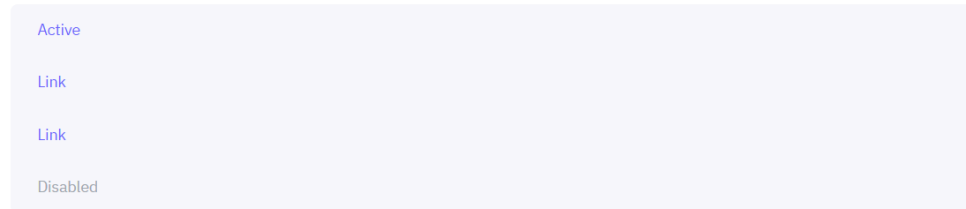
- Page ENT formateur :

Annotations de la page ENT formateur :

- Planning cours remplis par l'admin** : Calendrier mensuel de janvier 2022.
- Calcul du salaire en fonction des jours travaillés par mois** : Graphique à barres montrant les rémunérations mensuelles.
- Nombre d'interventions dans le mois (de 0 à 20 environ)** : Graphique à barres montrant le nombre d'interventions mensuelles.
- Lien permettant d'accéder à la réunion zoom** : Bouton "Notes rapide" avec un lien "Ajouter une note".
- Lors de la soumission du formulaire, les données apparaissent sur l'ENT de l'étudiant. L'étudiant reçoit une notification sur son ENT + un email.** : Bouton "Ajouter une note" en vert.
- Liste des étudiants par classe** : Tableau des étudiants avec colonnes pour nom, email, statut, etc.
- Changer le statut de l'étudiant en présent ou absent** : Menu déroulant pour sélectionner "Présent" ou "Absent".

Affichage slide bar à gauche : prendre le template Nav Vertical du fichier html navigation

Nav Vertical

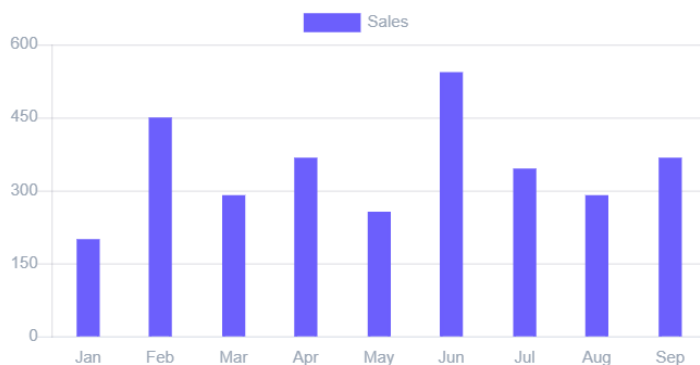


Header à ajouter avec logo en mentionnant “”Bienvenue + nom du formateur” lors de la connexion

Pour le calendrier, récupérer le template Calendar du fichier html calendar. Son calendrier est lié à celui de l'administrateur.

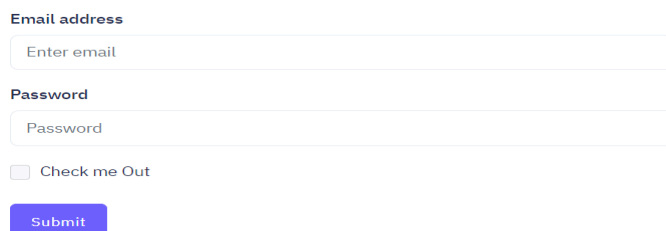
Pour la rémunération et l'intervention (lié au planning du formateur) : prendre le template Bar Chart1 du fichier html chart-chartist

Bar Chart1



Pour le formulaire : prendre le template Vertical Form du fichier html form_layout

Vertical Form



A vertical form template. It contains the following elements:

- Email address**: A text input field with the placeholder text 'Enter email'.
- Password**: A text input field with the placeholder text 'Password'.
- ☐ Check me Out
- Submit**: A blue button.

Liste des étudiants par classe : prendre le template basic_table dans le fichier html datatable

Basic Datatable

Show 10 entries

Search...

FIRST NAME	LAST NAME	POSITION	START DATE	SALARY	E-MAIL
Adrian	Terry	Marketing Officer	2013/04/21	\$543,769	a.terry@datatables.net
Angelica	Ramos	Chief Executive Officer	20017/10/15	\$6,234,000	a.amos@datatables.net
Bella	Chloe	System Developer	2018/03/12	\$654,765	b.Chloe@datatables.net
Brenden	Wagner	Software Engineer	2013/07/14	\$206,850	b.wagner@datatables.net
Bruno	Nash	Software Engineer	2015/05/03	\$163,500	b.nash@datatables.net
Cameron	Watson	Sales Support	2013/9/7	\$675,876	c.watson@datatables.net
Connor	John	Web Developer	2011/1/25	\$92,575	C.johne@datatables.net
Dominic	Hudson	Sales Assistant	2015/10/16	\$654,300	d.hudson@datatables.net
Donna	Bond	Account Manager	2012/02/21	\$543,654	d.bond@datatables.net
Evan	Terry	Sales Manager	2013/10/26	\$66,340	d.terry@datatables.net

Page ENT étudiant :

Success: Well done Details Submitted Successfully

Notifications pour tout événement : messages reçus dans tchat, note reçus du formateur, planning MAJ etc.

Planning remplis par l'administrateur

Pronostic

Permet de voir ses points forts et faibles pour le passage au titre professionnel

0%

Front end

Back end

Culture

Evaluations

Evaluations et remarques

Lien renvoyant à la réunion zoom via l'application

Notes reçus des formateurs sous forme de carroussel

Aucune évaluation disponible.

Mon évolution

Moyenne générale comparé à la moyenne de la session

Moyenne par matière comparé à la session

Salle de classe

N° session: 30001

Accès zoom

Etudiant

Formateur

Permet de voir qui est le formateur et de discuter avec lui en ouvrant une nouvelle page menant à la discussion

Permet de rechercher la personne avec qui on souhaite discuter

Icone ouvrant le tchat

Permet de vérifier le statut de l'étudiant (présent absent = actif non actif)

FIRST NAME	LAST NAME	POSITION	START DATE	SALARY	E-MAIL
Adrian	Terry	Marketing Officer	2013/04/21	\$543,769	a.terry@datatables.net
Angelica	Ramos	Chief Executive Officer	20017/10/15	\$6,234,000	a.amos@datatables.net
Bella	Chloe	System Developer	2018/03/12	\$654,765	b.Chloe@datatables.net
Brenden	Wagner	Software Engineer	2013/07/14	\$206,850	b.wagner@datatables.net
Bruno	Nash	Software Engineer	2015/05/03	\$163,500	b.nash@datatables.net
Cameron	Watson	Sales Support	2013/9/7	\$675,876	c.watson@datatables.net
Connor	John	Web Developer	2011/1/25	\$92,575	C.johne@datatables.net

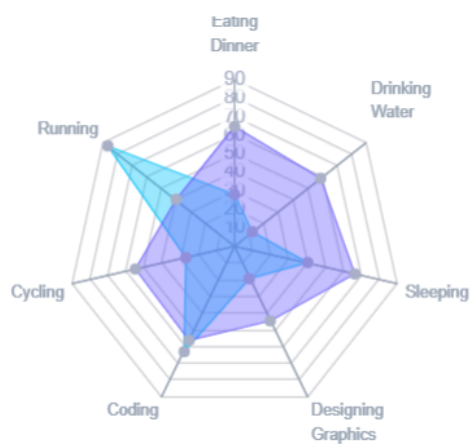
Pour le calendrier, récupérer le template Calendar du fichier html calendar. Son calendrier est lié à celui de l'administrateur.

Pour la notification : prendre le template Default de Alerts Notifications dans le fichier html notify

Liste des moyennes par matière comparé à ceux de la session : prendre le template basic_table dans le fichier html datatable

Pour la progression (pronostic) : prendre le template radar_chart dans le fichier html chart-charist

Radar Chart



Pour les évaluations : prendre le carroussel with top-left indicators dans le fichier html carousel

Carousel with top-left indicators



- Page messagerie instantané : chat. Prendre le template chat disponible sur le site du thème

