



Dashboard Balanço Financeiro



01 de maio de 2024 até 31 de maio de 2024



Resumo Financeiro



Total de Créditos

R\$ 30.763,97



Débitos Totais

R\$ 51.125,70



Saldo Atual

R\$ 17.084,30

↑ R\$ -20.361,73



Movimento Total

R\$ 81.889,67



Saldo Detalhado

GRUPO SALDO	SALDO ANTERIOR	CRÉDITOS	DÉBITOS	SALDO ATUAL
Condomínio	R\$ 26.261,31	R\$ 29.121,46	R\$ 37.191,13	R\$ 18.191,64
Fundo de Reserva	R\$ -3.054,64	R\$ 0,00	R\$ 0,00	R\$ -3.054,64
Fundo de Obras	R\$ 11.589,62	R\$ 589,52	R\$ 13.934,57	R\$ -1.755,43
Retenção de Tributos e Impost	R\$ 219,74	R\$ 130,49	R\$ 0,00	R\$ 350,23
Conta Op - 13 Salario com Encargos	R\$ 2.430,00	R\$ 922,50	R\$ 0,00	R\$ 3.352,50
Total	R\$ 37.446,03	R\$ 30.763,97	R\$ 51.125,70	R\$ 17.084,30



Análises Visuais

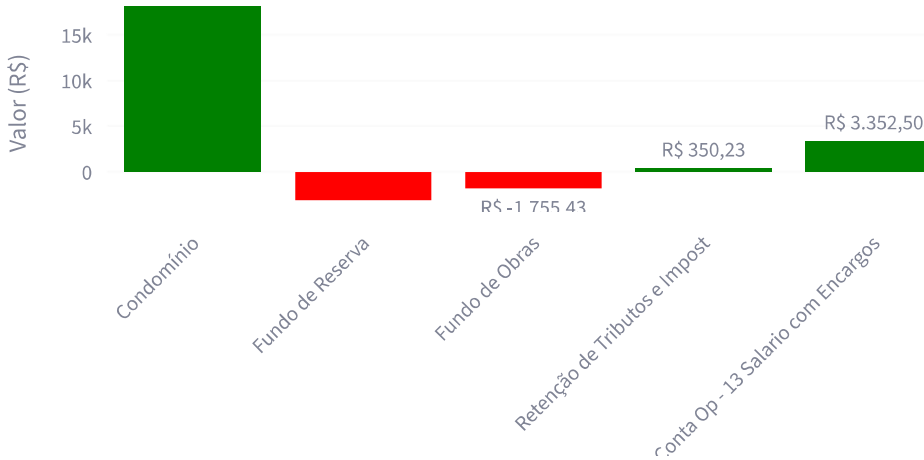


Saldo Atual por Grupo

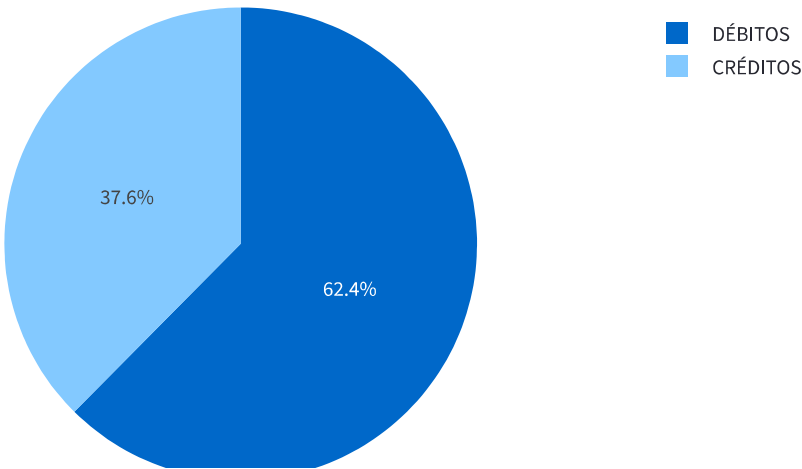


Movimentação Financeira

Saldo Atual por Grupo



Distribuição Créditos vs Débitos

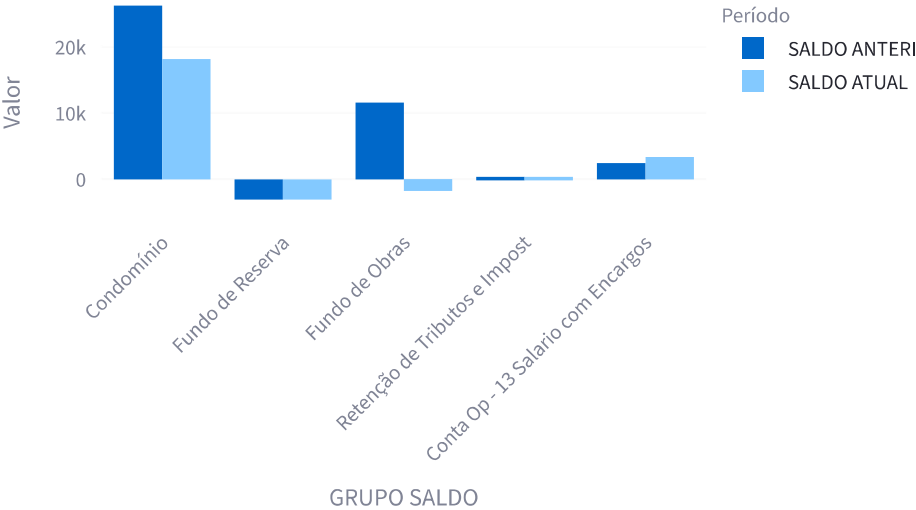


Grupos



Evolução dos Saldos

Comparação Saldo Anterior vs Atual



Variação por Grupo

Variação do Período



Análise de sucesso



Grupos com Saldo Positivo:

- Condomínio: R\$ 18.191,64
- Retenção de Tributos e Impostos: R\$ 350,23



Grupos com Saldo Negativo:

- Fundo de Reserva: R\$ -3.054,64
- Fundo de Obras: R\$ -1.755,43

- Conta Op - 13 Salário com Encargos: R\$ 3.352,50



Exportar Dados



Baixar CSV



Baixar Relatório



Dashboard Balancete Financeiro - Análise completa de dados financeiros a partir de arquivos TXT