

RESTAURANT CALIENTE

TUTTI QUANTI

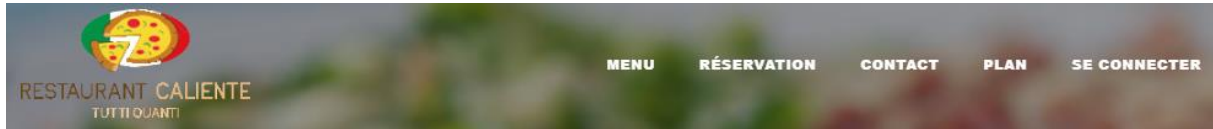
RESTAURANT CALIENTE

Guide d'utilisation

Documentation du site Internet

DOCUMENTATION UTILISATEUR

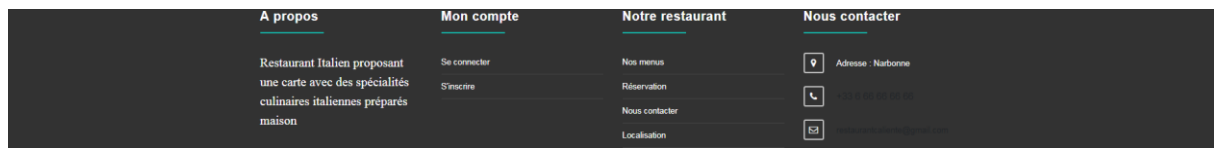
Barre de navigation



En haut de votre écran, notre barre de navigation vous servira constamment afin de naviguer entre les différentes sections du site présenté ci-dessous.

Documentation du site Internet

Pied de page



En bas de votre écran, notre pied de page vous servira constamment afin de naviguer entre différentes sections et d'obtenir différentes informations à notre propos.

Documentation du site Internet

Page d'accueil

Sur la **page d'accueil** vous pouvez y voir une brève présentation de notre restaurant avec un diaporama d'images vous montrant nos différents plats.

Nos heures d'ouvertures et de fermetures ainsi que les moyens de paiements acceptés sont aussi affichés juste en dessous.




Documentation du site Internet

Menu

En accédant à la page menu par la barre de navigation ou le pied de page, vous y verrez nos différents menus ainsi que leurs compositions et leurs prix.

Restaurant Caliente


Les menus Caliente



8.00 €

Menu Enfant


Plat: Steak Hache, Dessert: Gougère



16.00 €

Menu Vegetarien


Entree: Velouté de brocoli, Plat: Salade de lentille, Dessert: Liegeois



15.00 €

Menu Pizza


Entree: Carpaccio, Plat: Pizza 4 fromages



18.00 €

Menu Tradizione


En dessous de ceux-ci, vous pourrez laisser un commentaire sur nos différents menus après avoir créé votre compte.



Message posté par **Louis**

Bonjour

12/12/2018



Message posté par **Jacques**

Super menus, surtout le Tradizionne

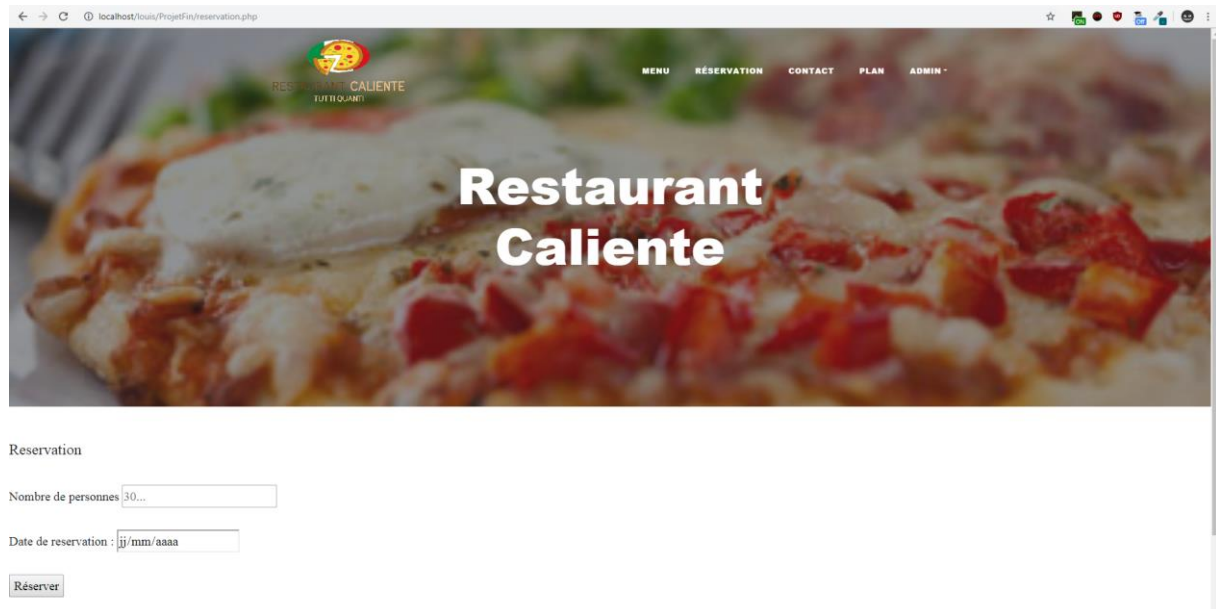
12/12/2018

Documentation du site Internet

Réserve

En accédant à la page **réserve** par la barre de navigation ou le pied de page, vous pourrez y réserver en indiquant l'heure et la date de votre réservation.

Vous pourrez aussi choisir les différents menus de chaque personne. Après avoir validé, le prix total



Reservation

Nombre de personnes

Date de réservation :

vous sera affiché et votre réservation sera prise en compte.

Reservation

Personne 1 :

Personne 2 :

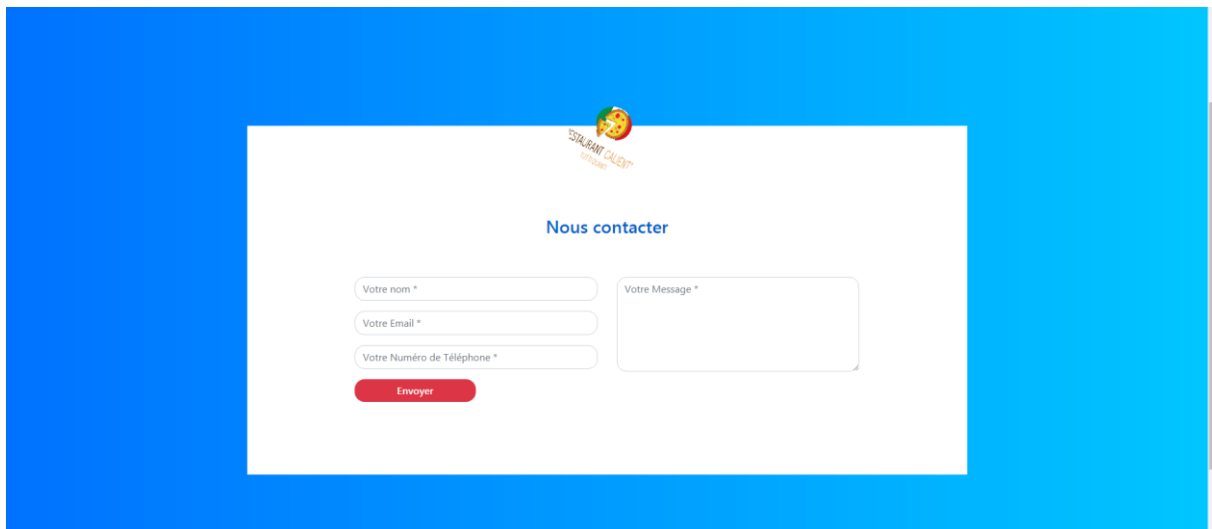
Personne 3 :

Personne 4 :

Documentation du site Internet

Contact

En accédant à la page **contact** par la barre de navigation ou le pied de page, vous pourrez nous laisser un message en entrant votre nom, mail et numéro de téléphone afin que nous puissions vous recontacter dans les plus brefs délais.



The image shows a contact form titled "Nous contacter" centered on a bright blue background. At the top of the form is a small logo for "RESTAURANT CALEY" featuring a globe. Below the title, there are three input fields on the left: "Votre nom *", "Votre Email *", and "Votre Numéro de Téléphone *". To the right of these is a larger text area labeled "Votre Message *". At the bottom left of the form is a red button with the text "Envoyer".

Notre numéro de téléphone est directement visible dans le pied de page de chaque page.

Documentation du site Internet

Plan

En accédant à la page plan par la barre de navigation ou le pied de page, vous y verrez le plan détaillé de la localisation de notre restaurant. Il vous sera donc facile d'y accéder en effectuant votre itinéraire via Google Maps.



Documentation du site Internet

Se connecter

En accédant à la page de connexion et d'inscription par la barre de navigation ou le pied de page, vous pourrez vous connecter en rentrant vos informations (email et mot de passe) puis en cliquant sur le bouton **Connexion**.



Se connecter

Adresse mail

Entrez votre adresse mail

[Créer un compte](#)

Mot de passe

Entrez votre mot de passe

CONNEXION

Documentation du site Internet

S'inscrire

Si vous n'avez pas de compte, cliquez sur le bouton **Créer un compte** afin de vous inscrire.

Inscription

Nom	<input type="text"/>
Prénom	<input type="text"/>
Mot de passe	<input type="password"/>
Date de naissance	<input type="text"/>
Address Mail	<input type="text"/>
Adresse Postale	<input type="text"/>
Téléphone	<input type="text"/>
<input type="button" value="S'INSCRIRE"/>	

Il faudra rentrer les informations suivantes :

- Nom
- Prénom
- Mot de passe (4 à 16 caractères)
- Date de naissance
- Adresse Mail
- Adresse Postale (5 chiffres)
- Numéro de téléphone (type 0612345678, 10 caractères)


Puis cliquer sur le bouton S'INSCRIRE pour finaliser votre inscription qui vous redirigera directement sur le formulaire de connexion.

En cas d'erreur dans l'inscription, elles vous seront signalées.

Documentation du site Internet

Espace Membre

Pour accéder à l'**espace Membre ou**, il faut se connecter avec un compte visiteur. Vous aurez accès à deux nouvelles fonctionnalités : voir et modifier vos informations personnelles ou se **déconnecter**.



Vous serez alors redirigé.

Sur cette page, vous verrez les informations que vous avez rentrées lors de votre inscription concernant votre nom, votre mail, votre adresse postale et votre numéro de téléphone

Vous aurez aussi la possibilité modifier vos informations.



Espace Membre **Bienvenue Moulin Louis**

Email : playfade93@gmail.com

Date de naissance : 2001-12-26

Ville : 93290

Numéro de téléphone : 0659737458

[MODIFIER SON PROFIL](#)

Documentation du site Internet

Modifier son profil

En cliquant sur **Modifier son profil**, vous serez redirigé sur une page identique à l'inscription ou vous pourrez choisir les informations à modifier.




Nom	<input type="text"/>
Prénom	<input type="text"/>
Date de naissance	<input type="text"/>
Address Mail	<input type="text"/>
Email	<input type="text"/>
Adresse Postale	<input type="text"/>
Téléphone	<input type="text"/>
<input type="button" value="MODIFIER"/>	

Après avoir cliqué sur **Modifier** vous serez redirigé sur votre espace membre.

Documentation du site Internet

Déconnexion

En haut de votre écran en cliquant sur vos informations, vous pourrez à tous moment vous déconnecter en cliquant sur le bouton Déconnexion.




Le bouton Déconnexion vous renverra sur l'écran de connexion.

Documentation du site Internet

DOCUMENTATION ADMINISTRATEUR

Pour accéder à l'**espace Admin**, il faut se connecter avec un compte admin. Vous aurez accès à deux nouvelles fonctionnalités : édition de menus et édition d'utilisateur. Après la connexion vous serez redirigé sur la page d'accueil.

Afin d'accéder au panel Admin, dans la barre de navigation cliquez sur **Panel Admin**.



Documentation du site Internet

Panel Admin



Une fois sur le panel admin vous pourrez soit :

-choisir de revenir sur la page d'accueil en cliquant sur **Restaurant Caliente**

-édition des menus en cliquant sur **Liste menus**

-édition d'utilisateur en cliquant sur **Liste utilisateurs**

Documentation du site Internet

Liste menus

Panel Admin

Liste menus

Liste utilisateurs

🍴 Restaurant Caliente 🍴

Liste des menus

+ Ajouter

Nom	Description	Prix	Catégorie	Actions
Menu Tradizione	Entree: Tomate Mozarella, Plat: Spaguetti au pesto, Dessert: Gênoise Italienne	18.00	Menus	Voir Modifier Supprimer
Menu Pizza	Entree: Carpaccio, Plat: Pizza 4 fromages	15.00	Menus	Voir Modifier Supprimer
Menu Vegetarien	Entree: Veloute de brocoli, Plat: Salade de lentille, Dessert: Liegeois	16.00	Menus	Voir Modifier Supprimer
Menu Enfant	Plat: Steak Hache, Dessert: Gauffre	8.00	Menus	Voir Modifier Supprimer

Sur cette page vous pourrez :

-voir l'aperçu d'un menu en cliquant sur le bouton **Voir**

🍴 Restaurant Caliente 🍴

Voir un menu

Nom: Menu Tradizione

Description: Entree: Tomate Mozarella, Plat: Spaguetti au pesto, Dessert: Gênoise Italienne

Prix: 18.00 €

Catégorie: Menus

Image: m2.png

← Retour



18.00 €

Menu Tradizione

Entree: Tomate Mozarella, Plat: Spaguetti au pesto, Dessert: Gênoise Italienne

-ajouter un menu en cliquant sur le bouton **Modifier**

🍴 Restaurant Caliente 🍴

Ajouter un menu

Nom:

Nom

Description:

Description

Prix: (en €)

Prix

Catégorie:

Menus

Sélectionner une image:

Choisir un fichier | Aucun fichier choisi

✓ Ajouter

← Retour

Vous devrez un rentrer les informations du menu que vous voulez ajouter puis cliquer sur le bouton **Ajouter** pour confirmer l'ajout.

Documentation du site Internet

-modifier un menu en cliquant sur le bouton **Modifier**

🍴 Restaurant Caliente 🍴

Modifier un menu

Nom:

Description:

Prix: (en €)

Catégorie:

Image:
m2.png

Sélectionner une nouvelle image:
 Aucun fichier choisi



18.00 €

Menu Tradizione

Entree: Tomate Mozzarella, Plat: Spaguetti au pesto, Dessert: Génoise Italienne

-supprimer un menu en cliquant sur le bouton **Supprimer**

🍴 Restaurant Caliente 🍴

Supprimer un item

Etes vous sur de vouloir supprimer ?

Une page de confirmation vous sera afficher pour valider ou non la suppression.

Documentation du site Internet

Liste utilisateur

Panel Admin

Liste menus

Liste utilisateurs

🍴 Restaurant Caliente 🍴

Liste des Utilisateur

Nom	Prénom	Mot de passe	Date de naissance	Code Postale	Email	Téléphone	Supprimer
admin	admin	admin	0001-01-01	0	admin@admin.com	0000000000	✖ Supprimer
Moulin	Louis	cmonmdp	2000-12-26	93290	l.moulin@lprs.fr	0659737458	✖ Supprimer
Mattet	Tristan	mmattet	1992-04-05	93000	t.mattet@lprs.fr	0669594736	✖ Supprimer
Curtis	Jacques	jacko	2000-10-06	93250	j.curtis@lprs.fr	0647587412	✖ Supprimer
Trump	Donald	america	1995-05-05	92050	d.trump@america.com	0606060606	✖ Supprimer

Sur cette page vous pourrez :

- consulter les utilisateurs
- supprimer un utilisateur de la base de donnée

🍴 Restaurant Caliente 🍴

Supprimer un menu

Etes vous sur de vouloir supprimer ?

Une page de confirmation vous sera afficher pour valider ou non la suppression.