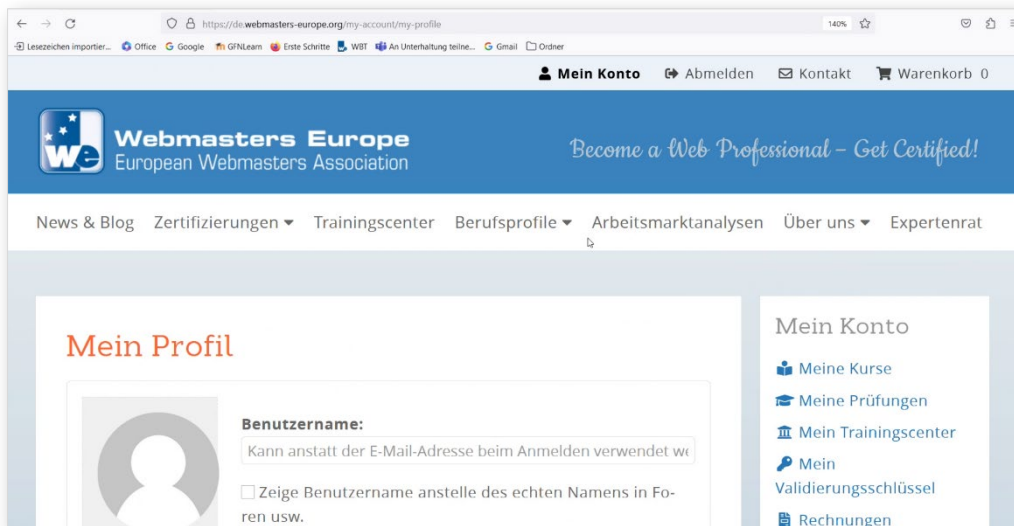


Anmeldung zur Prüfung bei Webmasters Europe

Du kannst Dich selbst anmelden – am besten jetzt.

Dazu meldest Du Dich auf dem Portal von Webmasters Europe mit Deinen Zugangsdaten an. Die solltest Du ja schon bekommen haben.

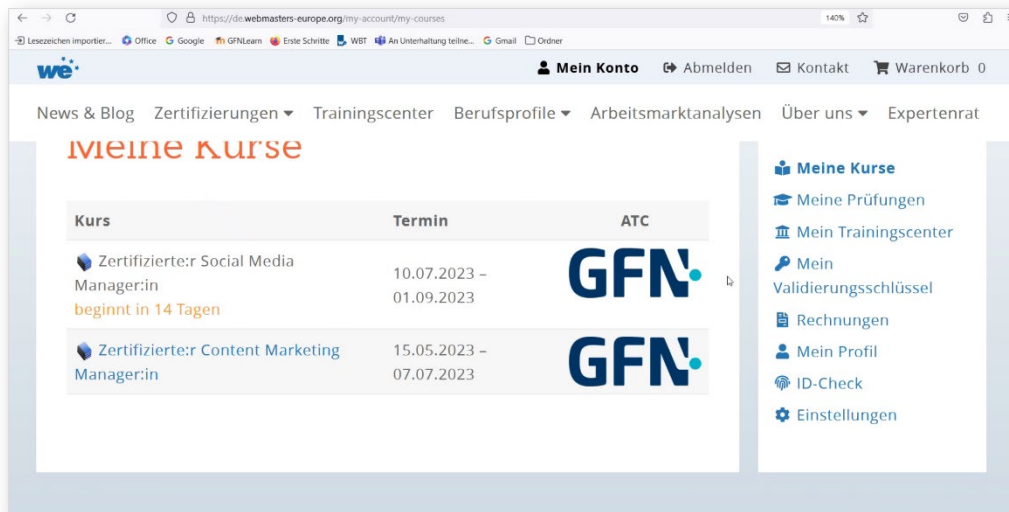


So findest Du zum Menüpunkt „Anmeldung zur Prüfung“.

Man würde vermuten, dass man sich unter „Meine Prüfungen“ zur Prüfung anmelden kann. Hier siehst Du aber nur Prüfungen, zu denen Du Dich bereits angemeldet hast. Ist das Deine erste Prüfung? Dann ist hier noch alles leer.



Wähle bitte den Bereich „Meine Kurse“,...

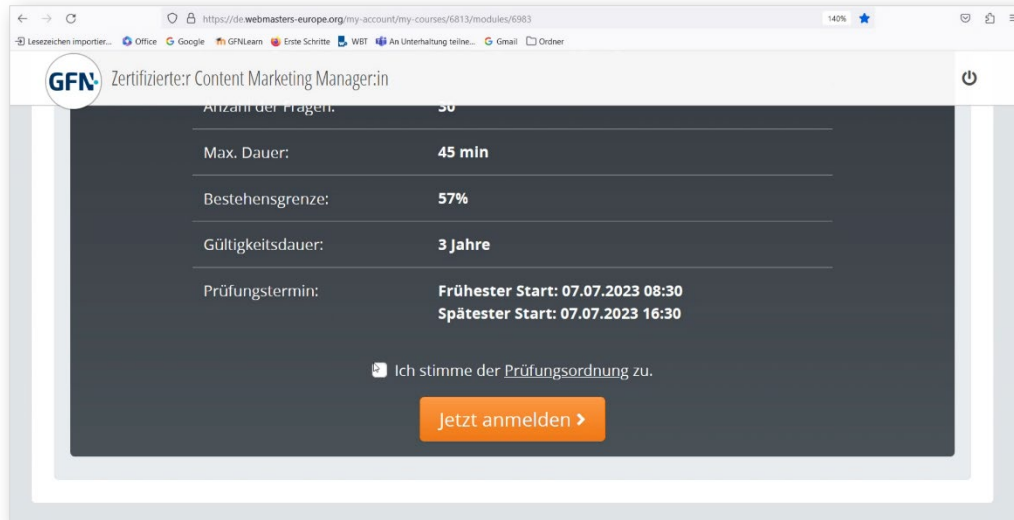


...und hier den Kurs, für den Du Dich zur Prüfung anmelden möchtest.

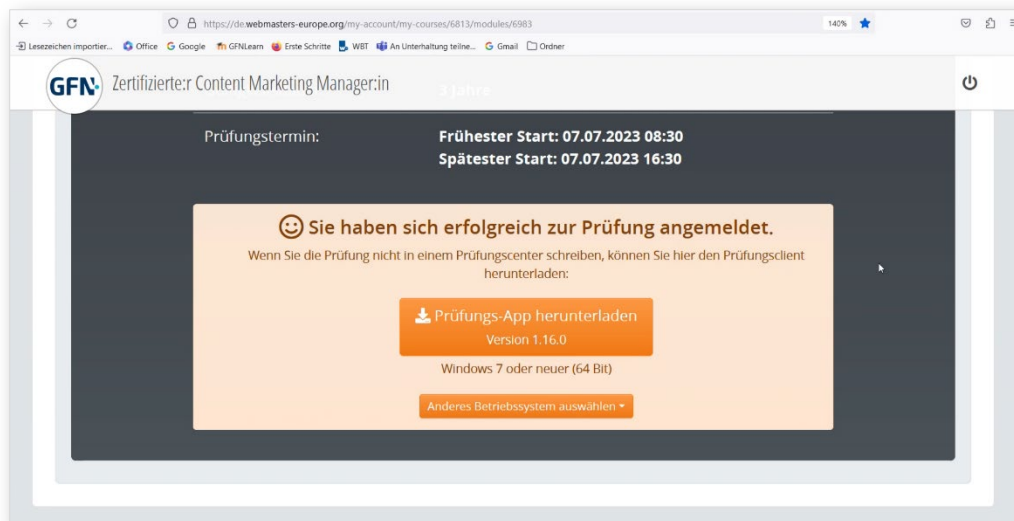


Wähle hier das Feld mit dem Prüfungshut am Ende.

Hier kannst Du Dich anmelden, indem Du...

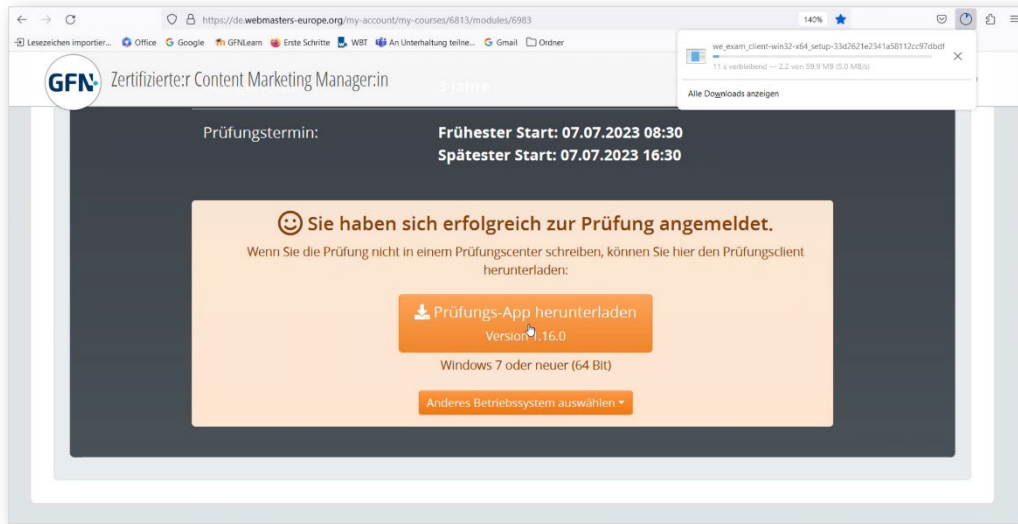


...auf „Jetzt anmelden klickst“. Du erhältst umgehend die Bestätigung.

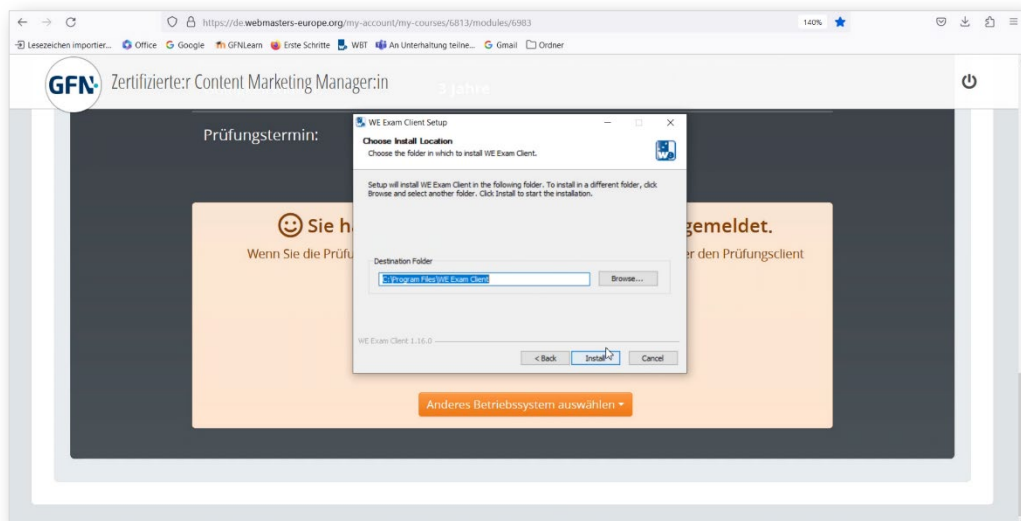


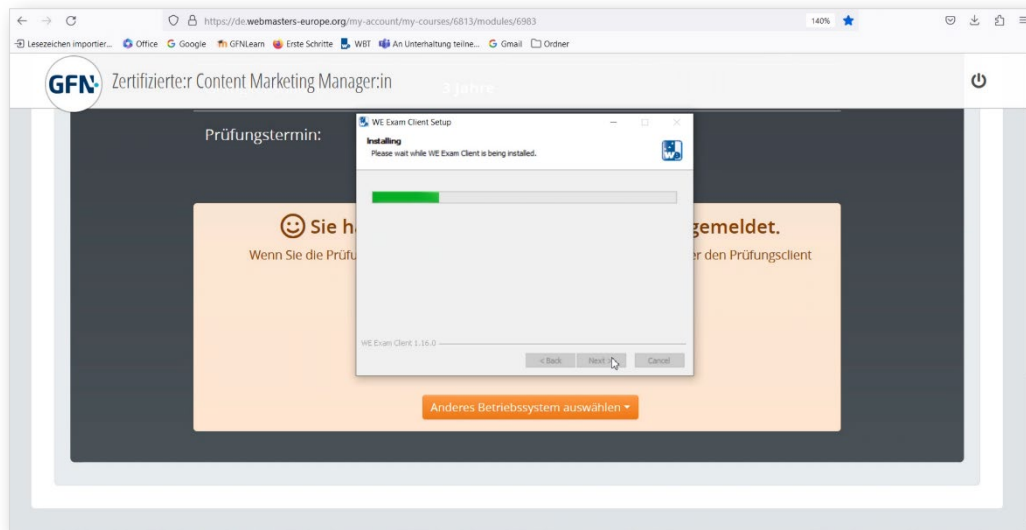
Installiere die Prüfungsapp auf Deinem Rechner.

Dazu musst Du die Installationsdatei erst herunterladen. Klick auf den Button und der Download startet. Das kannst Du im Browserfenster sehen.




Öffne den Ordner auf Deinem Rechner, in den das Installationsprogramm heruntergeladen wurde. In der Regel ist das der Ordner „Downloads“. Du kannst auch im Downloadfenster auf den kleinen Ordner klicken. Mit einem Doppelklick auf das gerade heruntergeladene Programm startet die Installation. Den voreingestellten Ordner für die Installation musst Du nicht ändern.





Auf Deinem Desktop erscheint danach ein neues Icon mit der Beschriftung „WE Exam Client“. Das ist die Prüfungsapp.

Ein Doppelklick startet die App. Hier meldest Du Dich mit den gleichen Daten an wie auf der Website von Webmasters Europe.



Die Informationen zur Prüfung werden Dir jetzt angezeigt, auch wann Du mit der Prüfung beginnen kannst. Vor diesem Zeitpunkt kannst Du also auch nicht versehentlich die Prüfung starten.



Willkommen, Alexei, beim WE Prüfungszentrum

Content Marketing & Blogging

Anzahl der Fragen: **30**
 Maximale Zeit für die Prüfung: **45 Minuten**
 Bestehensgrenze: **57%**

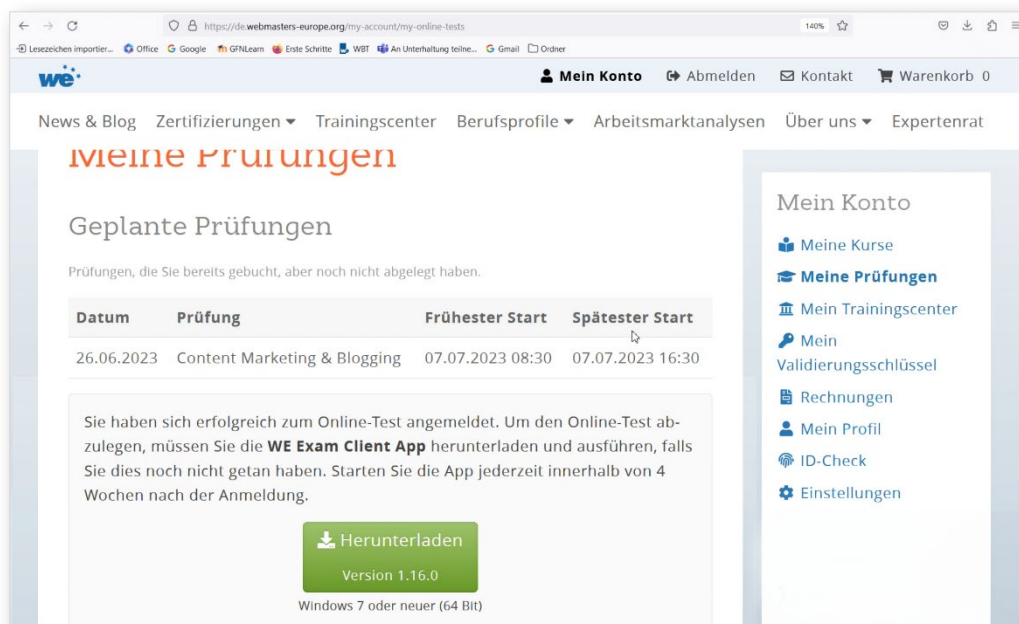
Frühester Start: 07.07.2023 08:30
Spätester Start: 07.07.2023 16:30

Hinweise zur Prüfung

- Bitte kreuzen Sie bei jeder Frage alle zutreffenden Antworten (**mindestens eine**) an.
- Wenn Sie eine Frage nicht beantworten, wird diese mit 0 Punkten bewertet.
- Beantwortete Fragen können nachträglich nicht mehr geändert werden.
- Sie können die Prüfung jederzeit beenden. Wenn die Zeit abgelaufen ist, beendet sich die Prüfung automatisch.
- Das Prüfungsergebnis wird innerhalb weniger Sekunden angezeigt.

[Abbrechen und Client beenden](#)

Und falls Du das Ganze noch einmal überprüfen möchtest – jetzt wird Dir auf der Website von Webmasters unter „Meine Prüfungen“ auch die bevorstehende Prüfung angezeigt.



meine Prüfungen

Geplante Prüfungen

Prüfungen, die Sie bereits gebucht, aber noch nicht abgelegt haben.

Datum	Prüfung	Frühester Start	Spätester Start
26.06.2023	Content Marketing & Blogging	07.07.2023 08:30	07.07.2023 16:30

Sie haben sich erfolgreich zum Online-Test angemeldet. Um den Online-Test abzulegen, müssen Sie die **WE Exam Client App** herunterladen und ausführen, falls Sie dies noch nicht getan haben. Starten Sie die App jederzeit innerhalb von 4 Wochen nach der Anmeldung.

[Herunterladen](#)
 Version 1.16.0
 Windows 7 oder neuer (64 Bit)

Mein Konto

- Meine Kurse
- Meine Prüfungen**
- Mein Trainingscenter
- Mein Validierungsschlüssel
- Rechnungen
- Mein Profil
- ID-Check
- Einstellungen

Die Prüfungsapp hilft Dir.

Die App öffnet sich im sogenannten Kiosk-Modus. Das heißt, die Bedienung anderer Programme ist gleichzeitig auf diesem Rechner nicht möglich. Also kein Nachsehen in PDF-Dateien oder Fragen bei Google. Dafür würde die Zeit auch nicht reichen.

Es kann sein, dass sich aber Meldungen von Programmen über das Fenster der App legen, die Ihr dann nicht wegbekommt. **Darum alle Programme vorher beenden! Auch und vor allem Teams!**

Sollte die Internetverbindung während der Prüfung zusammenbrechen, ist das kein Problem. Die App stoppt die Zeit der Prüfung. Einfach beenden, falls nötig Rechner neu starten oder den Router und dann neu starten, auch die App. Dann wird die Prüfung am Zeitpunkt der Unterbrechung fortgesetzt.

Beachte die Prüfungsordnung.

Auf der Website von WE kannst Du die [Prüfungsordnung](#) nachlesen. Versuche, bei der Prüfung mit unerlaubten Mitteln nachzuhelfen, können geahndet werden. Auch im Nachhinein kann Dir ein beständenes Prüfungsergebnis aberkannt werden, wenn das herauskommt. Und – ganz ehrlich – es ist unnötig. Stecke die Energie ins Lernen, statt in andere Dinge, und Du kannst die Prüfung ohne Probleme schaffen.

Wenn eine Frage auftaucht, die da nicht hingehört...

Es kann passieren, dass eine Frage zu einem Thema auftaucht, die Ihr überhaupt nicht zuordnen könnt. Worüber Ihr im WBT nichts gelesen und im Unterricht nichts gehört habt. In diesem Fall dürft Ihr die Frage mit dem Handy fotografieren und um Überprüfung bitten. Sollte die Frage tatsächlich versehentlich in Deiner Prüfung aufgetaucht sein, wird sie entfernt und Deine Wertung korrigiert. Schicke die Frage an Deinen Trainer oder direkt an marketing-lead@gfn.de, dort wird sie überprüft und an Webmasters weitergeleitet, wenn tatsächlich etwas dran ist.

Und jetzt: viel Erfolg!