


# || 키랩 업데이트 버전 ||



회원가입

로그인

블루키워드

키워드(태그) 자동추출

스마트스토어

쿠팡

티몬

이용권

홈

도메인이 변경되었습니다. keylab.vivachae.com

67,203

블루키워드 검색수

120,586


스마트스토어 순위관리 검색수


2,955

네이버블로그 순위관리 검색수

39,455

쿠팡 순위관리 검색수






## 로그인

관리자 승인 후 로그인 가능합니다.

카카오 아이디로 회원가입/로그인 가능합니다.

 카카오 로그인

### 이메일 로그인 (기존 회원용)

기존 회원은 이메일 로그인 후 카카오 아이디로 연결해야 서비스 이용이 가능합니다.

Email

비밀번호

☐ 로그인 상태 유지

로그인

🔒 비밀번호를 잊으셨나요?

기존 키랩 회원분들은 '이메일 로그인 (기존 회원용)' 으로  
기존 사용하던 이메일과 비밀번호 입력 후 로그인

오른쪽 상단의 '마이페이지' 클릭



The screenshot shows the KEYLAB website dashboard. At the top left is the KEYLAB logo. Below it is a navigation bar with links: 블루키워드, 키워드(태그) 자동추출, 스마트스토어, 쿠팡, 티몬, and 이용권. On the right side of the navigation bar, there is a user profile icon. A red box highlights this icon, and a red dashed arrow points from the text '오른쪽 상단의 '마이페이지' 클릭' to it. A dropdown menu is open from the user profile icon, showing options: 파트너, 마이페이지 (highlighted with a red box), 네이버 API 설정, and 로그아웃. Below the navigation bar, there is a section titled '홈' on the left and a message '도메인이 변경되었습니다.' on the right. Below this, there are four white boxes displaying statistics: 블루키워드 검색수 (67,203), 스마트스토어 순위관리 검색수 (120,586), 네이버블로그 순위관리 검색수 (2,955), and 쿠팡 순위관리 검색수 (39,455). At the bottom of the dashboard, there is a banner image showing a person's hands working on a desk with a calculator, papers, and a laptop.

KEYLAB

블루키워드   키워드(태그) 자동추출   스마트스토어   쿠팡   티몬   이용권

홈

도메인이 변경되었습니다.

파트너

마이페이지

네이버 API 설정

로그아웃

블루키워드 검색수	스마트스토어 순위관리 검색수	네이버블로그 순위관리 검색수	쿠팡 순위관리 검색수
67,203	120,586	2,955	39,455



외부로그인 클릭 후 '카카오' 버튼을 클릭하면 현재 본인 카카오 계정으로 연결됨

(본인 카카오 계정 로그인 상태에서 진행)





회원가입로그인

블루키워드

키워드(태그) 자동추출

스마트스토어

쿠팡

티몬

이용권

홈

도메인이 변경되었습니다. keylab.vivachae.com

67,203  
블루키워드 검색수

120,586  
스마트스토어 순위관리 검색수

2,955  
네이버블로그 순위관리 검색수

39,455  
쿠팡 순위관리 검색수



## 카카오 로그인 후 회원가입 진행



### 회원가입

관리자 승인 후 로그인 가능합니다.

카카오 아이디로 회원가입/로그인 가능합니다.



카카오 로그인

kakao

카카오계정 (이메일 또는 전화번호)

비밀번호

☒ 로그인 상태 유지

로그인

또는

QR코드 로그인

회원가입

카카오계정 | 비밀번호 찾기

카카오 아이디를 연결해 주세요.

- 카카오를 사용하여 성공적으로 인증되었습니다.
- 아래에 이메일 주소를 입력하고 버튼을 클릭하여 완료해 주세요.
- 관리자 승인 후 로그인 가능합니다.

Email

- ☐ 이용약관에 동의합니다. (필수) [내용보기](#)
- ☐ 개인정보수집 및 이용에 동의합니다. (필수) [내용보기](#)
- ☐ 이메일 수신에 동의합니다. (선택)
- ☐ SMS 수신에 동의합니다. (선택)

회원가입

관리자 승인이 완료되면 로그인 후 '네이버API 설정'으로 들어가 등록가이드에 맞게 등록 후 저장

KEYLAB

블루키워드   키워드(태그) 자동추출   스마트스토어   쿠팡   티몬   이용권

네이버 API 설정

회원정보

이메일 변경

비밀번호 변경

외부 로그인

네이버 API 설정

이용권 구매내역

네이버 API 설정

Client ID

Client Secret

저장

네이버 개발자 센터에서 애플리케이션을 등록하는 방법

1. 네이버 개발자 센터의 메뉴에서 **Application > 애플리케이션 등록**을 선택합니다.

2. 이용약관 동의 단계에서 **이용약관에 동의합니다.**를 선택한 다음 **확인**을 클릭합니다.

3. 계정 정보 등록 단계에서 휴대폰 인증을 완료하고 본인 회사 이름을 입력한 다음 **확인**을 클릭합니다. 휴대폰 인증은 담당자 연락처 확인을 위해 필요한 과정이며, 애플리케이션을 처음 등록할 때 한 번만 인증받으면 됩니다.

4. 애플리케이션 등록 (**API이용신청**) 페이지에서 아래 이미지와 같이 입력한 다음 등록하기를 클릭합니다.

5. 키랩 애플리케이션 정보에 있는 Client ID와 Client Secret를 복사해서 **네이버 API 설정** 페이지에 붙여넣고 저장합니다.

약관동의 > 계정 정보 등록 > 애플리케이션 등록

애플리케이션 등록 (API 이용신청)

애플리케이션의 기본 정보를 등록하면, 좌측 **내 애플리케이션** 메뉴의 서버 메뉴에 등록하신 애플리케이션 이름으로 서버 메뉴가 만들어집니다.

애플리케이션 이름

키랩

네이버 아이디로 로그인할 때 사용자에게 표시되는 이름이므로 가급적 10자 이내의 간결한 이름을 사용해주세요.  
40자 이내의 영문, 한글, 숫자, 공백문자, "-", "\_" 만 입력 가능합니다.

사용 API

선택하세요

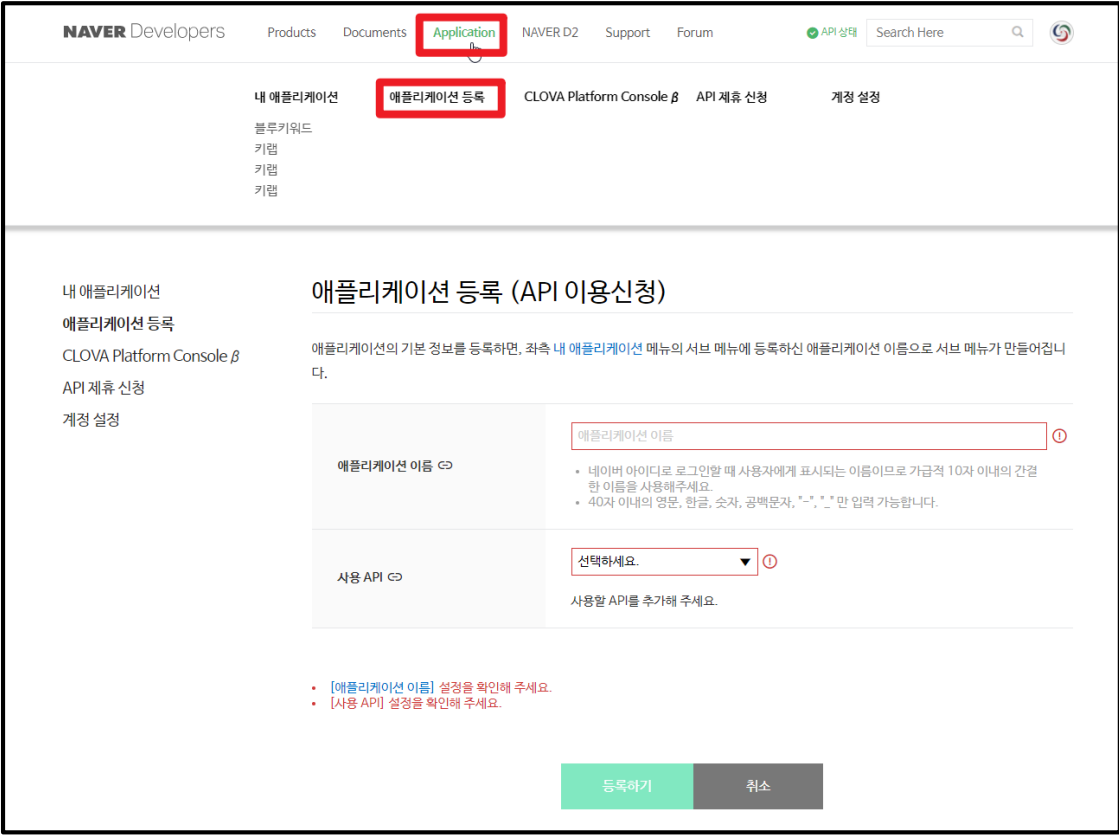
검색



① ‘네이버개발자센터’ 접속



② Application - 애플리케이션 등록



③ 아래와 같이 설정하여 등록하기 클릭

애플리케이션 등록 (API 이용신청)

애플리케이션의 기본 정보를 등록하면, 좌측 **내 애플리케이션** 메뉴의 서브 메뉴에 등록하신 애플리케이션 이름으로 서브 메뉴가 만들어집니다.

애플리케이션 이름

키랩

- 네이버 아이디로 로그인할 때 사용자에게 표시되는 이름이므로 가급적 10자 이내의 간결한 이름을 사용해주세요.
- 40자 이내의 영문, 한글, 숫자, 공백문자, "-", "\_" 만 입력 가능합니다.

사용 API

선택하세요.

검색

환경 추가

WEB 설정

웹 서비스 URL (최대 10개)

http://vivachae.com

- 텍스트 폼 우측 끝의 '+' 버튼을 누르면 행이 추가되며, '-' 버튼을 누르면 행이 삭제됩니다.
- http와 https는 구분하지 않습니다.
- www는 빼고 입력해 주세요. 예) http://naver.com
- 서브 도메인이 있으면 대표 도메인명만 입력해 주세요. (예: http://naver.com)
- 하이브리드 앱은 location.href 객체 출력 값을 입력하면 됩니다. (예: file://로컬 URL)

④ 키랩에 해당 ID/비밀번호 복사-붙여넣기 후 저장

키랩

개요

API 설정

멤버관리

로그인 통계

API 통계

Playground(Beta)

애플리케이션 정보

Client ID

dL2zJ2uVtvzDzq...

Client Secret

.....

보기

KEYLAB

블루키워드

키워드(태그) 자동추출

스마트스토어

쿠팡

티몬

이용권

네이버 API 설정

회원정보

이메일 변경

비밀번호 변경

외부 로그인

네이버 API 설정

이용권 구매내역

네이버 API 설정

Client ID

.....

Client Secret

.....

저장