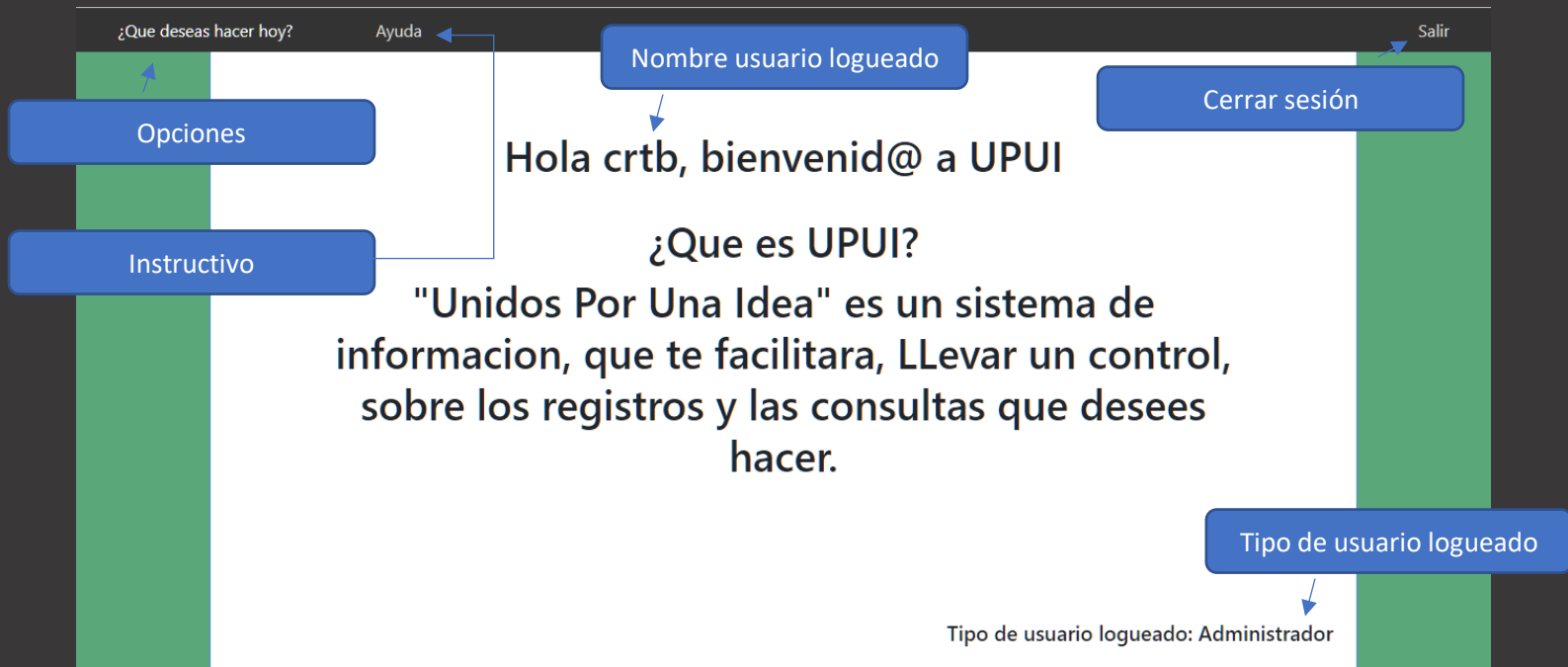


INSTRUCTIVO

SISTEMA DE INFORMACION UPUI

FUNCIONALIDADES BASICAS:

1. Interfaz inicial, para acceder a nuestra interfaz principal, debes de loguearte correctamente, una vez accedas al sistema de información veraz la siguiente página principal.



2. Para iniciar, debes de dirigirte a la opción (¿Qué deseas hacer hoy?), una vez pongas el mouse, sobre esta opción sete desplegaran las diferentes tablas a las cuales tienes acceso.

¿Que deseas hacer hoy?

Ayuda

Salir

Actividades

acudiente

beneficiados

comedores

cursos

donacion

donante

ninos

novedad

reciclaje

usuarios

Hola crtb, bienvenid@ a UPUI

¿Que es UPUI?

"Unidos Por Una Idea" es un sistema de informacion, que te facilitara, LLevar un control, sobre los registros y las consultas que desees hacer.

Tipo de usuario logueado: Administrador

3. Cada tabla, tiene sus respectivas opciones, las cuales son las siguientes (Crear "Nombre de la tabla", Consultar "Nombre de la tabla", Consultar y editar "Nombre de la tabla"), las cuales te permitirán visualizar diferentes vistas.

¿Que deseas hacer hoy?

Ayuda

Salir

Actividades

acudiente

beneficiados

comedores

cursos

donacion

donante

ninos

novedad

reciclaje

usuarios

Crear actividad

Consultar actividad

Consultar y Editar actividad

Hola crtb, bienvenid@ a UPUI

¿Que es UPUI?

"Unidos Por Una Idea" es un sistema de informacion, que te facilitara, LLevar un control, sobre los registros y las consultas que desees hacer.

Tipo de usuario logueado: Administrador

localhost:8080/Slupui/faces/Administrador/VistasActividad/listar.xhtml

4. Cada opción corresponde a una acción, por ejemplo, la opción "Crear", esta te permite visualizar un formulario, que dependerá del registro que desees hacer.

¿Que deseas hacer hoy? Ayuda Salir

Datos de actividad a registrar

Fecha de la actividad:

Descripción:

Curso: 1 a 2 años

[Registrar](#)

Campos

Registrar información

Formulario

Información: cada formulario, tendrá diferentes campos, dependiendo del registro que se desee realizar, por ejemplo, para registrar una actividad, vemos que existen tres campos: Fecha de actividad, descripción de actividad, y el curso al cual se le hará esta actividad, una vez llenados estos campos, cada uno con sus respectivos datos correctos, se deberá de dar click en el botón registrar, el cual automáticamente lanzara una alerta, preguntando si realmente deseas guardar esos datos, presiona en SI para guardar, presiona en NO para cancelar.

¿Que deseas hacer hoy? Ayuda Salir

Datos de actividad a registrar

Fecha de la actividad: 01-10-2019

Descripción: Salida pedagógica, al jardín botánico, encargado luz andrea rodrigues.

Curso: 5 años


[Registrar](#)

Confirmacion

⚠ Estas seguro que deseas Registrar estos datos?

✓ Si ✓ No

5. Para guardar el registro en la base de datos, hay que confirmar el registro, presionando en el botón Si, esta acción nos retornara a otra vista, en la cual podremos visualizar las actividades registradas, junto con la actividad que acabamos de registrar.

Fecha de la actividad	Descripción	Curso	
08/07/2019	revisión medica: encargado instructor cristina	5 años	 
08/27/2019	Salida pedagógica al parque Simón Bolívar	1 a 2 años	 
09/19/2019	Citación a padres de familia, edades de 1 a 2 años	1 a 2 años	 
09/18/2019	Cita medica general a la fundación	5 años	 
11/08/2019	Salida al museo del oro	5 años	 
09/16/2019	Siembra de arboles	5 años	 
09/01/2019	registro de niños y matriculación		 
09/30/2019	Comisión de evaluación general de niños y ascendientes		 
09/23/2019	Visita medica encargado julio	5 años	 
10/01/2019	Salida pedagógica, al jardín botánico, encargado luz andrea rodríguez.	5 años	 

Información registrada exitosamente





















6. Una vez ya registrada y visualizada la información en el sistema, tenemos dos opciones más, podemos eliminar o actualizar ese registro, para actualizar el registro, nos dirigimos al icono de lápiz que se encuentra en la parte izquierda de nuestro registro.

Fecha de la actividad	Descripción	Curso	
08/07/2019	revisión medica: encargado instructor cristina	5 años	 
08/27/2019	Salida pedagógica al parque Simón Bolívar	1 a 2 años	 
09/19/2019	Citación a padres de familia, edades de 1 a 2 años	1 a 2 años	 
09/18/2019	Cita medica general a la fundación	5 años	 
11/08/2019	Salida al museo del oro	5 años	 
09/16/2019	Siembra de arboles	5 años	 
09/01/2019	registro de niños y matriculación	3 a 4 años	 
09/30/2019	Comisión de evaluación, evaluación general de niños y ascendientes	5 años	 
09/23/2019	Visita medica encargado julio	5 años	 
10/01/2019	Salida pedagógica, al jardín botánico, encargado luz andrea rodríguez.	5 años	 

Actualizar

7. Una vez con el cursor encima del botón, deberemos dar click, automáticamente nos saldrá una ventana emergente la cual advierte de la acción que estamos haciendo.

¿Que deseas hacer hoy? Ayuda Salir

Fecha de la actividad	Descripción	Curso	
08/07/2019	revison medica: encargado instructor cristina	5 años	 
08/27/2019	Salida pedagógica al parque Simón Bolívar	1 a 2 años	 
09/19/2019	Citación a padres de familia, edades de 1 a 2 años	1 a 2 años	 
09/18/2019	Cita m fundad		 
11/08/2019	Salida		 
09/16/2019	Siemb		 
09/01/2019	registr matric		 
09/30/2019	Comisión de evaluación, evaluación general de niños y ascendientes	5 años	 
09/23/2019	Visita medica encargado julio	5 años	 
10/01/2019	Salida pedagógica, al jardín botánico, encargado luz andrea rodrigues.	5 años	 

Confirmación
⚠ Estas seguro que deseas Editar este registro?

8. Debemos dar click en Si, nos redireccionara a un formulario, en el cual visualizaremos todos los datos que acabamos de registrar, con información adicional como el ID del registro.

¿Que deseas hacer hoy? Ayuda Salir

Datos de actividad

Actualización de datos 54 ← **ID del registro**

FechaActividad: 01-10-2019

Descripcion: * Salida pedagógica, al jardín botánico, encargado luz andrea rodrigues.

Curso:

Actualizar

9. Vamos a modificar la fecha de la actividad, y el curso.

¿Que deseas hacer hoy? Ayuda Salir

Datos de actividad

Actualizacion de datos 54

FechaActividad: 03-10-2019

Descripcion: * Salida pedagógica, al jardín botánico, encargado luz andrea rodrigues.

Curso: 1

Actualizar

1 a 2 años

3 a 4 años

5 años

10. Como podemos ver cambiamos la fecha de la actividad, y le asignamos otro curso, ahora solo falta actualizar la información, para esto debemos dar click en la opción actualizar, y aceptar en el mensaje de confirmación.

¿Que deseas hacer hoy? Ayuda Salir

Datos de actividad

Actualizacion de datos 54

FechaActividad: 03-10-2019

Descripcion: * Salida pedagógica, al jardín botánico, encargado luz andrea rodrigues.

Curso: 1

Actualizar

Confirmacion





















⚠ Estas seguro que deceas Editar estos datos?

✓ Si

✓ No

11. Una vez actualizados los datos nos redireccionara a la pagina de consulta, en la cual veremos la información actualizada.





















¿Que deseas hacer hoy? Ayuda Salir

Fecha de la actividad	Descripción	Curso	
08/07/2019	revisión medica: encargado instructor cristina	5 años	 
08/27/2019	Salida pedagógica al parque Simón Bolívar	1 a 2 años	 
09/19/2019	Citación a padres de familia, edades de 1 a 2 años	1 a 2 años	 
09/18/2019	Cita medica general a la fundación	5 años	 
11/08/2019	Salida al museo del oro	5 años	 
09/16/2019	Siembra de arboles	5 años	 
09/01/2019	registro de niños y matriculación	5 años	 
09/30/2019	Comisión de evaluación, evaluación general de niños y ascendientes	5 años	 
09/23/2019	Visita medica encargado julio	5 años	 
10/03/2019	Salida pedagógica, al jardín botánico, encargado luz andrea rodrígues.	1 a 2 años	 

Información actualizada exitosamente

12. Por último, para eliminar un registro, debemos dirigirnos al icono de la caneca de basura, una vez hay, deberemos de dar click, después no aparecerá una alerta advirtiéndote que la acción es irreversible, después de borrado el registro, no se podrá recuperar.

¿Que deseas hacer hoy? Ayuda Salir

Fecha de la actividad	Descripción	Curso	
08/07/2019	revisión medica: encargado instructor cristina	5 años	 
08/27/2019	Salida pedagógica al parque Simón Bolívar	1 a 2 años	 
09/19/2019	Citación a padres de familia, edades de 1 a 2 años	1 a 2 años	 
09/18/2019	Cita medica general a la fundación	5 años	 
11/08/2019	Salida al museo del oro	5 años	 
09/16/2019	Siembra de arboles	5 años	 
09/01/2019	registro de niños y matriculación	5 años	 
09/30/2019	Comisión de evaluación, evaluación general de niños y ascendientes	5 años	 
09/23/2019	Visita medica encargado julio	5 años	 
10/03/2019	Salida pedagógica, al jardín botánico, encargado luz andrea rodrígues.	1 a 2 años	 



















Confirmación
 ¿Estas seguro que deseas eliminar este registro?

13. Para eliminar el registro, debemos de dar click en la opción Si.

¿Que deseas hacer hoy?

Ayuda

Salir

Fecha de la actividad	Descripción	Curso	
08/07/2019	revisión medica: encargado instructor cristina	5 años	 
08/27/2019	Salida pedagógica al parque Simón Bolívar	1 a 2 años	 
09/19/2019	Citación a padres de familia, edades de 1 a 2 años	1 a 2 años	 
09/18/2019	Cita medica general a la fundación	5 años	 
11/08/2019	Salida al museo del oro	5 años	 
09/16/2019	Siembra de arboles	5 años	 
09/01/2019	registro de niños y matriculación		 
09/30/2019	Comisión de evaluación, evaluación general de niños ascendientes		 
09/23/2019	Visita medica encargado julio	5 años	 

Registro eliminado exitosamente

14. Esperamos esta información, te haya brindado alguna ayuda, no olvides que estas opciones están habilitadas para todas las tablas, esto significa, que el procedimiento es muy similar.

Para mayor información llamar al teléfono: 3137093374

MUCHAS GRACIAS