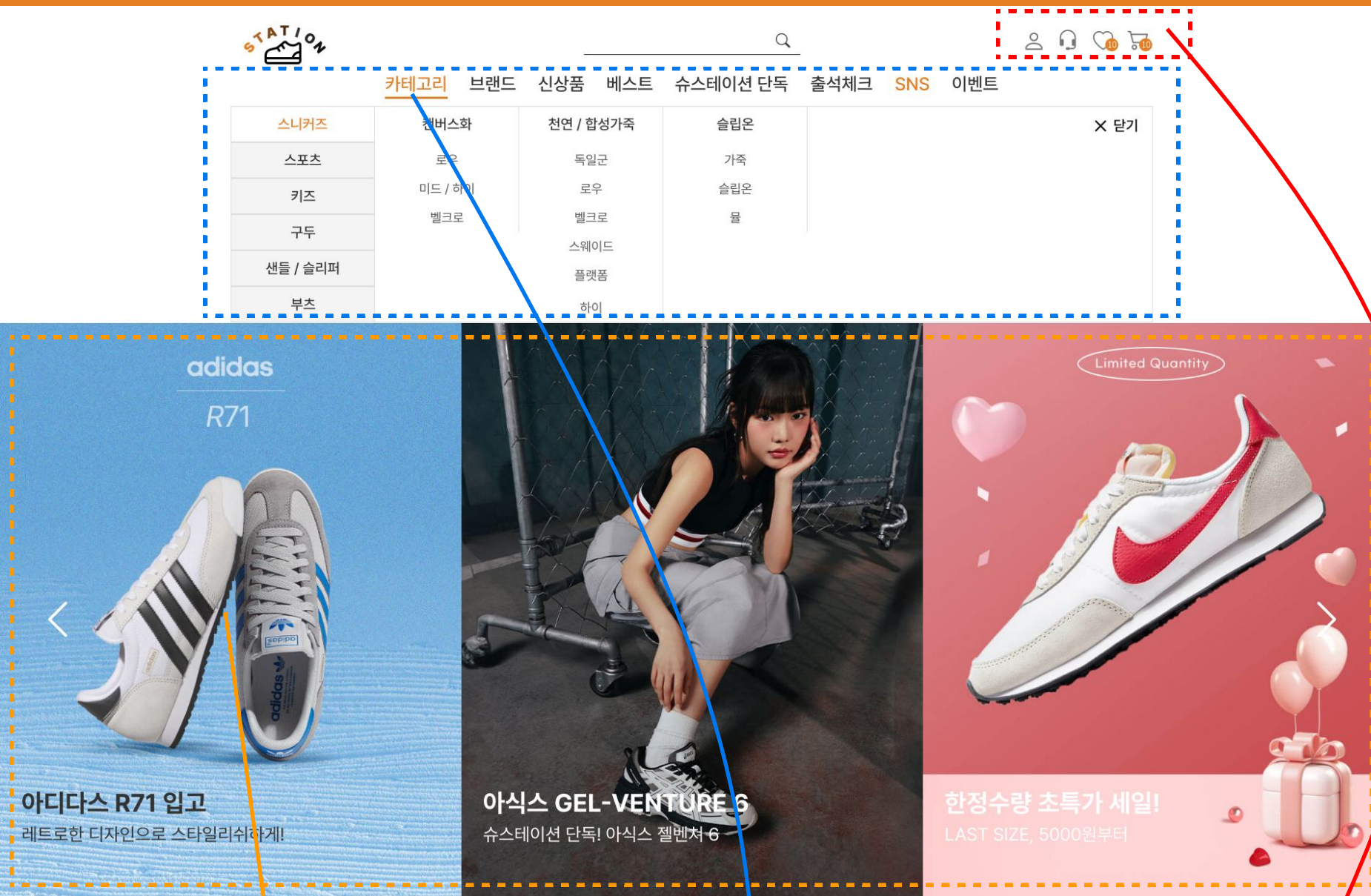


Shoe Station - 기능정의서

웹 퍼블리셔 이종주

Shoe Station - Header, Intro



intro_slider(Slick.js)

- autoplay : true(speed : 5000)
- arrows : true
- 한번 넘길때 1개씩 넘어감

gnb > title에 hover 했을때

- 하단으로 Megamenu 생성
- 메가메뉴 바깥으로 커서가 나가거나 닫기버튼 클릭시 Megamenu 닫힘

lnb > item에 hover 했을때

- 아이콘 색상 #999로 변경
- transition : 0.35s

```
header
  .inner
    .top
      .logo > a > img
      .search_field
        input[type=search]
        button.btn_search > font-icon
      .lnb > a(::after) > font-icon * 5
    .bottom
      ul.gnb
        li > a.gnb_title
        li > .gnb_content
          .inner
            ul.tab_menu
              li > a.tab_title
              li > tab_content
                div
                  a.title
                  .items
                    a * n
            span.btn_close > font-icon
```

section.intro

```
.intro_slider
  a.item
    img
    .desc
      h3
      span
```

레이아웃

- inner - 1280px

폰트 서식

font-family

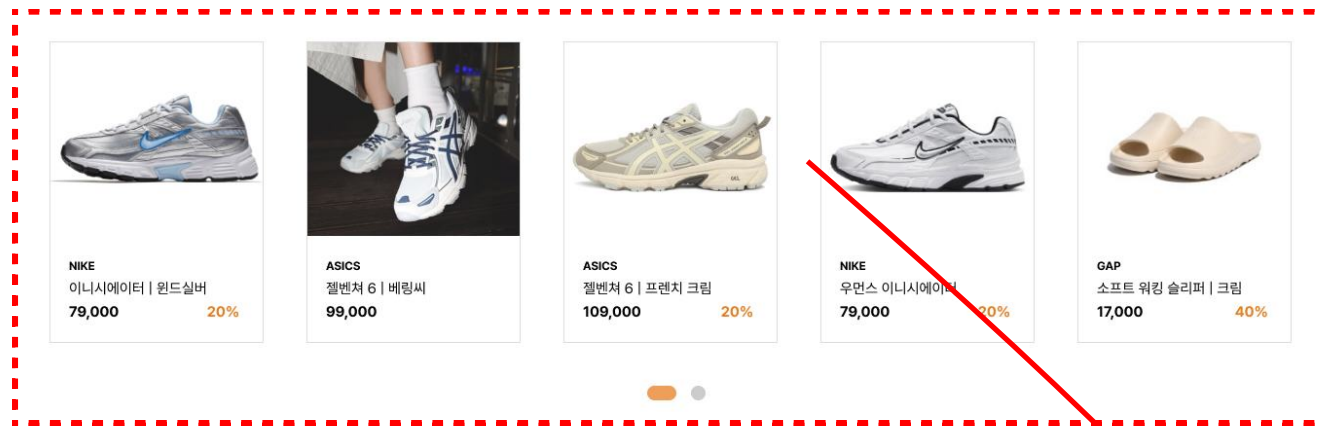
- Noto Sans KR

font-size

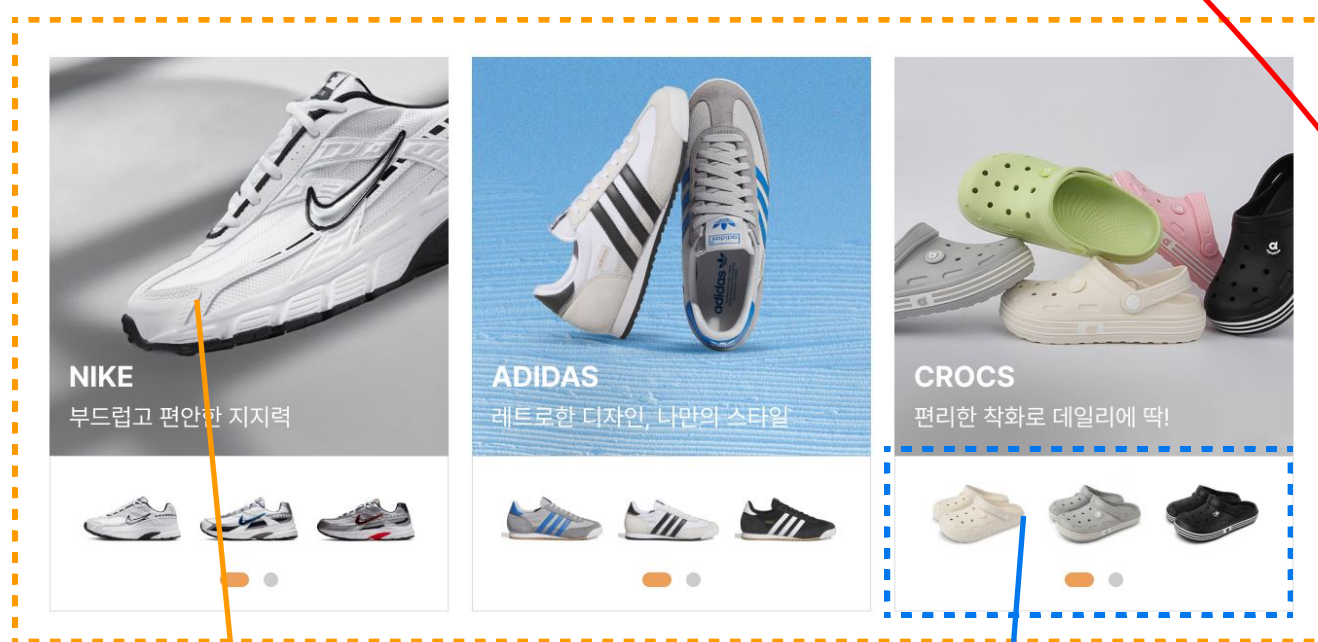
- body : 15px
- title : 20, 25, 35px

Shoe Station - Best Seller(New), Best Brand

베스트 셀러



베스트 브랜드



article은 inline-block 속성으로 가로배치

article > thum에 hover 했을때

- thum > img - scale(1.05)
- transition: 0.2s

aside의 sub_slider(Slick.js)

- PC - 3개씩 보이고 3개씩 넘기기
- Mobile - 2개씩 보이고 2개씩 넘기기
- dots : true

product_slider(Slick.js)

- PC - 5개씩 보이고 5개씩 넘기기
- Mobile - 2개씩 보이고 2개씩 넘기기
- dots : true

```
section.best_seller(section.new)
```

```
.inner
```

```
.wrapper
```

```
h2.title
```

```
.items
```

```
.item
```

```
.thum > img
```

```
.desc
```

```
b
```

```
.name_and_color
```

```
span
```

```
em
```

```
.price_and_sale
```

```
span
```

```
em
```

```
section.best_brand
```

```
.inner
```

```
.wrapper
```

```
h2.title
```

```
.content
```

```
{  
  article
```

```
.thum > a > img
```

```
span.desc > b
```

```
aside
```

```
.best_brand_sub_slider
```

```
(a.item > img) * 3
```

```
} * 3 repeat
```


Shoe Station - Magazine, Insta

MAGAZINE



section.magazine

```
.inner
  .magazine_slider_outer
    h2.title
    .magazine_slider
      .item
        a > .thum > img
        .desc
          b
            span
```

section.insta

```
.items
  .thum.hash_tag
    a
      .insta_icon > img
      .desc
        b
          span * 4
      (.thum > a > img) * 3
```



Grid를 활용해서 가로배치
PC - 1열에 4개 아이템 배치
Mobile - 3열 배치

- 첫번째 줄 1개 배치
- 두번째 줄 1개 배치
- 마지막줄 2개 배치

insta의 thum에 앵커태그 연결
• instagram 페이지로 링크

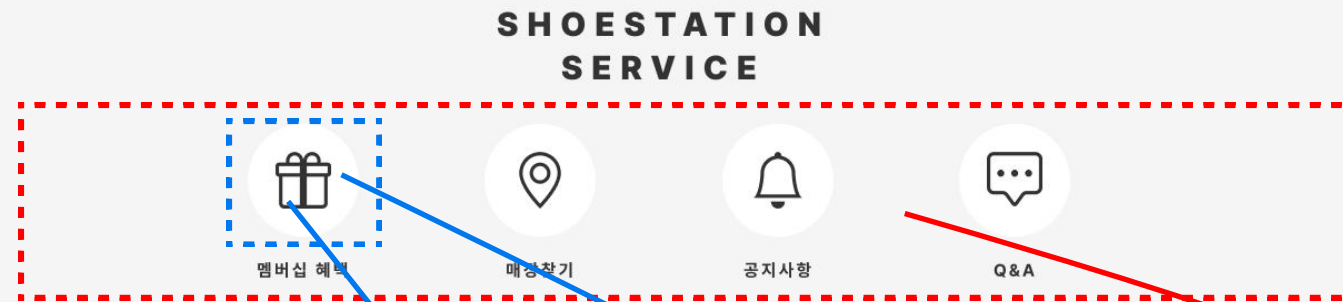
magazine의 item에 hover 했을때

- 썸네일 scale(1.05)
- transition : 0.2s

magazine_slider(Slick.js)

- PC - 2개씩 보이고 1개씩 넘기기
- Mobile - 1개씩 보이고 1개씩 넘기기
- autoplay : true
- autoplaySpeed: 5000ms
- arrows : true

Shoe Station - Footer



CSCENTER 02-1234-5678

운영시간 : 09 : 00 ~ 17 : 00(주말/공휴일 휴무)
반품주소 : 서울특별시 광진구



사이트 이용약관 개인정보처리방침 개인정보처리방침 입점/제휴문의 단체구매 사업자정보확인 고객센터 기업소개
(주)슈스테이션 대표이사 : 이종주 | 사업자등록번호 : 123-45-67890

LOGO 클릭시 웹사이트 최상단으로 이동

- scroll-behavior : smooth
속성으로 부드러운 스크롤 구현

각 item hover했을때

- text-decoration : underline
속성 사용해서 밑줄 생성

각 item의 icon은 bootstrap-icon 사용

item hover 했을때
item background-color : #333
icon color : #fff
transition : 0.35s

Grid로 가로배치

PC - 한줄에 4개 item 배치

Mobile - 한줄에 2개 item 배치

footer

```
.service
  .service_inner
    h2.title > span
    .items
      {
        a.item
          .icon > ::after(font-icon)
          span
      } * 4 repeat
  .center
    .inner
      .info
        .phone
          span > b
          em
        p.desc
  .bottom
    .inner
      .items
        .logo > a > img
        .copyright
          .links > a * n
          span > em
```