

# Leefomstandigheden van inwoners met een Antilliaanse achtergrond in Den Haag

Presentatie van een factsheet

Esther Horrevorts en Hans Bellaart

21-10-2018

## Eerder onderzoek

Zorgelijk beeld van de leefomstandigheden van kinderen met een Antilliaanse- of Arubaanse achtergrond in Nederland (Tierolf, Steketee, Gilsing & Bellaart, 2017)

## Wat viel op t.o.v. kinderen andere herkomst?

- ▶ Scoren hoogst op de risico's armoede, eenoudergezinnen, jeugdwerkloosheid en gebruik jeugdhulp.
- ▶ Ze wonen vaker in slechtere en kansarme wijk
- ▶ Ze voelen zich daar minder veilig
- ▶ Een deel van hen doet het relatief goed in onderwijs en op arbeidsmarkt

## Vraag

*Actieve organisaties voor en door Antilliaanse Nederlanders in Den Haag (HAAB en OCAN) verzochten Kennisplatform Integratie & Samenleving om deze situatie in kaart te brengen*

## Presentatie van:

1. Antilliaanse-Nederlanders in Den Haag
2. Opleidingsniveau en Onderwijs

## 1. Antilliaanse-Nederlanders in Den Haag

# Inwoners van Nederland

## Bevolking Nederland 2017

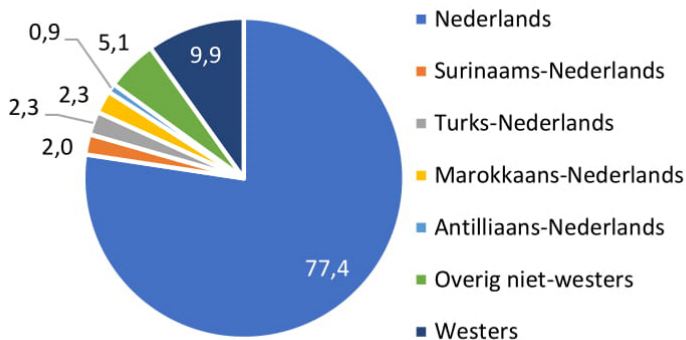


Figure 1: Bron: CBS Statline 2018

## Bevolking Den Haag 2017 (%)

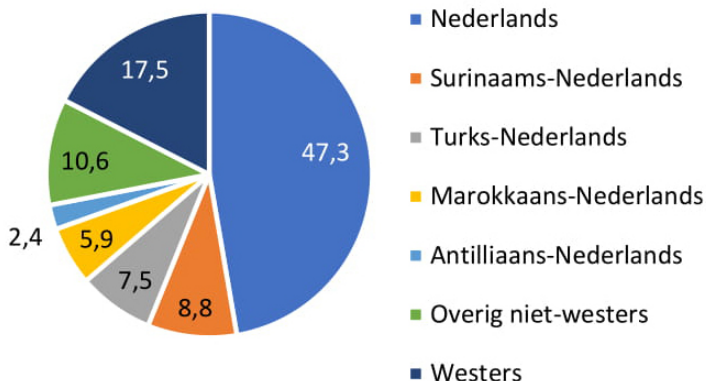


Figure 2: Bron: CBS Statline 2018



## Vergelijking G4-steden

Steden	Percentage
Den Haag	5,9%
Rotterdam	3,9%
Amsterdam	1,5%
Utrecht	0,8%

## Verdeling naar wijken in Den Haag

Bepaalde wijken	Percentage
Stationsbuurt	8,4%
Laakkwartier	4,8%
Moerwijk	4,8%

# Leeftijdsofbouw

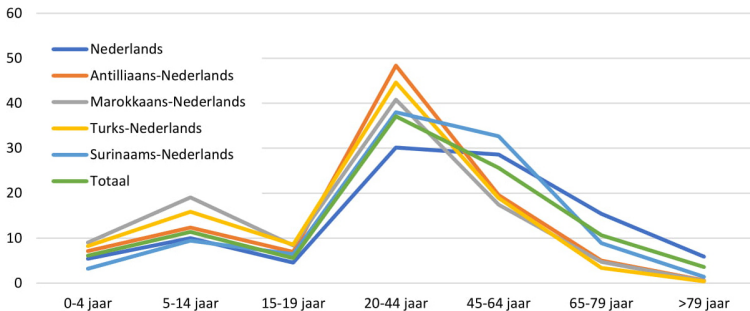


Figure 3: Bron: Buurtmonitor Den Haag 2017

## Percentages eenoudergezinnen naar herkomst

Herkomst	Den Haag	Rotterdam
Nederlands	6,9%	6,1%
Surinaams-Ned	18,1%	22,3%
Antilliaans-Ned	17,2%	23,9%
Turks-Ned	13,1%	13,7%
Marokkaans-Ned	12,2%	15,2%
Westers	7,3%	8,7%

## Mogelijke verklaringen eenoudergezinnen

*“Het feit dat eenoudergezinnen veelvuldig voorkomen bij gezinnen met een Antilliaanse achtergrond, kan verklaard worden door de man-vrouw relatie in Antilliaanse gezinnen.”*

- ▶ Geen sterke koppeling met samenwonen of trouwen (Distelbrink & Kenter, 2011)
- ▶ Tweeoudergezin wel ideaal maar niet gerealiseerd (Distelbrink, 2000)

## 2. Opleidingsniveau en Onderwijs

# Opleidingsniveau Nederland

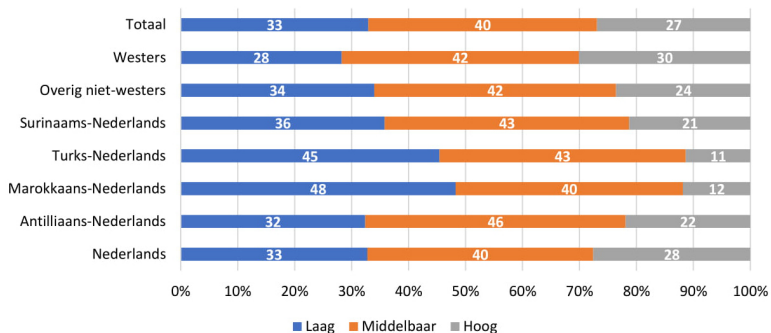


Figure 4: Bron: CBS 2018

# Opleidingsniveau Den Haag

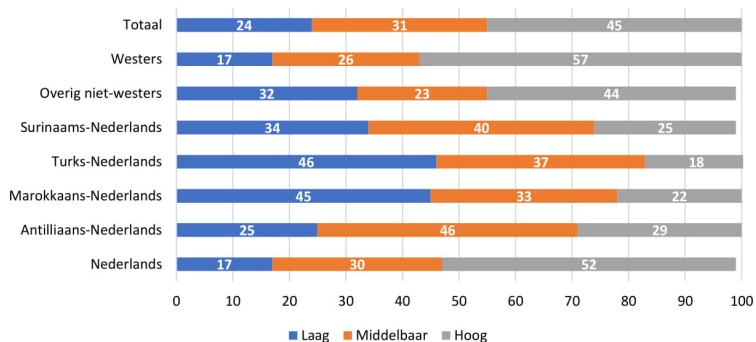


Figure 5: Bron: De Gruijter, Gilsing & Pels, 2014



## Voortijdigsschoolverlaten Den Haag(2011-2012) en Rotterdam (2014)

Herkomst	n (DH)	% (DH)	n(R)	%(R)
Nederlands	545	4,0%	1.657	5,1%
Antilliaans-Ned	104	9,2%	358	7,4%
Marokkaans-Ned	187	5,7%	517	6,1%
Turks-Ned	228	5,4%	645	6,9%
Surinaams-Ned	203	4,8%	375	6,3%
Niet-westers	172	4,8%	375	4,8%
Westers	161	5,7	351	4,5%

## Mogelijke verklaringen

*“Leerlingen met een migratieachtergrond verlaten school vaker vroegtijdig dan leerlingen met een Nederlandse achtergrond. Dit geldt met name voor jongeren met een Antilliaanse achtergrond.”*

Samenstelling van gezin (eenoudergezin) vormt risicofactor (Traag & Van der Velden, 2008)

- Minder sociale interactie
- Minder gebruik maken van hulpbronnen

# De factsheet

De publicatie vind je hier:

<https://www.verwey-jonker.nl/publicaties/2018/leefomstandigheden-inwoners-met-een-antilliaanse-achtergrond-in-den-haag>.