

# 6회차

참여자

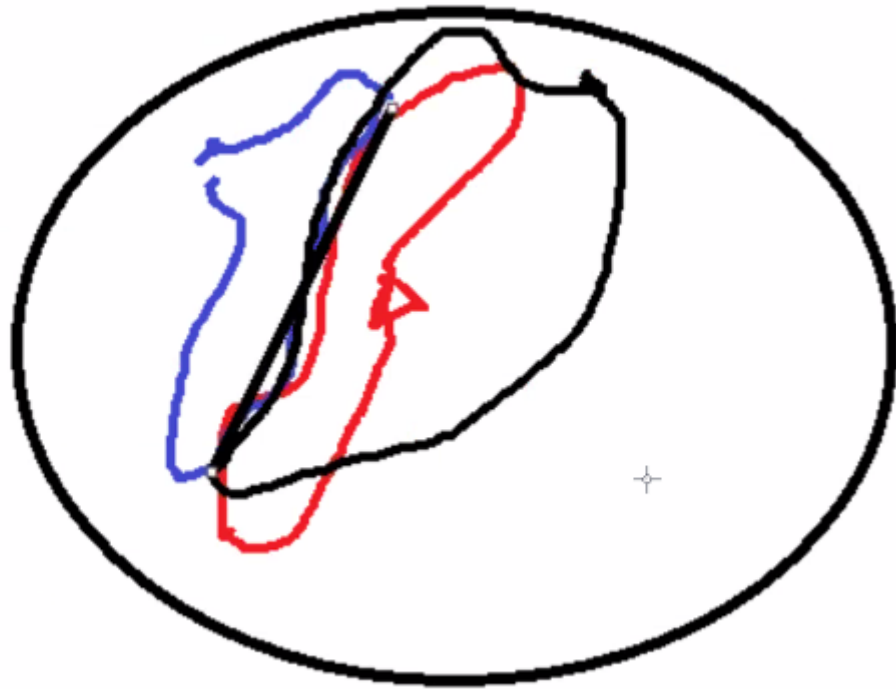
## ▼ 목차

4차 피드백

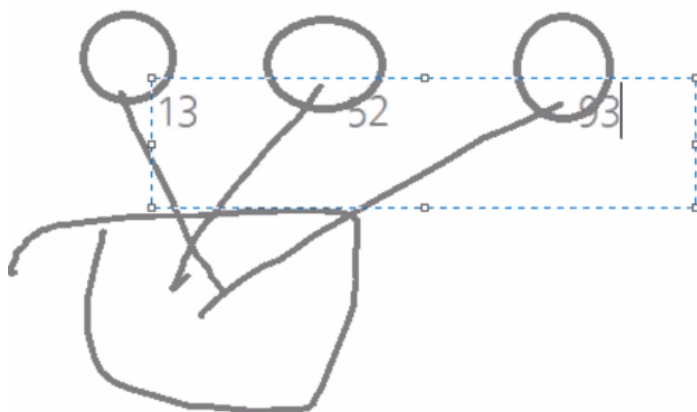
4차 피드백에 대한 질문

## 4차 피드백

- 강아지 → 반려견으로 단어 통일 ✓
- 자주 이용하는 산책코스는 모든 회원들에게 데이터 받기(산책서비스를 이용할 생각이 없는 회원도..) ✓
- 반려견 사진 등록은 다른 서비스를 사용할 때에도 필수로 받을 수 있도록 수정 ✓
- 지역(반려견 지역정보) ✓  
ex) 내가 세종시에 거주하고, 반려견이 서울에 있어서 가끔 가서 케어를 해주는 경우라면 반려견이 있는 곳을 위주로 서비스를 이용할 수 있도록 해야함.
- 개략적인 정보를 입력받을 수 있도록 해야함 ✓
- 얼마나 많은 사람들이 어떤 산책코스를 이용하는지 보여주기 ✓  
⇒ 어디서 가장 많이 산책시키는지  
~~⇒ 어느 시간대에 가장 많이 산책을 시키는지~~ ⇒ 자신이 맞는 시간대에 산책을 갈테니 기능 빼기로 함  
⇒ 공통 속성으로 뽑아내기



- 중성화를 디폴트로, 중성화 하지 않은 것을 특이사항으로
  - 매칭 : 시간, 위치, ☒
- n년 n월 n일 4시 ~ 5시 매칭 시작



2시  
!년 !월 !일 4시~5시

매칭시작

- 매칭 시작 버튼을 누르고 여러명이 참가신청을 하면 신청자들 중에서 골라서 산책할 수 있음 ☒
- 참가자들 프로필에는 매너점수를 띄워준다. (이렇게 되면 사람들이 자신들의 매너점수에 신경써서 산책매너를 잘 지킬 것) ☒

- 성별, 시간대, 산책코스, 대중소형견, 중성화여부 등 검색 조건 설정하기 ✓
- 동행산책을 한 이력들도 어딘가에 남기기 (히스토리) ✓
- 혼자 있는게 좋으면 기본값에서 산책 메이트 서비스를 꺼둘 수 있게 (기본 = 산책 메이트 이용하고, 안하면 꺼두는 것으로) ✓



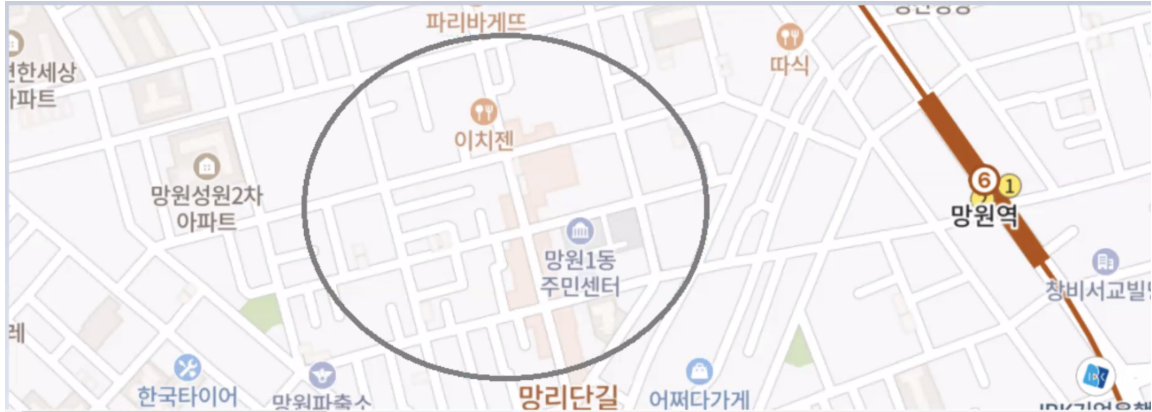
- 피드백 : 좋아요, 싫어요 말고 → 복잡하지 않으면서 필터링을 꼼꼼히 하는 방식 ✓
- 카드중에서 선택해서 매칭되는 방식은 지양하자 → 이상하게 변질될 수 있다. ✓
- 내가 적절한 플랜을 세워서 이 플랜에 함께할 사람을 구하는 글을 올리는 것. ✓
  - 내가 동행산책을 17시에 할 예정이라면 15시에 온 피드백 까지만 반응을 한다던지
  - 2시간 전까지만 참여 신청을 할 수 있게 해주고 1시간 전까지는 반드시 누구랑 동행산책을 할 것인지 행동여부를 확정해야 함
- 약속 시간에 맞춰 나갔는데 한쪽이 산책에 나오지 않은 것은 그 이후의 피드백임 → 산책 후기로 남긴다. ✓
- 예) 5시에 동행산책할사람 ~ (3시에 신청 마감) : 2시간 전까지 참여신청 가능 : 1시간 전까지 동행산책 최종결정해야함 (방장) ✓
- 전화번호 교환은 하지 않도록 한다. +- 10분정도 를 기준으로 산책에 참여했는지 아닌지를 평가하게 하여 ✓
- 채팅을 넣게되면 어플리케이션이 해야하는 기능이 굉장히 많이 빠지게 됨 ✓
  - 매칭 시작, 신청 등의 서비스가 필요없이 채팅창 열고 약속 잡기만 하면됨
  - 가급적이면 채팅 기능은 넣지 않도록.
  - 매칭에 대한 기록이 남고 거기에서 약속에 대한 불참의사 등을 표현할 수 있음 마치 쪽지, 댓글처럼 ..
  - 못하는 상황이 생겼다면 성사된 약속에 댓글로 남기자,,,, (댓글 기능과 유사)

## 4차 피드백에 대한 질문

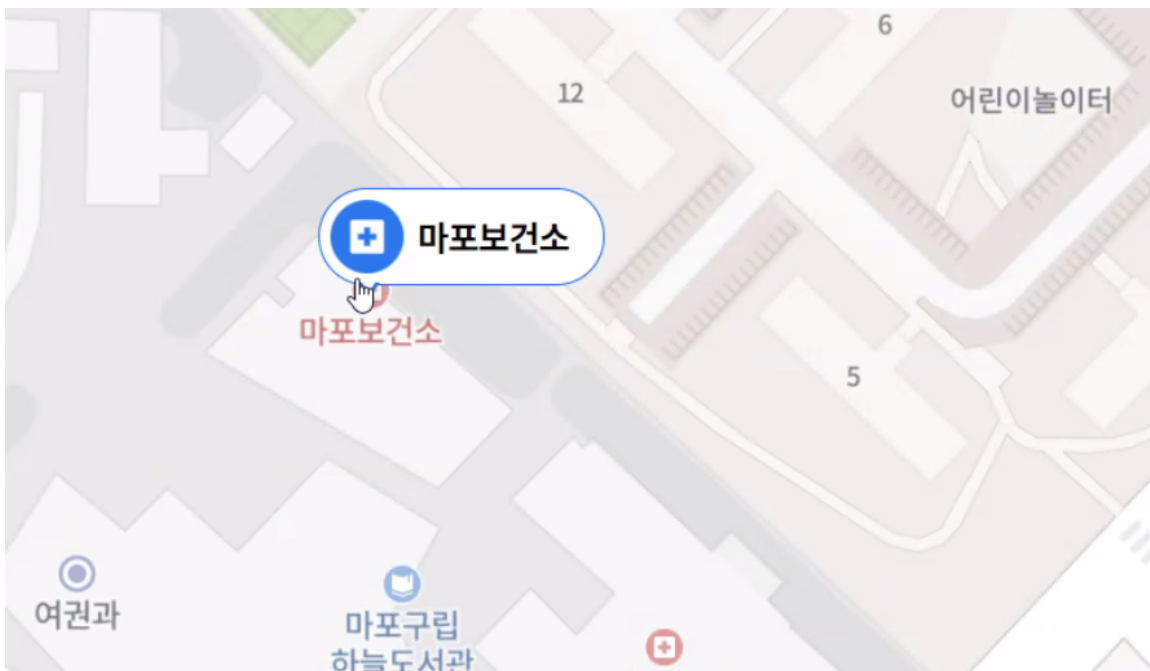
- 산책 코스에 대한 정보는 어떻게 받아야 할까요?

→ 마커로 찍는다

→ 배열이 들어간 정적인 지도

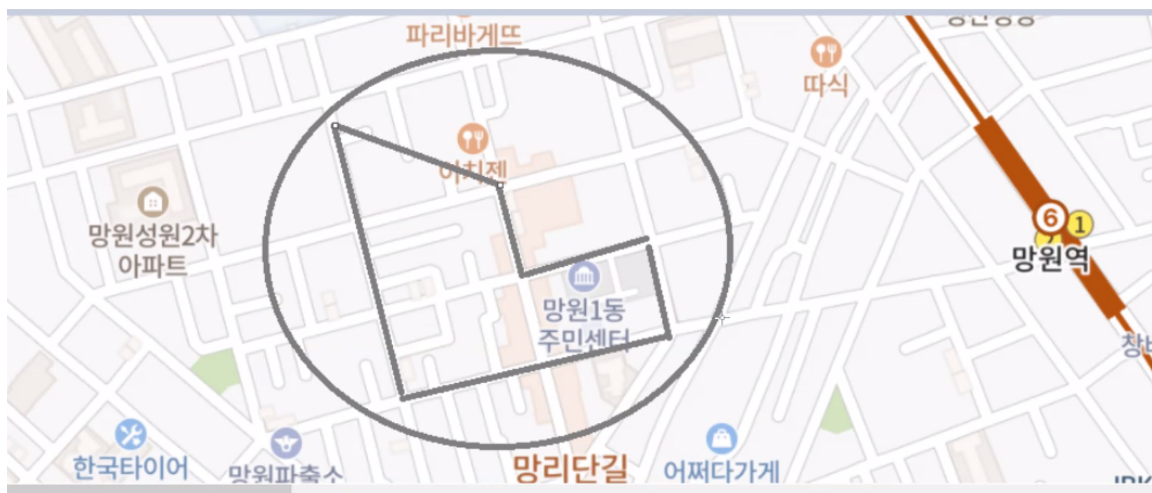
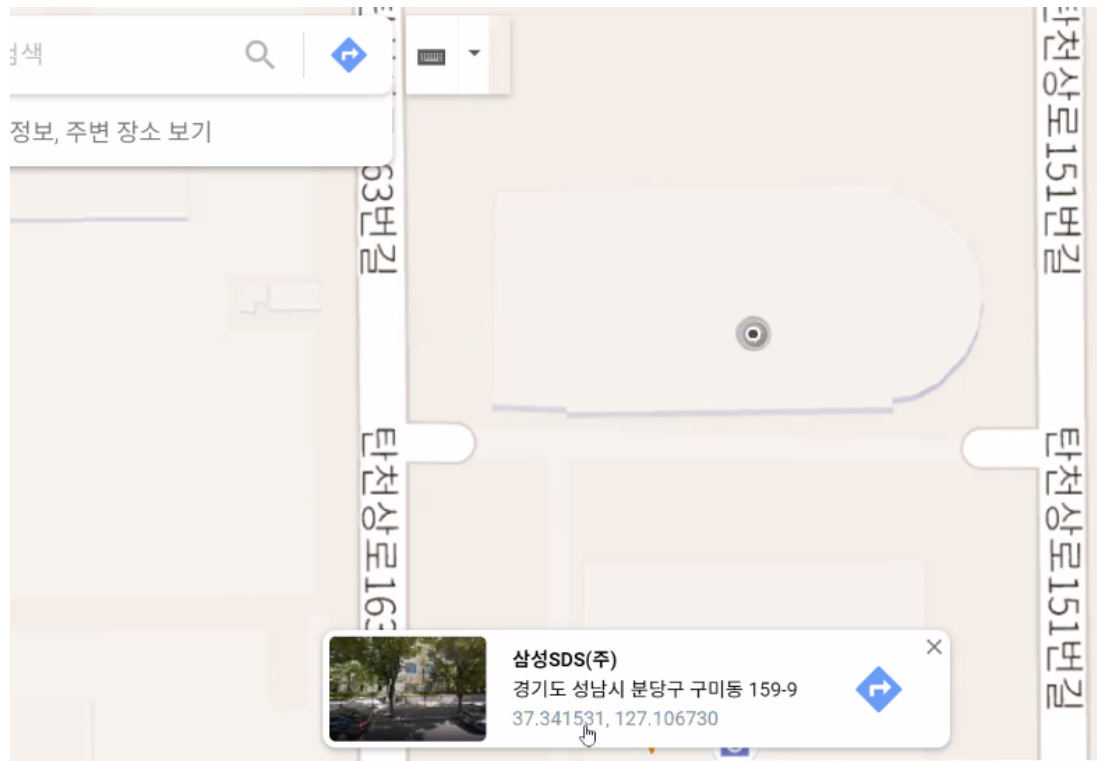


→ 주로 산책하는 위치를 중심으로 반경을 표시해준다



→ 산책 시작 좌표는 정확한 위치 찍어주기!

▼ 위도 경도를 활용하여 지도상에 마커로 찍어줄 수 있다.



→ 이러한 방식은 나중에 좀 더 배우고 나서 가능함

- 매칭 시작을 누르면 실시간으로 ? 접속이 되는건가요 ?

→ yes